



DASHBOARD CRYPTOCURRENCIES

2018

2019

2020

2021

2022

ROI

BTC

1,38

(+2203.31 %)

ETH

1,75

(+2808.63 %)

ADA

3,29

(+5382.6 %)

XMR

1,26

(+1994.92 %)

MANA

0,98

(+1534.72 %)

TOTAL

8,65

(+14324.18 %)

RANK_CAP	ID	TICKET	ÚLTIMA COTIZACIÓN	MÍN HISTÓRICO	MÁX HISTÓRICO
1	bitcoin	BTC	29296.0	67.81	69.045.00
9	cardano	ADA	0.288537	0.02	3.09
21	dai	DAI	1.001	0.88	1.22
64	decentraland	MANA	0.365082	0.01	5.85
2	ethereum	ETH	1837.38	0.43	4.878.26
27	monero	XMR	158.63	0.22	542.33
13	polkadot	DOT	4.98	2.7	54.98
10	solana	SOL	24.24	0.5	250.04

BITCOIN



VOLATILIDAD

ETH

ÍNDICE AÑO 2021

1,43

ÍNDICE AÑO 2022

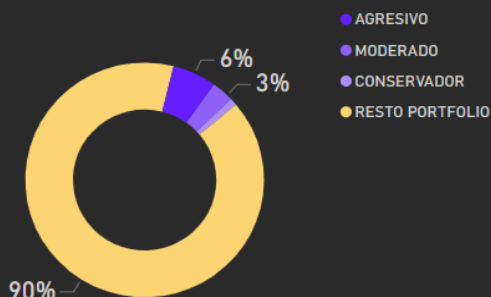
0,86



PORTFOLIO

COMPOSICIÓN PORTFOLIO

% DE TENENCIA SEGÚN PERFIL



ADA

BTC

DAI

DOT

ETH

MANA

SOL

USDC

USDT

XMR

ROI 2021

1,86

(+2994.73 %)

VOLAT 2021

2,02

(-0.81 %)

ROI 2022

-0,84

(-1505.23 %)

VOLAT 2022

0,97

(+51.35 %)

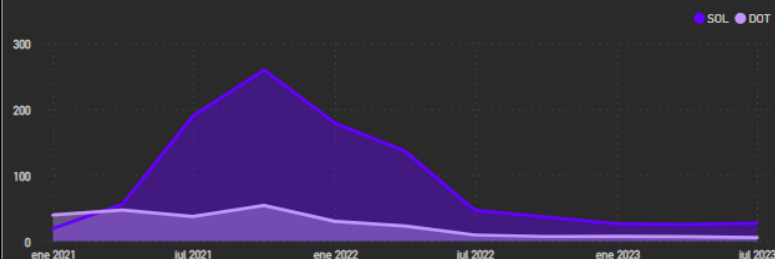
ÍNDICE SHARPE 2021

0,92

ÍNDICE SHARPE 2022

-0,87

SOLANA - POLKADOT





STAKING

DAI

USDC

USDT

EXCHANGE

APY BITMART

8,00 %
(+0 %)

APY HUOBI

10,00 %
(+25 %)

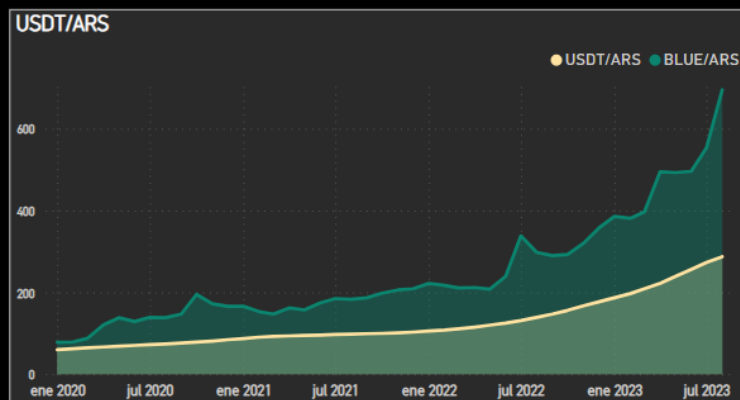
APY WHITEBIT

23,19 %
(+189.87 %)

APY KUCOIN

119,00 %
(+1387.5 %)

USDT/ARS



TOKENS
2023

CRIPATOMONEDA VERDE



INTELIGENCIA ARTIFICIAL

