

# Comportamento de Fraudadores

Fraudadores Identificados

234.765

Total Fraudado

R\$ 97.145.518,08

Itens Comprados

1.115.177

Compras Realizadas

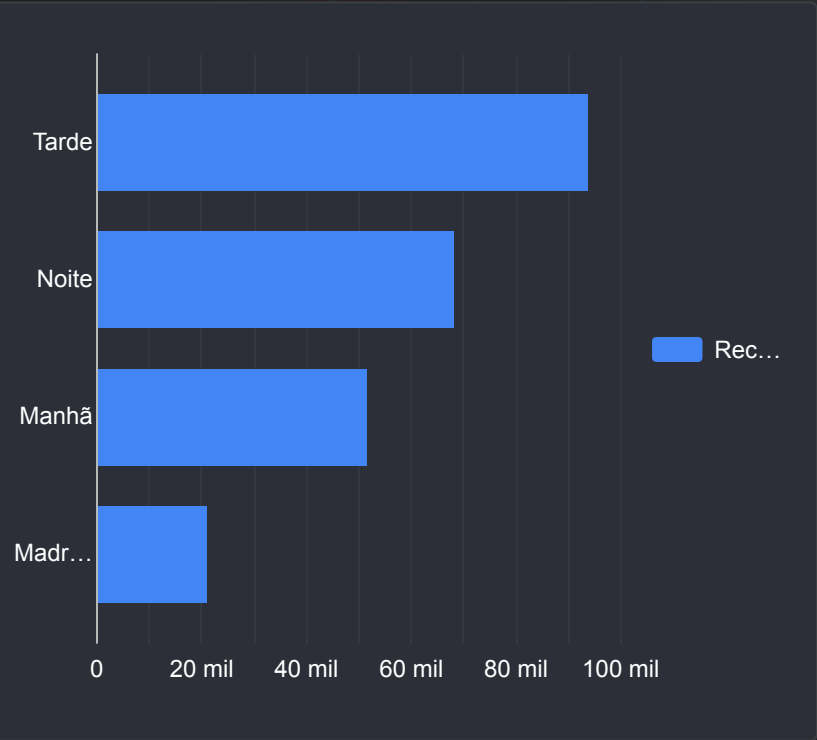
973.833

UF Sexo

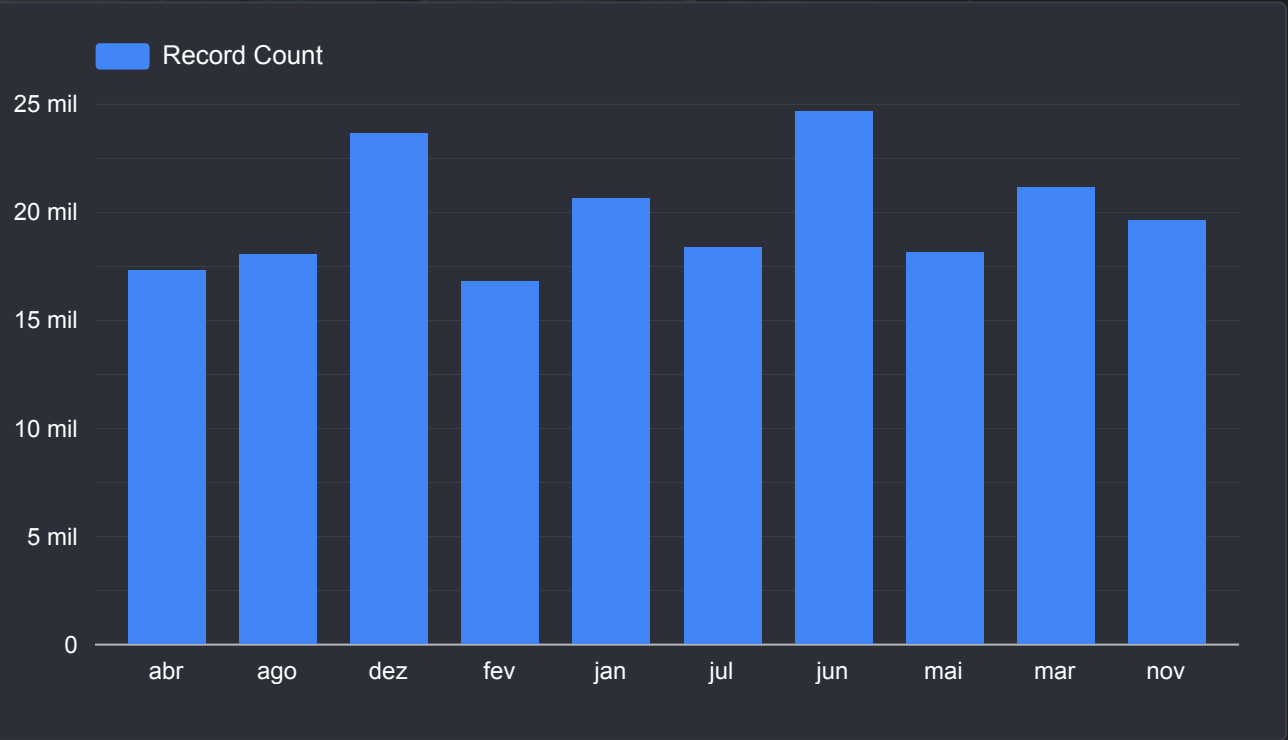
	Mês da Com...	Dia da Semana ...	Qtd. Fra...	Total de Transaçõ...
1.	jun	terça-feira	177	7.622.529,41
2.	dez	quarta-feira	82	1.450.785,92
3.	dez	terça-feira	88	1.401.255,69
4.	dez	segunda-feira	68	1.256.359,4
5.	dez	sexta-feira	76	1.527.317,24
6.	mar	terça-feira	100	1.153.259,1
7.	dez	quinta-feira	78	1.279.952,6
8.	jan	terça-feira	68	1.102.336,6

1 - 84 / 84 < >

Período do Dia do Cadastro



Frequência por Mês de Compra



# Comportamento de Idôneos

Idôneos Identificados

234.765

Total de Idôneos

R\$ 97.145.518,08

Itens Comprados

1.115.177

Compras Realizadas

973.833

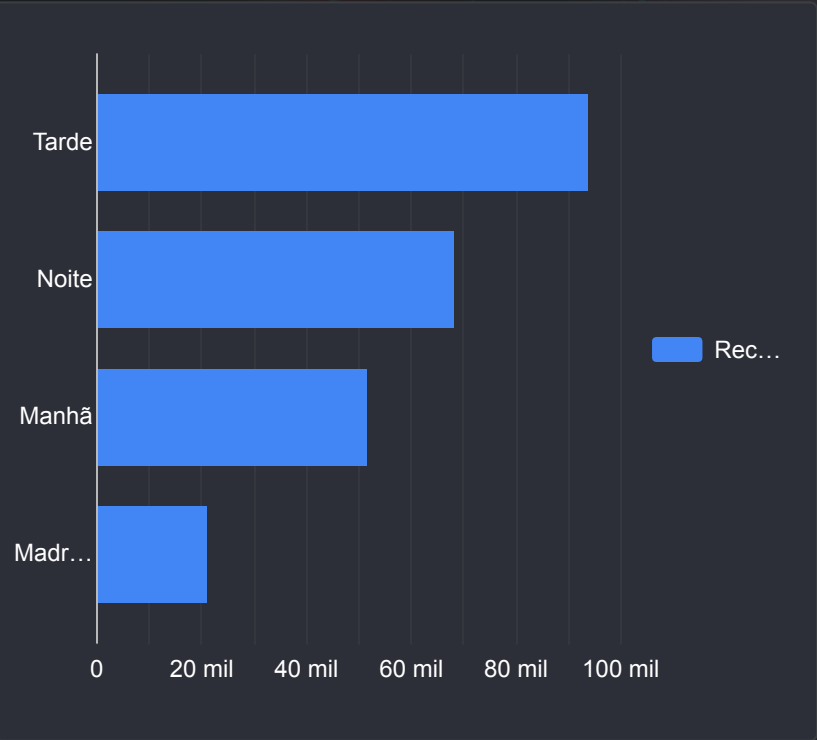
UF

Sexo

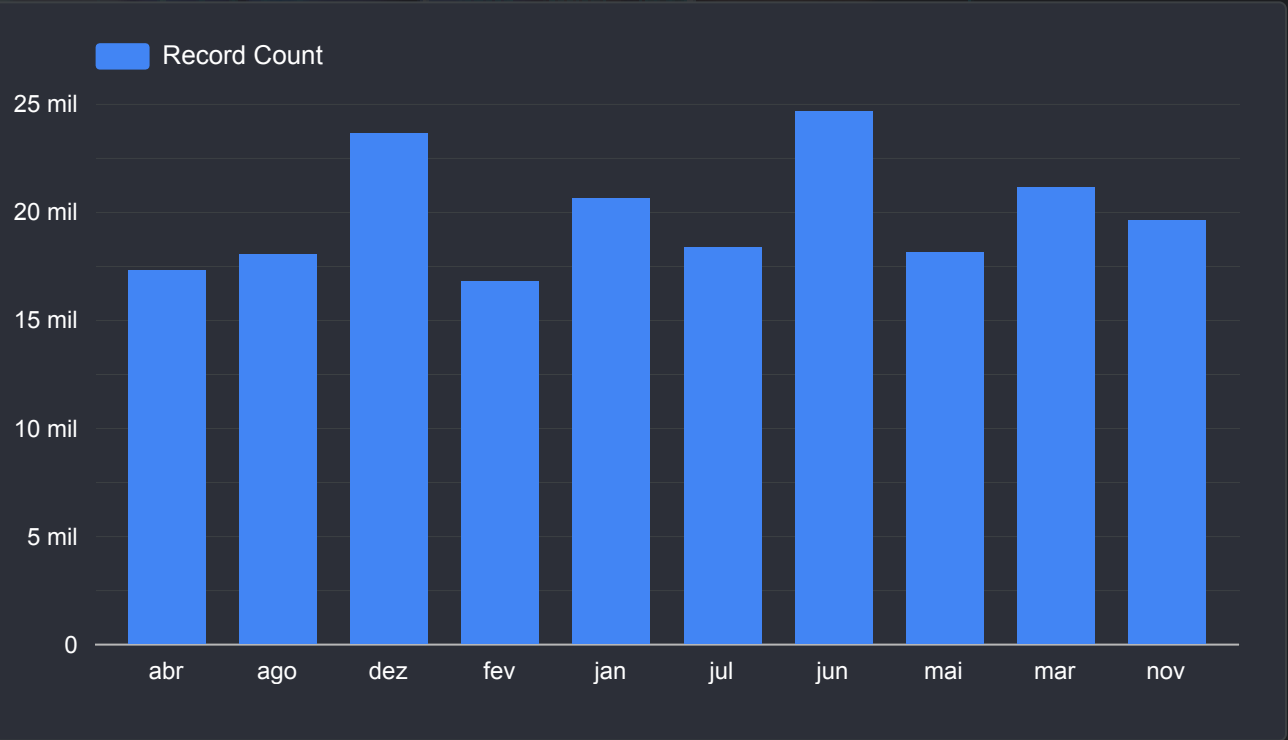
	Mês ...	Dia da...	Qtd. Idôneos ▾	Total de...
1.	jun	terça-feira	10.296	7.622.529,41
2.	dez	quarta-f...	3.956	1.450.785,92
3.	dez	terça-feira	3.885	1.401.255,69
4.	dez	segunda...	3.564	1.256.359,4
5.	dez	sexta-feira	3.515	1.527.317,24
6.	mar	terça-feira	3.501	1.153.259,1
7.	dez	quinta-fe...	3.475	1.279.952,6
8.	jan	terça-feira	3.424	1.122.226,6

1 - 84 / 84<>

Período do Dia do Cadastro



Frequência por Mês de Compra



# Comparativo

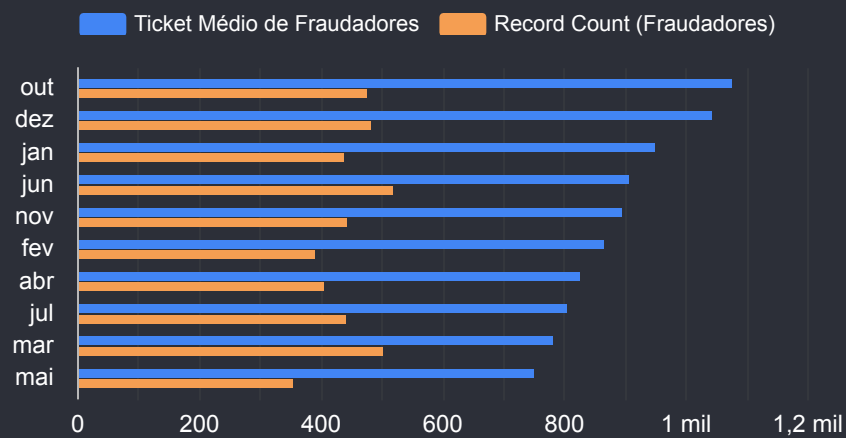
Ticket Médio da Loja  
**R\$ 413,80**

Ticket Médio de Idôneos  
**R\$ 403,45**

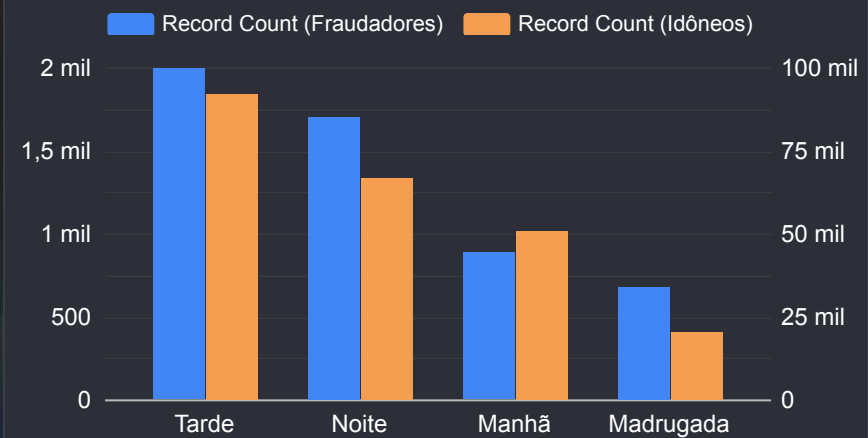
Ticket Médio de Fraudadores  
**R\$ 866,07**

Clientes no total  
**234.765**

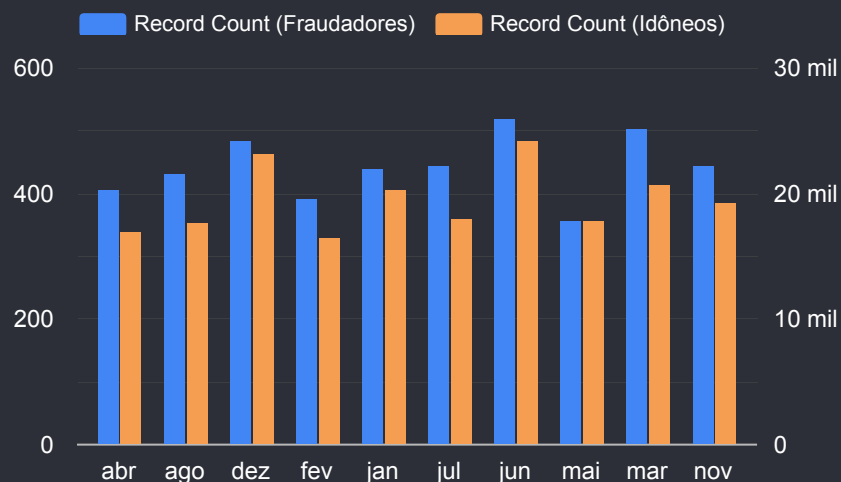
## Ticket Médio por Mês da Compra



## Período do Dia do Cadastro



## Frequência por Mês de Compra



## Distribuição por Signo do Zodíaco

