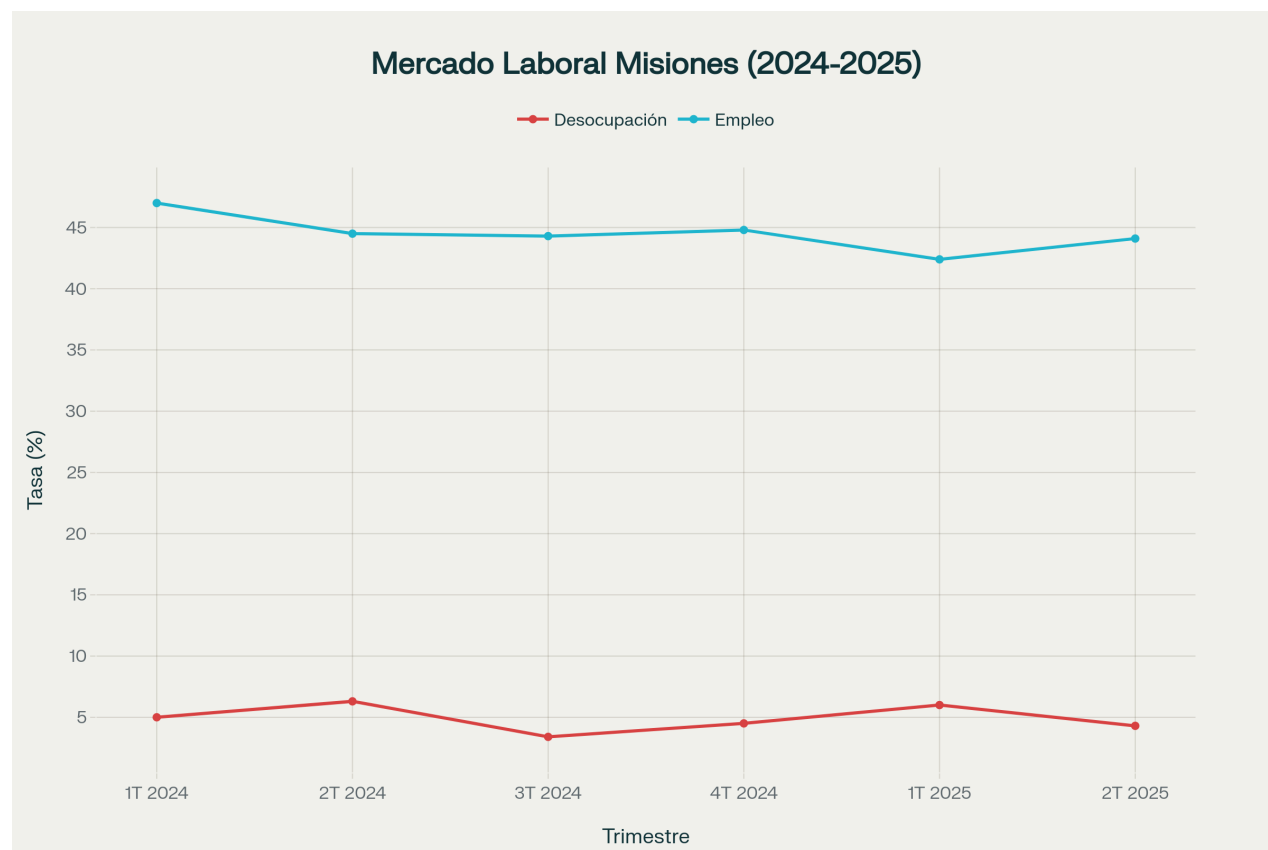


Desempleo y Calidad del Empleo Joven en Misiones: Análisis Exhaustivo 2024-2025

Panorama General del Mercado Laboral en Misiones

La provincia de Misiones presenta una situación laboral relativamente **favorable** en comparación con otras provincias del Nordeste Argentino (NEA), manteniendo las tasas de desocupación más bajas de la región. Sin embargo, los datos revelan fluctuaciones significativas en el mercado laboral durante los últimos 12 meses y confirman que **los jóvenes enfrentan mayores desafíos de desempleo y precariedad laboral**. [\[1\]](#) [\[2\]](#) [\[3\]](#)



Evolución trimestral de las tasas de desocupación y empleo en Misiones durante 2024-2025

La evolución del mercado laboral misionero muestra una **volatilidad considerable** durante 2024-2025. La tasa de desocupación osciló entre un mínimo de 3,4% en el tercer trimestre de 2024 y un máximo de 6,3% en el segundo trimestre de 2024. Hacia el segundo trimestre de 2025, la desocupación se situó en 4,3%, mientras que la tasa de empleo alcanzó 44,1%. [\[4\]](#) [\[5\]](#) [\[6\]](#) [\[7\]](#)

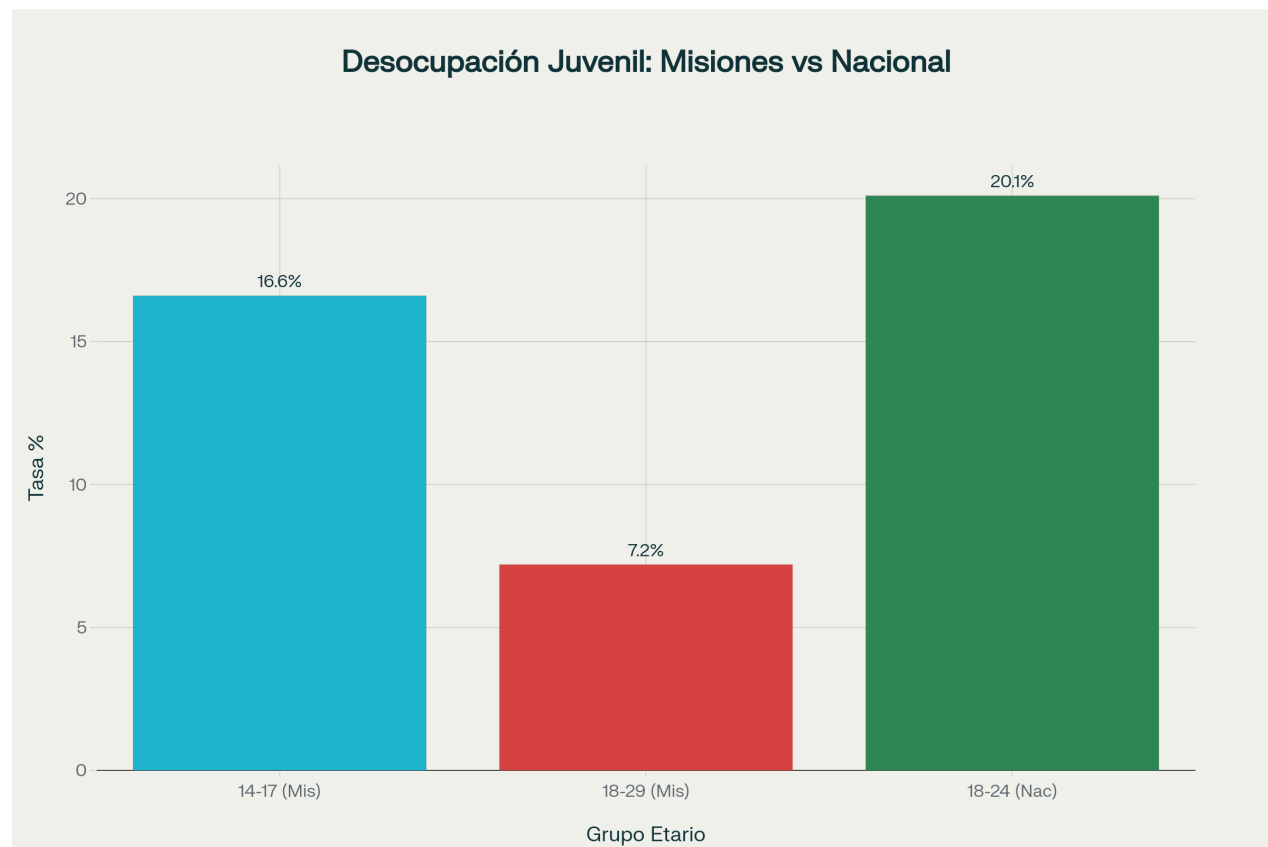
Desempleo Juvenil: Una Problemática Estructural

Magnitud del Problema

Los jóvenes en Misiones enfrentan tasas de desocupación **significativamente superiores** a la población general, confirmando la hipótesis planteada:

Adolescentes de 14-17 años: 16,6% de desocupación, con una tasa de actividad de apenas 5,4% ^[8] ^[9]

Jóvenes adultos de 18-29 años: 7,2% de desocupación, con una tasa de actividad del 65,6% ^[9] ^[8]



Comparación de tasas de desocupación juvenil entre Misiones y el promedio nacional

Aunque las cifras de Misiones son **mejores que el promedio nacional** (donde la desocupación juvenil de 18-24 años alcanza el 20,1%), siguen siendo preocupantes. Los datos indican que **la desocupación juvenil en Misiones es aproximadamente 2.3 veces mayor** que la tasa general de la provincia. ^[10]

Diferencias de Género

Las mujeres jóvenes enfrentan una situación más compleja, con una **tasa de desocupación del 9,0%** frente al 6,4% de los varones jóvenes. Esta brecha de género se mantiene consistente con las tendencias nacionales, donde las mujeres jóvenes de 18-24 años registran un 21,7% de desocupación. ^[9] ^[10]

Inserción Laboral Reciente

A pesar de los desafíos, existen señales positivas. Durante el primer trimestre de 2025, la Oficina de Empleo de Posadas logró insertar a **288 jóvenes** en el mercado laboral a través de más de 140 empresas, principalmente en sectores como comercio minorista, bares, restaurantes y ventas mayoristas. ^[11]

Calidad del Empleo: Precariedad y Informalidad

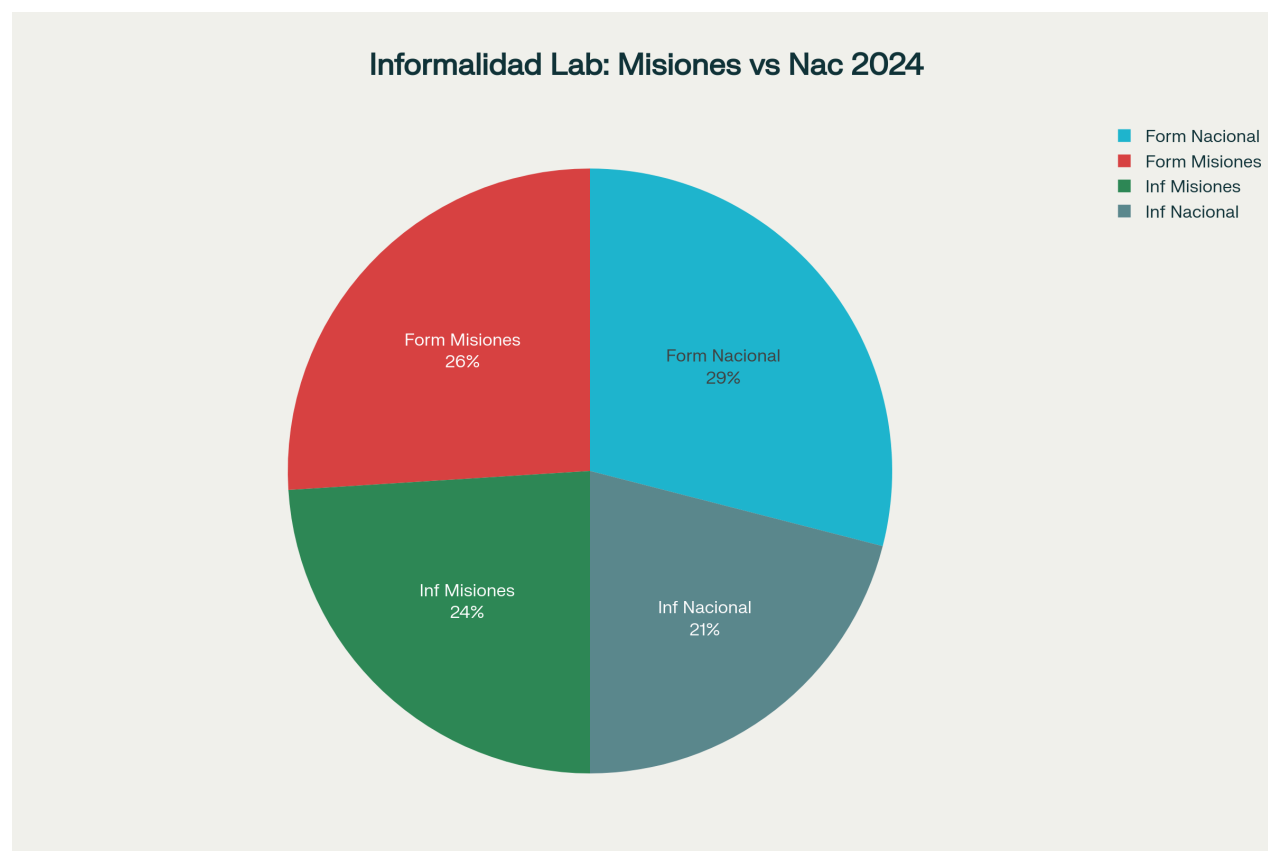
Informalidad Estructural

La hipótesis sobre la baja calidad del empleo joven se confirma rotundamente. Los datos revelan una **crisis de informalidad** que afecta especialmente a los jóvenes:

Informalidad general en Misiones: 48% de los trabajadores ^[12]

Informalidad juvenil nacional (menores de 29 años): 58,7% ^[13]

Informalidad específica en jóvenes de 18-24 años con trabajo asalariado: 53,7% ^[14]



Comparación de la composición del empleo formal e informal entre Misiones y el promedio nacional en 2024

En el sector informal de Misiones, la informalidad alcanza al **82,7% de sus trabajadores**, principalmente concentrada en microempresas de hasta 5 empleados. Esta situación implica que más de la mitad de los jóvenes trabajadores **carecen de derechos laborales básicos**: aportes jubilatorios, cobertura médica y estabilidad laboral. ^[12]

Precariedad Laboral

Un análisis nacional revela que **uno de cada dos jóvenes asalariados** está inserto bajo una modalidad precaria, sin acceso a vacaciones pagas, aguinaldo, días pagos por enfermedad, obra social ni descuento jubilatorio. Esta proporción duplica la precariedad observada en la población asalariada total (uno de cada cuatro).^[15]

Subocupación y Demanda de Empleo

Los indicadores de **subocupación** en Misiones muestran fluctuaciones significativas:

- Segundo trimestre 2024: 15,1%^[7]
- Primer trimestre 2025: 7,3%^[4]
- Segundo trimestre 2025: 11,0%^[5]

La **tasa de ocupados demandantes de empleo** (trabajadores que buscan otro trabajo) se situó en 7,8% en el primer trimestre de 2025, indicando insatisfacción con las condiciones laborales actuales.^[4]

Sectores de Empleo Joven

Los jóvenes de 14 a 29 años en Misiones se concentran principalmente en:

1. **Comercio al por mayor y menor:** 20,4% (24,690 jóvenes)^[8]
2. **Construcción:** 12,1% (14,732 jóvenes)^[8]
3. **Administración pública:** 12,0% (14,574 jóvenes)^[8]
4. **Servicio doméstico:** 8,2% (9,935 jóvenes)^[8]
5. **Alojamiento y servicios de comida:** 7,2% (8,696 jóvenes)^[8]

Estos sectores, particularmente construcción, servicio doméstico y comercio, son históricamente **proclives a la informalidad y precariedad laboral**.^[13]

Búsqueda Laboral y Duración del Desempleo

La **duración de la búsqueda laboral** entre jóvenes misioneros revela la persistencia del problema:

- 35,0% busca trabajo entre 1 y 3 meses
- 24,4% lleva entre 6 y 12 meses buscando
- **23,7% busca trabajo hace más de un año**^[9]

Esta prolongada duración de la búsqueda indica **barreras estructurales** en el acceso al empleo juvenil, que van más allá de la simple disponibilidad de puestos de trabajo.

Comparación Regional

Misiones mantiene una **posición favorable** en el contexto del NEA:

Provincia	Desocupación 2024	Empleo 2024	Posición
Misiones	3,2%	44,0%	1° (menor desocupación)
Corrientes	3,5%	39,8%	2°
Formosa	4,1%	36,1%	3°
Chaco	7,1%	37,1%	4°

La provincia también presenta una **tasa de ocupados demandantes de empleo** del 9,1%, considerablemente menor a Tucumán (29,9%) y Córdoba (24,1%), sugiriendo un menor nivel de precarización laboral relativa.^[3]

Políticas y Programas de Empleo Joven

Iniciativas Provinciales

El gobierno de Misiones ha implementado varios programas específicos:

1. **Ley de Promoción de Empleo Joven:** incentiva el empleo mediante formación profesional y capacitación^[16]
2. **Programa Empleo Joven:** registro específico para jóvenes y empleadores^[17]
3. **Programas municipales en Posadas:** Entrenamiento para el Trabajo (EPT) y Programa de Inserción Laboral (PIL)^[18]

Requisitos y Beneficiarios

Los programas se dirigen a:

- Jóvenes de 18 a 24 años con hasta secundaria completa
- Personas que no han tenido empleo formal en los tres meses previos
- Grupos con alto riesgo de exclusión laboral^[18]

Desafíos Estructurales

Carga Tributaria y Costos Laborales

Según la Confederación Económica de Misiones (CEM), el **29,4%** de los empresarios identifica la presión fiscal como el mayor problema nacional, y el **24,9%** señala al costo laboral. Esta situación **desincentiva la formalización** del empleo juvenil, perpetuando la informalidad.^[12]

Ausencia de Políticas Integrales

A pesar de los programas existentes, **no existe un plan integral** con datos públicos desagregados sobre el impacto real en la reducción de la informalidad juvenil. La Legislatura de Misiones muestra "señales preocupantes de parálisis" frente a la crisis del empleo, sin iniciativas legislativas transformadoras.^[12]

Conclusiones

El análisis exhaustivo del mercado laboral juvenil en Misiones durante los últimos 12 meses confirma ambas hipótesis planteadas:

1. Los jóvenes tienen mayor desempleo: La tasa de desocupación juvenil (16,6% para adolescentes, 7,2% para jóvenes adultos) **supera significativamente** la tasa general de la provincia (3,2-6,0%). Los jóvenes misioneros enfrentan desafíos estructurales de acceso al empleo, con búsquedas laborales que se extienden más de un año en el 23,7% de los casos.

2. El empleo joven es de baja calidad: La **informalidad laboral del 53,7%** entre jóvenes asalariados de 18-24 años y la alta concentración en sectores precarios (construcción, servicio doméstico, comercio) confirman la baja calidad del empleo juvenil. La mitad de los jóvenes asalariados trabajan sin derechos laborales básicos, en condiciones de precariedad e inseguridad.

Aunque Misiones mantiene indicadores relativamente favorables en el contexto regional del NEA, la **informalidad estructural del 48%** y la falta de políticas integrales representan desafíos significativos que requieren atención urgente para garantizar oportunidades laborales dignas para la juventud misionera.



1. <https://www.canal12misiones.com/noticias-de-misiones/economia/misiones-provincia-mayor-tasa-de-empleo-nea>
2. <https://misionesopina.com.ar/segun-el-indec-misiones-es-la-provincia-con-menor-tasa-de-desocupacion-de-la-region-nea/>
3. <https://misionesonline.net/2025/02/20/misiones-empleo-nea-2/>
4. https://www.ipec.misiones.gov.ar/wp-content/uploads/2025/06/COMUNICADO-N°022-IPEC-Misiones-Mercado-de-Trabajo_1T-2025.pdf
5. <https://www.ipec.misiones.gov.ar/sociedad/trabajo-e-ingresos/mercado-laboral/aglomerado-posadas-2trimestre-2025/>
6. https://www.ipec.misiones.gov.ar/wp-content/uploads/2025/09/COMUNICADO-N°032-IPEC-Misiones-Mercado-Laboral-2T_-2025.pdf
7. https://www.ipec.misiones.gov.ar/wp-content/uploads/2024/11/COMUNICADO-N°034-IPEC-Misiones-Mercado-Laboral-2T_2024.pdf
8. <https://www.ipec.misiones.gov.ar/informe/empleo-joven-en-misiones-y-aglomerado-posadas3-trimestre-2022/>
9. <https://www.ipec.misiones.gov.ar/wp-content/uploads/2023/09/IPEC-Misiones-Informe-Empleo-Joven-3°-Trim.-2022.pdf>

10. <https://enfouquemisiones.com/el-desempleo-joven-es-casi-tres-veces-mayor-al-del-mercado-general-y-crece-la-informalidad/>
11. <https://www.canal12misiones.com/noticias-de-misiones/economia/300-jovenes-empleo-posadas>
12. <https://faronews.ar/misiones-y-la-informalidad-estructural-cuando-trabajar-no-alcanza-para-salir-de-la-precariedad/>
13. <https://www.noticiasdelacalle.com.ar/noticias/2025/04/15/139047-indec-casi-la-mitad-de-los-trabajadores-argentinos-esta-en-la-informalidad>
14. <https://www.eltterritorio.com.ar/noticias/2025/03/06/849551-jovenes-en-misiones-desafios-y-oportunidades-en-el-mercado-laboral-actual>
15. <https://aset.org.ar/ponencias/empleo-joven-abordaje-en-la-region-y-politicas-de-empleo-en-argentina/>
16. <https://trabajo.misiones.gob.ar/wp-content/uploads/2024/10/Ley-de-Promoci-n-de-Empleo-Joven-1.pdf>
17. <https://trabajo.misiones.gob.ar/registroprograma/>
18. <https://portalempleo.posadas.gob.ar/programas-de-empleo-postulante/>
19. <https://www.liebertpub.com/doi/10.1177/19475535251380706>
20. <https://ojs2.fch.unicen.edu.ar/ojs-3.1.0/index.php/estudios-ambientales/article/view/2769>
21. <http://www.scielo.cl/pdf/jotmi/v16n3/0718-2724-jotmi-16-03-57.pdf>
22. <http://ediciones.ucsh.cl/ojs/index.php/Perspectivas/article/download/1254/1169>
23. http://sedici.unlp.edu.ar/bitstream/handle/10915/128099/Documento_completo.pdf?sequence=1
24. <http://www.intangiblecapital.org/index.php/ic/article/download/584/469>
25. http://www.scielo.cl/scielo.php?script=sci_arttext&pid=S0250-71612000007800004&lng=en&nrm=iso&tlng=en
26. <https://dSPACE.palermo.edu/ojs/index.php/jcs/article/download/1005/6406>
27. <https://rince.unlam.edu.ar/index.php/rince/article/download/162/158/658>
28. http://sedici.unlp.edu.ar/bitstream/handle/10915/54371/Documento_completo_.pdf?sequence=3
29. <https://ugd.edu.ar/es/noticias/1678-informe-estadistico-del-odem-en-misiones-tambien-se-recupera-el-mercado-laboral>
30. <https://www.canal12misiones.com/noticias-de-misiones/economia/desempleo-pais-misiones-tasas-bajas-nea>
31. https://www.argentina.gob.ar/sites/default/files/informe_misiones_212s.pdf
32. <https://www.instagram.com/p/DLSjveYRoB-/>
33. <https://enfouquemisiones.com/el-desempleo-subio-al-79-en-el-primer-trimestre-el-nivel-mas-alto-en-la-era-de-javier-milei/>
34. https://www.argentina.gob.ar/sites/default/files/misiones_infografia_2025.pdf
35. <https://datos.posadas.gob.ar/wp-content/uploads/2023/08/Estadisticas-Poblacion-de-Pdas-1o-Trim-23.pdf>
36. <https://misionesonline.net/2023/11/16/el-empleo-registrado-de-los-jovenes-acumula-en-el-pais-33-meses-de-crecimiento-y-alcanzo-el-nivel-mas-alto-de-los-ultimos-5-anos/>
37. <https://datos.posadas.gob.ar/2024/06/25/mercado-laboral-tasas-generales-primer-trimestre-2024/>
38. <https://www.canal12misiones.com/noticias-de-misiones/politica-politica/crecimiento-misiones>
39. <https://misionesonline.net/2025/09/18/desempleo-en-el-pais-egundo-trimestre/>

40. <https://www.argentina.gob.ar/trabajo/fomentarempleo/jovenes>
41. <https://revistas.unal.edu.co/index.php/ceconomia/article/view/90050>
42. <http://revistas.ustabuca.edu.co/index.php/LEBRET/article/view/1449>
43. <https://periodicos.unespar.edu.br/index.php/raei/article/view/3260>
44. <https://www.semanticscholar.org/paper/901f0b5486c95a73d5c9a9f069eee618c3d16a8c>
45. <https://www.semanticscholar.org/paper/da40d809033069da16af1ee8d14325bea86e3413>
46. <https://repository.usta.edu.co/handle/11634/30334>
47. <https://www.semanticscholar.org/paper/a0a952e8566a3caa11fe0c6acbd4c2954e7f4744>
48. <http://www.uhu.es/publicaciones/ojs/index.php/trabajo/article/view/2805>
49. <https://www.semanticscholar.org/paper/2e06a788f7acee98bf2688f54ce5b41d66c48a4d>
50. <https://www.un-ilibrary.org/content/journals/16820908/2021/134/8>
51. <http://investigacionenjuventud.org/?p=793>
52. <https://revistas.ucm.es/index.php/REVE/article/download/88653/4564456566776>
53. <https://revistes.uab.cat/anuarioiet/article/download/v3-verd-yepes-vacchiano/44-pdf-es>
54. <https://ciencialatina.org/index.php/cienciala/article/download/6211/9429>
55. <https://revistas.pucp.edu.pe/index.php/economia/article/download/798/765>
56. <http://www.scielo.br/pdf/psoc/v28n2/1807-0310-psoc-2016aop001.pdf>
57. <https://vinculategica.uanl.mx/index.php/v/article/download/318/248>
58. <http://revistas.ucm.es/index.php/CRLA/article/download/52004/48074>
59. <https://revistas.pucp.edu.pe/index.php/economia/article/download/463/455>
60. <https://www.instagram.com/p/DOyIF5-CZJg/>
61. <https://edicionesfhycs.fhycs.unam.edu.ar/index.php/vsidledf/article/download/413/360>
62. https://www.indec.gob.ar/uploads/informesdeprensa/informalidad_laboral_eph_04_2529DEBE4DBB.pdf
63. <https://radioup.com.ar/posadas-empleo-formal-nea-primer-trimestre-2025/>
64. <https://www.ipeec.misiones.gov.ar/wp-content/uploads/2024/11/IPEC-Misiones-Mercado-de-Trabajo-Ampliado-2do-Trimestre-2024.pdf>
65. <https://misionesplural.net/2024/09/07/el-empleo-en-negro-crece-un-56-mas-rapido-y-ya-se-registran-15-trabajadores-en-informales-por-cada-formal/>
66. <https://misionesonline.net/2024/09/08/crece-el-empleo-informal-2/>
67. <https://www.ipeec.misiones.gov.ar/sociedad/trabajo-e-ingresos/mercado-laboral/aglomerado-posadas-1-trimestre-2025/>
68. <https://ciencialatina.org/index.php/cienciala/article/view/10809>
69. <https://revistas.uandina.edu.pe/443/index.php/integracion/article/view/1128>
70. <https://editorialscientificfuture.com/index.php/rpca/article/view/167>
71. <https://ojs.umsa.bo/ojs/index.php/revistavarianza/article/view/1036>
72. <https://periodicos.set.edu.br/humanas/article/view/3107>
73. <https://www.semanticscholar.org/paper/64f4e7a1795950b0e172ed4c2a6eb36c7d7829f6>
74. <https://www.semanticscholar.org/paper/928999bdceb09ac48109911f69c4ace042d5871d>
75. <https://reis.cis.es/index.php/reis/article/download/2045/2266>

76. <http://www.ride.org.mx/index.php/RIDE/article/download/262/1230>
77. <https://www.ciencialatina.org/index.php/cienciala/article/download/10059/14766>
78. <https://recyt.fecyt.es/index.php/res/article/download/79850/61328>
79. <https://pmc.ncbi.nlm.nih.gov/articles/PMC11810693/>
80. <https://vinculategica.uanl.mx/index.php/v/article/download/762/647>
81. <https://www.ipec.misiones.gov.ar/category/sociedad/trabajo-e-ingresos/>
82. <https://www.ipec.misiones.gov.ar/sociedad/trabajo-e-ingresos/mercado-laboral/aglomerado-posadas-4otrimestre-2024/>
83. <https://www.ipec.misiones.gov.ar/category/sociedad/trabajo-e-ingresos/empleo-registrado-del-sector-privado/>
84. <https://www.ipec.misiones.gov.ar/category/sociedad/trabajo-e-ingresos/mercado-laboral/>
85. https://www.elterritorio.com.ar/noticias/2025/08/04/861159-posadas-segun-informe-la-tasa-de-desocupacion-escala-al-6por_ciento-en-el-primer-trimestre-del-2025
86. <https://misionesopina.com.ar/misiones-la-informalidad-laboral-alcanza-al-434-y-golpea-fuerte-en-medio-de-la-crisis/>
87. <https://www.ipec.misiones.gov.ar/economia/cuentas-provinciales/informe-estadistico-mensual/4-trimestre-2024-misiones/>
88. <https://noticiasdel6.com/mercado-laboral-en-gran-posadas-2do-trimestre-2025-la-tasa-de-desocupacion-alcanzo-el-43/>
89. <https://www.canal12misiones.com/noticias-de-misiones/politica-politica/empleo-joven-misiones>
90. <https://www.ipec.misiones.gov.ar>
91. <https://datos.posadas.gob.ar/2025/04/29/mercado-laboral-posadas-cuarto-trimestre-2024/>
92. <https://ppl-ai-code-interpreter-files.s3.amazonaws.com/web/direct-files/934e73594b51cedf5b8b6e7603772502/cf9086f5-6d09-4bfd-882c-312d29554bbf/5ab184f7.csv>
93. <https://ppl-ai-code-interpreter-files.s3.amazonaws.com/web/direct-files/934e73594b51cedf5b8b6e7603772502/cf9086f5-6d09-4bfd-882c-312d29554bbf/eab375b3.csv>
94. <https://ppl-ai-code-interpreter-files.s3.amazonaws.com/web/direct-files/934e73594b51cedf5b8b6e7603772502/cf9086f5-6d09-4bfd-882c-312d29554bbf/e83e7e55.csv>
95. <https://ppl-ai-code-interpreter-files.s3.amazonaws.com/web/direct-files/934e73594b51cedf5b8b6e7603772502/cf9086f5-6d09-4bfd-882c-312d29554bbf/d1e3263d.csv>