

Relatório

Grupo: Emilly Gabriely e Claudio Alberto

Data de entrega: 24/11/2024

link do figma:

<https://www.figma.com/design/t6Hzo4LT1eblb2L89uu9MP/PlayFusion?node-id=0-1&m=dev&t=kVjHFWcd8eMpQl1R-1>

Escolha das cores

As cores(roxo, tons de roxo, branco e preto), foi por ter um bom contraste entre cores escuras e cores claras para maior percepção.

Tendo uma boa harmonia visual com combinações agradáveis e tonalidades diferentes de uma mesma cor(se tratando do roxo) e cores padrões (como branco e preto).

Roxo simboliza criatividade. Frequentemente usado para representar inovações, intensidade e modernidade.

Visão geral do app

A plataforma foi criada para ser uma plataforma interativa e funcional, oferecendo recursos que conectam jogadores, promovem competições com ganho de premiações e uma stream ao vivo das partidas. Ele atende tanto aos jogadores casuais quanto aos competitivos, ao mesmo tempo em que mantém a simplicidade na interface e fácil interação.

Tendo como objetivo: uma boa experiência para o usuário, facilitar a interação e promover uma boa comunicação.

Visão das telas

Tela de Splash:

introduz o app ao usuário, tendo só a logo para promover a marca, reforçando a identidade visual.

foto:

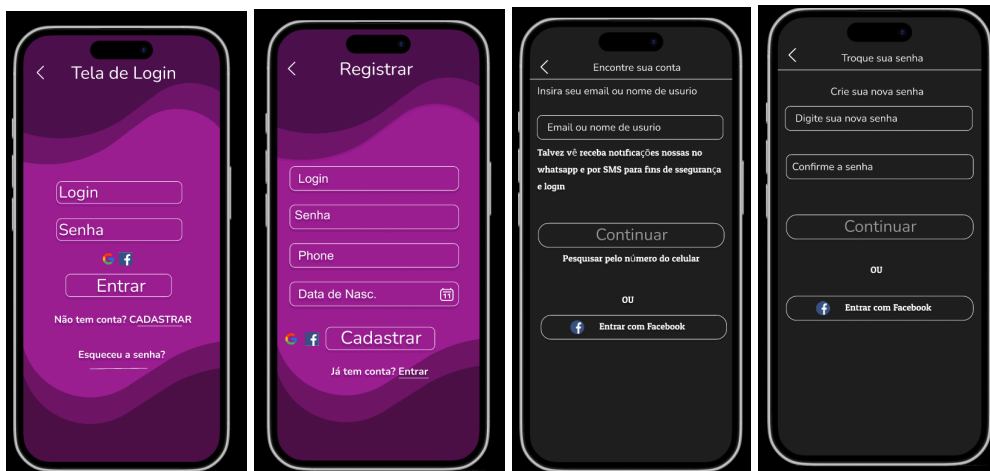


Tela de login + tela de cadastro + esqueceu a senha:

A tela de login permite que o usuário entre caso já exista uma conta cadastrada no seu email ou número de telefone. Tendo essa conta, pode acessá-la, mas caso não lembre a senha, na tela de “esqueci a senha” pode substituí-la.

Caso não tenha, na tela de cadastro você pode por suas informações necessárias, criando uma conta.

foto:



Tela inicial + tela de stream:

Depois de ter feito o login/cadastro, entrará na tela inicial que é a tela em que tem várias competições passando ao vivo, você poderá escolher apenas um jogo filtrando para assistir.

stream: Ao clicar, você poderá assistir em tempo real cada competição, tendo um chat ao vivo que pode falar com os que estão assistindo também.

foto:



Tela de mensagens:

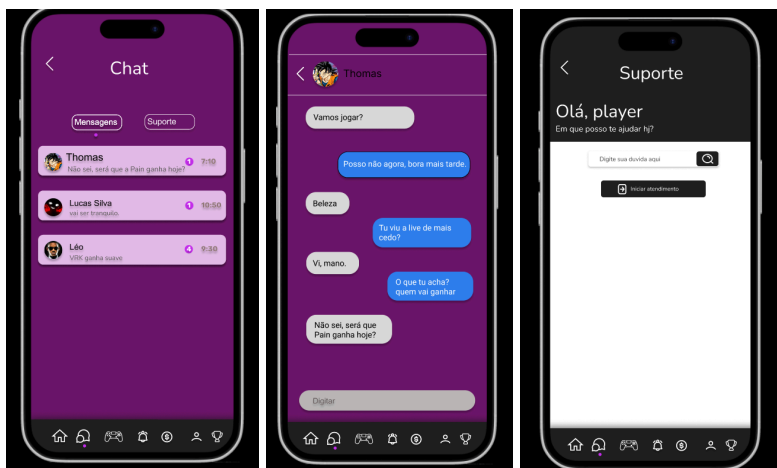
É uma tela de comunicação com outros usuários ativos.

Esse recurso promove um senso de comunidade dentro da plataforma.

Suporte:

O suporte ao cliente, conta com a resolução de vários problemas através de chat com colaboradores da plataforma, garantindo uma assistência rápida e eficiente.

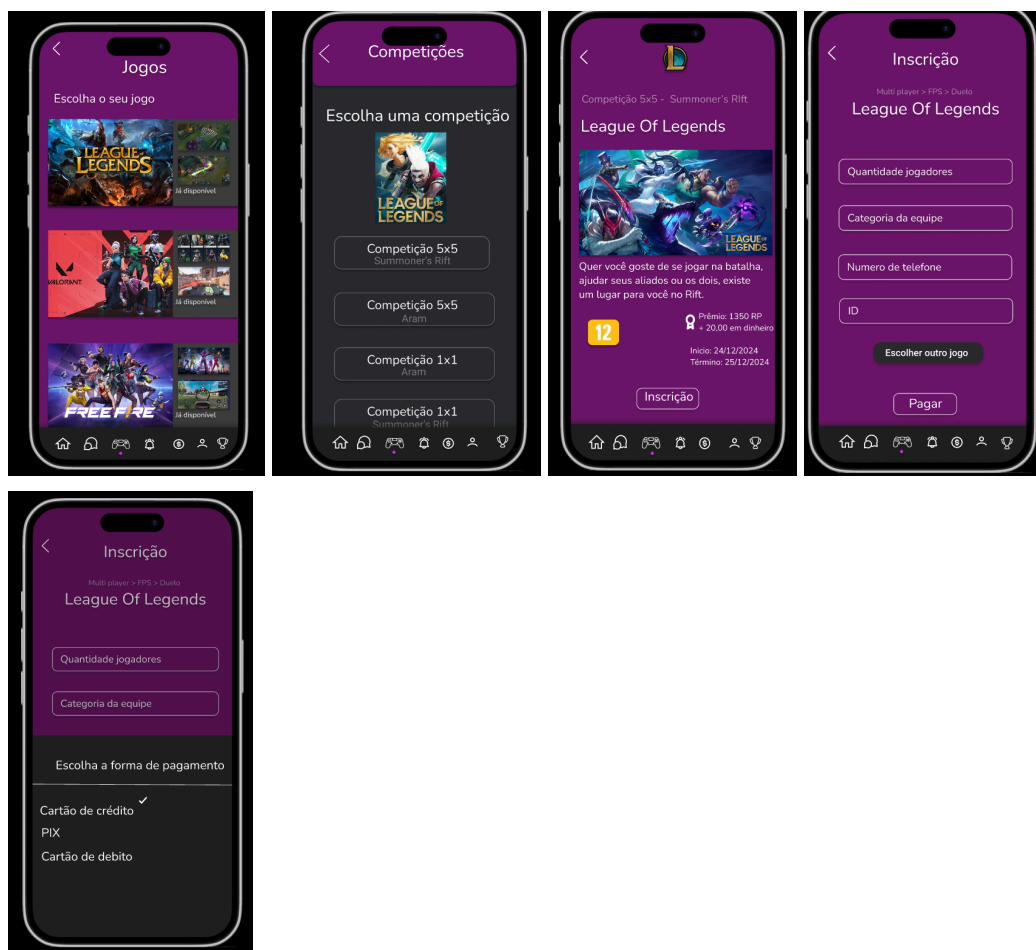
foto:



Tela jogo + tela de competição + tela de inscrição:

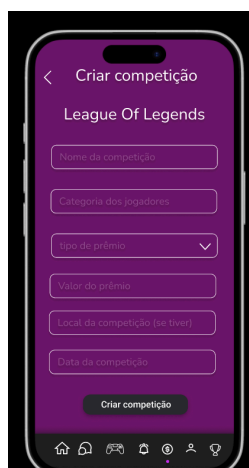
A aba “jogo” conta com vários jogos da plataforma, selecionando um você irá para aba de escolher uma competição, escolhendo você entrará na tela para fazer inscrição em uma competição que já está no jogo.

foto:



Tela criar competição:

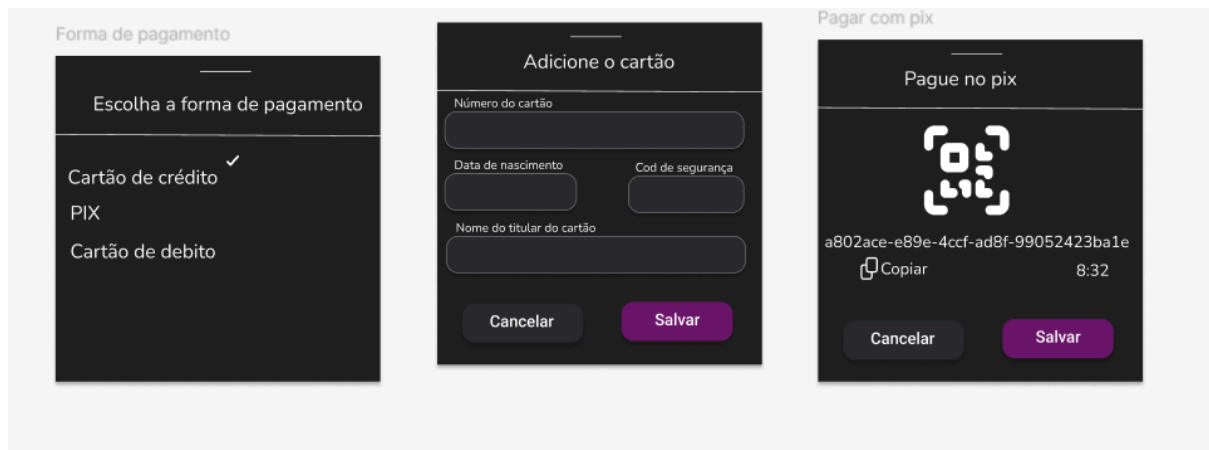
Se você escolher criar a competição, terá que preencher tudo que se pede. foto:



Tela de pagamento:

Para fazer a inscrição em uma competição, ou criá-la é necessário pagar pela taxa pedida. Podendo escolher a forma de pagamento entre adicionar um cartão virtual de crédito ou débito e pagar via pix.

foto:



Tela de configurações + notificações + perfil:

perfil:

Cada jogador tem um perfil personalizável, onde pode incluir informações como nome, foto e preferências (como a categoria).

Recursos dessa tela:

Exibição de seguidores; Publicações de partidas ou resultados; Categoria do jogador, destacada no perfil

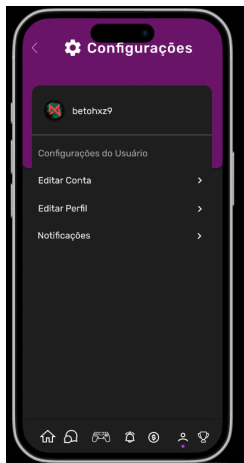
foto:



configurações:

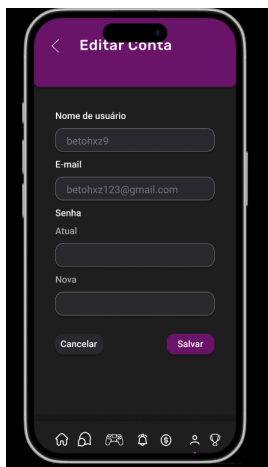
Essa seção permite ajustes na conta, como: alteração de informações no perfil. Configurações gerais de privacidade ou notificações.

foto:



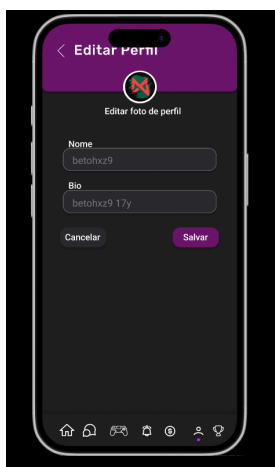
Editar conta:

Permite ao usuário alterar informações como nome, e-mail e senha etc
foto:



Editar Perfil:

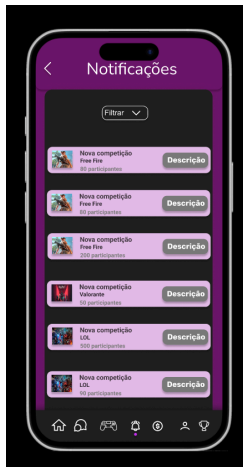
Oferece a opção de personalizar o perfil, como inserir nome e descrição pessoal
foto:



Notificações:

As notificações são exibidas em uma tela própria, organizadas por categorias. Contendo a descrição, premio, data etc, da competição notificada.

foto:



tela de prêmios:

Na tela de prêmios temos o histórico de competições e prêmios recebidos e retirados, ganhado pelo usuário.

foto:

