

Pantalla "Denuncias".

Se muestran todas las denuncias realizadas en el sistema.



SECRETARÍA DE EDUCACIÓN PÚBLICA

Denuncias

HerramientasReportesCerrar sesión



Buscar

Folio	Nombre del denunciante	Nombre del denunciado	Unidad académica	Fecha de la denuncia	Hora de la denuncia	Herramienta digital	Nivel de clasificación	Estado	
1	Emmanuel Rosado Martínez	Emmanuel Rosado Martínez	2385	2021/04/01	18:27	Onceálogo	0.35	Análisis	Ver denuncia
1	Emmanuel Rosado Martínez	denunciado2	2385	2021/04/01	18:27	Onceálogo	0.35	Análisis	Ver denuncia
2	Juan Francis	gloria setien	CENTRO DE BIOTECNOLOGÍA GENÓMICA (CBG)	2021-05-1	21:54:43	Tipos de violencia de género	49.0	Análisis	Ver denuncia

Imagen 4.6.3: Pantalla "Denuncias".

Pantalla “Denuncias personalizadas”.

Se muestra una denuncia en específico mostrando la información de la misma, algunos indicadores, pruebas agregadas y estado de la misma. También permite actualizar la denuncia y agregar comentarios generados en la entrevista.

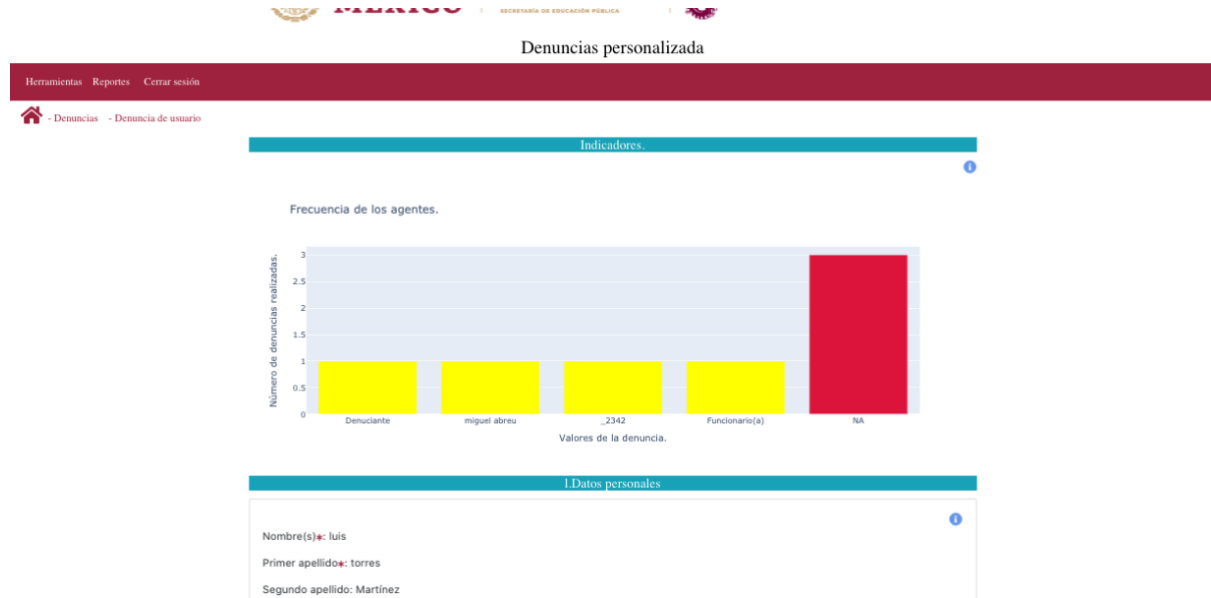


Imagen 4.6.4: Pantalla “Denuncias personalizadas” parte 1.

This screenshot shows the lower portion of the 'Denuncias personalizadas' interface. It includes a 'Teléfono opcional:' field, a section for 'VII. Datos de las evidencias', a 'Resumen de la entrevista', and a section for 'Anotaciones de la entrevista'.

VII. Datos de las evidencias: This section contains a text area with the text 'luis, prueba de serción. luis, prueba de serción 2.' Below this is a list of evidences: 'prueba.txt' and 'pica-ips.png'. There is also a field for 'Dirección de evidencias:'.

Resumen de la entrevista: This section displays the following information:

- Estado de la denuncia: Análisis
- Entrevista: None
- Comentario: None

Anotaciones de la entrevista: This section includes a dropdown menu for 'Estado de la denuncia' (currently set to 'Análisis'), a checkbox for 'Asistió a la entrevista', a text area for 'Comentario', and an 'Actualizar' button.

Imagen 4.6.5: Pantalla “Denuncias personalizadas” parte 2.

Pantalla “Herramientas digitales”.

Se pueden agregar, eliminar y actualizar las reglas que componen los documentos digitales referentes a la violencia de genero.

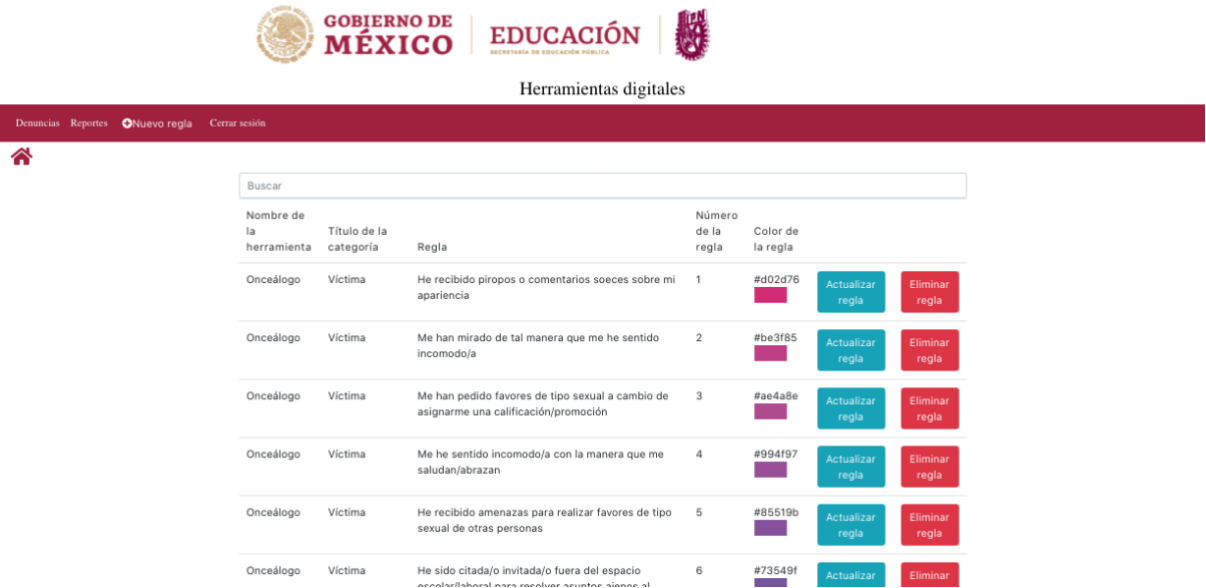


Imagen 4.6.6: Pantalla “Herramientas digitales”.

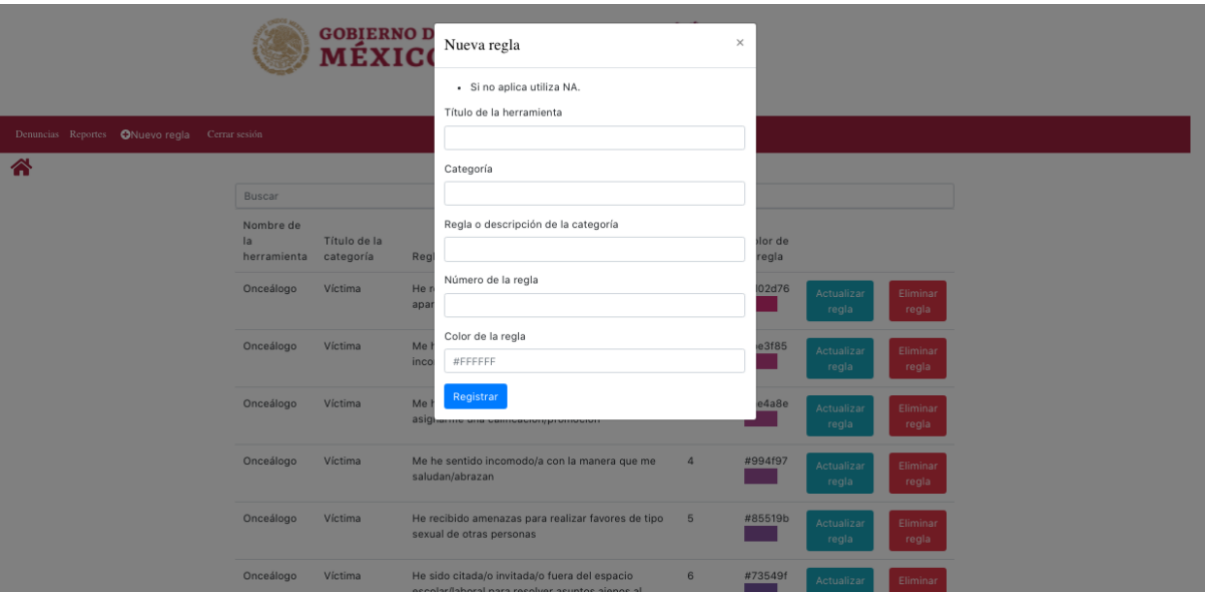


Imagen 4.6.7: Pantalla “Agregar regla”.

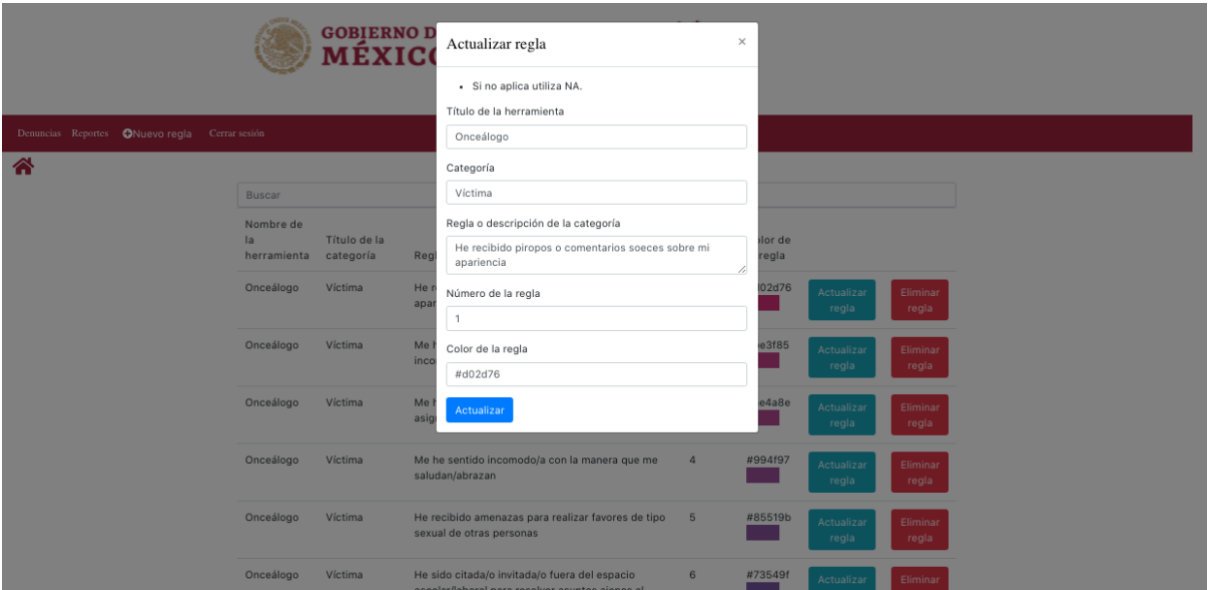


Imagen 4.6.8: Pantalla "Actualizar regla".



Imagen 4.6.9: Pantalla "Eliminar regla".

Pantalla "Reportes".

Se muestra la informacion encontrada en la base de datos.



Imagen 4.6.10: Pantalla "Reportes-indicadores".

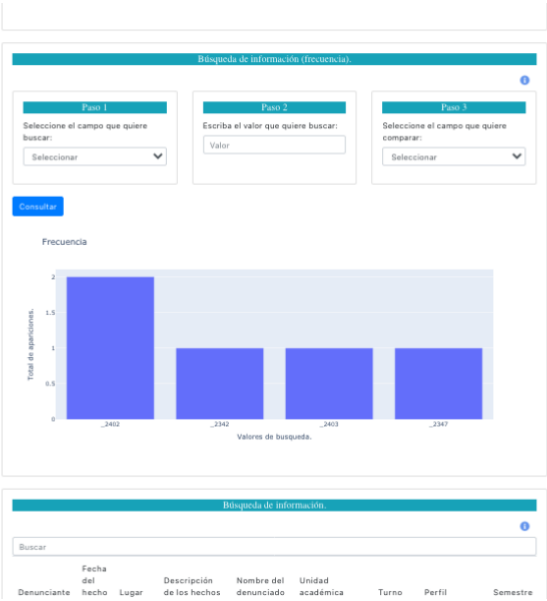


Imagen 4.6.11: Pantalla "Reportes-frecuencia".

Búsqueda de información.									
<div> <div>Buscar</div> </div>									
Denunciante	Fecha del hecho	Lugar	Descripción de los hechos	Nombre del denunciado	Unidad académica	Turno	Perfil	Semestre	Grupo
Emmanuel Rosado Martínez	2021-03-31	sendero seguro	prueba de una denuncias	Emmanuel Rosado Martínez	2385	Matutino	Docente		
Emmanuel Rosado Martínez	2021-03-31	sendero seguro	prueba de una denuncias	denunciado2	2385	Matutino	Docente		
Juan Francis	2021-06-03	salon	Me acosaba todo el tiempo haciendolo parecer como que eramos "amigos". En cada	gloria setien	CENTRO DE BIOTECNOLOGÍA GENÓMICA (CBG)	No aplica	Docente		

Imagen 4.6.12: Pantalla "Reportes-información".

Reportes

Herramientas
Denuncias
Cerrar sesión

Base de datos.

Descargar la base de datos

Nombre de la base de datos

Tablas:

☐ Hechos
☐ Denunciado

Descarga

Fechas.

Imagen 4.6.13: Pantalla "Reportes-descargar base de datos".

Pantalla “Usuario”.

Se muestra la parte de la gestion de los usuarios que pueden trabajar en la plataforma.



Imagen 4.6.14: Pantalla "Usuario".

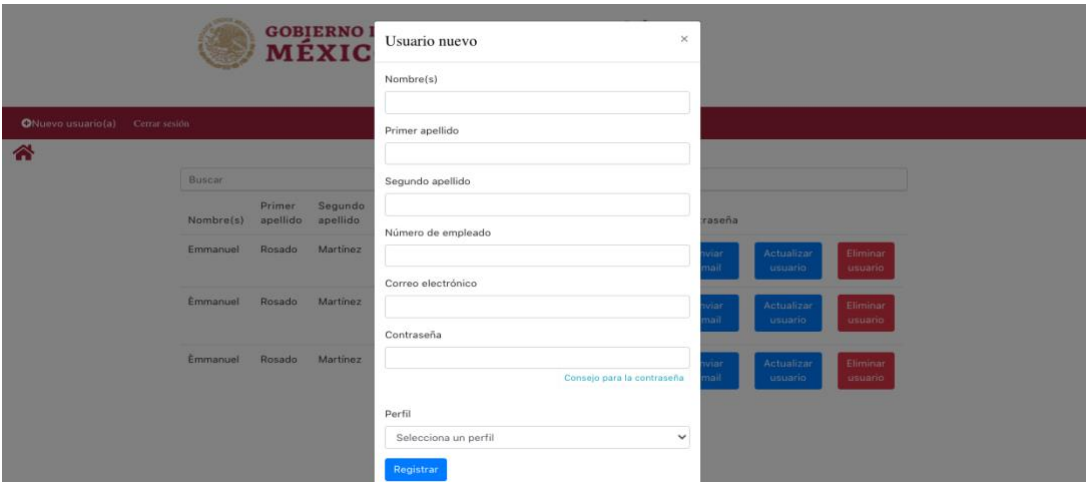


Imagen 4.6.15: Pantalla "Agregar usuario".



GOBIERNO DE
MÉXICO

EDUCACIÓN
SECRETARÍA DE EDUCACIÓN PÚBLICA



Datos del usuario

Denuncias Historial Cerrar sesión



Datos personales

Nombre(s)*

Primer apellido*

Segundo apellido

Fecha de nacimiento*

Edad

Género

Correo electrónico*

Imagen 4.6.16: Pantalla "Actualizar usuario".

Empleado eliminado



GOBIERNO DE
MÉXICO

EDUCACIÓN
SECRETARÍA DE EDUCACIÓN PÚBLICA



Usuario

+Nuevo usuario(a) Cerrar sesión



Buscar						
Nombre(s)	Primer apellido	Segundo apellido	Número de empleado	Perfil	Correo electrónico	Contraseña
Emmanuel	Rosado	Martínez	2012630399	Administrador de usuarios	emergos12@gmail.com	<div>Enviar email</div> <div>Actualizar usuario</div> <div>Eliminar usuario</div>
Emmanuel	Rosado	Martínez	2012630399	Administrador de	emergos12@gmail.com	<div>Enviar email</div> <div>Actualizar usuario</div> <div>Eliminar usuario</div>

Imagen 4.6.17: Pantalla "Eliminar usuario".

Pantalla "Historial denuncias".

Se muestran las denuncias que ha realizado una persona.



Imagen 4.6.19: Pantalla "Historial denuncias".

Pantalla "Denuncia".

Se muestra la informacion de una denuncia.



Imagen 4.6.20: Pantalla "Denuncia".

Pantalla “Datos del usuario”.

Se muestran los datos personaléz con la opción de actualizarlos.



**GOBIERNO DE
MÉXICO**

EDUCACIÓN
SECRETARÍA DE EDUCACIÓN PÚBLICA



Datos del usuario

DenunciasHistorialCerrar sesión



Datos personales

Nombre(s)✱

luis

Primer apellido✱

torres

Segundo apellido

Martínez

Fecha de nacimiento✱

31/12/2007

Edad

13

Género

Masculino




Correo electrónico✱

luis@hotmail.com

Imagen 4.6.21: Pantalla “Datos del usuario”.

Pantalla "Cuestionario de denuncias".

El cuestionario utilizado para registrar una denuncia.

 **GOBIERNO DE MÉXICO**  **EDUCACIÓN** 

Cuestionario de denuncia

Inicio Datos del usuario Centro de ayuda

• Los campos que tienen un * son obligatorios.

Datos académicos del denunciante

Unidad académica/Dependencia política

Selección una opción

Turno

Seleccionar

Perfil

Seleccionar

Datos del denunciado

Nombre completo del denunciado

Dependencia política

Selección una opción

Turno

Seleccionar

Perfil

Seleccionar

☐ Denuncia anónima

Datos de los hechos

Fecha de la denuncia

2021-05-12

Hora de la denuncia

Imagen 4.6.22: Pantalla "Cuestionario de denuncia" parte 1.

Datos de los hechos

Fecha de la denuncia

2021-05-12

Hora de la denuncia

16:13:1

Fecha de los hechos

dd/mm/aaaa

Hora aproximada

Lugar de los hechos

Descripción

Datos de los testigos

Nombre completo del testigo

Correo electrónico

Teléfono de contacto(celular/fijo)

Teléfono opcional

☒ Pruebas de la denuncia

Datos de las evidencias

Imagen 4.6.23: Pantalla "Cuestionario de denuncia" parte 2.

teléfono de contacto (padre/madre)

Teléfono opcional

☒ Pruebas de la denuncia

Datos de las evidencias

Lista de evidencias que va a proporcionar

Se permiten formatos de imagen, audio y video de no más de 4 MB (mp3, avi, aac, mp4, mpeg, docx, doc, txt, pdf, jpg, gif, png)

Elegir archivos No se eligió archivo

En caso de no contar con ellas, pero que sepa de su existencia, indique dónde se localizan o a quién dirigirse

Registrar

Imagen 4.6.24: Pantalla "Cuestionario de denuncia" parte 3.