














Learn@Home - Implémentation des pages du site

Aa Name	 Assign	 Estimation de temps	 Status	 User story
<u>Card 1</u>				
<u>Card 2</u>				
<u>Card 3</u>				
 <u>Page de connexion: Créer la page de création de compte selon les maquettes Desktop/Mobile</u>			ANALYZE	1
 <u>Page de connexion: Créer la page de connexion selon les maquettes Desktop/Mobile</u>			ANALYZE	2
 <u>Page de connexion: Créer la page d'oubli de mot de passe selon les maquettes Desktop/Mobile</u>			ANALYZE	2
 <u>Page de Calendrier: Créer la page Calendrier de l'utilisateur selon les maquettes Desktop/Mobile</u>			ANALYZE	8
 <u>Page de Calendrier: Ajouter/Supprimer/Modifier un événement dans le calendrier (en tant que tuteur).</u>			ANALYZE	9
 <u>Page de Calendrier: Consulter un évènement (en tant que étudiant/tuteur).</u>			ANALYZE	8
 <u>Page de Calendrier: Avoir une vue d'ensemble des évènements (en tant que étudiant/tuteur).</u>			ANALYZE	8
 <u>Page de Chat: Créer la page de Chat selon les maquettes Desktop/Mobile</u>			ANALYZE	6, 7
 <u>Page de Chat: Afficher l'historique des conversations (en tant que</u>			ANALYZE	7, scénario

Aa Name	 Assign	 Estimation de temps	 Status	 User story
<u>étudiant/tuteur).</u>				7
 <u>Page de Chat:</u> <u>Ajouter/Modifier/Supprimer un contact (en tant que étudiant/tuteur).</u>			ANALYZE	6
 <u>Page de Chat:</u> <u>Créer/Accéder/Supprimer une conversation (en tant que étudiant/tuteur).</u>			ANALYZE	7
 <u>Page de Chat: Discuter en instantané avec un contact (en tant que étudiant/tuteur).</u>			ANALYZE	7
 <u>Page de Gestion des tâches: Créer la page de gestion des tâches selon les maquettes Desktop/Mobile</u>			ANALYZE	10
 <u>Page de Gestion des tâches: Créer/Modifier/Supprimer une tâche pour soi-même (en tant que étudiant/tuteur).</u>			ANALYZE	10
 <u>Page de Gestion des tâches: Créer/Modifier/Supprimer une tâche pour un élève (en tant que tuteur).</u>			ANALYZE	10
 <u>Page du Tableau de Bord: Créer la page du tableau de bord selon les maquettes Desktop/Mobile</u>			ANALYZE	3, 4, 5
 <u>Page du Tableau de Bord: Visualiser la liste de tâches à réaliser (en tant que étudiant/tuteur).</u>			ANALYZE	3
 <u>Page du Tableau de Bord: Visualiser la liste de tâches à réaliser par les élèves (en tant que tuteur).</u>			ANALYZE	3
 <u>Page du Tableau de Bord: Visualiser la liste des évènements à venir (en tant que étudiant/tuteur).</u>			ANALYZE	4
 <u>Page du Tableau de Bord: Visualiser le nombre de messages non lus (en tant que étudiant/tuteur).</u>			ANALYZE	5