

# INFORME PARTIDO



América de Cali

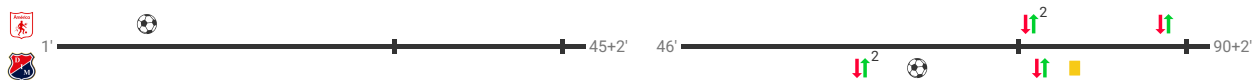
1 - 1




Medellín

⚽ 8' C. Tovar

66' B. Perlaza ⚽







## Formación

GK		12	J. Soto	
RB		33	J. Romero	✓ 76'
RCB		6	C. Tovar	⚽ 8'
CB		2	D. Bocanegra	
LCB		24	J. Pestaña	
LB		26	E. Mena	
RCMF		15	R. Carrascal	
DMF		21	S. Navarro	
LCMF		11	D. Vergara	✓ 88'
CF		9	L. Ramos	
CF		22	R. Holgado	✓ 76'





GK		25	E. Chaux	
RB		71	J. Arizala	
RCB		6	J. Mosquera	✓ 61'
CB		23	F. Torijano	
LCB		39	L. Escorcia	
LB		31	D. Moreno	■ 80'
RCMF		16	H. Lobo Diaz	
DMF		15	J. Alvarado	✓ 61'
LCMF		17	Y. Rodallega	✓ 46'
CF		9	L. Sandoval	✓ 77'
CF		10	Marcus Vinicius	

## Sustitutos

RB		29	J. Cavadia	✓ 76'
CF		30	J. Micolta	✓ 76'
LCMF		16	Pipe Gómez	✓ 88'


LCB		5	J. Varela	✓ 46'
RCMF		14	B. Perlaza	✓ 61' ⚽ 66'
DMF		18	H. Martínez	✓ 61'
CF		20	N. Segura	✓ 77'

## Banquillo

	27	S. Silva
	23	B. Medina
	39	J. Quiñones Cuellar
	32	F. Leys

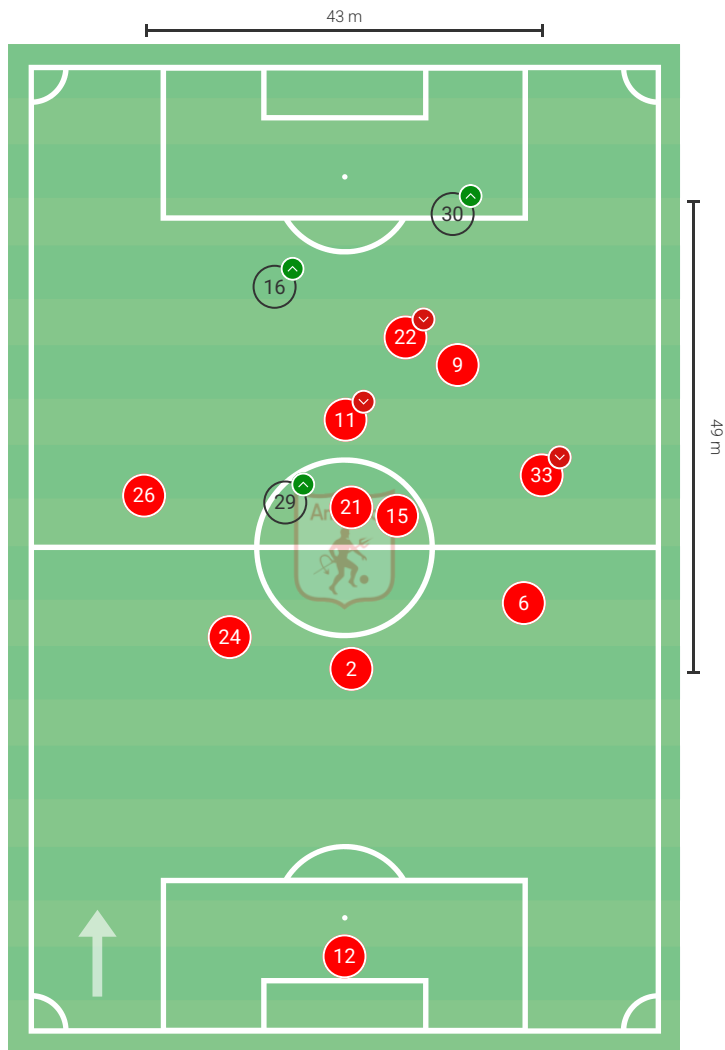
	32	Y. Gómez
	28	J. Mena
	11	Julián Angulo

## Entrenadores

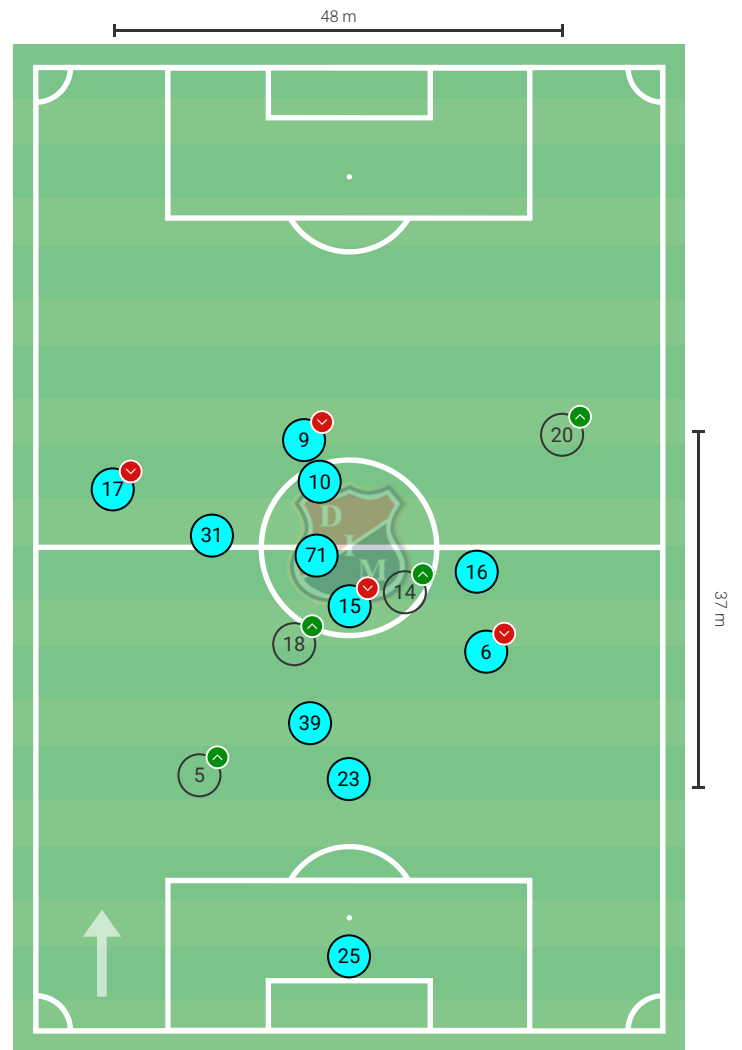
	J. da Silva
---	-------------

	A. Restrepo Mazo
---	------------------

## América de Cali



## Medellín



### 5-3-2 1' – 76'



### 5-3-2 76' – 88'



### 5-3-2 1' – 46'



### 5-3-2 46' – 61'



### 5-3-2 88' – 93'



### 5-3-2 61' – 77'



### 5-3-2 77' – 93'

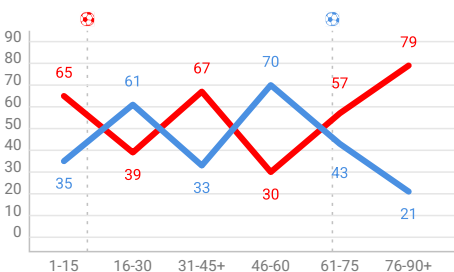


## Oportunidades de gol (xG)

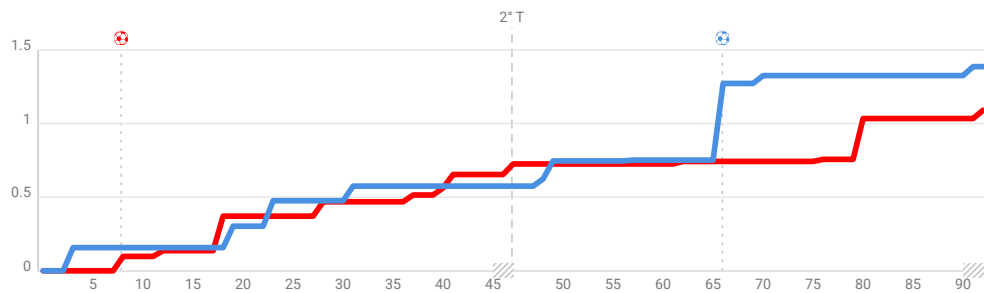
	Total	1° tiempo	2° tiempo
● América de Cali	1.09	0.73	0.36
R. Holgado	0.32	0.32	-
J. Micolta	0.28	-	0.28
C. Tovar	0.15	0.10	0.06
● Medellín	1.39	0.58	0.81
B. Perlaza	0.52	-	0.52
Marcus Vinicius	0.36	0.30	0.05
L. Sandoval	0.22	0.17	0.04

## Posesión del balón, %

	Total	1° tiempo	2° tiempo
● América de Cali	55%	56%	53%
● Medellín	45%	44%	47%

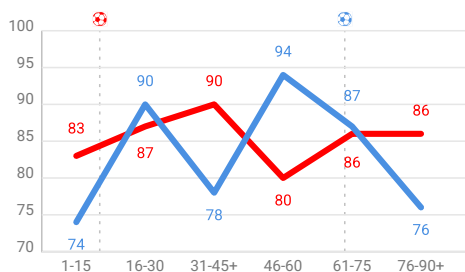


## Dinámicas xG



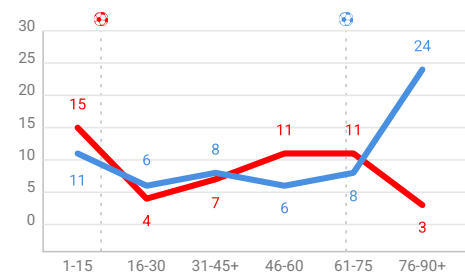
## Precisión pases, &amp;

	Total	1° tiempo	2° tiempo
● América de Cali	86%	87%	84%
● Medellín	87%	83%	90%



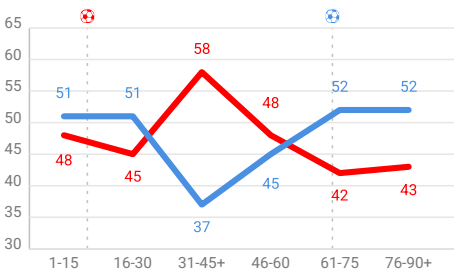
## Distribución lanzamientos, %

	Total	1° tiempo	2° tiempo
● América de Cali	8%	8%	7%
● Medellín	8%	8%	9%



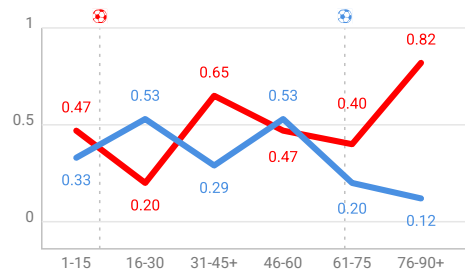
## Porcentaje duelos ganados

	Total	1° tiempo	2° tiempo
● América de Cali	48%	50%	45%
● Medellín	48%	47%	49%



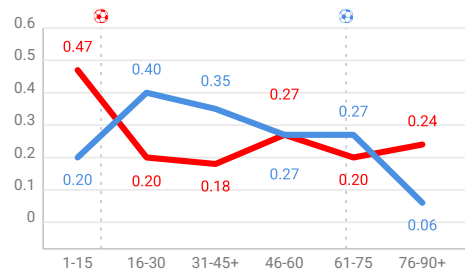
## Acciones ofensivas por minuto

	Total	1° tiempo	2° tiempo
● América de Cali	0.51	0.45	0.57
● Medellín	0.33	0.38	0.28



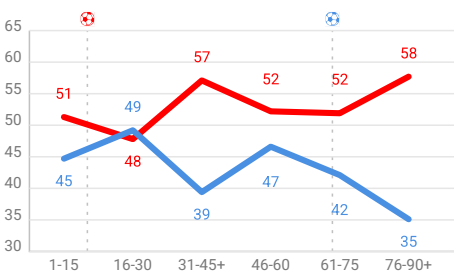
## Recuperaciones por minuto

	Total	1° tiempo	2° tiempo
● América de Cali	0.26	0.28	0.23
● Medellín	0.26	0.32	0.19



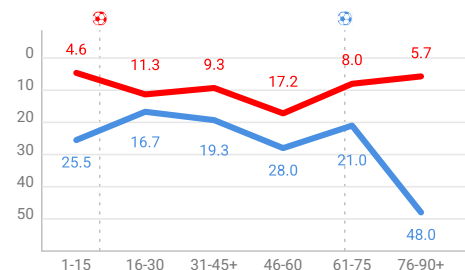
## Longitud media entre las líneas, m

	Total	1° tiempo	2° tiempo
● América de Cali	53.4	52.6	54.3
● Medellín	43.9	45.0	42.9



## Intensidad pressing (PPDA)

	Total	1° tiempo	2° tiempo
● América de Cali	9.2	8.1	10.4
● Medellín	23.1	19.9	29.5





General

Goles	1	1
xG	1.09	1.39
Tiros / logrados	12/3	11/5
Palo / interceptados / fuera	0/1/8	0/3/3
Del área de penalti / a la portería	7/3 43%	5/4 80%
Fuera del área / a la portería	5/0 0%	6/1 17%
Distancia media tiro (m)	18.7	20.2
Córneres	4	3
Tiros libres	4	2
Fuera de juego	1	0
Faltas / recibidas	11/8	9/10
Tarjetas amarillas / rojas	0/0	1/0

Acciones ofensivas

Total / con remate	48/12 25%	31/10 32%
Posicionamiento ofensivo / con remate	37/10 27%	17/4 24%
Contrataques	1	1
Tiros libres / con remate	4/1 25%	2/1 50%
Córneres / con remate	4/0 0%	3/2 67%

Fase defensiva

Entradas a ras de suelo	6	1
Interceptaciones	33	30
Salidas del arquero	11	17
Pases concedidos por acción defensiva (PPDA)	9.2	23.1

Transiciones

Balones recuperados /bajos / medios / altos	64/13/36/15	63/39/18/6
Recuperación balón en la mitad adversaria	38	13
Balones perdidos / bajos / medios / altos	90/9/22/59	85/21/40/24

Duelos

Duelos totales / ganados	170/82 48%	170/82 48%
Duelos ofensivos / ganados	78/27 35%	50/18 36%
Duelos defensivos / ganados	50/32 64%	78/51 65%
Duelos por balón perdido / ganados	18/12 67%	18/5 28%
Duelos aéreos / ganados	24/11 46%	24/8 33%
Intensidad duelo	4.9	4.7
Regates / logrados	16/7 44%	13/9 69%

Posesión de balón

Posesión del balón %	55	45
Tiempo efectivo de posesión del balón	27:22	22:46
Número de posesión del balón	93	90
Posesión de balón que alcanza la mitad adversaria	58 62%	49 54%
Posesión de balón que alcanza el área pequeña	13 14%	8 9%
Duración media de posesión	00:17	00:15
Tiempo muerto	43:51	

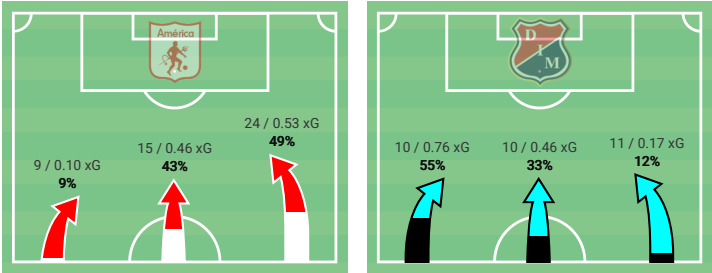
Posesión balón en movimiento

Total	73	69
Breve (0-10 seg)	33	31
Media (10-20 seg)	15	20
Larga (20-45 seg)	15	14
Muy larga (45+ seg)	10	4

Pases

Pases totales / precisos	460/397 86%	422/368 87%
Pases hacia adelante / logrados	138/105 76%	135/112 83%
Pases hacia atrás / logrados	92/87 95%	61/57 93%
Pases laterales / logrados	150/136 91%	152/137 90%
Pases progresivos / precisos	72/63 88%	66/40 61%
Pases largos / logrados	39/21 54%	37/23 62%
Pases en el último tercio / logrados	74/55 74%	34/29 85%
Longitud media pases en el último tercio (m)	25.5	23.7
Centros al área / logrados	23/14 61%	9/4 44%
Desmaques / logrados	1/0 0%	0
Tiros - Centros	5	8
Pases en profundidad / logrados	2/0 0%	3/1 33%
Centros / precisos	16/7 44%	7/3 43%
Centros: bajos/ medios / altos	4/9/3	1/5/1
Ataques en profundidad	5	5
Intensidad de juego	17	19.2
Longitud media pases (m)	19.2	17.9

Ataques desde las bandas y nivel de peligrosidad



Jugador	Minutos jugados	Goles / xG	Asistencias / xA	Acciones / logradas	Tiros / a la portería	Pases / precisos	Centros / precisos	Regates / logrados	Duelos / ganados	Balones perdidos / propia mitad	Balones recuperados / mitad adv.	Toques en el área de penalti	Fuera de juego	Tarjetas amarillas / rojas
33 J. Romero	78'	0/0.04	-	54/36 67%	1/0 0%	30/24 80%	3/0 0%	2/1 50%	18/11 61%	13/2	9/4	-	-	-
6 C. Tovar	94'	1/0.15	-	59/44 75%	2/1 50%	37/31 84%	2/0 0%	-	17/12 71%	7/2	5/2	3	-	-
2 D. Bocanegra	94'	-	-	49/40 82%	-	43/38 88%	-	-	4/2 50%	6/1	3/0	-	-	-
24 J. Pestaña	94'	0/0.01	-	67/54 81%	1/0 0%	46/46 100%	-	-	13/8 62%	3/2	10/4	-	-	-
26 E. Mena	94'	0/0.07	-	56/41 73%	1/1 100%	39/33 85%	2/1 50%	1/0 0%	14/7 50%	7/3	10/4	2	-	-
15 R. Carrascal	94'	0/0.07	1/0.15	100/79 79%	2/0 0%	77/74 96%	1/1 100%	1/0 0%	10/3 30%	4/1	8/7	-	-	-
21 S. Navarro	94'	-	0/0.04	66/54 82%	-	50/47 94%	2/1 50%	2/1 50%	11/7 64%	3/2	9/7	-	-	-
11 D. Vergara	90'	0/0.14	0/0.31	82/58 71%	2/0 0%	51/44 86%	2/2 100%	5/3 60%	26/14 54%	12/2	4/4	2	-	-
9 L. Ramos	94'	-	-	52/27 52%	-	27/19 70%	2/2 100%	1/1 100%	19/8 42%	12/1	2/2	2	1	-
22 R. Holgado	78'	0/0.32	-	51/20 39%	2/0 0%	20/13 65%	-	3/0 0%	25/7 28%	11/1	3/3	3	-	-
29 J. Cavadia	17'	-	-	22/14 64%	-	14/12 86%	-	-	6/1 17%	3/2	1/1	-	-	-
30 J. Micolta	17'	0/0.28	-	6/3 50%	1/1 100%	4/1 25%	2/0 0%	1/1 100%	1/1 100%	2/0	-	1	-	-
16 Pipe Gómez	5'	-	-	1/0 0%	-	1/0 0%	-	-	-	1/0	-	-	-	-

Duelos

Jugador	Minutos jugados	Duelos defensivos/ ganados	Duelos ofensivos/ ganados	Duelos aéreos / ganados	Duelos por balón perdido / ganados	Tiros interceptados	Intercepciones/ Despejes	Entradas a ras de suelo/logradas	Faltas / recibidas
33 J. Romero	78'	10/7 70%	4/2 50%	4/2 50%	-	-	5/1	-	2/0
6 C. Tovar	94'	12/10 83%	2/1 50%	2/0 0%	1/1 100%	-	3/1	2/1 50%	0/1
2 D. Bocanegra	94'	2/1 50%	-	2/1 50%	-	1	2/0	-	-
24 J. Pestaña	94'	6/3 50%	1/0 0%	2/2 100%	4/3 75%	-	5/6	1/1 100%	2/0
26 E. Mena	94'	6/4 67%	4/0 0%	3/2 67%	1/1 100%	-	3/1	-	1/0
15 R. Carrascal	94'	3/1 33%	5/1 20%	1/0 0%	1/1 100%	1	5/0	-	1/1
21 S. Navarro	94'	4/3 75%	5/3 60%	-	2/1 50%	-	5/1	2/1 50%	1/0
11 D. Vergara	90'	3/3 100%	20/10 50%	-	3/1 33%	-	3/0	1/1 100%	1/4
9 L. Ramos	94'	-	13/5 38%	3/1 33%	3/2 67%	-	1/1	-	1/2
22 R. Holgado	78'	2/0 0%	16/4 25%	5/2 40%	2/1 50%	-	-	-	1/0
29 J. Cavadia	17'	1/0 0%	3/0 0%	2/1 50%	-	-	-	-	1/0
30 J. Micolta	17'	-	1/1 100%	-	-	-	-	-	-
16 Pipe Gómez	5'	-	-	-	-	-	-	-	-

Jugadas a balón parado

Tiros libres	Tiros libres directos	Córner en contra	Saques laterales
-	-	-	9
-	-	-	2
-	-	-	-
-	-	-	-
-	-	-	6
4	-	1	2
-	-	-	-
-	-	2	-
-	-	-	-
-	-	-	-
-	-	1	-
-	-	-	-
-	-	-	-



Organización

Jugador	Minutos jugados	Pases hacia adelante/precisos	Pases hacia atrás/precisos	Pases laterales/precisos	Pases cortos + medios / precisos	Pases largos / precisos	Pases progresivos/precisos	Pases en el último tercio / logrados	Pases a través/precisos	Ataque en profundidad	Pases clave	Segunda/tercera asistencia	Asistencias a tiro	Longitud media pases
33 J. Romero	78'	8/5 63%	9/9 100%	4/3 75%	27/24 89%	-	3/2 67%	2/1 50%	-	2	-	-	-	17.2
6 C. Tovar	94'	14/11 79%	8/8 100%	8/6 75%	31/28 90%	4/3 75%	8/7 88%	5/4 80%	-	1	-	-	-	18.6
2 D. Bocanegra	94'	12/9 75%	3/3 100%	23/22 96%	33/31 94%	10/7 70%	7/6 86%	5/4 80%	1/0 0%	-	-	-	-	24.9
24 J. Pestaña	94'	16/16 100%	7/7 100%	17/17 100%	42/42 100%	4/4 100%	8/8 100%	3/3 100%	-	-	-	-	-	18.8
26 E. Mena	94'	8/6 75%	14/14 100%	10/9 90%	35/31 89%	2/1 50%	5/4 80%	4/3 75%	-	-	-	-	-	20.5
15 R. Carrascal	94'	28/26 93%	7/7 100%	30/29 97%	71/70 99%	5/3 60%	19/17 89%	21/20 95%	-	-	1	-	2	19.3
21 S. Navarro	94'	14/13 93%	8/7 88%	17/16 94%	48/46 96%	-	9/8 89%	10/10 100%	-	-	-	-	1	15.5
11 D. Vergara	90'	13/7 54%	17/17 100%	13/13 100%	47/42 89%	2/0 0%	6/5 83%	8/4 50%	1/0 0%	1	3	-	2	15.6
9 L. Ramos	94'	6/1 17%	9/9 100%	7/5 71%	24/17 71%	1/0 0%	3/3 100%	3/0 0%	-	1	-	-	-	14.2
22 R. Holgado	78'	2/2 100%	5/3 60%	8/4 50%	19/13 68%	1/0 0%	-	2/1 50%	-	-	-	-	-	15.1
29 J. Cavadia	17'	2/1 50%	3/2 67%	5/5 100%	13/12 92%	1/0 0%	2/1 50%	5/4 80%	-	-	-	-	-	16.1
30 J. Micolta	17'	1/0 0%	-	2/1 50%	2/1 50%	-	-	-	-	-	-	-	-	39.2
16 Pipe Gómez	5'	-	1/0 0%	-	1/0 0%	-	-	-	-	-	-	-	-	7.1

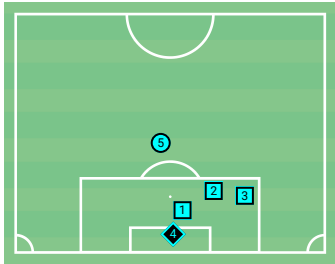
## Estadísticas

	Partido	1° tiempo	2° tiempo
Pases / logrados	25/17 68%	11/9 82%	14/8 57%
Pases fuera del primer tercio / logrados	14/6 43%	5/3 60%	9/3 33%
Cesión al arquero	15	9	6
Tiros en contra	5	2	3
Goles recibidos	1	0	1

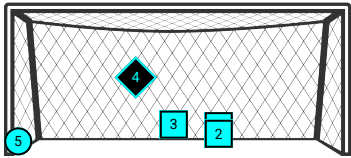
## Tiros en contra

◆ Gol   ● Parada   ■ Parada de relevo

## TIROS A LA PORTERÍA



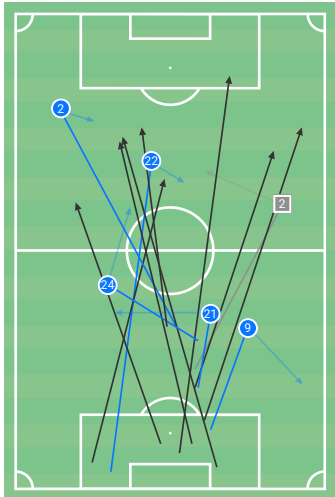
#	Jugador	Tiempo	xCG
1	 Marcus Vinicius	19'	0.17
2	 L. Sandoval	23'	0.11
3	 L. Sandoval	48'	0.03
4	 B. Perlaza	66'	0.77
5	 Marcus Vinicius	70'	0.21



### Pases fuera del primer tercio

● Con éxito ■ Balón perdido por el receptor — Sin éxito  
- - Pases con las manos

## MAPA DE LOS PASES

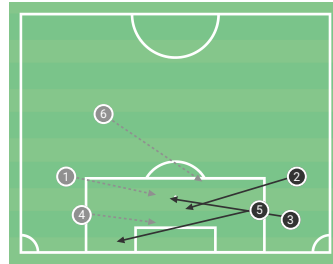


			$\Sigma$
Con éxito	5	1	6
 D. Bocanegra	1	1	2
 S. Navarro	1	0	1
 R. Holgado	1	0	1
 L. Ramos	1	0	1
 J. Pestaña	1	0	1
Sin éxito			8

## Centros en contra

— Pedida de balón    - - Acciones del defensor    — Acciones del adversarios

## MAPA DE LOS CENTROS

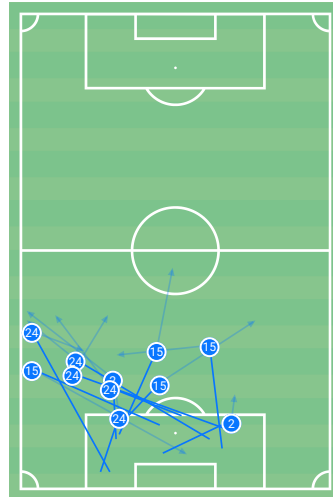


#	Jugador	Tiempo	Resultado
1	 J. Arizala	4'	Defensa
2	 Y. Rodallega	19'	Tiro
3	 Y. Rodallega	28'	Duelo
4	 H. Loba Diaz	30'	Defensa
5	 H. Martínez	66'	Asistencia
6	 H. Martínez	91'	Defensa

## Pases dentro del primo tercio

● Con éxito   ■ Balón perdido por el receptor   — Sin éxito  
- - Pases con las manos

## MAPA DE LOS PASES



			$\Sigma$
Con éxito	11	0	11
 24 J. Pestaña	5	0	5
 15 R. Carrascal	4	0	4
 2 D. Bocanegra	2	0	2



Jugador	Minutos jugados	Goles / xG	Asistencias / xA	Acciones / logradas	Tiros / a la portería	Pases / precisos	Centros / precisos	Regates / logrados	Duelos / ganados	Balones perdidos / propia mitad	Balones recuperados / mitad adv.	Toques en el área de penalti	Fuera de juego	Tarjetas amarillas / rojas
71 J. Arizala	94'	0/0.06	0/0.10	61/36 59%	1/0 0%	31/28 90%	1/0 0%	5/3 60%	24/7 29%	11/4	6/2	1	-	-
6 J. Mosquera	63'	-	0/0.01	42/33 79%	-	29/25 86%	-	-	9/6 67%	5/4	3/0	-	-	-
23 F. Torijano	94'	-	-	48/35 73%	-	31/25 81%	-	-	13/9 69%	6/4	7/1	1	-	-
39 L. Escorcía	94'	0/0.11	-	76/47 62%	2/0 0%	43/37 86%	-	-	15/7 47%	11/9	16/3	1	-	-
31 D. Moreno	94'	0/0.12	-	70/54 77%	1/0 0%	48/45 94%	1/0 0%	2/1 50%	17/9 53%	7/3	4/1	1	-	1/0
16 H. Lobo Díaz	94'	0/0.01	-	61/45 74%	1/0 0%	36/31 86%	1/0 0%	1/1 100%	24/14 58%	6/2	3/0	-	-	-
15 J. Alvarado	63'	-	-	52/47 90%	-	42/40 95%	-	-	5/4 80%	5/5	3/0	-	-	-
17 Y. Rodallega	47'	-	0/0.15	25/13 52%	-	17/10 59%	2/2 100%	-	6/2 33%	5/3	1/0	-	-	-
9 L. Sandoval	78'	0/0.22	1/0.64	56/36 64%	2/2 100%	35/29 83%	-	2/2 100%	13/4 31%	6/2	1/1	5	-	-
10 Marcus Vinicius	94'	0/0.36	0/0.16	64/37 58%	3/2 67%	37/30 81%	-	1/1 100%	14/4 29%	12/3	4/4	1	-	-
5 J. Varela	47'	-	-	29/24 83%	-	20/20 100%	-	-	3/3 100%	3/3	8/0	-	-	-
14 B. Perlaza	32'	1/0.52	-	23/16 70%	1/1 100%	14/13 93%	-	-	6/2 33%	3/2	1/0	1	-	-
18 H. Martínez	32'	-	-	24/18 75%	-	17/15 88%	2/1 50%	1/1 100%	5/3 60%	2/1	2/0	1	-	-
20 N. Segura	16'	-	-	4/2 50%	-	1/1 100%	-	-	2/1 50%	1/0	1/1	-	-	-

Duelos

Jugadas a balón parado

Jugador	Minutos jugados	Duelos defensivos/ ganados	Duelos ofensivos/ ganados	Duelos aéreos / ganados	Duelos por balón perdido / ganados	Tiros interceptados	Intercepciones/ Despejes	Entradas a ras de suelo/logradas	Faltas / recibidas	Tiros libres	Tiros libres directos	Córner en contra	Saques laterales
71 J. Arizala	94'	8/4 50%	12/3 25%	3/0 0%	1/0 0%	-	2/2	-	-	-	-	-	6
6 J. Mosquera	63'	6/5 83%	1/1 100%	2/0 0%	-	-	0/1	1/1 100%	1/1	-	-	-	-
23 F. Torijano	94'	8/7 88%	-	2/1 50%	3/1 33%	-	5/4	-	0/1	-	-	-	-
39 L. Escorcía	94'	11/5 45%	-	3/2 67%	1/0 0%	1	7/5	-	2/0	-	-	-	5
31 D. Moreno	94'	7/5 71%	6/1 17%	2/2 100%	2/1 50%	1	2/0	-	1/2	-	-	1	-
16 H. Lobo Díaz	94'	14/11 79%	7/3 43%	2/0 0%	1/0 0%	-	-	-	0/2	-	-	-	3
15 J. Alvarado	63'	3/2 67%	1/1 100%	-	1/1 100%	-	1/0	-	1/1	-	-	-	-
17 Y. Rodallega	47'	1/0 0%	2/0 0%	3/2 67%	-	-	1/1	-	-	-	-	-	3
9 L. Sandoval	78'	2/0 0%	7/4 57%	2/0 0%	2/0 0%	-	1/1	-	2/2	-	-	-	-
10 Marcus Vinicius	94'	2/1 50%	9/2 22%	1/0 0%	2/1 50%	-	4/0	-	1/1	1	1	2	-
5 J. Varela	47'	2/2 100%	-	1/1 100%	-	-	4/3	-	-	-	-	-	-
14 B. Perlaza	32'	1/1 100%	2/1 50%	2/0 0%	1/0 0%	-	1/0	-	-	-	-	-	-
18 H. Martínez	32'	4/2 50%	1/1 100%	-	-	-	1/0	-	1/0	-	-	-	-
20 N. Segura	16'	1/1 100%	-	-	1/0 0%	-	-	-	-	-	-	-	-



Organización

Jugador	Minutos jugados	Pases hacia adelante/ precisos	Pases hacia atrás/ precisos	Pases laterales/ precisos	Pases cortos + medios / precisos	Pases largos / precisos	Pases progresivos/ precisos	Pases en el último tercio / logrados	Pases a través/ precisos	Ataque en profundidad	Pases Segunda/ clave tercera asistencia	Asistencias a tiro	Longitud media pases
71 J. Arizala	94'	5/5 100%	6/6 100%	10/9 90%	30/28 93%	-	4/3 75%	2/2 100%	-	1	-	2	15.1
6 J. Mosquera	63'	12/10 83%	5/5 100%	7/6 86%	28/25 89%	1/0 0%	5/2 40%	2/2 100%	-	-	-	1	16.6
23 F. Torijano	94'	11/6 55%	4/4 100%	15/14 93%	25/22 88%	6/3 50%	6/2 33%	1/0 0%	-	-	-	-	23
39 L. Escorcía	94'	23/21 91%	3/3 100%	12/10 83%	37/34 92%	6/3 50%	9/4 44%	2/2 100%	-	-	-	-	19.5
31 D. Moreno	94'	15/13 87%	13/13 100%	11/11 100%	45/44 98%	2/1 50%	8/8 100%	4/4 100%	-	-	-	-	15.6
16 H. Lobo Díaz	94'	9/7 78%	5/4 80%	15/14 93%	31/29 94%	4/2 50%	4/3 75%	5/5 100%	-	-	-	-	16.3
15 J. Alvarado	63'	14/13 93%	4/3 75%	20/20 100%	35/33 94%	7/7 100%	7/5 71%	5/5 100%	1/1 100%	1	-	-	18.7
17 Y. Rodallega	47'	4/1 25%	3/2 67%	6/5 83%	15/8 53%	-	6/2 33%	-	-	-	1	1	15.7
9 L. Sandoval	78'	3/2 67%	10/9 90%	13/10 77%	34/28 82%	1/1 100%	2/2 100%	1/1 100%	-	2	1	2	15.4
10 Marcus Vinicius	94'	11/7 64%	5/5 100%	13/10 77%	33/29 88%	4/1 25%	5/3 60%	8/5 63%	2/0 0%	1	-	2	18.1
5 J. Varela	47'	10/10 100%	1/1 100%	7/7 100%	18/18 100%	2/2 100%	4/4 100%	2/2 100%	-	-	-	-	19.8
14 B. Perlaza	32'	5/5 100%	-	7/6 86%	14/13 93%	-	1/0 0%	-	-	-	-	-	15.7
18 H. Martínez	32'	4/4 100%	2/2 100%	5/4 80%	14/13 93%	1/1 100%	1/0 0%	-	-	-	1/0	-	14.2
20 N. Segura	16'	1/1 100%	-	-	1/1 100%	-	1/1 100%	1/1 100%	-	-	-	-	13.7



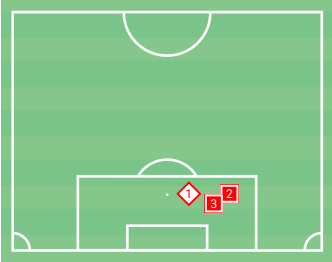
Estadísticas

	Partido	1° tiempo	2° tiempo
Pases / logrados	32/27 84%	20/17 85%	12/10 83%
Pases fuera del primer tercio / logrados	12/8 67%	7/5 71%	5/3 60%
Cesión al arquero	16	9	7
Tiros en contra	3	2	1
Goles recibidos	1	1	0

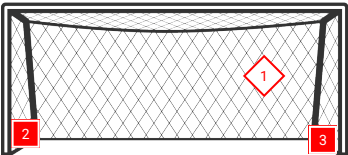
Tiros en contra

◊ Gol ● Parada ■ Parada de relejo

TIROS A LA PORTERÍA



#	Jugador	Tiempo	xCG
1	6 C. Tovar	8'	0.39
2	26 E. Mena	47'	0.11
3	30 J. Micolta	80'	0.66

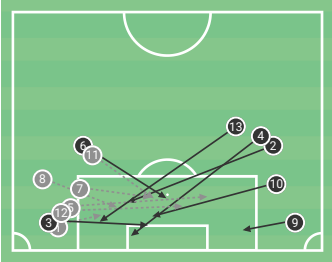


	Partido	1° tiempo	2° tiempo
Paradas	2	1	1
Paradas de reflejo	2	1	1
Goles de penaltis concedidos / parados	0/0	0/0	0/0
Duelos aéreos / ganados	0	0	0
Salidas	0	0	0

Centros en contra

— Pedida de balón - - Acciones del defensor — Acciones del adversarios

MAPA DE LOS CENTROS



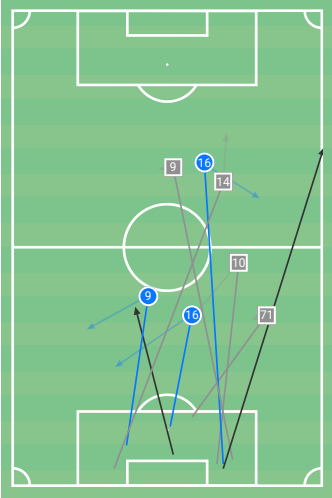
#	Jugador	Tiempo	Resultado
1	33 J. Romero	1'	Defensa
2	21 S. Navarro	12'	Duelo
3	11 D. Vergara	18'	Tiro
4	26 E. Mena	32'	Toque
5	33 J. Romero	40'	Defensa
6	9 L. Ramos	43'	Duelo
7	6 C. Tovar	73'	Defensa
8	6 C. Tovar	75'	Defensa
9	9 L. Ramos	78'	Centro
10	11 D. Vergara	79'	Duelo
11	21 S. Navarro	83'	Defensa
12	30 J. Micolta	87'	Defensa
13	15 R. Carrascal	92'	Tiro

Pases fuera del primer tercio

● Con éxito ■ Balón perdido por el receptor — Sin éxito

- - Pases con las manos

MAPA DE LOS PASES



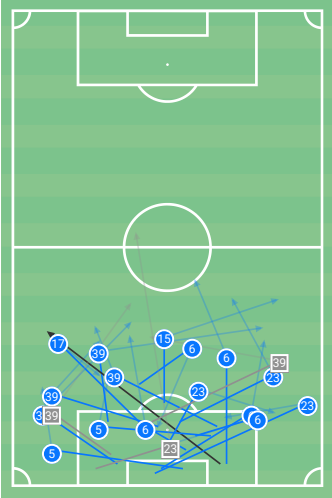
	●	■	Σ
Con éxito	3	5	8
9 L. Sandoval	1	1	2
15 H. Lobo Díaz	2	0	2
14 B. Perlaza	0	1	1
71 J. Arizala	0	1	1
10 Marcus Vinicius	0	1	1
Sin éxito			4

Pases dentro del primo tercio

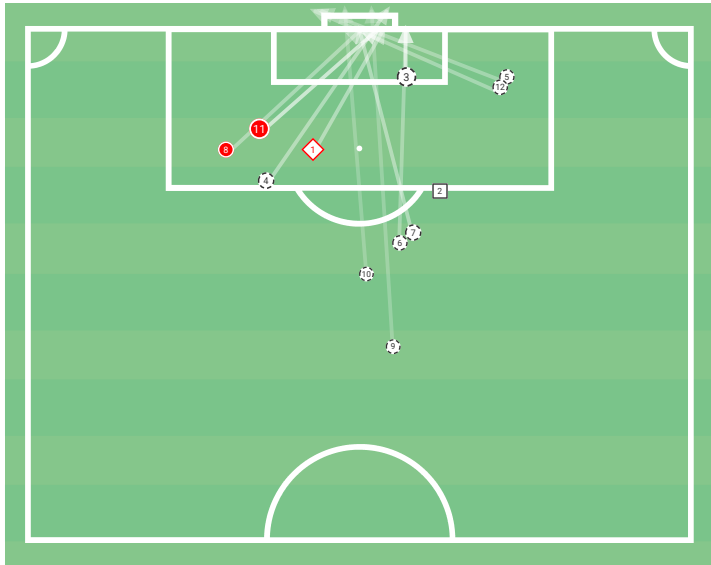
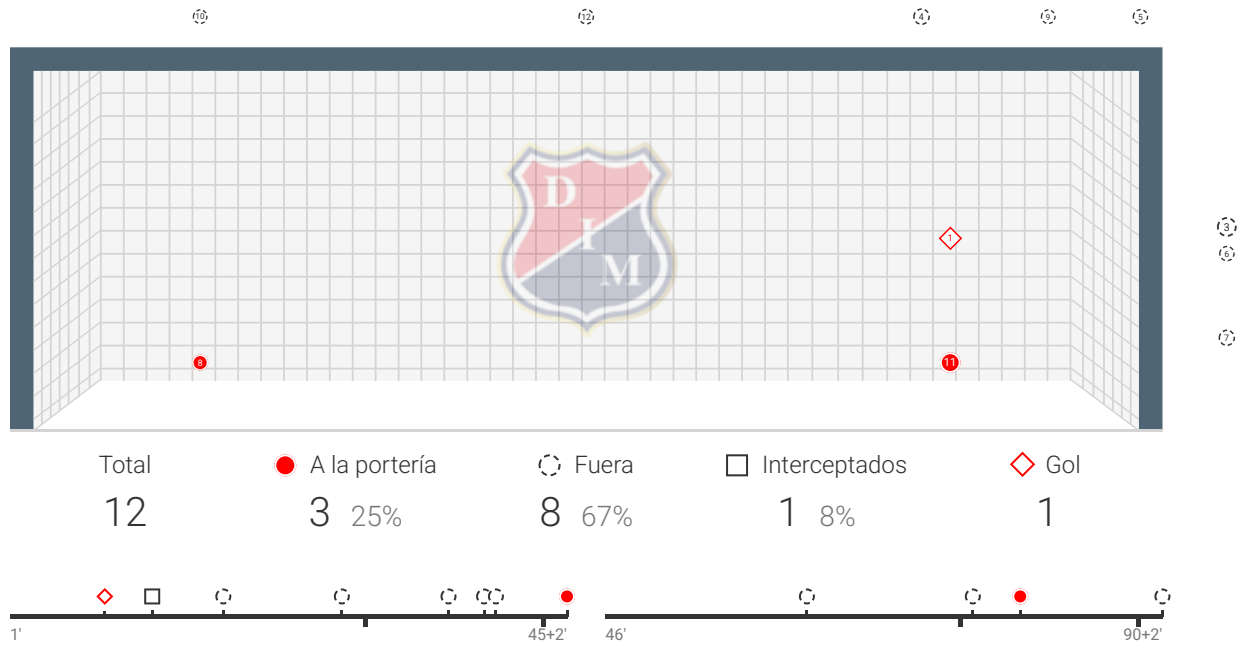
● Con éxito ■ Balón perdido por el receptor — Sin éxito

- - Pases con las manos

MAPA DE LOS PASES

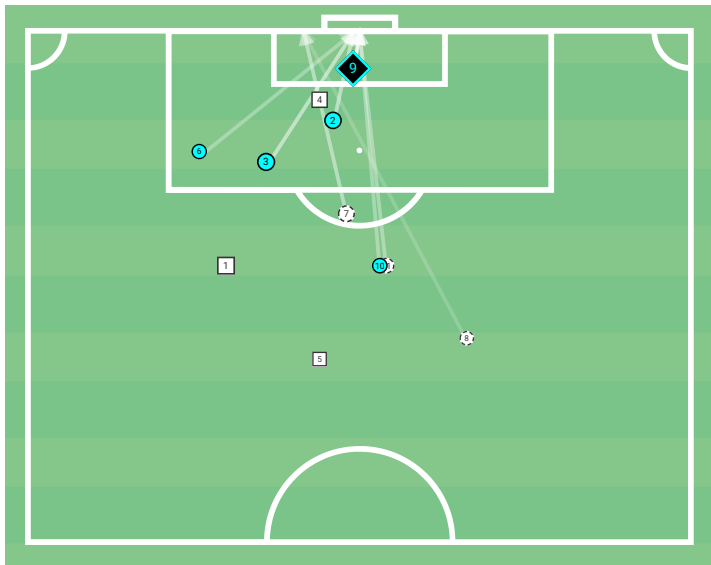
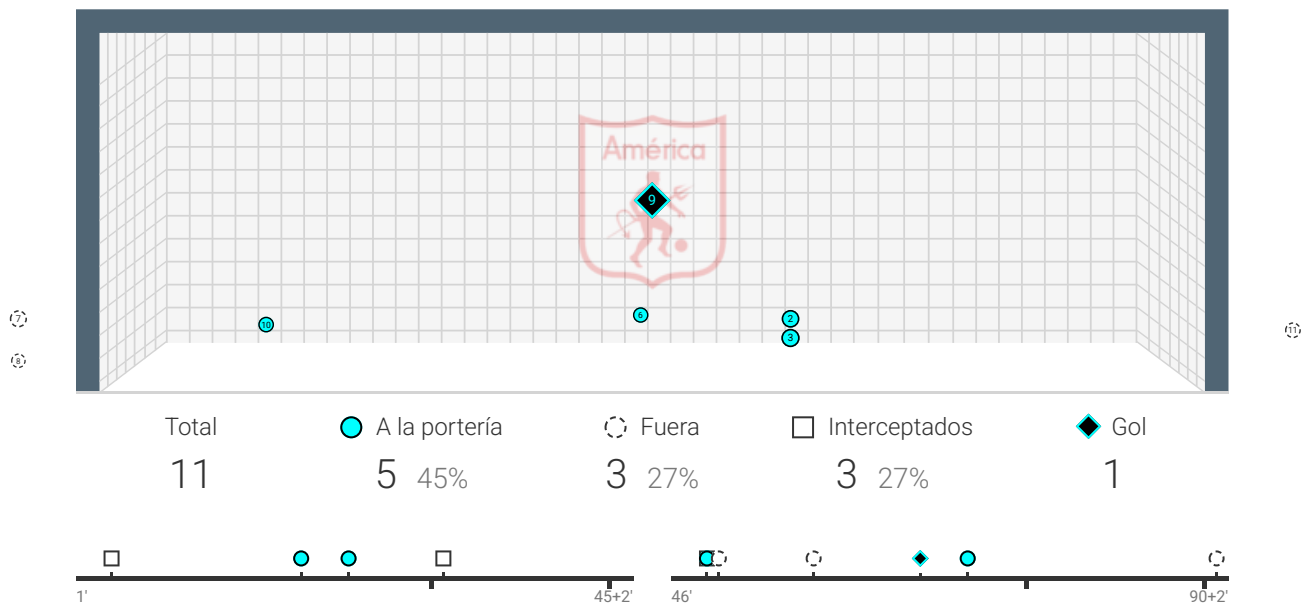


	●	■	Σ
Con éxito	16	3	19
39 L. Escorcía	4	2	6
6 J. Mosquera	5	0	5
23 F. Torijano	3	1	4
5 J. Varela	2	0	2
15 J. Alvarado	1	0	1
17 Y. Rodallega	1	0	1
Sin éxito			1



#	Jugador	Tiempo	Tipos de tiros	xG*	PsxG*
1	6 C. Tovar	8'	De cabeza	0.10	0.39
2	33 J. Romero	12'	Pie derecho	0.04	-
3	22 R. Holgado	18'	De cabeza	0.23	-
4	11 D. Vergara	28'	Pie derecho	0.10	-
5	11 D. Vergara	37'	Pie derecho	0.05	-
6	15 R. Carrascal	40'	Pie derecho	0.05	-
7	22 R. Holgado	41'	Pie izquierdo	0.09	-
8	26 E. Mena	45+2'	Pie derecho	0.07	0.11
9	15 R. Carrascal	62'	Pie derecho	0.02	-
10	24 J. Pestaña	76'	Pie derecho	0.01	-
11	30 J. Micolta	80'	Pie izquierdo	0.28	0.66
12	6 C. Tovar	90+2'	Pie derecho	0.06	-
xG totales:				1.09	1.16

\* [dataglossary.wyscout.com/xg](https://dataglossary.wyscout.com/xg)

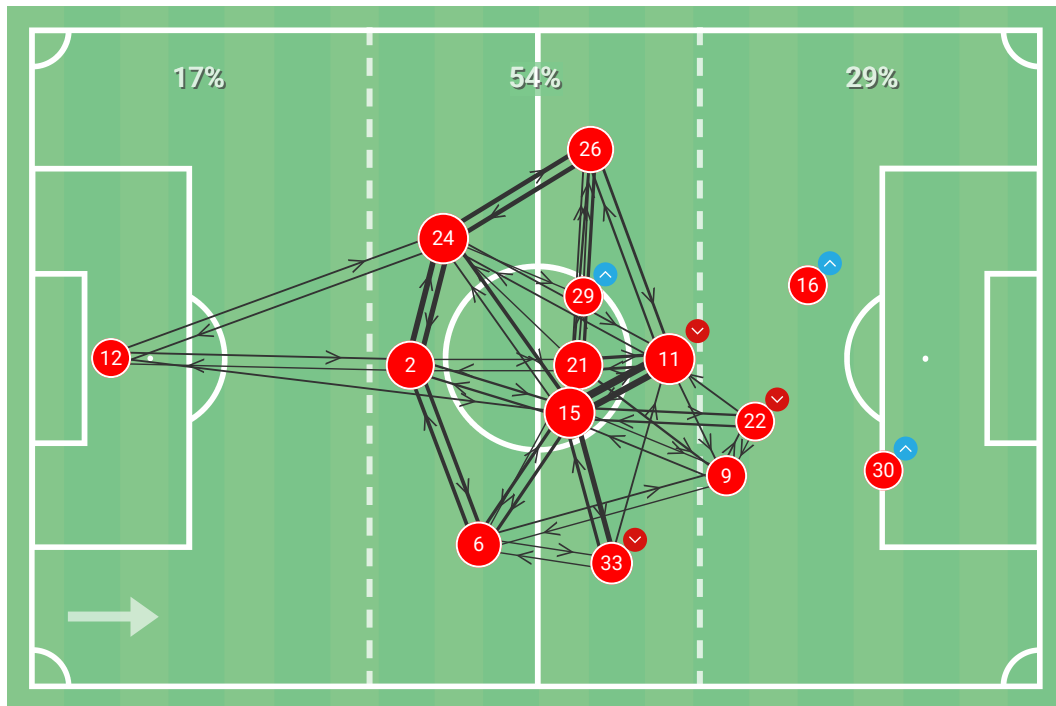


#	Jugador	Tiempo	Tipos de tiros	xG*	PsxG*
1	10 Marcus Vinicius	3'	Pie derecho	0.16	-
2	10 Marcus Vinicius	19'	De cabeza	0.15	0.17
3	9 L. Sandoval	23'	Pie derecho	0.17	0.11
4	39 L. Escorcia	31'	De cabeza, acciones después el córner	0.10	-
5	39 L. Escorcia	48'	Pie derecho	<0.01	-
6	9 L. Sandoval	48'	Pie derecho	0.04	0.03
7	31 D. Moreno	49'	Pie derecho	0.12	-
8	16 H. Loba Díaz	57'	Pie derecho	<0.01	-
9	14 B. Perlaza	66'	De cabeza, acciones después el córner	0.52	0.77
10	10 Marcus Vinicius	70'	Pie derecho	0.05	0.21
11	73 J. Arizala	90+1'	Pie izquierdo	0.06	-
xG totales:				1.39	1.28

\* [dataglossary.wyscout.com/xg](https://dataglossary.wyscout.com/xg)

Muestra sólo las combinaciones con más de 3 pases en la misma dirección

El tamaño del punto corresponde al número de toques.

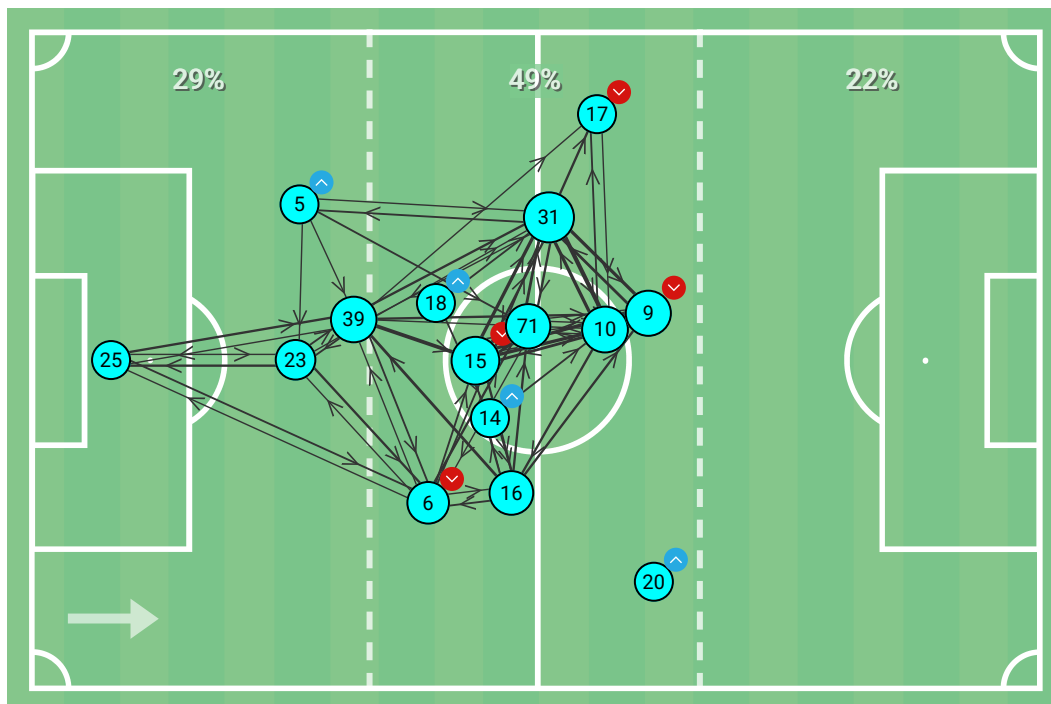


La intensidad del color indica la combinación más frecuente de pases.

	12	26	24	2	6	21	11	15	9	33	22	29	30	16	
12 J. Soto			4	4		1		4	1						14
26 E. Mena	2		10	1		7	6	2	2		1	1	1		33
24 J. Pestaña	4	10		11	2	2	4	8		1	1	3			46
2 D. Bocanegra	3	2	12		8	3	1	5	2	2					38
6 C. Tovar	2		1	8		1		7	4	3	2	2	1		31
21 S. Navarro	1	4	3	3	3		7	14	5	2	1	4			47
11 D. Vergara (90')		5	4	2	2	6		14	4	2	2	2			43
15 R. Carrascal	2	5	4	5	7	6	22		3	11	5	2	2		74
9 L. Ramos		2			3	2	1	4		2	4				18
33 J. Romero (78')	1		1	1	3	2	4	7	2		2				23
22 R. Holgado (78')		1					3	5	2	2					13
29 J. Cavadia (17')		4	1	1	2	2	1						1		12
30 J. Micolta (17')						1									1
16 Pipe Gómez (5')															0
	15	33	40	36	30	33	49	70	25	25	18	14	4	1	

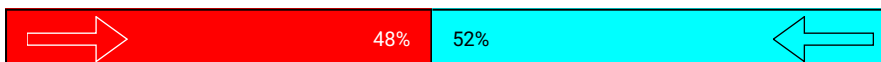
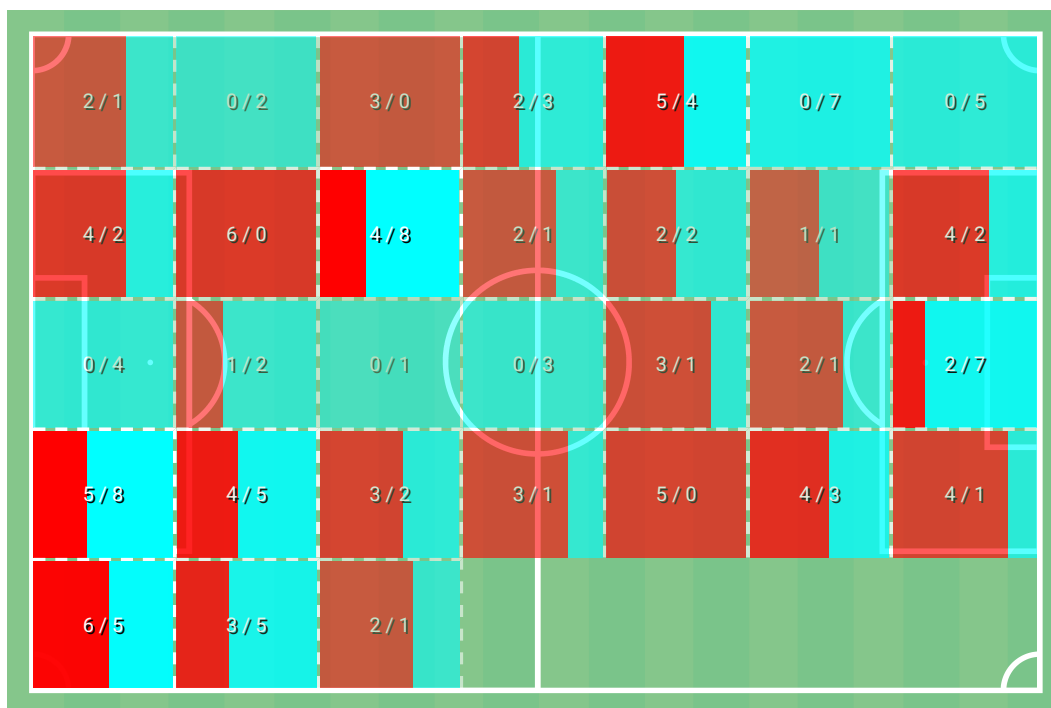
Muestra sólo las combinaciones con más de 3 pases en la misma dirección

El tamaño del punto corresponde al número de toques.



La intensidad del color indica la combinación más frecuente de pases.

	25	31	23	39	6	15	71	16	10	9	17	5	18	14	20	
25 E. Chaux			3	5	4	1	1	1		1	1	2				19
31 D. Moreno			2	3	2	5	5	1	9	7	5	4	1	1		45
23 F. Torijano	5	3		4	5	2	1	1		1		2	1			25
39 L. Escorcia	3	5	4		4	8		1	3	5	3			1		37
6 J. Mosquera (63')	3	4	3	3		4	5	3								25
15 J. Alvarado (63')	1	7	2	2	2		4	5	7	7	2	1				40
71 J. Arizala	2	6			3	6		2	3	3		1	1	1		28
16 H. Lobo Diaz		2		6	4	2	5		1	5			1	4	1	31
10 Marcus Vinicius		7	1		1	2	3	5		4	4	1	1	1		30
9 L. Sandoval (78')		6		1		6	3	2	6			1	2	2		29
17 Y. Rodallega (47')		2	1	1		1		1	3	1						10
5 J. Varela (47')	1	3	3	3	1		4		2	1			2			20
18 H. Martínez (32')	1	4		1			2	2		1				4		15
14 B. Perlaza (32')		1		1			1	4	4			1	1			13
20 N. Segura (16')																0
	16	50	19	30	26	37	34	28	38	36	15	13	10	14	1	



● MEDELLÍN

● AMÉRICA DE CALI

31 D. Moreno  
23 F. Torijano  
39 L. Escorcia  
6 J. Mosquera (63')  
15 J. Alvarado (63')  
71 J. Arizala  
16 H. Lobo Diaz  
10 Marcus Vinicius  
9 L. Sandoval (78')  
17 Y. Rodallega (47')  
5 J. Varela (47')  
18 H. Martínez (32')  
14 B. Perlaza (32')  
20 N. Segura (16')

26 E. Mena  
24 J. Pestaña  
2 D. Bocanegra  
6 C. Tovar  
21 S. Navarro  
11 D. Vergara (90')  
15 R. Carrascal  
9 L. Ramos  
33 J. Romero (78')  
22 R. Holgado (78')  
29 J. Cavadía (17')  
30 J. Micolta (17')  
16 Pipe Gómez (5')

		1	1	1	5	4						1		13
	1		1			1	5	3					1	12
1					2			1						4
4					3		4	5				1		17
1			1		3	1	3				1	1		11
6		4	1	3	3	5	1				1			24
2						3	1	1			2			9
1	2	10	1		1	3					1			19
2					7	1		2	5					17
	10		3			1				1	3		1	19
						3						1	1	5
														-
														-
17	13	15	8	4	24	22	14	12	6	3	5	5	2	



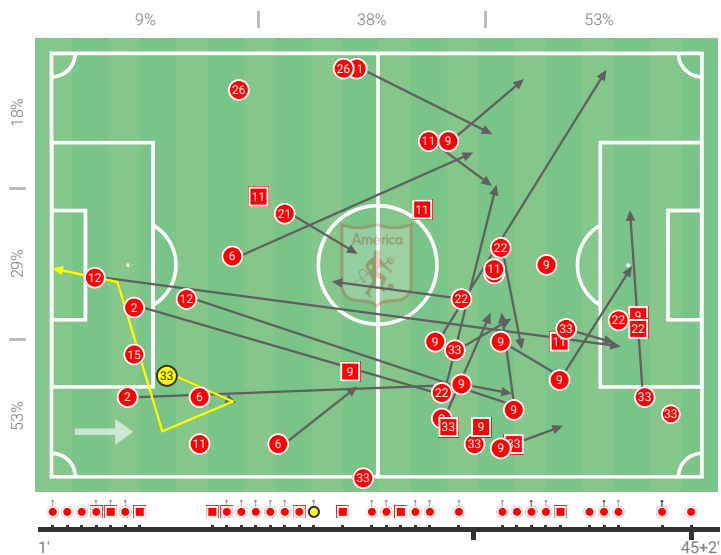
## América de Cali

Jugador	Últimos 5 partidos	
33 J. Romero	13	10.7
11 D. Vergara	12	11.6
9 L. Ramos	12	10.9
22 R. Holgado	11	11.7
<b>Total</b>	<b>90</b>	<b>81.1</b>

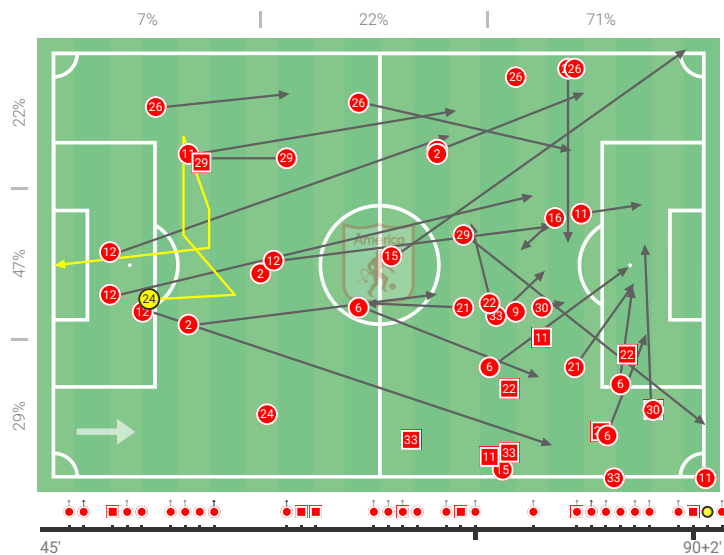
Tipo de pérdidas	
Pase hacia adelante	32
Duelos al suelo	18
Pases laterales o hacia atrás	17
Centro	1
Otros	22

● → Pase   ■ Duelos al suelo   ■ → Centro   ● Otros   ● Balón perdido favoreciendo el tiro adversario

## 1° TIEMPO



## 2° TIEMPO



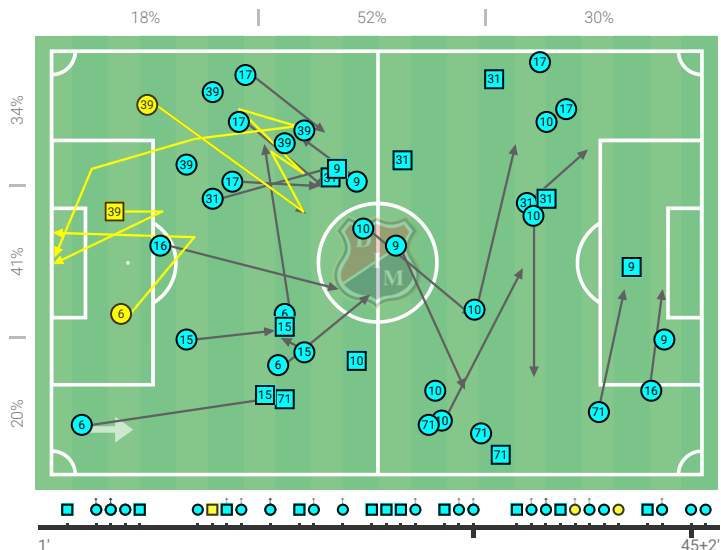
## Medellín

Jugador	Últimos 5 partidos	
10 Marcus Vinicius	12	12.6
71 J. Arizala	11	10.4
39 L. Escorcía	11	5.2
31 D. Moreno	7	7.9
<b>Total</b>	<b>84</b>	<b>83.8</b>

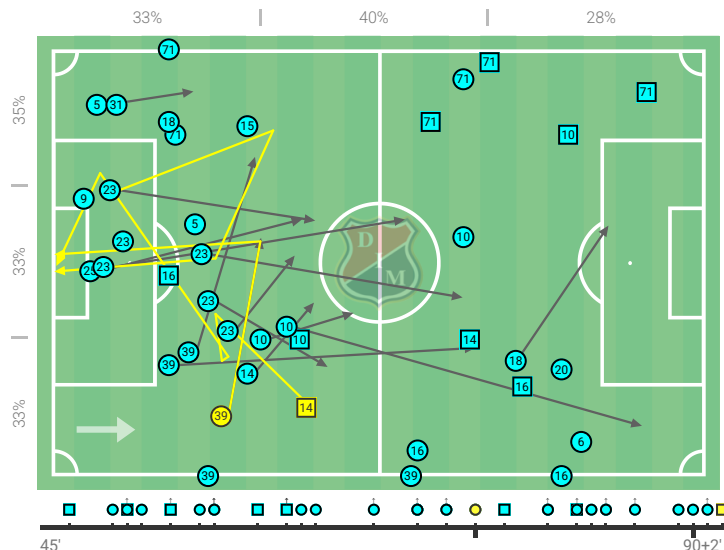
Tipo de pérdidas	
Duelos al suelo	21
Pase hacia adelante	20
Pases laterales o hacia atrás	14
Otros	29

■ Duelos al suelo   ● → Pase   ● Otros   ● Balón perdido favoreciendo el tiro adversario

## 1° TIEMPO



## 2° TIEMPO

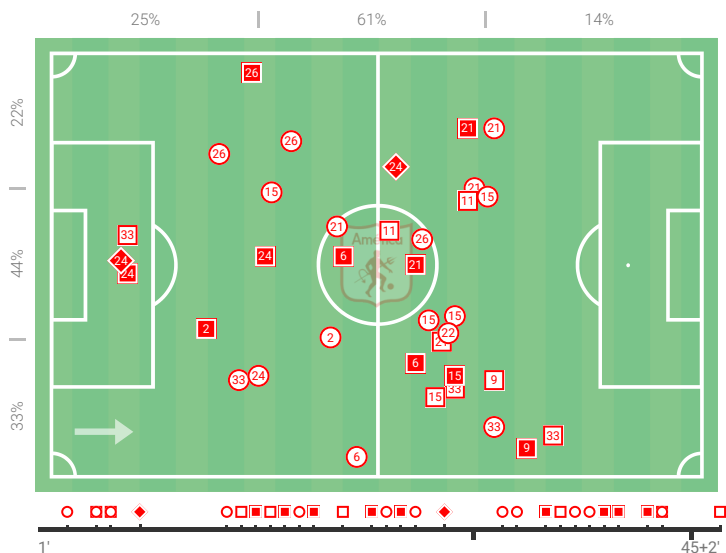


## América de Cali

Jugador		Últimos 5 partidos
24 J. Pestaña	10	10.4
26 E. Mena	10	8.6
33 J. Romero	9	7.1
21 S. Navarro	9	7.6
<b>Total</b>	<b>64</b>	<b>69.8</b>

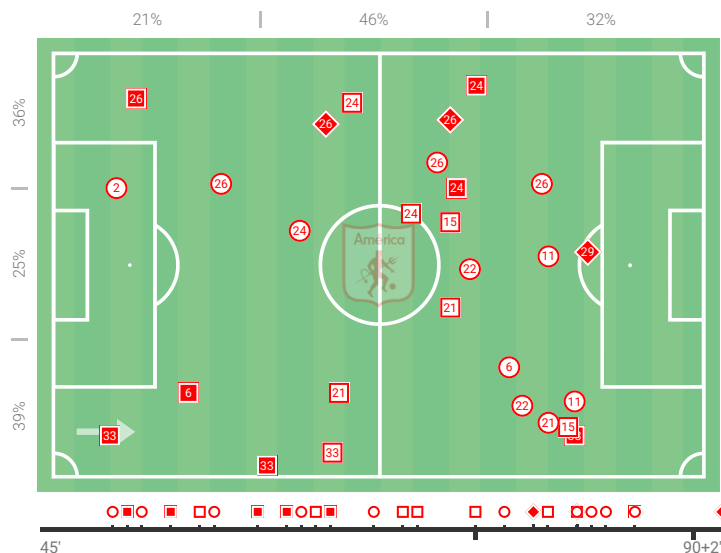
○ Posicionamiento ■ Duelos al suelo □ Intercepción ◆ Duelo aéreo

### 1° TIEMPO



Tipo de recuperaciones	
Posicionamiento	27
Duelos al suelo	17
Intercepción	15
Duelo aéreo	5

### 2° TIEMPO

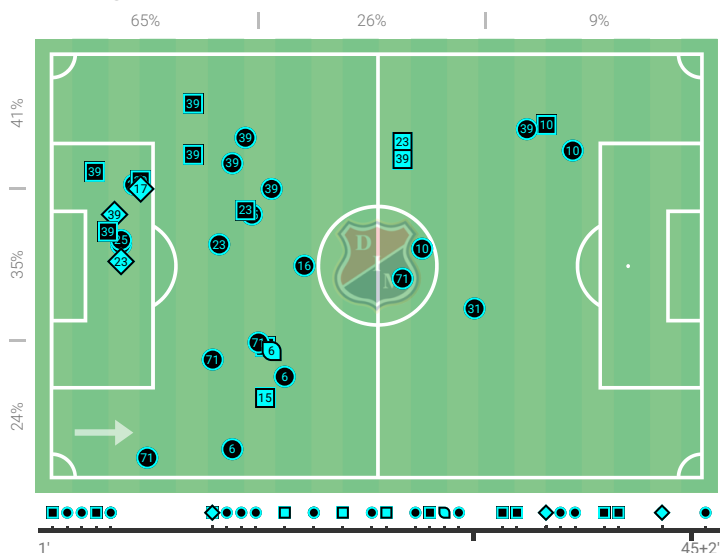


## Medellín

Jugador		Últimos 5 partidos
39 L. Escorcia	16	12.8
5 J. Varela	8	9.6
23 F. Torijano	7	7.4
71 J. Arizala	6	5.5
<b>Total</b>	<b>63</b>	<b>69.6</b>

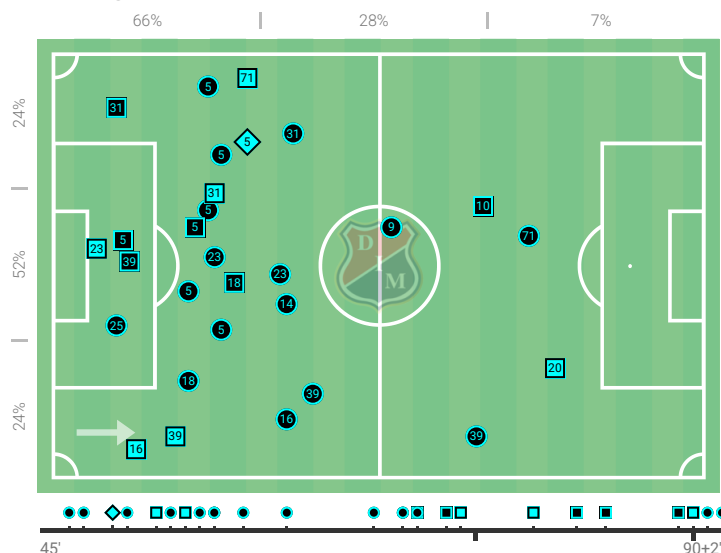
● Posicionamiento ■ Intercepción ■ Duelos al suelo ◆ Duelo aéreo ● Entradas a ras de suelo

### 1° TIEMPO



Tipo de recuperaciones	
Posicionamiento	35
Intercepción	14
Duelos al suelo	9
Duelo aéreo	4
Entradas a ras de suelo	1

### 2° TIEMPO



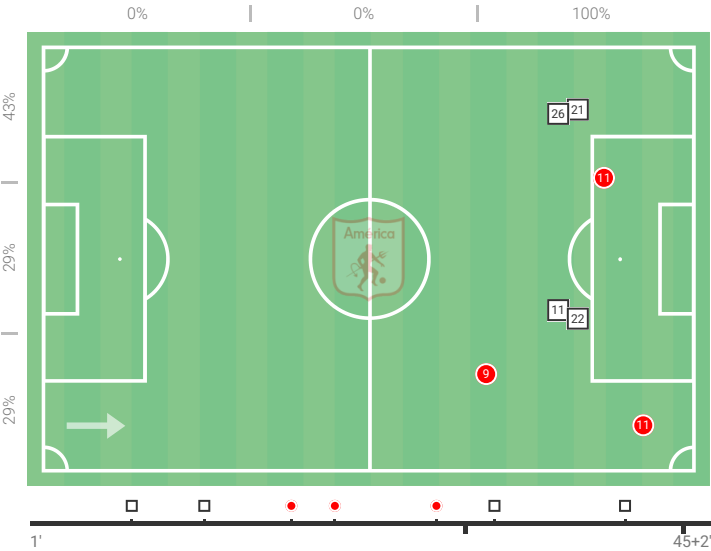


América de Cali

Jugador			Últimos 5 partidos	
11	D. Vergara	5/3 60%	6.4	51%
22	R. Holgado	3/0 0%	2.3	44%
21	S. Navarro	2/1 50%	1.1	20%
33	J. Romero	2/1 50%	1.8	57%
Total		16/7 44%	18.4	50%

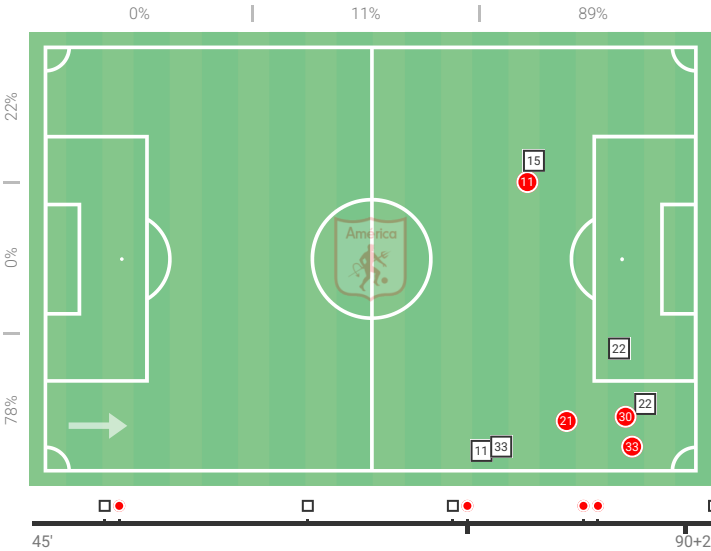
● Con éxito □ Sin éxito

1° TIEMPO



Jugador	J. Arizala	L. Escorcia	H. Lobo Diaz	F. Torijano
11	D. Vergara 1/1 100%	3/2 67%	-	-
22	R. Holgado -	-	-	1/1 100%
21	S. Navarro 1/1 100%	-	-	-
33	J. Romero 2/1 50%	-	-	-
Total	5/4	4/3	1/1	1/1

2° TIEMPO

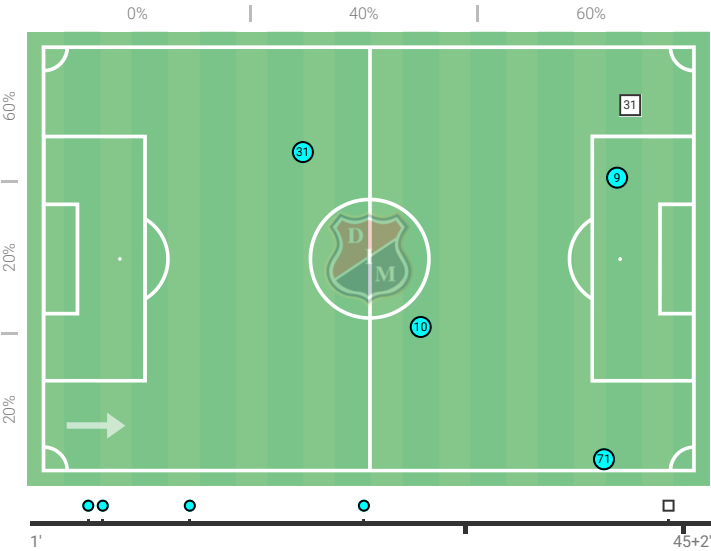


Medellín

Jugador			Últimos 5 partidos	
71	J. Arizala	5/3 60%	4.6	57%
31	D. Moreno	2/1 50%	1.1	67%
9	L. Sandoval	2/2 100%	1.8	50%
10	Marcus Vinicius	1/1 100%	3.1	63%
Total		12/9 75%	11.8	55%

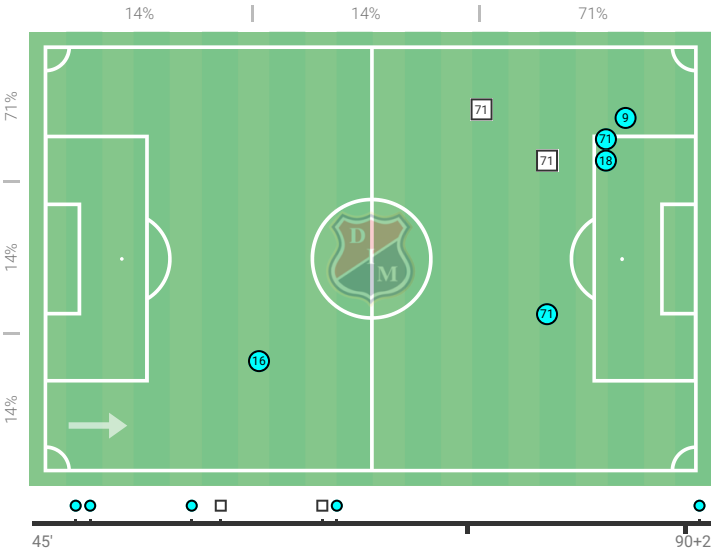
● Con éxito □ Sin éxito

1° TIEMPO



Jugador	C. Tovar	J. Romero	J. Pestaña	D. Bocanegra
71	J. Arizala 2/1 50%	1/1 100%	-	1/1 100%
31	D. Moreno 1/1 100%	1/1 100%	-	-
9	L. Sandoval -	1/1 100%	-	-
10	Marcus Vinicius -	-	1/1 100%	-
Total	3/2	3/3	2/2	1/1

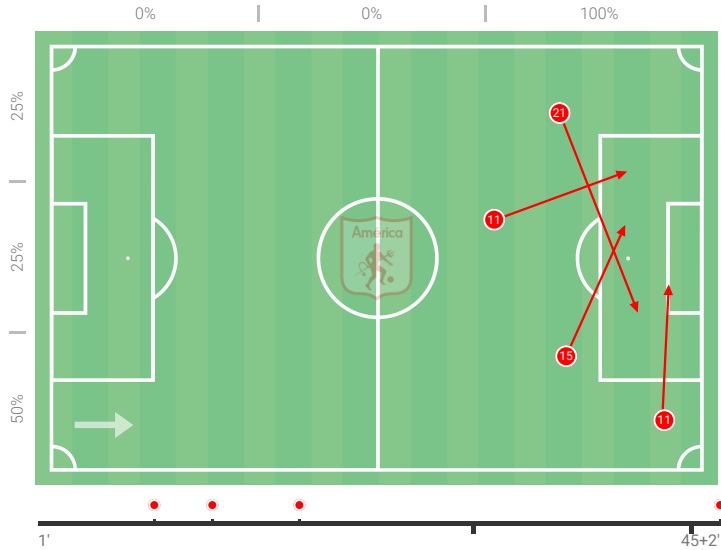
2° TIEMPO



## América de Cali

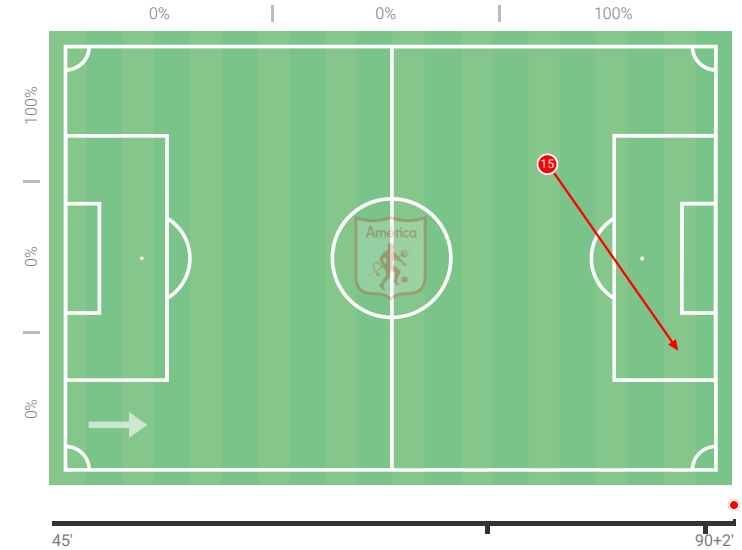
Jugador		Últimos 5 partidos
<b>15</b> R. Carrascal	2	1.3
<b>11</b> D. Vergara	2	1.5
<b>21</b> S. Navarro	1	0.9
<b>Total</b>	<b>5</b>	<b>10.2</b>

## 1° TIEMPO



Jugador	E. Mena	C. Tovar	R. Holgado	L. Ramos
<b>15</b> R. Carrascal	-	2/2 100%	-	-
<b>11</b> D. Vergara	1/1 100%	-	1/1 100%	-
<b>21</b> S. Navarro	-	-	-	1/1 100%
<b>Total</b>	<b>1/1</b>	<b>2/2</b>	<b>1/1</b>	<b>1/1</b>

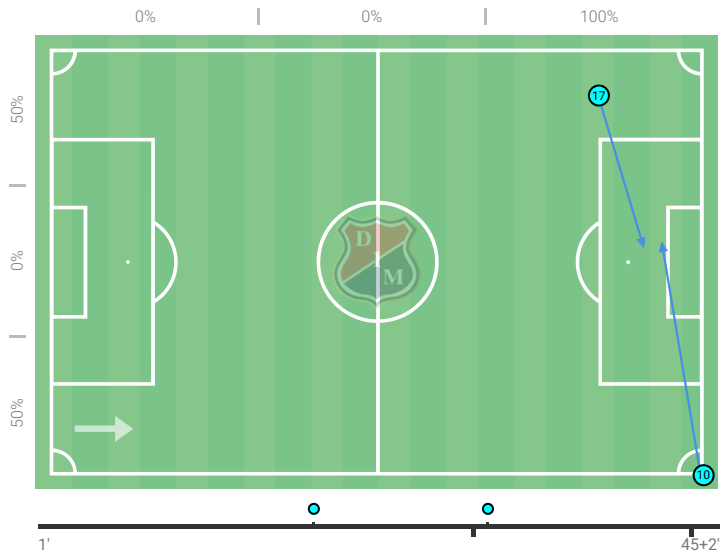
## 2° TIEMPO



## Medellín

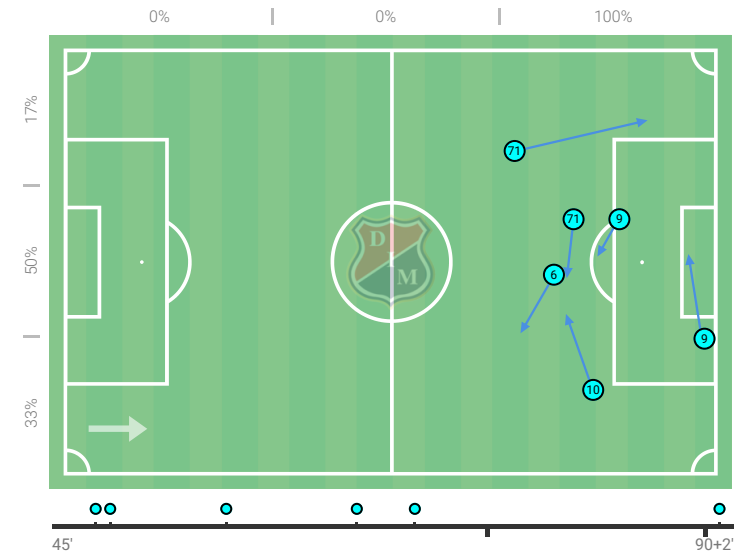
Jugador		Últimos 5 partidos
<b>10</b> Marcus Vinicius	2	1.2
<b>71</b> J. Arizala	2	2.0
<b>9</b> L. Sandoval	2	1.3
<b>17</b> Y. Rodallega	1	1.3
<b>Total</b>	<b>8</b>	<b>6.2</b>

## 1° TIEMPO







Jugador	L. Sandoval	D. Moreno	B. Perlaza	Marcus Vinicius
<b>10</b> Marcus Vinicius	-	-	-	-
<b>71</b> J. Arizala	1/1 100%	-	-	1/1 100%
<b>9</b> L. Sandoval	-	1/1 100%	1/1 100%	-
<b>17</b> Y. Rodallega	-	-	-	1/1 100%
<b>Total</b>	<b>1/1</b>	<b>1/1</b>	<b>1/1</b>	<b>2/2</b>

## 2° TIEMPO

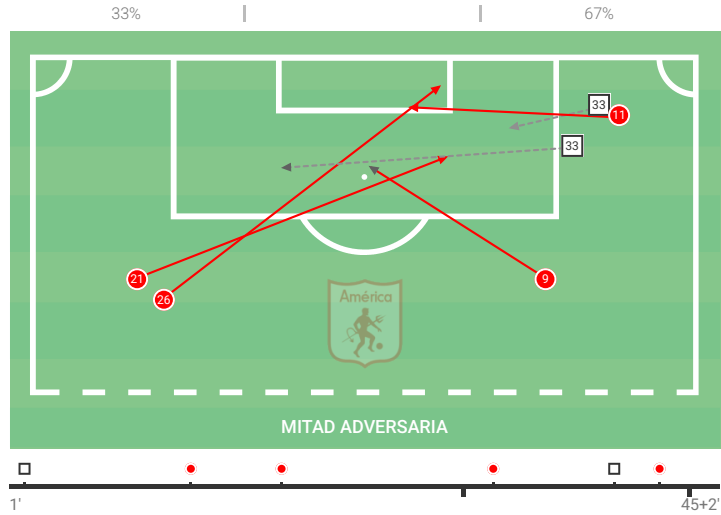





## América de Cali

Jugador	Últimos 5 partidos		
 33 J. Romero	3/0	0%	2.1
 21 S. Navarro	2/1	50%	0.9
 11 D. Vergara	2/2	100%	2.0
 26 E. Mena	2/1	50%	5.4
<b>Total</b>	<b>16/7</b>	<b>44%</b>	<b>14.0</b> 39%

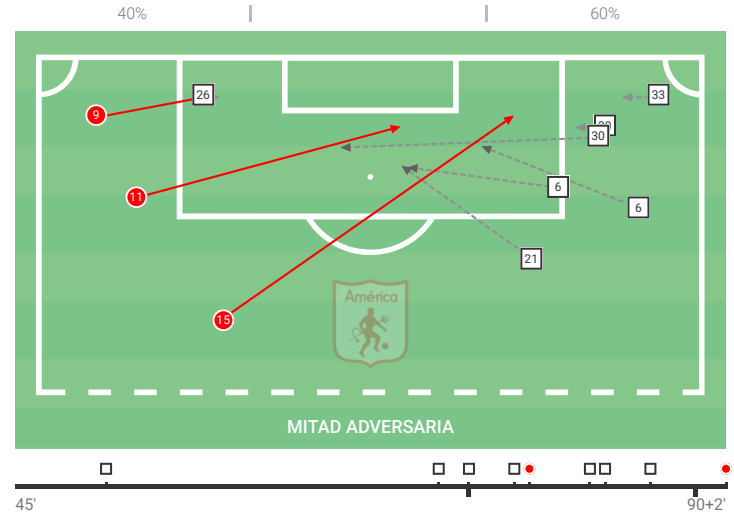
 Con éxito  Sin éxito

## 1° TIEMPO







Jugador	E. Mena	C. Tovar	R. Holgado	L. Ramos
 33 J. Romero	-	-	-	-
 21 S. Navarro	-	-	-	1/1 100%
 11 D. Vergara	-	-	1/1 100%	1/1 100%
 26 E. Mena	-	-	-	1/1 100%
<b>Total</b>	<b>1/1</b>	<b>1/1</b>	<b>2/2</b>	<b>3/3</b>

## 2° TIEMPO

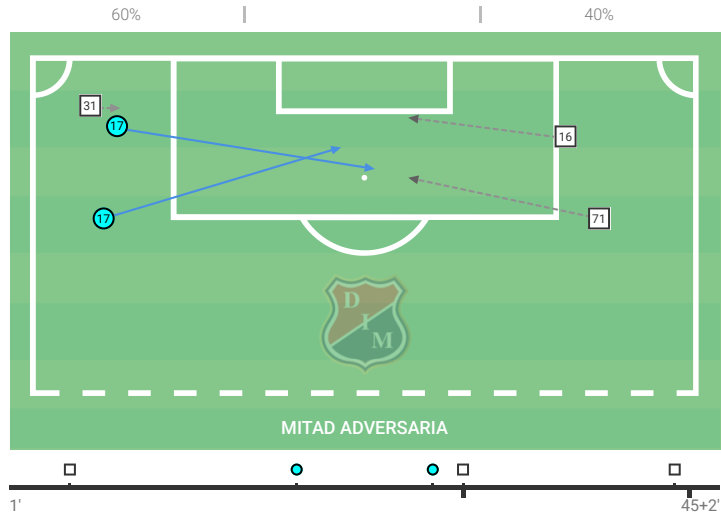






## Medellín

Jugador	Últimos 5 partidos		
 17 Y. Rodallega	2/2	100%	2.3
 18 H. Martínez	2/1	50%	1.0
 71 J. Arizala	1/0	0%	5.2
 16 H. Lobo Diaz	1/0	0%	0.5
<b>Total</b>	<b>7/3</b>	<b>43%</b>	<b>8.4</b> 35%

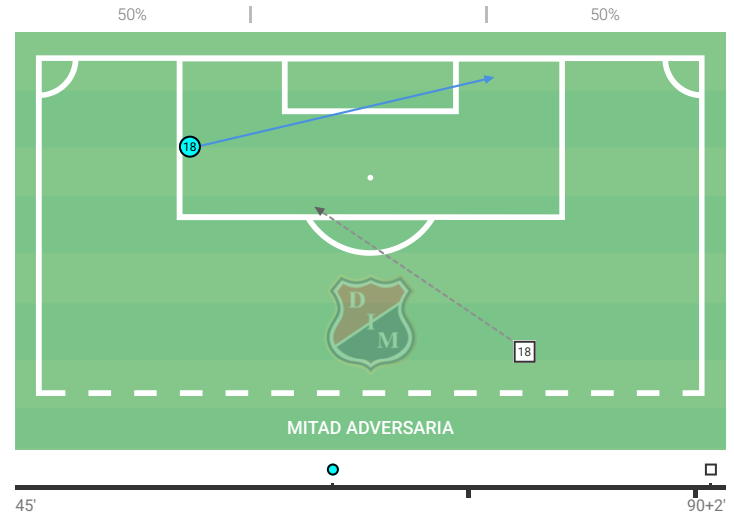
 Con éxito  Sin éxito

## 1° TIEMPO



Jugador	L. Sandoval	Marcus Vinicius
 17 Y. Rodallega	1/1 100%	1/1 100%
 18 H. Martínez	1/1 100%	-
 71 J. Arizala	-	-
 16 H. Lobo Diaz	-	-
<b>Total</b>	<b>2/2</b>	<b>1/1</b>

## 2° TIEMPO



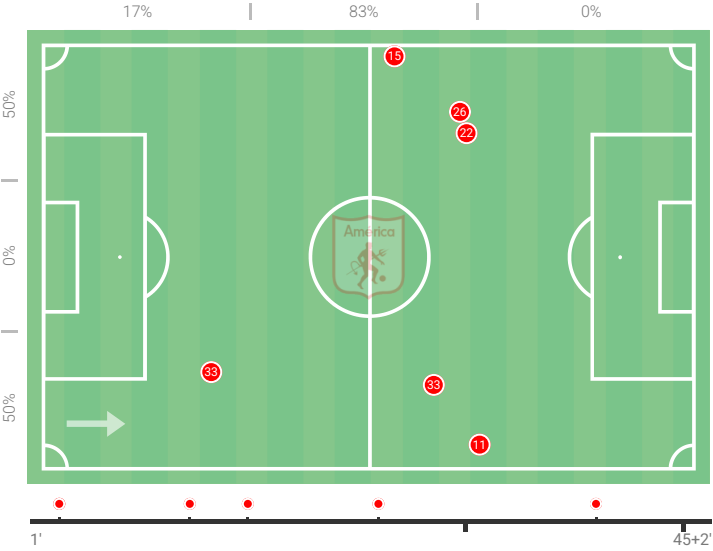


América de Cali

Jugador		Últimos 5 partidos
33 J. Romero	2	1.1
24 J. Pestaña	2	1.1
11 D. Vergara	1	0.4
22 R. Holgado	1	2.0
Total	11	9.5

Falta regular

1° TIEMPO



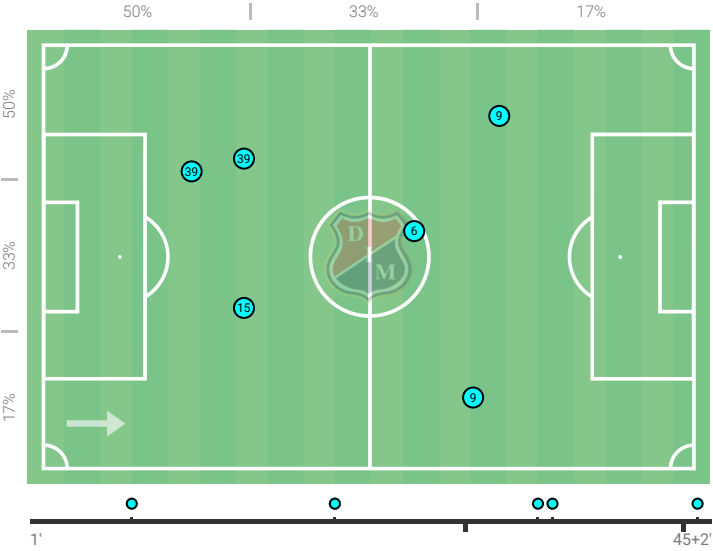
Medellín

Jugador		Últimos 5 partidos
39 L. Escorcía	2	1.0
9 L. Sandoval	2	0.9
15 J. Alvarado	1	0.8
6 J. Mosquera	1	0.9
Total	9	11.6

Falta regular

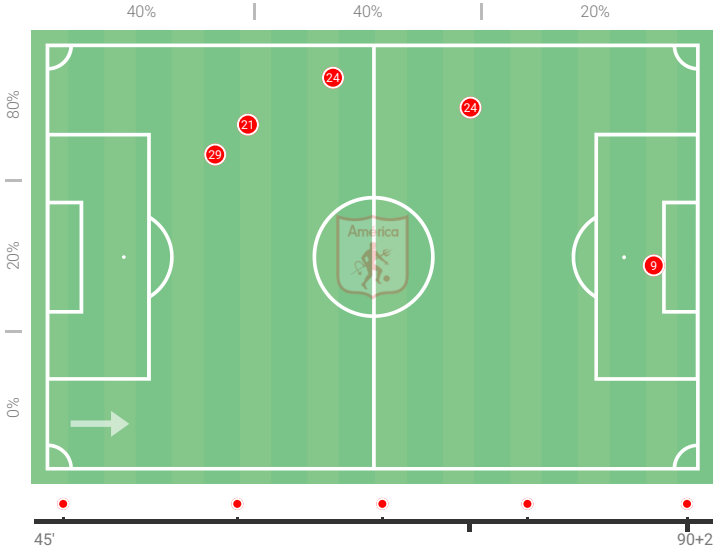
Tarjeta amarilla

1° TIEMPO



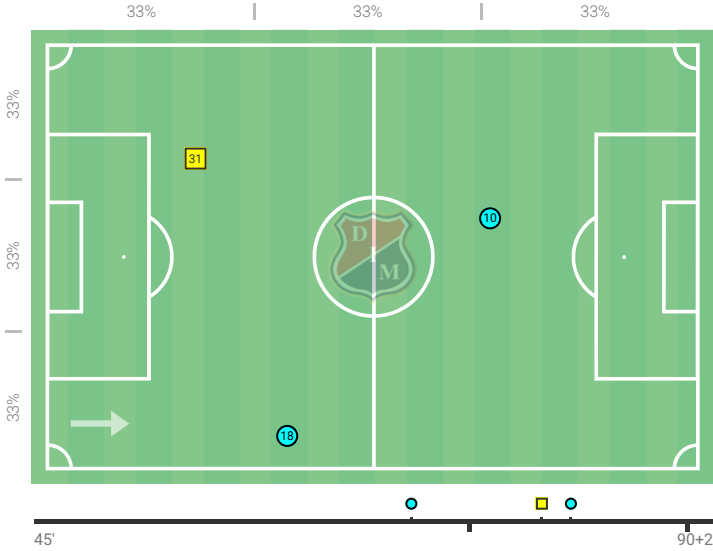
Jugador	H. Lobo Diaz	L. Sandoval	D. Moreno	F. Torrijano
33 J. Romero	-	1/0	1/0	-
24 J. Pestaña	-	1/0	-	-
11 D. Vergara	-	-	1/0	-
22 R. Holgado	-	-	-	-
Total	2/0	2/0	2/0	1/0

2° TIEMPO



Jugador	D. Vergara	L. Ramos	C. Tovar	R. Carrascal
39 L. Escorcía	1/0	1/0	-	-
9 L. Sandoval	-	-	1/0	1/0
15 J. Alvarado	1/0	-	-	-
6 J. Mosquera	1/0	-	-	-
Total	4/0	2/0	1/0	1/0

2° TIEMPO



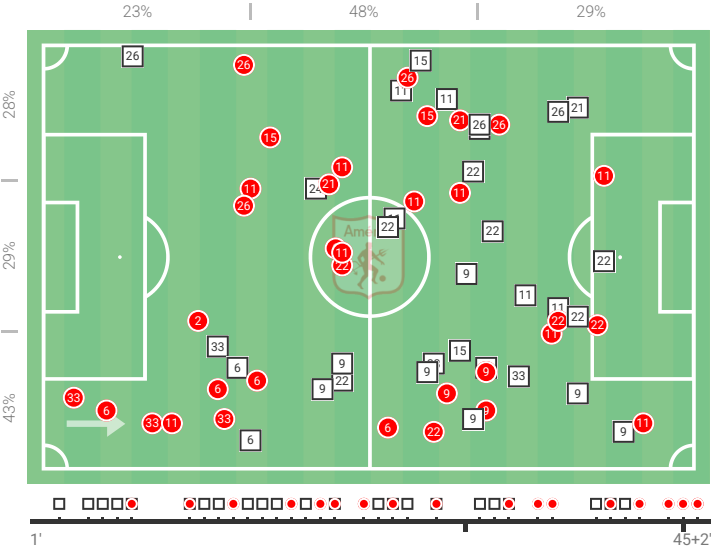


América de Cali

Jugador	Últimos 5 partidos			
11 D. Vergara	23/13	57%	16.5	53%
22 R. Holgado	18/4	22%	16.5	32%
33 J. Romero	14/9	64%	14.9	60%
6 C. Tovar	14/11	79%	8.8	78%
Total	123/59	48%	106.4	54%

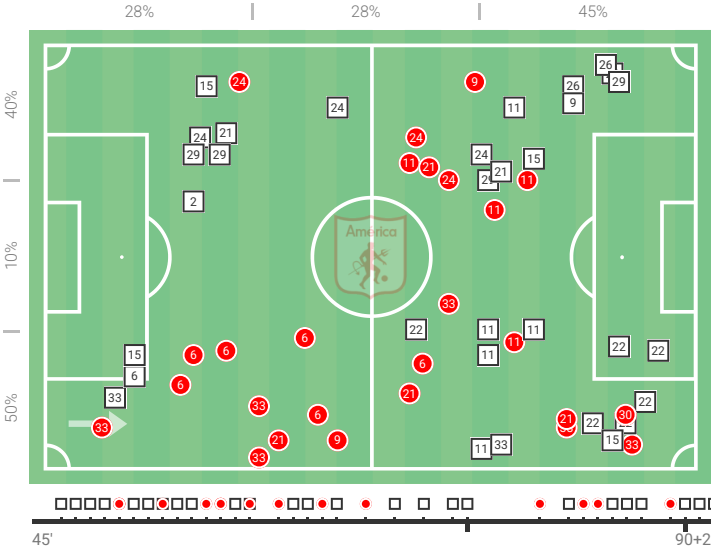
● Con éxito □ Sin éxito

1° TIEMPO



Jugador	J. Arizala	H. Loboa Diaz	D. Moreno	L. Escorcia
11 D. Vergara	3/2 67%	5/2 40%	5/2 40%	4/3 75%
22 R. Holgado	-	1/1 100%	-	-
33 J. Romero	6/4 67%	1/0	2/0	-
6 C. Tovar	2/0	-	3/0	-
Total	20/11	19/4	13/4	11/6

2° TIEMPO

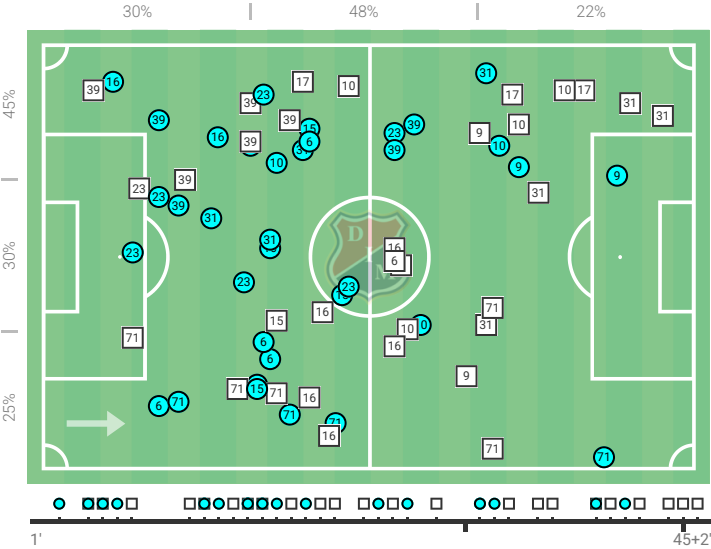


Medellín

Jugador	Últimos 5 partidos			
16 H. Loboa Diaz	21/14	67%	14.5	66%
71 J. Arizala	20/7	35%	13.3	34%
31 D. Moreno	13/6	46%	10.0	61%
10 Marcus Vinicius	11/3	27%	12.2	48%
Total	118/63	53%	99.3	50%

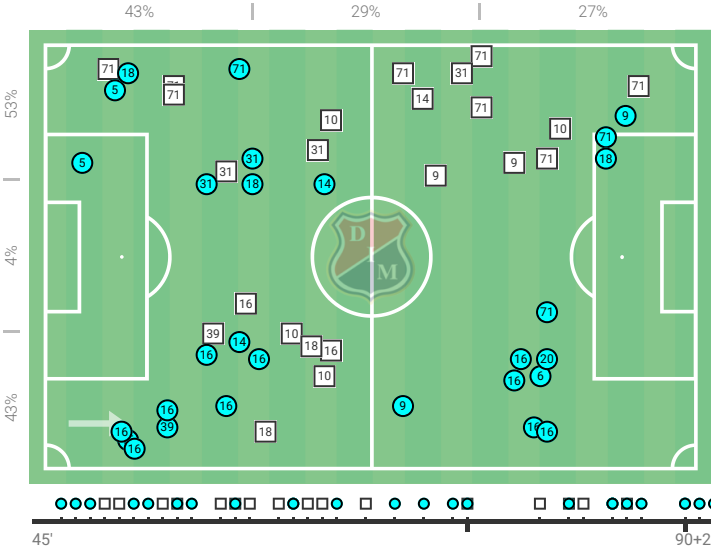
● Con éxito □ Sin éxito

1° TIEMPO



Jugador	D. Vergara	R. Holgado	C. Tovar	L. Ramos
16 H. Loboa Diaz	5/1 20%	1/0	-	2/0
71 J. Arizala	3/0	-	2/1 50%	1/0
31 D. Moreno	5/1 20%	-	3/1 33%	1/0
10 Marcus Vinicius	1/0	-	4/1 25%	-
Total	22/2	14/6	14/3	13/2

2° TIEMPO

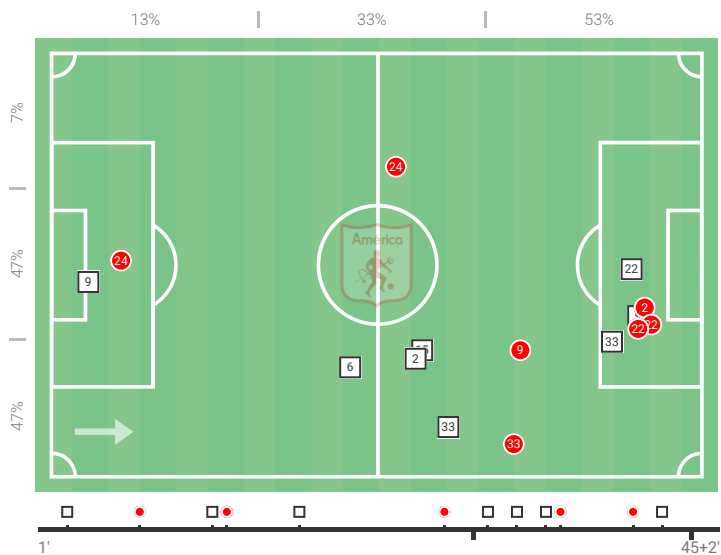


## América de Cali

Jugador			Últimos 5 partidos	
22	R. Holgado	5/2 40%	5.8	35%
33	J. Romero	4/2 50%	2.4	22%
9	L. Ramos	3/1 33%	7.1	20%
26	E. Mena	3/2 67%	2.4	55%
Total		24/11 46%	20.6	44%

☒ Con éxito      ☐ Sin éxito

## 1° TIEMPO

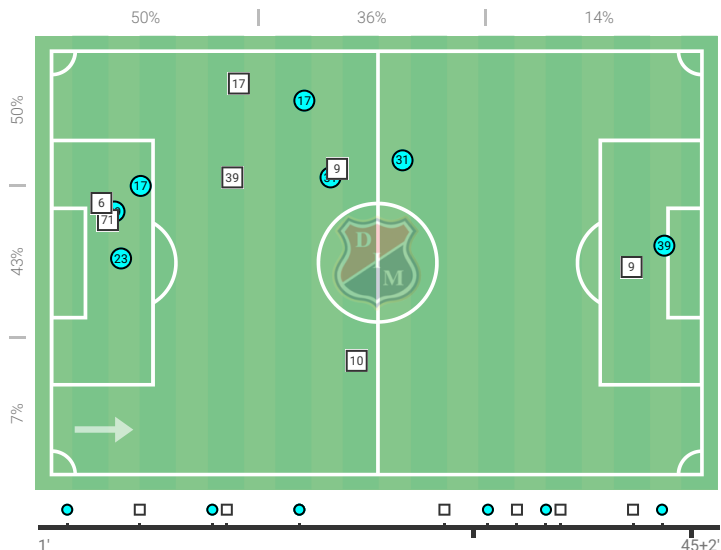


## Medellín

Jugador			Últimos 5 partidos	
<div>39</div> <div>L. Escorcia</div>	3/2	67%	3.9	63%
<div>71</div> <div>J. Arizala</div>	3/0	0%	3.3	40%
<div>17</div> <div>Y. Rodallega</div>	3/2	67%	2.7	63%
<div>31</div> <div>D. Moreno</div>	2/2	100%	2.2	83%
Total	23/8	35%	24.2	47%

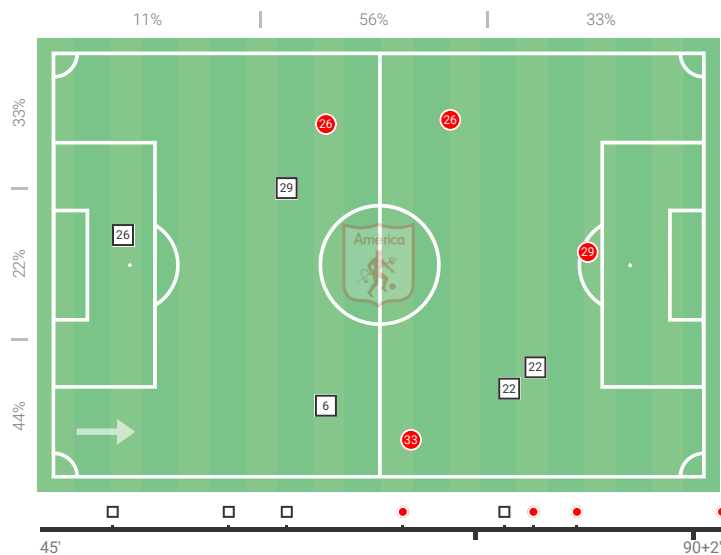
☒ Con éxito      ☐ Sin éxito

## 1° TIEMPO

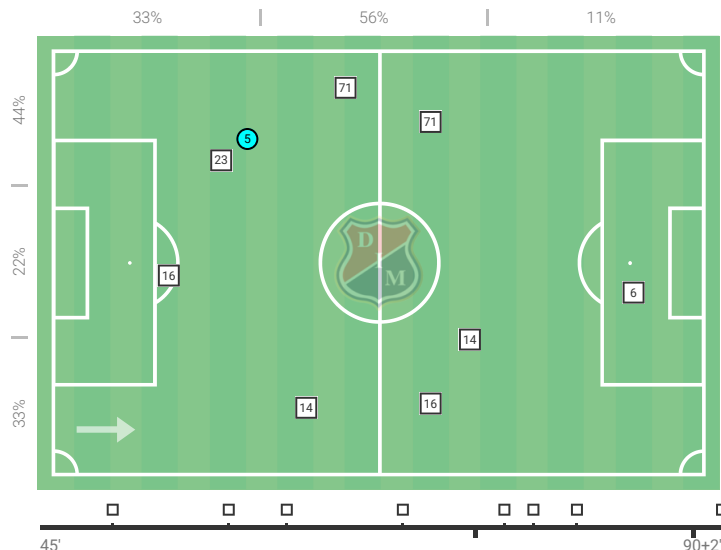


## 2° TIEMPO

Jugador	Y. Rodallega	J. Arizala	L. Escorcia	H. Lobo Díaz
22 R. Holgado	-	-	-	-
33 J. Romero	3/1 33%	1/1 100%	-	-
9 L. Ramos	-	-	3/1 33%	-
26 E. Mena	-	-	-	1/1 100%
Total	3/1	3/2	3/1	2/2



## 2º TIEMPO





## POSICIÓN MEDIA

Las posiciones de los jugadores son calculadas sobre la base de la posición media de todas las acciones donde se tocó el balón.

## XG (EXPECTED GOALS)

Es una métrica que asigna a todos los disparos una probabilidad (sobre la base de datos estadísticos históricos), teniendo en cuenta diferentes variables, como la posición en el campo, el tipo de asistencias y otras, que afectan en el desenlace para que un disparo acabe o no en gol. Una métrica moderna que permite estudiar los resultados en función de la calidad o cantidad de las oportunidades creadas y no de la suerte.

## PASE HACIA ADELANTE / HACIA ATRÁS / LATERAL

Los pases se cuantifican en cuadrantes de 45°. Los pases que superan una longitud de 12 metros se consideran pases laterales.

## DESMARQUE

Pase que desarrolla una acción ofensiva de una manera creativa.

## SECOND / THIRD ASSIST

El 'Second assist' es el pase anterior del pase de gol. El 'Third assist' es el pase que precede el Second assist. No todas las asistencias están precedidas por second o third assist.

## PASE PROGRESIVO

Pase que mueve significativamente el balón hacia adelante. El requisito mínimo para un pase progresivo hacia la portería adversaria es:

- 30 metros, si los puntos de inicio y fin están en la propia mitad
- 15 metros, si los puntos de inicio y fin están en la otra mitad
- 10 metros, si los puntos de inicio y fin están en la mitad adversaria

## PASE HACIA EL ÚLTIMO TERCIO

Pase hacia una zona dentro de 35 metros desde la línea de fondo.

## DUELO DEFENSIVO

Duelo que ocurre cuando el equipo adversario está en posesión de balón

## DUELO OFENSIVO

Duelo ocurrido cuando el jugador estaba en posesión de balón

## PARADA DE RELEJO

Parada de reflejo del arquero.

## TRANSICIÓN

Momento de articulación del juego entre el momento ofensivo, en que se gana el balón, y el momento defensivo, en que se pierde el balón (y viceversa). Según la zona donde ocurre se puede hablar de transición alta, media y baja.

## ATAQUE

Posesión de balón que incluye al menos una jugada en el último tercio del campo adversario.

## CONTRAATAQUE

Consiste en un principio táctico ofensivo en donde el equipo que ataca, roba el balón, y rápidamente se dirige hacia la portería con el objetivo de sorprender al rival (desorganizado en defensa) y conseguir el gol.

## POSICIONAMIENTO OFENSIVO

Cualquier acción ofensiva (que no sea desde una jugada a balón parado) que no se considera un contraataque.

## ATAQUE EN PROFUNDIDAD

Pase (excepto los centros) recibido en un radio de 20 metros desde la línea de fondo.

## PPDA

El PPDA es una métrica estadística que permite detectar la intensidad de pressing en el espacio mas allá de los primeros 40 metros del campo del equipo atacante.

## INTENSIDAD DE JUEGO

Número de pases por minuto de posesión del balón.