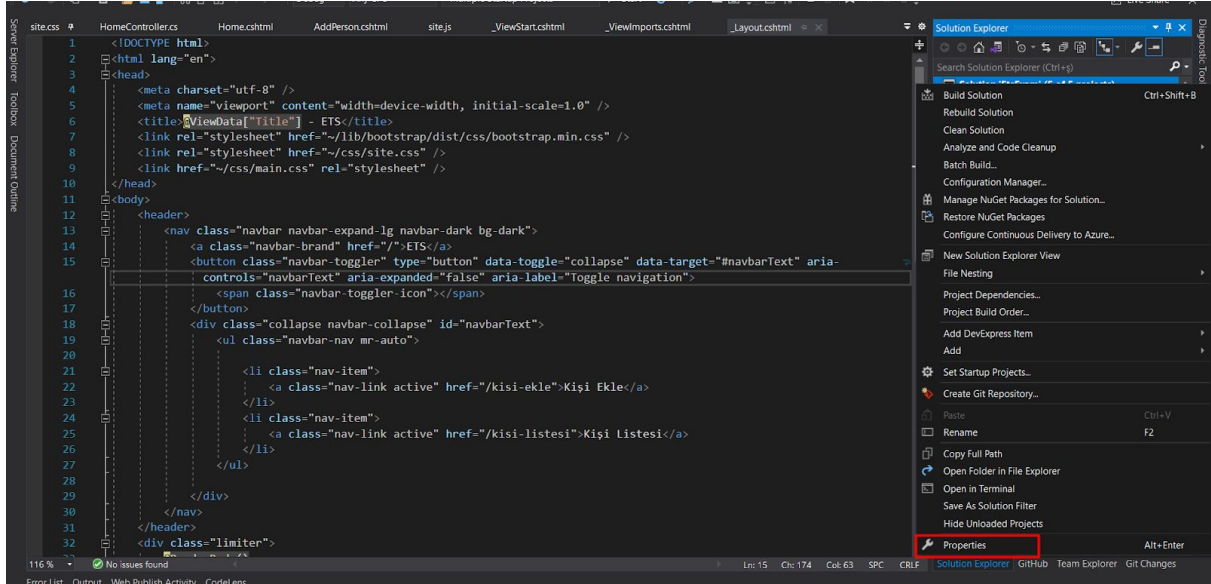
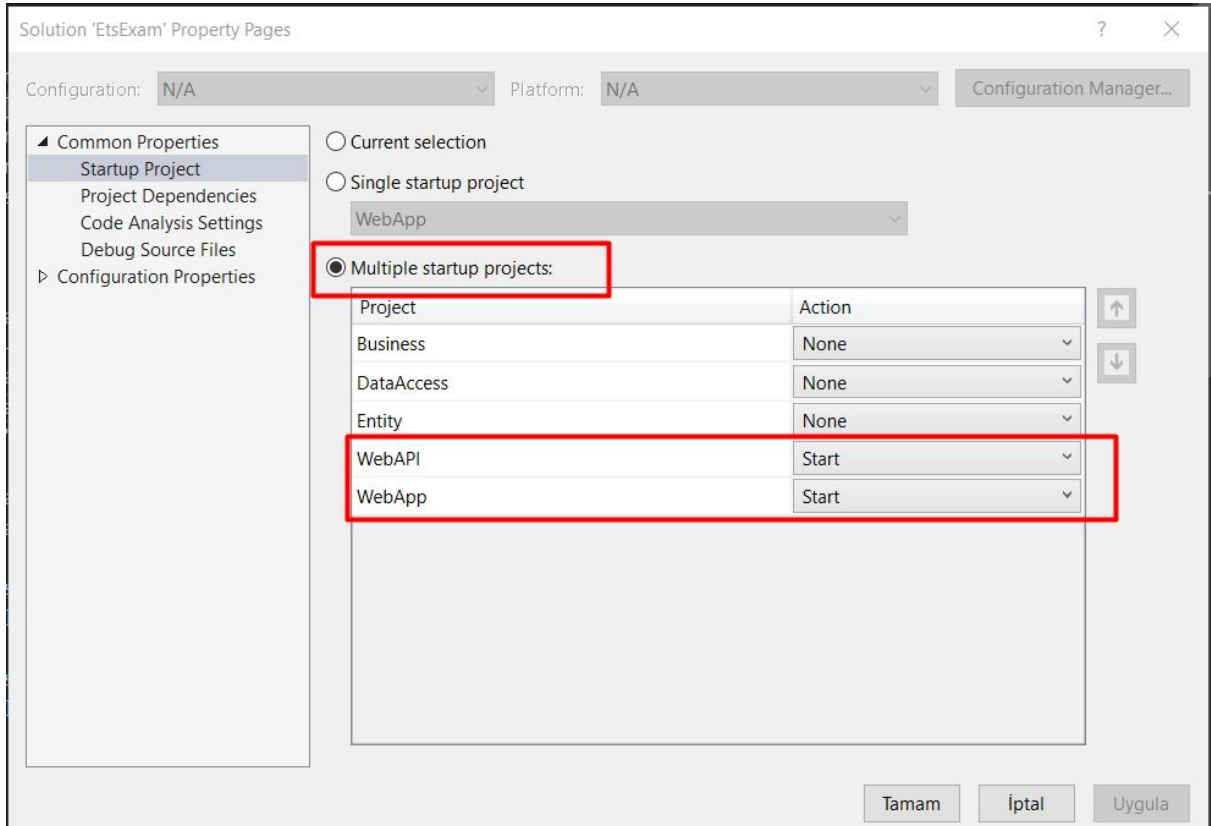


ETS TUR - ENES ULUTAŞ ÖDEV DÖKÜMANI

*Ödevi küçük bir proje olduğu tek solution içerisinde oluşturdum. Aşağıdaki adımlar ile 2 uygulamayı Visual Studio üzerinde aynı anda çalıştırabilirsiniz.

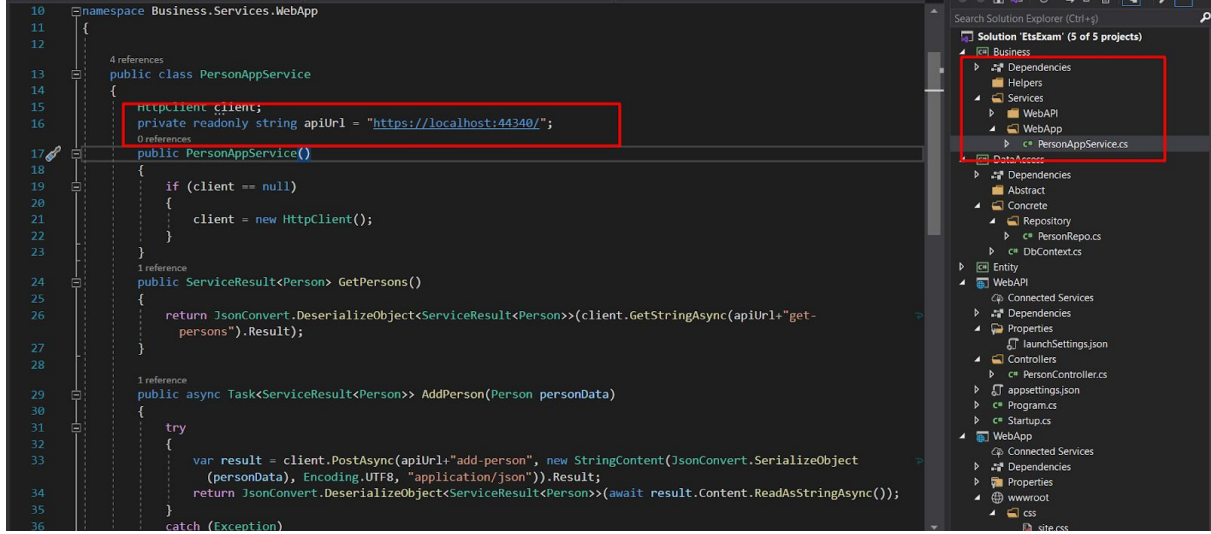


Solution'a sağ tıklayıp "properties" sekmesine girince aşağıdaki ekran gelecektir.



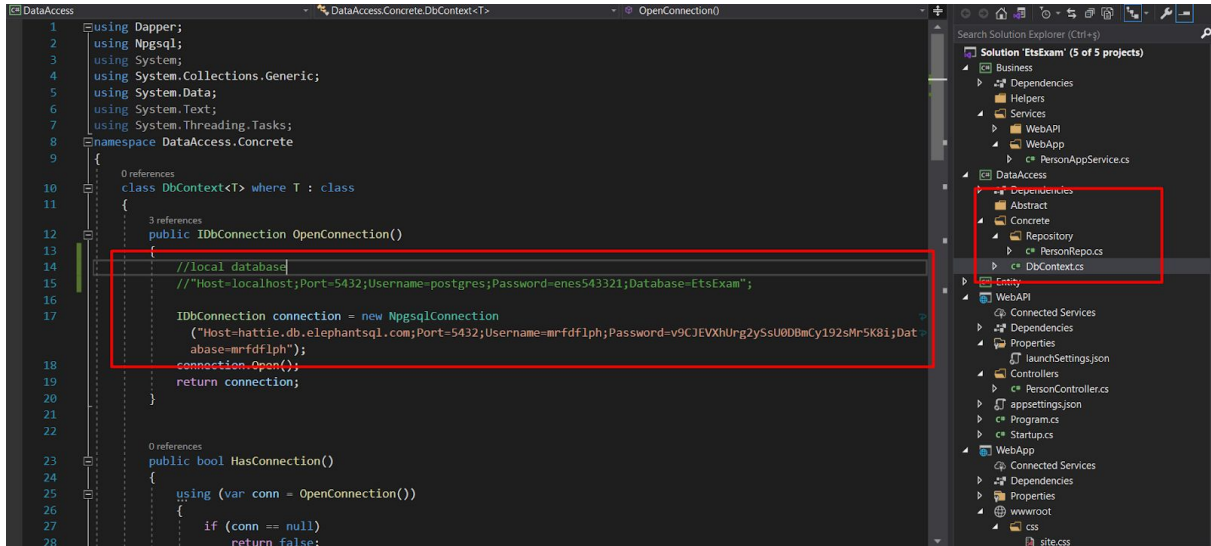
Buradan ayarlar resimdeki gibi yapıldığı durumda başlatıldığı anda iki projede aynı anda çalışacaktır.

*Web uygulaması içerisinde API url'i aşağıdaki ekran görüntüsünde gösterilmiştir.Bilgisayardan bilgisayara farklı portlarda çalışması durumunda API url'ini aşağıdaki kısımdan güncelleyebilirsiniz.



*Projenin veritabanını ücretsiz bir postgresql hostingte oluşturdum.Ücretsiz hosting olduğu için aynı anda 2 bağlantı izni vermemekte.Veritabanına bağlanmak için projeyi durdurmanız gerekmektedir.Fakat hostingte bir sorun olmasına karşın veri tabanı scriptlerini klasör içerisinde iletiyorum.

*Local veritabanına bağlantı sağlanılacaksa veritabanı bağlantı ayarları aşağıdaki resimdeki kısımdan düzenlenebilir.



Muhtemelen burada yazdığım bilgiler hakkında bilgi sahibisiniz.Yanlış anlamayın lütfen sadece ne olur ne olmaz diye koymak istedim.

-Enes ULUTAŞ