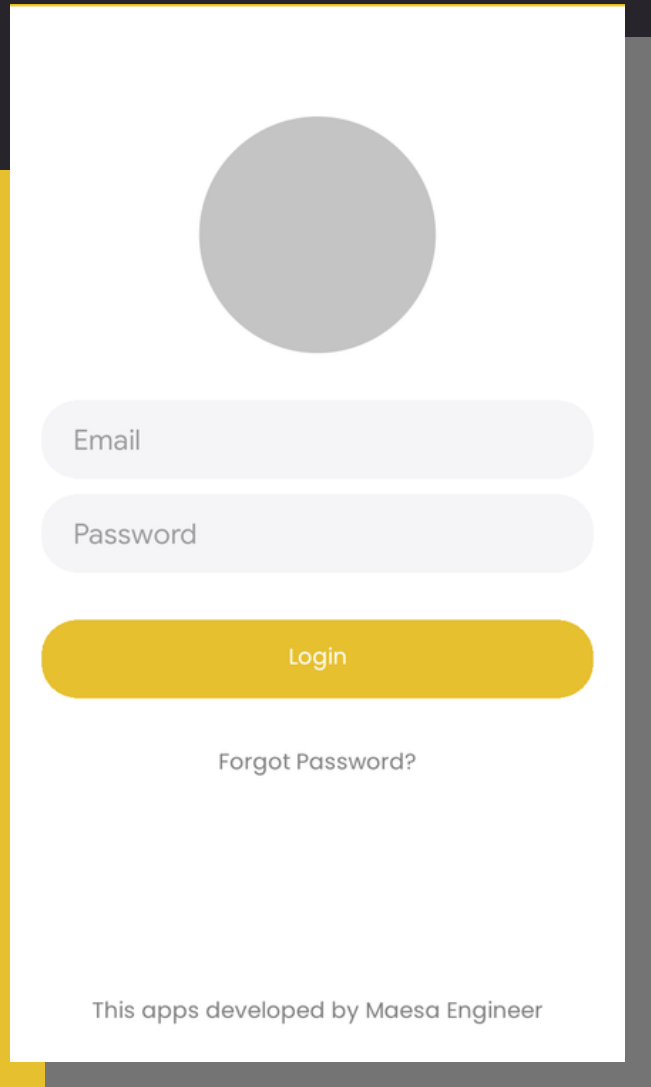


MAESA SALES

**APPLICATION
GUIDE**

HALAMAN LOGIN

A login form UI mockup centered on a yellow background with a dark grey header. The form is a white card with rounded corners and a subtle grey drop shadow. It features a large grey circle for a profile picture at the top. Below it are two light grey rounded rectangular input fields labeled 'Email' and 'Password'. A prominent yellow rounded rectangular button labeled 'Login' is positioned below the inputs. Underneath the button is a link labeled 'Forgot Password?'. At the bottom of the card, a small line of text reads 'This apps developed by Maesa Engineer'.

Email

Password

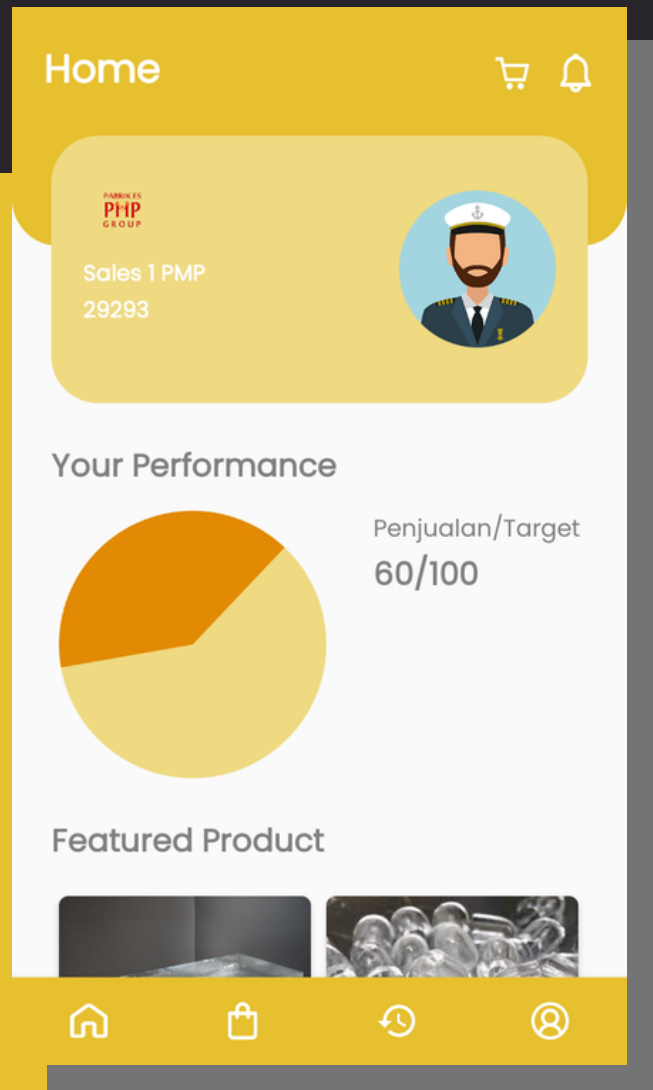
Login

[Forgot Password?](#)

This apps developed by Maesa Engineer

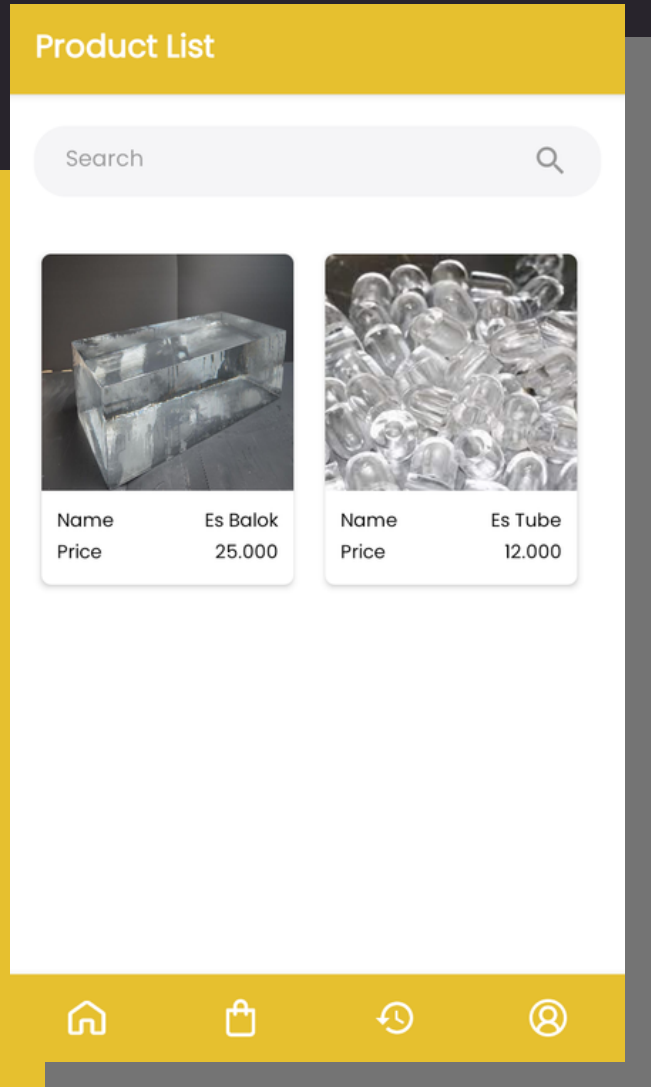
Untuk dapat masuk ke halaman utama, user dapat mengisi Email dan Password yang telah didapatkan dari Administrator pada form yang tersedia, User dapat menekan pilihan 'Forgot Password' ketika lupa dengan password yang dimilikinya.

HALAMAN UTAMA



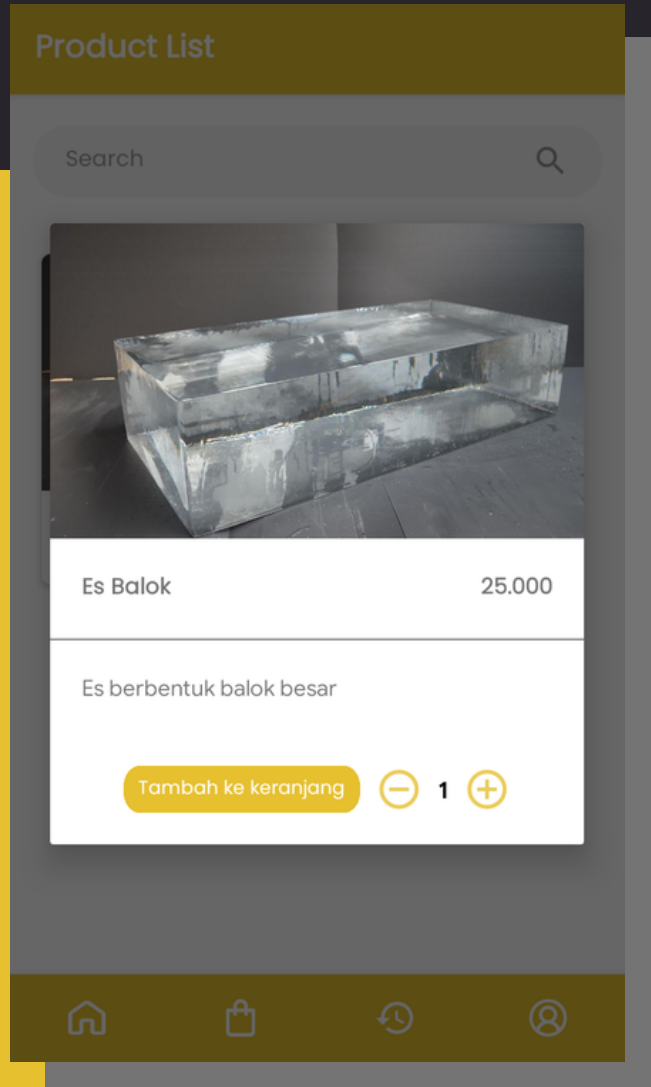
Pada halaman utama, user dapat melihat deskripsi singkat dari profil dan performa penjualan yang telah dilakukan. Pada bagian pojok kanan atas, terdapat menu untuk mengakses keranjang dan notifikasi. Serta user dapat mengakses produk unggulan pada bagian bawah halaman.

DAFTAR PRODUK




Daftar produk menunjukkan produk apa saja yang dijual dan sedang tersedia. User dapat mencari produk yang diinginkan melalui kotak pencarian yang terdapat pada bagian atas halaman. Setiap produk yang tertera akan menampilkan nama dan harga yang sesuai.


PEMESANAN PRODUK



Ketika user memilih salah satu produk dari daftar produk, jendela pop up akan muncul yang berisi deskripsi dari produk yang ditawarkan beserta jumlah yang ingin dipesan. User dapat menambahkan produk tersebut ke keranjang dengan cara menekan tombol 'Tambah ke Keranjang'.

KERANJANG PEMBELIAN

 Cart



Pelanggan


John Doe

Alamat

Sumber Karya No. 5

Catatan



Tolong untuk Es Balok agar dibungkus plastik





Es Balok

25.000

25.000

 1 








Es Tube

12.000

24.000

 2 




Pesan

Total: 49.000

Icon keranjang pada halaman utama akan membawa user ke keranjang pembelian. Disini, user dapat melihat produk yang ingin dibeli dan jumlahnya, beserta detail pembelian seperti nama & alamat pembeli, serta catatan pembelian. Tombol 'Pesan' digunakan untuk melanjutkan pembelian.

INVOICE PEMESANAN

 Invoice

Invoice-#PMP0013

Detail Pembayaran

Total Bayar

49000

Status Pembayaran

order

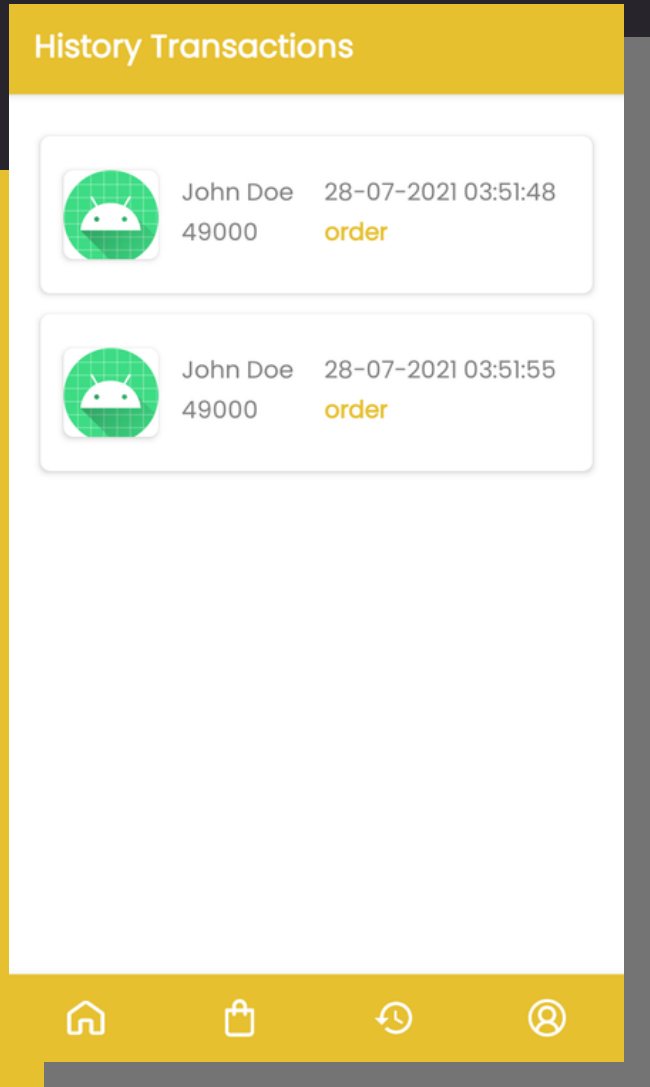
Silahkan transfer ke nomor rekening
2330980239840 - Cun Motor (Bank Mandiri)

Upload Bukti Pembayaran

Download Invoice

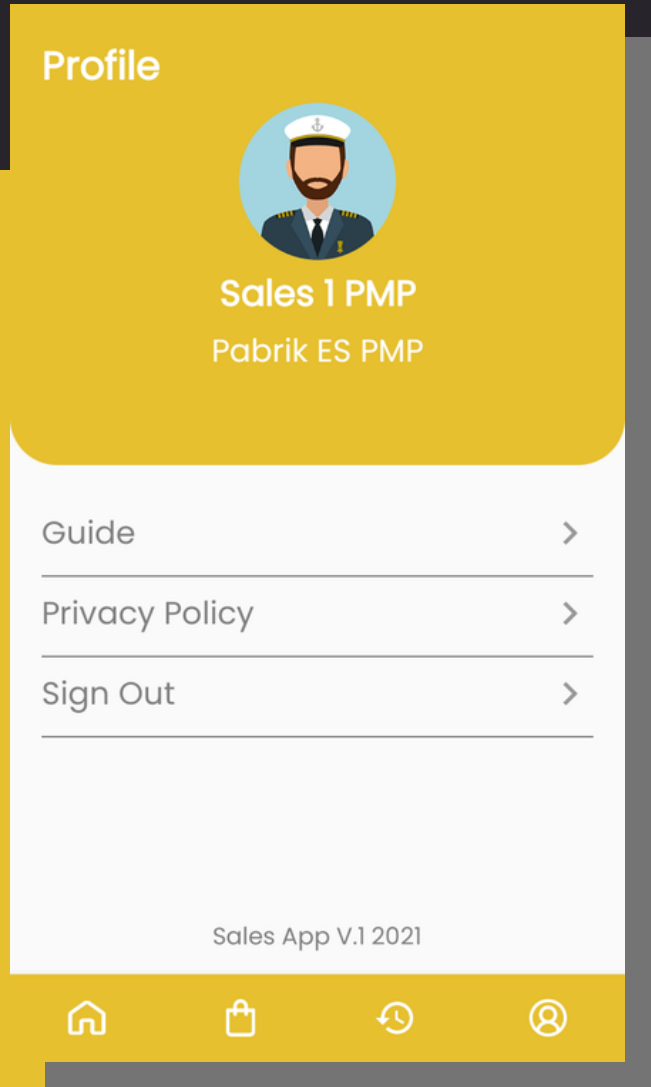
Halaman invoice menunjukkan detail tagihan dan informasi pembayaran yang harus dilakukan oleh user. Di halaman ini, terdapat rekening dimana user dapat mengirim uang. Setelah melakukan pembayaran, user dapat mengunggah bukti pembayaran pada tempat yang disediakan.

DAFTAR TRANSAKSI



Semua pemesanan yang dilakukan oleh user akan ditampilkan pada halaman ini. User akan menemukan detail pemesanan berupa total biaya pemesanan dan tanggal pemesanan, beserta nama yang tertera saat melakukan pengisian detail pemesanan.

HALAMAN PROFIL



Pada halaman profil, user dapat melihat foto profil, posisi pekerjaan, serta perusahaan tempat bekerja. User juga dapat melihat petunjuk penggunaan aplikasi dan kebijakan privasi pada menu yang tersedia. Dan terakhir, user dapat keluar dari akun dengan menekan pilihan 'Sign Out'.