



BUKU MANUAL

—

RE-STUDIO

APLIKASI SISTEM INFORMASI
MANAJEMEN PADA STUDIO
HOME RECORDING & RENTAL
MUSIK DI STUDIO
PLOCKDEST BERBASIS WEB



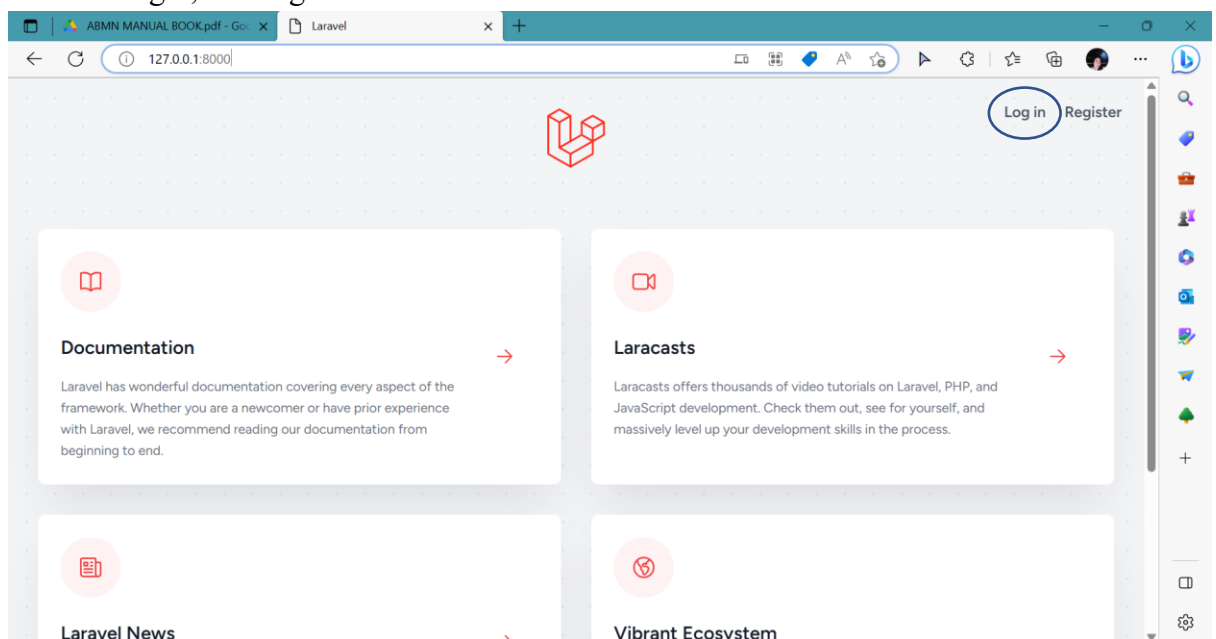
PENGENALAN APLIKASI

RE-STUDIO atau yang dikenal dengan nama Aplikasi Sistem Informasi Manajemen pada Studio Home Recording & Rental Musik di Studio Plockdest adalah suatu aplikasi yang dirancang untuk menangani pengelolaan Home Recording & Rental Musik yang ada di Studio Plockdest.

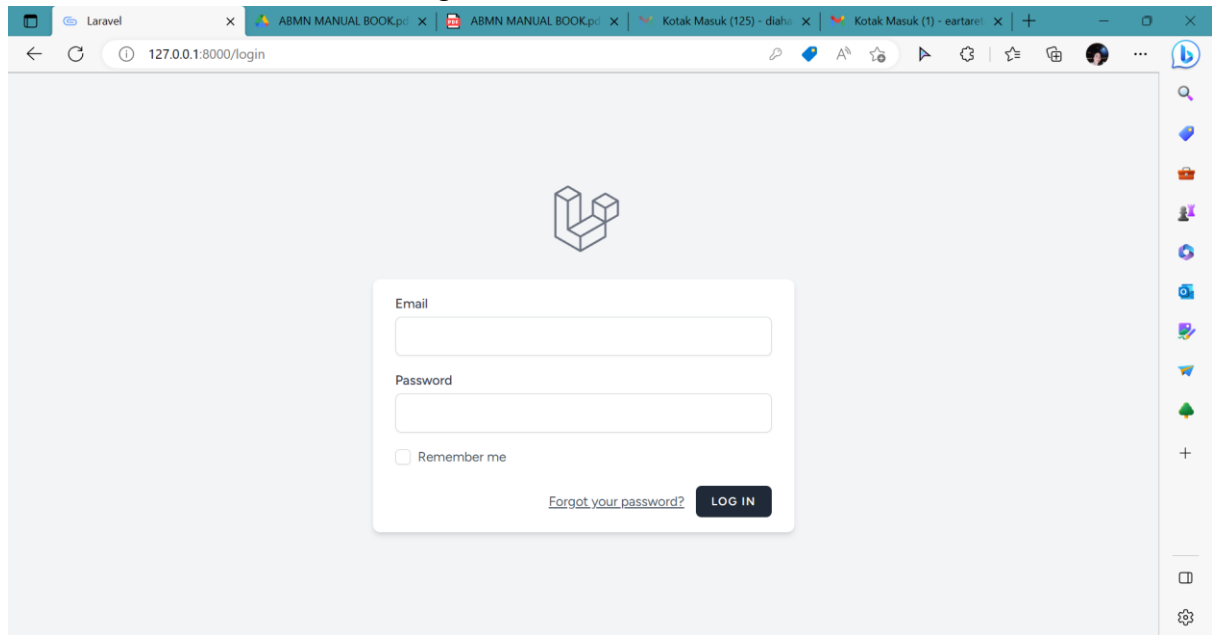
Aplikasi ini dibangun berbasis website dan bersifat *multi-user*(Admin, User). Bahasa pemrograman yang digunakan dalam aplikasi ini adalah PHP (*Hypertext Preprocessor*) dan *MySQL* sebagai aplikasi *database*.

MEMULAI APLIKASI

1. Buka aplikasi browser di laptop/PC (Firefox, Chrome, Edge, dll) dengan cara double click icon di laptop/PC.
2. Pada bagian alamat url ketik 127.0.0.1:8000 untuk menuju website RE-STUDIO.
3. Kemudian akan muncul halaman untuk menuju halaman login, untuk masuk ke halaman login, klik login.

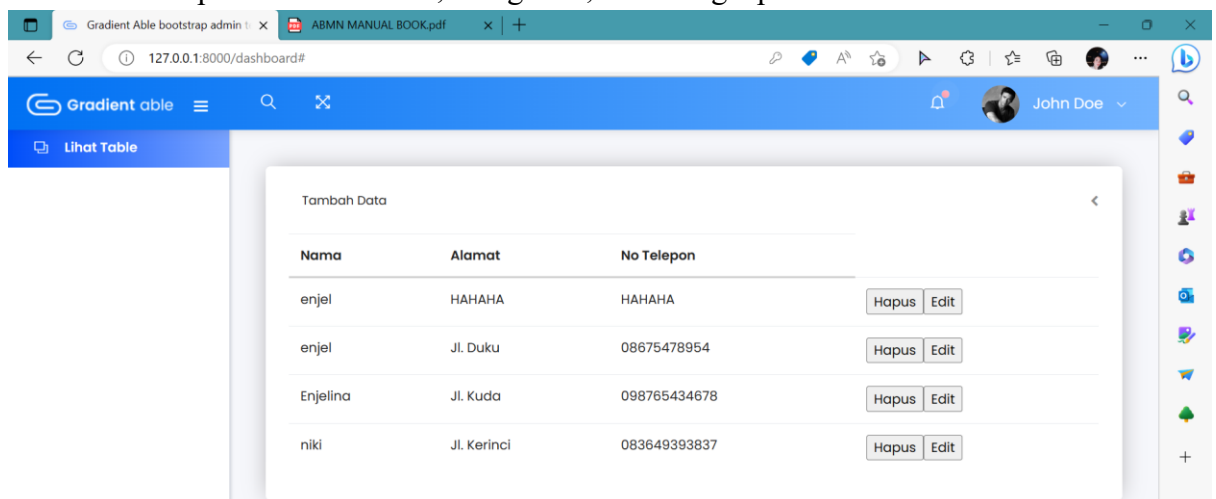


4. Setelah itu, akan muncul menu login

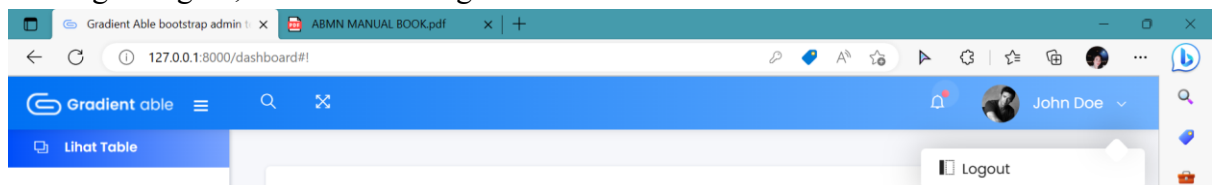


MULTI USER

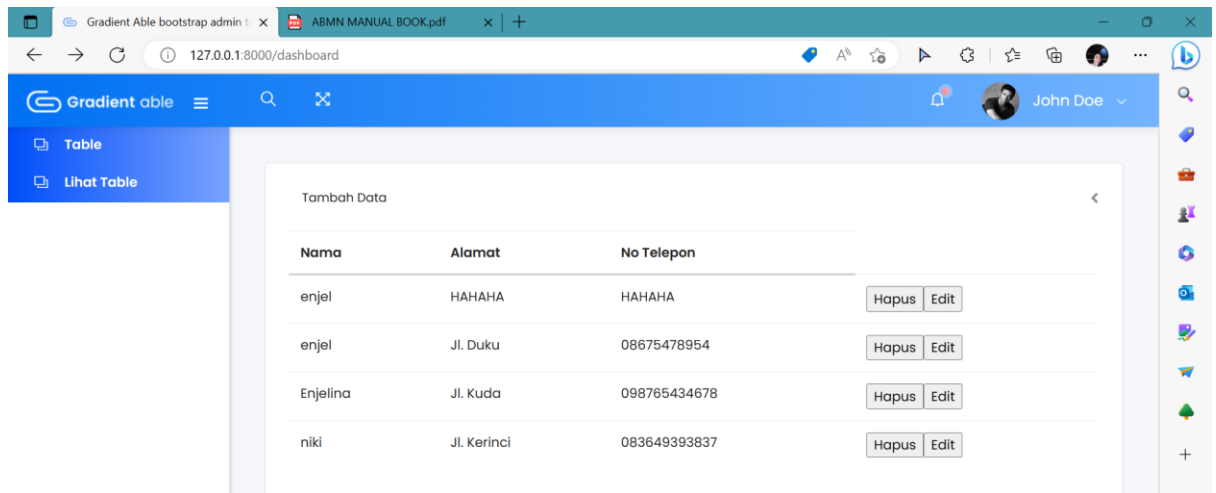
1. Login sebagai user gunakan email enjel@gmail.com dengan password “user”.
User adalah orang yang login kedalam sistem. Di sini user hanya bisa melihat daftar semua user tanpa bisa menambah, mengubah, dan menghapus data tersebut.



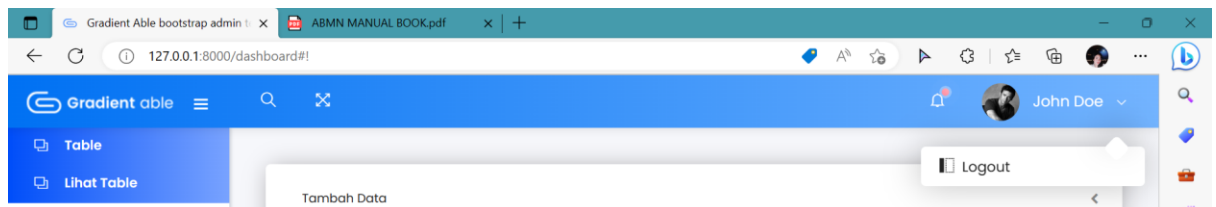
Jika ingin Logout, klik tombol “Logout”



2. Login sebagai admin gunakan email diahartaretaenjelina@gmail.com dengan password ‘admin’. Admin adalah orang yang mengelola. Di sini admin dapat melihat daftar semua user dan bisa menambah, mengubah, dan menghapus data tersebut.

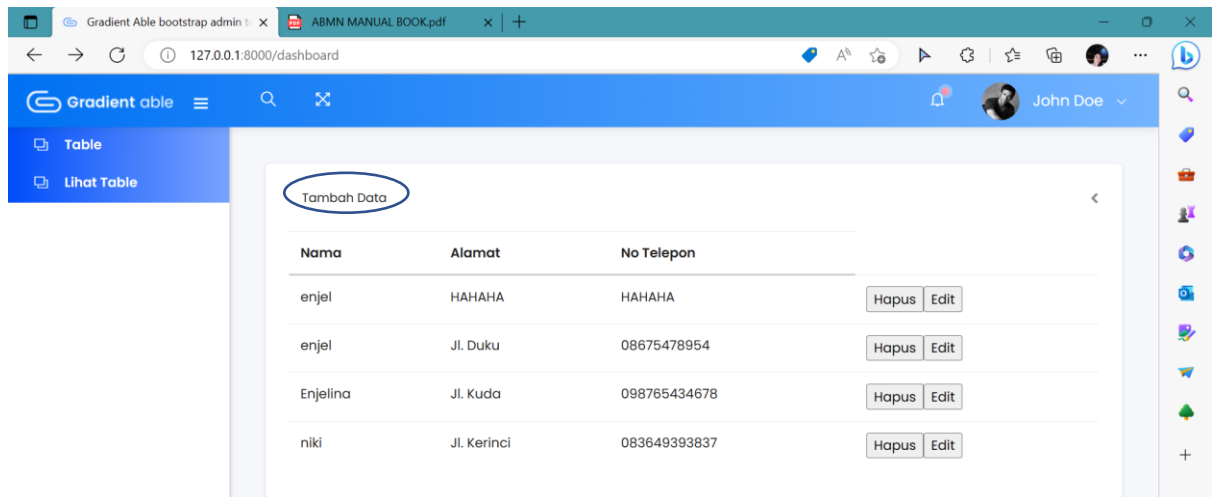


Jika ingin Logout, klik tombol “Logout”.

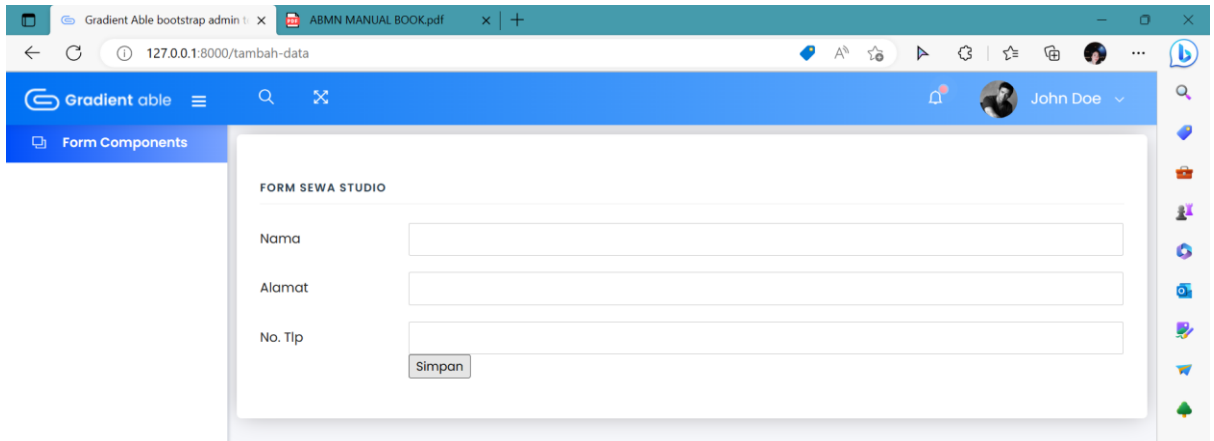


MENAMBAH USER

1. Untuk menambah user baru klik tombol “tambah data”



2. Kemudian isi data user yang akan ditambahkan, jika sudah klik tombol “simpan”



The screenshot shows a web browser window with two tabs: 'Gradient Able bootstrap admin' and 'ABMN MANUAL BOOK.pdf'. The address bar shows '127.0.0.1:8000/tambah-data'. The application has a blue header with the 'Gradient able' logo, a search icon, and a user profile 'John Doe'. A sidebar on the left contains a 'Form Components' link. The main content area displays a form titled 'FORM SEWA STUDIO' with three input fields labeled 'Nama', 'Alamat', and 'No. Tlp', and a 'Simpan' button at the bottom.

MENGHAPUS USER

Untuk menghapus user klik tombol ‘**Hapus**’

Catatan: yang dapat menghapus adalah admin

MENGUBAH/EDIT USER

Untuk menghapus user klik tombol ‘**Edit**’

Catatan: yang dapat mengubah adalah admin

