

# Intro to Slidev

Das Powerpoint für Entwickler

 [enlive.github.io/intro-to-slidev](https://enlive.github.io/intro-to-slidev)



Warum?

→ Powerpoint & Co sind nicht für Entwickler gemacht!



Die Porno-Point-Präsentation ist  
ein **modernes Folterinstrument**  
auf Basis des **allseits verhassten**  
**Diaabendes** bei Freunden und den  
Schwiegereltern  
„

---

*Kamelopedia: Porno-Point-Präsentation*

---



# PowerPoint nicht automatisch schlecht!



How to avoid death By PowerPoint | David J...



Watch later



Share



Watch on  YouTube



# Inhalt vor Layout!

---

Patat

Terminal

Markdown

---

Reveal JS

Browser

HTML + Markdown

---

Slidev

Browser

Markdown + VueJS

---



# Syntax Highlighting

Code wird automatisch hervorgehoben!

```
class App {  
    public static void main(String[] args) {  
        System.out.println("Hello, World!");  
    }  
}
```

java

... Auch für exotischere Sprachen 😊.

```
fizzBuzz :: Int → [String]  
fizzBuzz n = take n $ zipWith max fizzBuzzes numbers  
    where  
        fizzBuzzes = zipWith (++) fizzes buzzes  
        fizzes = cycle ["", "", "Fizz"]  
        buzzes = cycle ["", "", "", "", "Buzz"]  
        numbers = show <$> [1..]
```

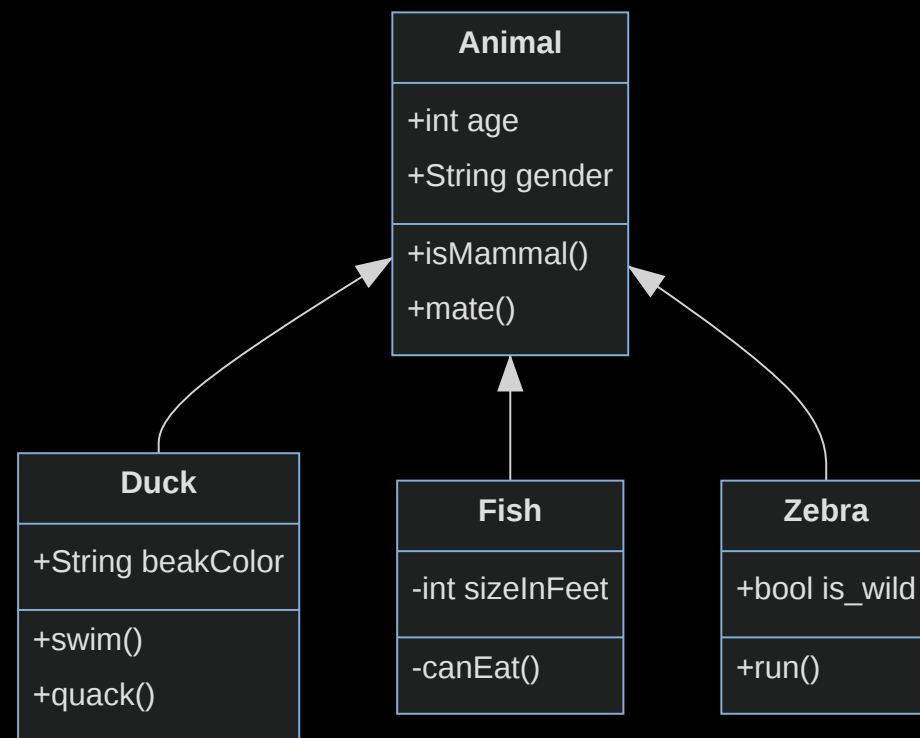
haskell



# Diagramme

Diagramme mit Mermaid direkt einbetten!

...auch ausgefallenere Dinge als UML ☺.



Versionierung

→ Plain-text einfacher als Binary Files!





# Slidev Quick Facts

- [sli.dev](https://sli.dev)
- Basiert auf Vue.JS 3.x
- Responsive
- Markdown Syntax
- CSS Customizing möglich inkl. [Windi CSS](https://windi.dev)



# Wie fange ich an?

1. Installation mit `npm init slidev`
2. Inhalt in `slides.md` schreiben!
3. Theme anpassen

```
theme: datev-scc
```

```
yaml
```



Demo



```
11 ReactDOM.render((
12   <BrowserRouter>
13     <Switch>
14       <Route path="/login" component={Login} />
15       <ProtectedRoute exact={true} path="/" component={Login} />
16       <ProtectedRoute path="/settings" component={Settings} />
17       <ProtectedRoute component={Dashboard} />
18     </Switch>
19   </BrowserRouter>
20 ), document.getElementById('root'));
```

OUTPUT

DEBUG CONSOLE

TERMINAL

# Editor

VS Code mit Extensions für Windi CSS und Slidev





Meine settings.json

```
{
  "css.validate": false,
  "editor.quickSuggestions": {
    "strings": true
  },
  "windicss.includeLanguages": {
    "markdown": "html",
    "md": "html"
  }
}
```

json



 Danke! 

-  [sli.dev](https://sli.dev)
-  [github.com/enolive/intro-to-slidev](https://github.com/enolive/intro-to-slidev)
-  [npmjs.com/package/slidev-theme-datev-scc](https://npmjs.com/package/slidev-theme-datev-scc)
-  [How to avoid death by PowerPoint](#)

