



# Desvendando a Magia do Marketing Cloud





O Guia Descontraído de Marketing Cloud para Deuses

9 $\frac{3}{4}$

Jose Henrique da Silva

# 01

## MARKETING CLOUD


 ✨ Bem-vindo à Escola de Magia do Marketing Cloud!  
Aqui você vai aprender sobre essa super ferramenta da  
Salesforce que transforma suas campanhas de marketing  
em magia pura! ✨ 

# MARKETING CLOUD

## O que é o Marketing Cloud



Quer saber o que é essa mágica chamada Marketing Cloud? Então, presta atenção! O Marketing Cloud é uma plataforma incrível da Salesforce, que permite que as empresas se conectem com seus clientes de forma personalizada e inteligente. É como ter uma varinha mágica do marketing nas mãos! Com ele, você pode criar campanhas poderosas, automatizar processos, analisar dados e muito mais. Vamos embarcar nessa jornada encantada para criar experiências que vão deixar todo mundo de queixo caído!






# MARKETING CLOUD Para Devs

O Marketing Cloud é como um kit de feitiços para desenvolvedores. Eles podem criar gatilhos automáticos, personalizar páginas, fazer fluxos de trabalho automatizados e integrar com outras ferramentas. É como magia para a tecnologia! 🧙‍♂️✨

# MAGOS DO MARKETING CLOUD

## Marketing Cloud para Desenvolvedores


Agora vou mostrar como você, aluno bruxo, pode usar o Marketing Cloud. Com suas habilidades mágicas de desenvolvimento, você pode criar feitiços personalizados na plataforma. Você pode criar fluxos de automação de primeira, integrar com outras ferramentas e até mesmo criar suas próprias poções mágicas usando APIs. O Marketing Cloud é um caldeirão de possibilidades para você soltar sua criatividade!





# CORUJAS DIGITAIS E PERSONALIZADAS



Aluno de Hogwarts, agora vamos desvendar os segredos do Email Studio! É uma parte encantadora do Marketing Cloud que permite criar e enviar emails personalizados para os seus clientes. Com o Email Studio, você pode criar templates incríveis, segmentar o público, agendar envios e até mesmo rastrear o desempenho das suas campanhas. 

# CORUJAS DIGITAIS E PERSONALIZADAS

## Email Studio

O Email Studio é como uma varinha mágica para criar e enviar emails personalizados. Com ele, você pode usar o AMPscript, uma linguagem de programação específica do Marketing Cloud, para personalizar o conteúdo dos seus emails. Veja um exemplo simples de código:



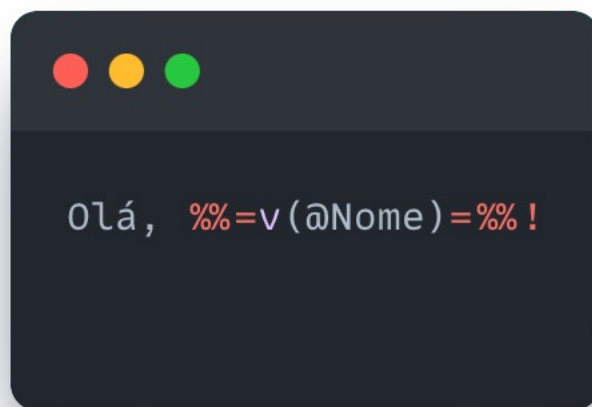
```
%%[var @nome, @emailset @nome = "Harry Potter"set @email = "harry.potter@email.com"]%%  
  
Olá, %%=v(@nome)=%%!  
Recebemos seu email: %%=v(@email)=%%.
```



# CORUJAS DIGITAIS E PERSONALIZADAS


## Variáveis e Funções Básicas do AMPscript

A magia começa com o uso de variáveis e funções básicas do AMPscript. Veja um exemplo de código para exibir o nome do destinatário no corpo do email:



```
Olá, %%=v(@Nome)=%%!
```

Neste exemplo, a variável @Nome é preenchida com o valor adequado antes de enviar o email, permitindo uma saudação personalizada para cada destinatário.





# CORUJAS DIGITAIS E PERSONALIZADAS

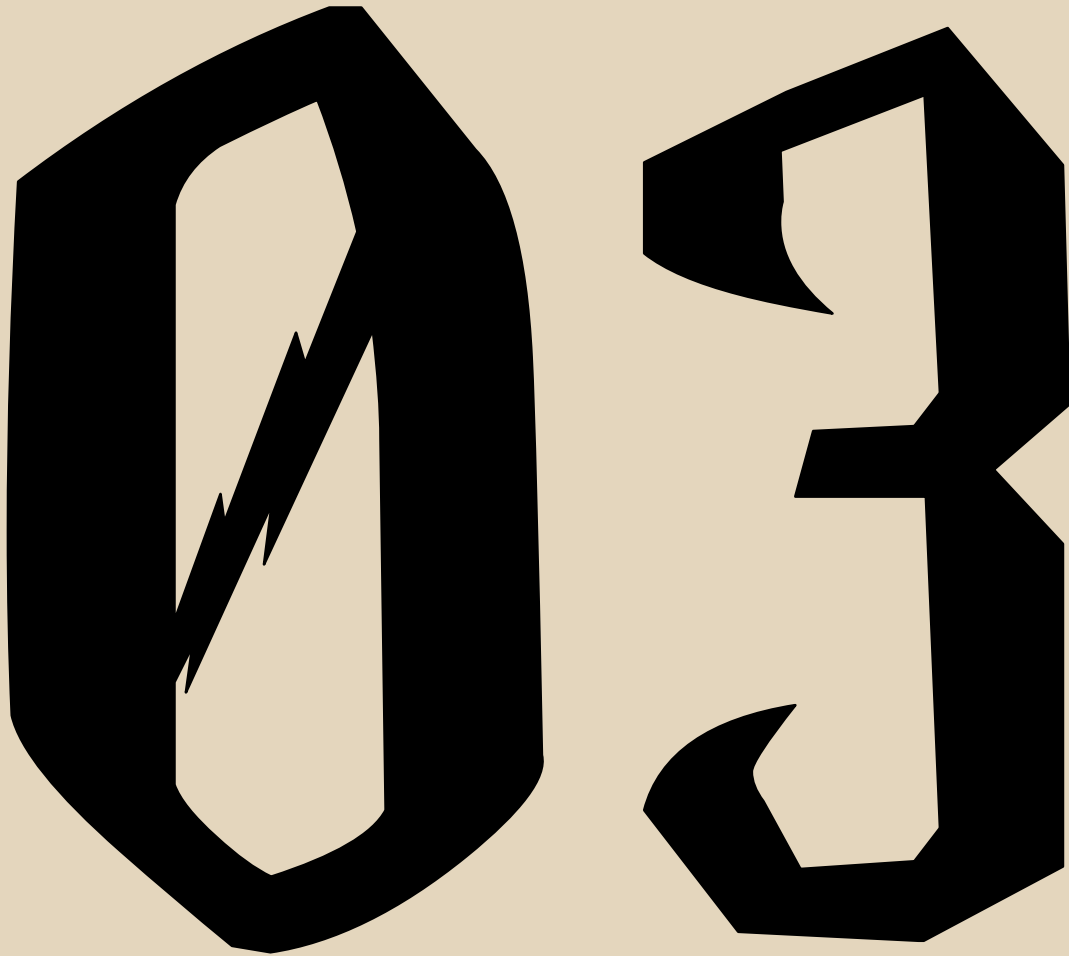
## Condições e Loops no AMPscript

Agora é hora de realizar feitiços mais avançados usando condições e loops no AMPscript. Veja um exemplo de código para exibir diferentes conteúdos com base em uma condição:


```
%%[IF @Idade ≥ 18 THEN]%%  
    Bem-vindo ao mundo dos adultos!  
%%[ELSE]%%  
    Aproveite sua juventude ao máximo!  
%%[ENDIF]%%
```

Neste exemplo, o conteúdo exibido varia com base no valor da variável @Idade. Use condições e loops para personalizar seu email com base em critérios específicos e criar experiências únicas para seus destinatários.





# MISTURA MÁGICA DOS DADOS

 Meu caro aluno bruxo, SOQL significa "Salesforce Object Query Language". É uma linguagem de consulta poderosa usada na plataforma Salesforce para recuperar informações de objetos do banco de dados. Com o SOQL, você pode realizar consultas para buscar dados específicos de objetos como Contas, Oportunidades, Leads e muito mais.



# MISTURA MAGICA DOS DADOS

## SOQL

Bem-vindo ao mundo encantado da consulta de dados no Marketing Cloud! Neste ebook, vamos falar um pouco sobre a poderosa linguagem SOQL (Salesforce Object Query Language) e descobrir como ela pode ajudar você a extrair informações valiosas para suas campanhas de marketing.




# MISTURA MAGICA DOS DADOS

## Consultas Simples com SOQL

A magia começa com **consultas simples usando SOQL**. Veja um exemplo de código para trazer todos os registros da tabela "Contato" no Marketing Cloud:

```
SELECT Id, FirstName, LastName, Email  
FROM Contact
```

Com essa consulta, você pode obter informações como nome, sobrenome e email de todos os contatos no Marketing Cloud. Use o poder do SOQL para segmentar seu público-alvo e personalizar suas mensagens de marketing.



# MISTURA MAGICA DOS DADOS


## Filtrando Resultados com SOQL



Aprimore suas habilidades mágicas com **SOQL filtrando resultados**. Veja um exemplo de código para recuperar apenas os contatos que se inscreveram em uma determinada campanha:

```
SELECT Id, FirstName, LastName, Email
FROM Contact
WHERE CampaignId = '701XXXXXXXXXX'
```

Neste exemplo, filtramos os contatos com base no campo "CampaignId" igual a um valor específico. Aproveite esse poder para segmentar seus contatos com base em critérios específicos e personalizar suas mensagens de acordo.



# MISTURA MÁGICA DOS DADOS

## Consultas Avançadas com SOQL

Agora é hora de realizar feitiços mais avançados com SOQL. Veja um exemplo de código para trazer contatos e suas respectivas inscrições em campanhas:

```
SELECT Contact.Id, Contact.FirstName, Contact.LastName, Campaign.Id, Campaign.Name
FROM CampaignMember
WHERE Campaign.StartDate > TODAY
```

Nesse exemplo, combinamos informações de duas tabelas, "Contato" e "Campanha", usando a tabela intermediária "Membro da Campanha". Observe também o uso da função TODAY para filtrar apenas campanhas com data do dia atual. Com consultas avançadas como essa, você pode obter insights valiosos para suas estratégias de marketing.





**AGRADECIMENTOS**


# OBRIGADO POR LER



Esse Ebook foi gerado por IA, e diagramado por totalmente por um humano.

O passo a passo se encontra no meu Github.

Esse conteúdo foi gerado com fins didáticos de construção, para o Curso de ChatGPT for Devs da Digital Innovation One.



<https://github.com/enriqSilv/ebook-Wich-ChatGPT-midjourney>



<https://www.linkedin.com/in/josehenrique38/>

