

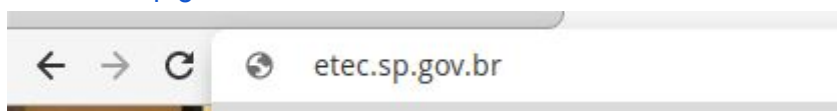
Etec de Itaquaquecetuba

Tutorial para recuperação de senha/email institucional


RECUPERAÇÃO DE EMAIL

1. Abra o navegador da sua preferência e digite na barra da navegação:


www.etec.sp.gov.br



2. Após o carregamento da página, clique na opção “E-mail institucional”




3. Em seguida, clique em “Qual é o meu e-mail?”



Etec de Itaquaquecetuba

4. Na nova aba que abrirá, insira seu CPF e clique em “Enviar Email”

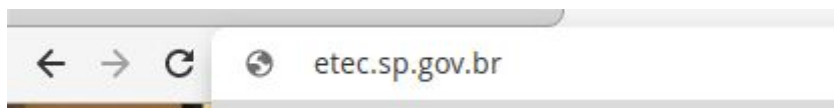


The screenshot shows a web form titled "SysMail" with a logo consisting of four colored squares (red, green, blue, yellow). Below the logo, the text reads "Consultar e-mail da Etec, Fatec ou CPSPPOS". A paragraph explains: "Insira seu CPF para consultar o seu e-mail institucional. Será enviado um e-mail com os seus dados de seu e-mail institucional no seu e-mail pessoal cadastrado." There is a text input field labeled "Seu CPF" and a button labeled "Enviar e-mail".


5. Pronto! Seu email institucional será enviado para seu email pessoal (este email foi cadastrado no momento da inscrição do vestibulinho)

RECUPERAÇÃO DE SENHA

1. Abra o navegador da sua preferência e digite na barra da navegação:
www.etec.sp.gov.br




2. Após o carregamento da página, clique na opção “E-mail institucional”



Etec de Itaquaquecetuba

3. Em seguida, clique em “Redefinir senha”



4. Na nova tela, insira seu CPF e seu e-mail institucional

A screenshot of the SysMail password reset form. The form has a light blue background with a white central panel. At the top is the SysMail logo, which consists of a stylized 'S' made of four colored squares (red, green, blue, yellow) and the text 'SysMail' below it. Below the logo is the title 'Redefinição de senha para Etec, Fatec e CPSPoS'. Underneath is a paragraph of text: 'Insira seu CPF e o seu e-mail institucional. Será enviado um e-mail com os seus dados de usuário e um link para você redefinir sua senha no seu e-mail pessoal cadastrado.' Below this text are two input fields: 'Seu CPF' and 'Seu e-mail institucional', each with a blue underline. At the bottom of the form is a button labeled 'Enviar e-mail' in blue text.



Etec de Itaquaquecetuba

5. Pronto, o link para redefinição de senha foi enviado para seu email pessoal (email cadastrado no momento da inscrição pro vestibulinho)