



MANUAL DE ADMINISTRADOR

Sistema Bajo Entorno Web para el Control de
Registro y Reserva del Motel Caseteja.
Yaritagua, 2025.

Autor:
Michelle Alexandra Alvarez Sanchez

Hecho por:
Michelle Alexndra Alvarez
Sanchez

Fecha de última
actualización:
27/01/2026

Pág. 1

Índice

General

- 1.Login
- 2.Recupere Contraseña
- 3.Barra Lateral de Menú
- 4.Dashboard

Modulo Registro

- 5.Registro de Clientes
- 6.Listado de clientes
- 7.Registro de Vehículos
- 8.Listado de Vehículos
- 9.Registro de Habitaciones
- 10.Listado de Habitaciones
- 11.Registro Tipo Habitación
- 12.Estado Habitación
- 13.Reprte de las Reservas

Módulo de Mantenimiento

- 14.Administre Usuarios
- 15.Listado Usuario
16. Consulte movimiento de Auditoria
- 17.Administre la Base de Datos

Módulo de ayuda

- 18.Adminitrar y descargar manuales

Login

Inicie sesión con las credenciales asignadas por el administrador



The login form is centered within a blue rectangular border. At the top, there is a simple line-art icon of a house with a chimney. Below the icon, the text "Motel Caseteja" is displayed in a dark, sans-serif font. Underneath the name, there are two input fields: the first is labeled "Usuario" and the second is labeled "Contraseña". Both fields have a light blue border and rounded corners. Below these fields is a prominent green button with the word "INGRESAR" in white, uppercase letters.

Recuperar contraseña

El administrador es el unico que lo puede asignary recuperar

Cambiar Contraseña

[Home](#) / [Dashboard](#)

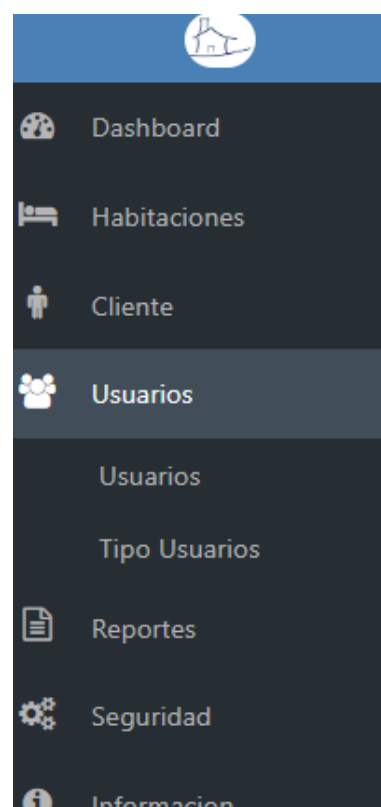
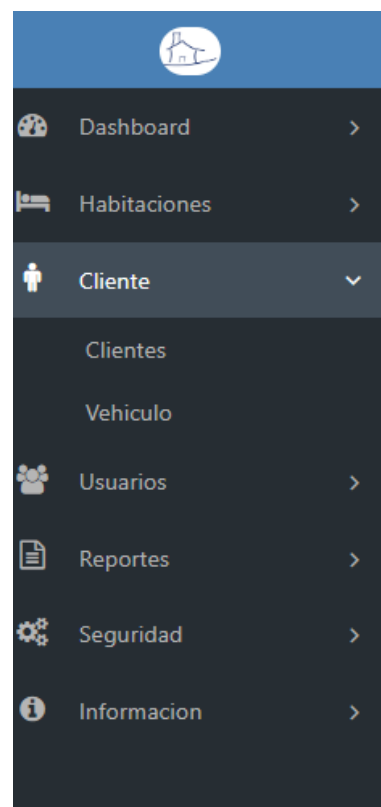
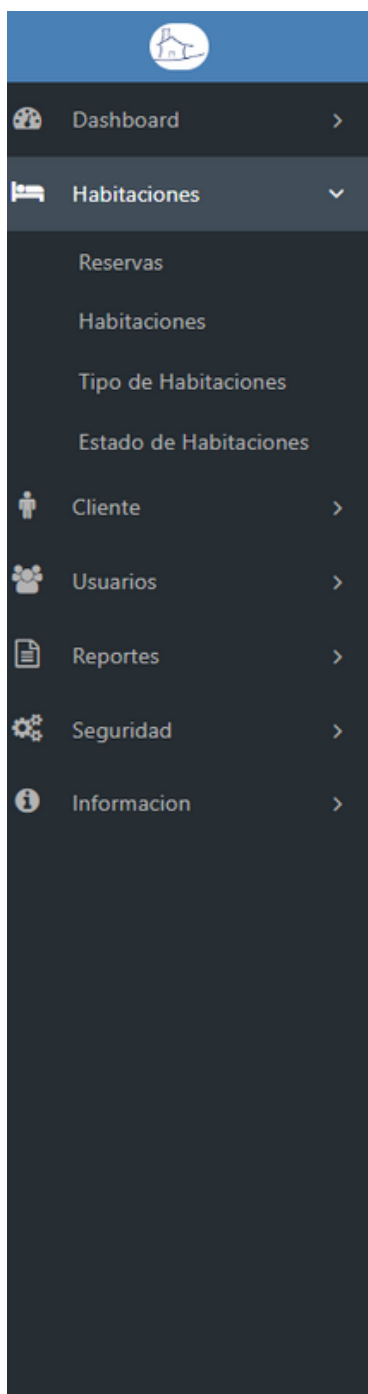
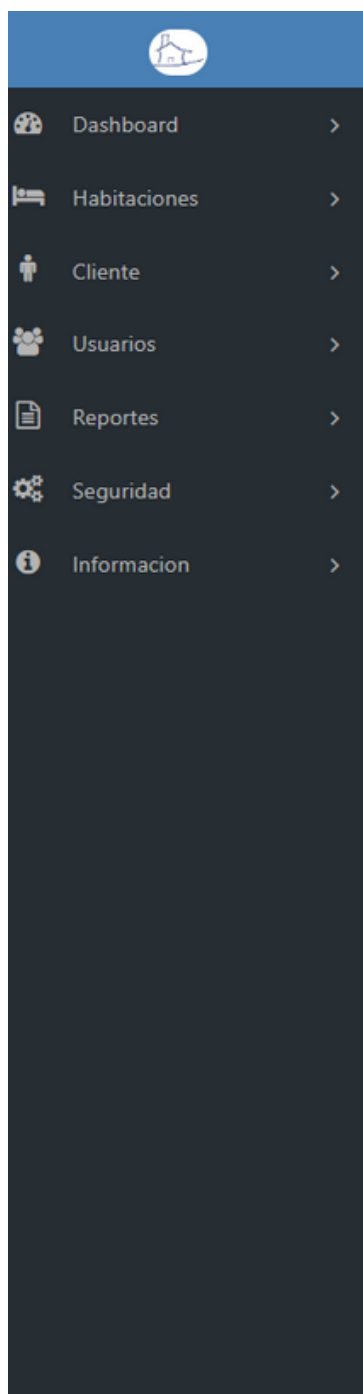
Ingrese la contraseña actual

Ingrese la contraseña nueva

Actualizar

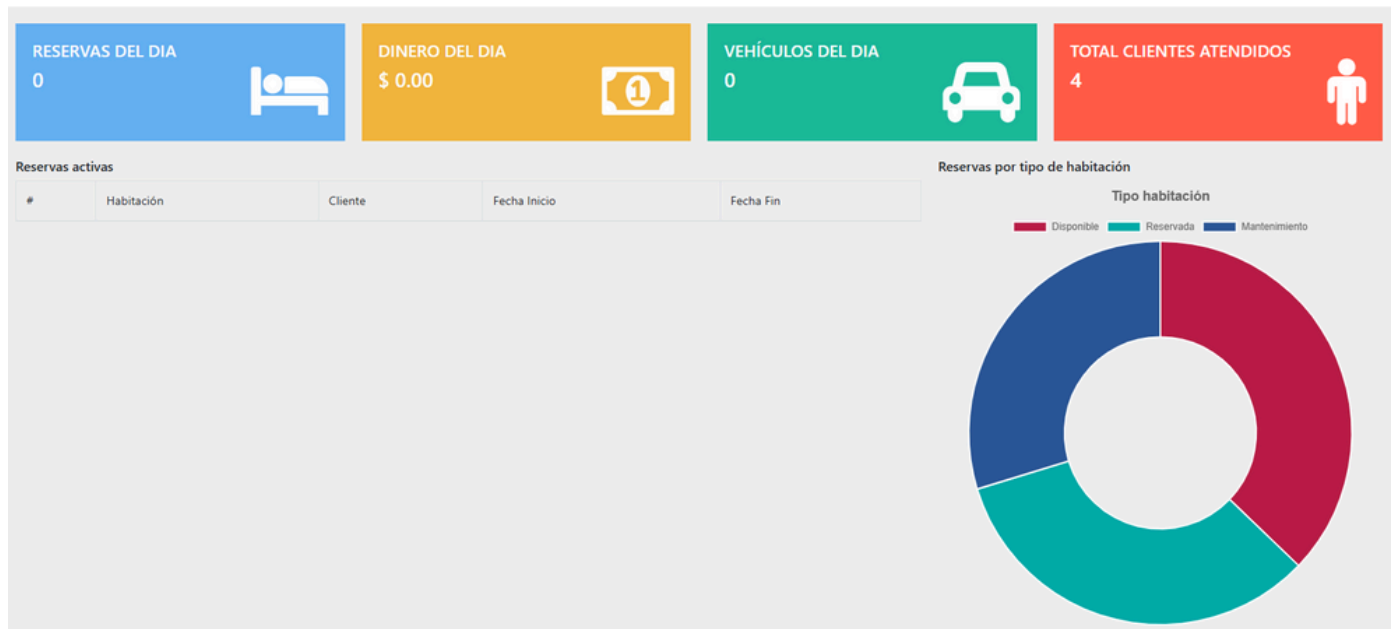
Barra Lateral de Menú

Facilita la navegación entre los módulos permitidos, subdividido por subprocesos que los componen.



Dashboard

Panel visual para la obtención de datos entiendo real de los registros existentes dentro del sistema.



Registro de Clientes

Ingresa la información sugerida en los campos para un registro exitoso.

Registrar Cliente

Cedula (*)

V

Nombre (*)

Apellido (*)

Direccion

Telefono

Cerrar

Guardar

Listado de Clientes





Se mostrara los datos ingresados, se puede modificar, consultar y eliminar un cliente

Cliente

Registrar

Show 10 entries

Search:

#	Cedula	Nombre	Apellido	Telefono	Estatus	Eliminar	Editar
2	V18261445	Dubisay	Cordoba	04245027623	A		
3	V20927446	Manuel	Gutierrez	0426783564	A		
4	V9542656	Tibisay	Cordoba	04145624675	A		

Showing 1 to 3 of 3 entries

Previous

1

Next

Registro de Vehículos

Rellene todos los campos de forma correcta

Registrar Vehiculo

Cliente (*)

--Seleccione--

Placa

Modelo

Cerrar

Guardar

Listado de Vehículo

Se mostrara los datos ingresados, se puede modificar, consultar y eliminar un vehículo

Vehiculos

Registrar

Show 10 entries

Search:

Cliente	Placa	Modelo	Eliminar
Dubisay Cordoba	7TRYU3	Aveo	

Showing 1 to 1 of 1 entries

Previous

1

Next

Registro de Habitaciones

Rellene todos los campos de forma correcta

Registrar Habitación

Numero (*)

Descripcion

Tipo habitacion

--Seleccione--

Estado habitacion

--Seleccione--

Precio 24 horas

Precio 1 hora

Cerrar

Guardar

Listado de Habitaciones

Se mostrara los datos ingresados, se puede modificar, consultar y eliminar un habitaciones

Habitación Registrar							
Show 10 entries		Search:					
#	Numero	Estado	Tipo Habitación	Precio	Estatus	Eliminar	Editar
1	001	Disponible	Clasica	25	A		
2	002	Disponible	Clasica	20	A		
3	003	Disponible	Jacuzzi	10	A		
4	004	Disponible	Jacuzzi aéreo	10	A		
5	005	Disponible	Jacuzzi	30	A		
6	006	Disponible	Jacuzzi aéreo	10	A		
Showing 1 to 6 of 6 entries						Previous	1 Next

Registro de Tipo Habitaciones

Se mostrara los datos ingresados, se puede modificar, consultar y eliminar los tipo de habitaciones si el administrador asi lo desea

Tipo Habitación Registrar			
Show 10 entries		Search:	
#	Nombre	Eliminar	Editar
1	Jacuzzi		
2	Jacuzzi aéreo		
3	Clasica		
Showing 1 to 3 of 3 entries		Previous	1 Next

Estado de Habitaciones

Estado Habitación Registrar				
Show 10 entries		Search:		
#	Nombre	Color	Eliminar	Editar
1	Reservada	#aaafff		
2	Disponible	#44d605		
3	Ocupada	#ad0000		
4	Mantenimiento	#f0e80f		
Showing 1 to 4 of 4 entries		Previous	1	Next

El administrador podrá cambiar el tipo de habitaciones y los colores asignados

Reportes de Reservas

Emita y administre planillas de clientela, asignación de habitación, tipo y fechas

Filtrar por:

Estado Habitación:

Tipo habitación

Fecha de reserva:

Fecha Finalizacion:

Disponible

Todos

dd/mm/aaaa

dd/mm/aaaa

Cedula	Cliente	Habitacion	Tipo	Precio	Tipo reserva	Fecha Inicio	Fecha Fin
V19104535	joaquin salcedo	001	Clasica	50		25/01/2026	27/01/2026

Módulo Mantenimiento

Administre usuarios

El administrador es el unico que tendra el acceso de asignar los roles, usuario y contraseña al personal asignado

Registrar Usuario

Usuario (*)

Tipo Usuario (*)

--Seleccione--

Clave (*)

Cerrar

Guardar

Listado de Usuarios

Se mostrara los datos ingresados, se puede modificar, consultar y eliminar un usuario

Usuarios [Registrar](#)

Show 10 entries Search:

#	Usuario	Tipo Usuario	Estatus	Eliminar	Editar
1	admin	Administrador	A		
2	enrique	Recepcionista	I		
9	Franchesco	Recepcionista	A		

Showing 1 to 3 of 3 entries

Previous 1 Next

Consulte movimientos de Auditoria

Permite visualizar las acciones realizadas por los usuarios con acceso al sistema, exportar los movimientos en PDF para su posterior uso.

Bitácora

Show 10 entries Search:

#	Usuario	Acción	Módulo	Fecha
4		Cambio de clave	Usuario	2026-01-25
3		Cambio de clave	Usuario	2026-01-25
2		Cambio de clave	Usuario	2026-01-25
1	enrique	Login	Usuario	2026-01-25

Showing 1 to 4 of 4 entries

Previous 1 Next

Administre la base de datos

Permite exportar e importar la base de datos en caso de ser necesario, la generación de backups es manual.

Módulo de Ayuda

Permite descargar los manuales de usuario y administrador para la documentación necesaria sobre los procesos y subprocesos que componen al sistema.

