









Dossier de prise en charge d'un agent contractuel

Je m'assure que mes pièces justificatives respectent le contrôle qualité

Afin que mes demandes RH soient traitées dans les meilleurs délais, il est impératif qu'elles respectent le contrôle qualité ci-dessous. Par ailleurs, elles doivent être nommées **de la façon suivante : NOM_Prenom_NOMDOCUMENT**

Tableau contrôle qualité des pièces :

	Correct ✓	Incorrect ✗	Bonnes pratiques à adopter 🔍
Sens du document			Le document doit impérativement être scanné à l'endroit
Lisibilité du document			S'assurer que le document fourni soit lisible
Un document correspond à un seul et même fichier (PDF, JPG, ... etc)			S'assurer que seuls des documents de même nature figurent au sein d'un seul et même fichier. (exemple : ne pas scanner dans un même fichier une CNI et une carte vitale)
			S'assurer que tous les documents de la même nature figurent au sein d'un seul et même fichier. (exemple : scanner dans un même fichier le recto et le verso de la CNI)



Attention : si les pièces ne respectent pas les critères du contrôle qualité, elles seront rejetées par les gestionnaires RH.