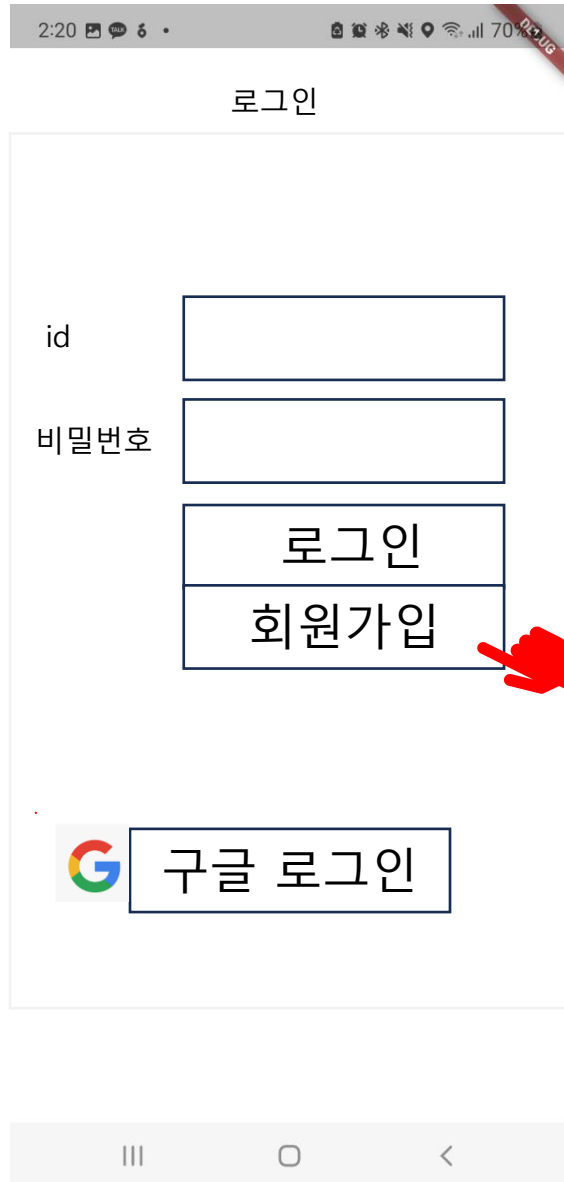


스터디(지도 만들기2)

1. 로그인



A mobile application login screen mockup. At the top, a status bar shows the time 2:20, signal strength, Wi-Fi, and 70% battery. Below the status bar is a red diagonal banner with the word 'DEBUG'. The main content area is titled '로그인' (Login). It contains two input fields: 'id' and '비밀번호' (Password). Below these fields are two buttons: '로그인' (Login) and '회원가입' (Sign Up). A red hand icon is pointing at the '회원가입' button. At the bottom of the main content area is a button with the Google logo and the text '구글 로그인' (Google Login). The bottom of the screen features a standard Android navigation bar with three icons: a square, a circle, and a triangle.

로그인

id

비밀번호

로그인

회원가입

구글 로그인

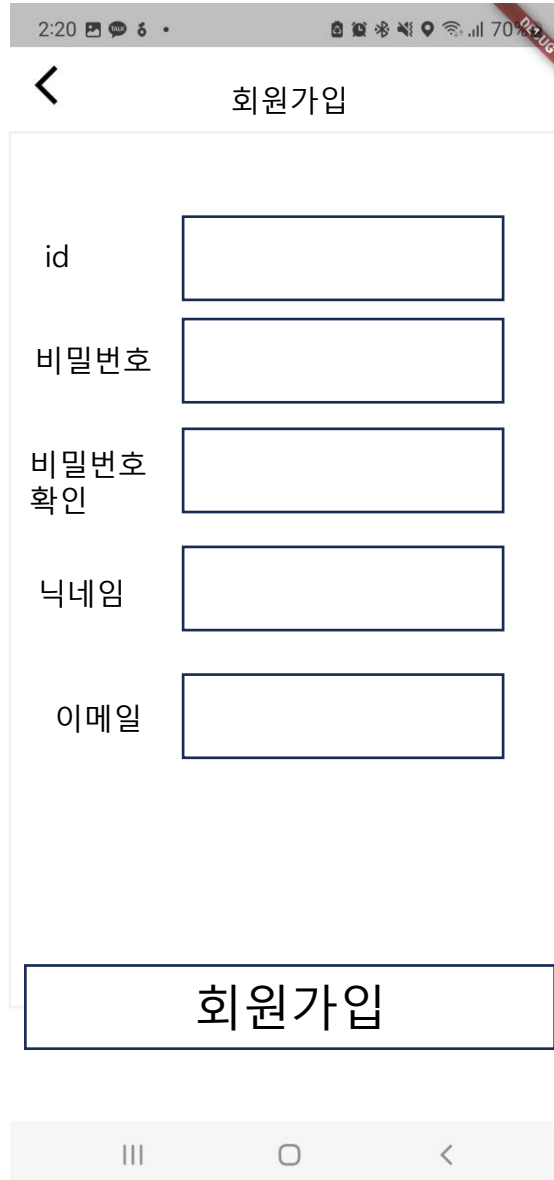
조건 1.

한번 로그인하면
로그아웃 하기 전까지
로그인 유지

조건 2.

구글 로그인 누르고 회
원인지 아닌지 확인 후
회원이면 로그인
비회원이면 회원가입
진행

2. 회원가입



A mobile application registration form titled '회원가입' (Sign Up). The form is displayed on a screen with a status bar at the top showing the time 2:20, battery level 70%, and a 'debug' label. The form contains five input fields with labels on the left: 'id', '비밀번호' (Password), '비밀번호 확인' (Confirm Password), '닉네임' (Nickname), and '이메일' (Email). Below the input fields is a large button labeled '회원가입'. The bottom of the screen shows a standard Android navigation bar with three icons: a square, a circle, and a triangle.

id	<input type="text"/>
비밀번호	<input type="password"/>
비밀번호 확인	<input type="password"/>
닉네임	<input type="text"/>
이메일	<input type="text"/>

조건 1.

id: 영어 소문자, 숫자만 허용 8~15자 이내

Pw: 영어 소.대문자, 특수문자, 숫자만 허용 6~15자 이내

pw확인: pw와 같은지 확인시켜주기

닉네임: 영어 소.대문자, 한글, 숫자만 허용 2~10자 이내

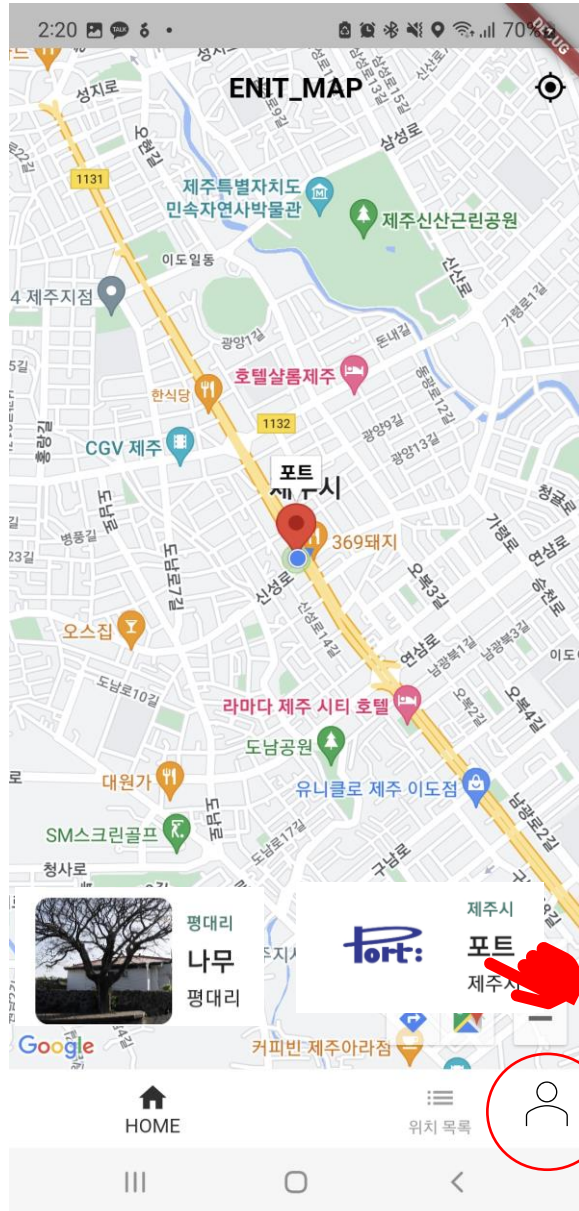
이메일: 이메일 형식만 허용

조건 2.

위의 조건이 맞는지 틀렸는지 확인은 모달창, 화면내 출력 뭐든 상관없음

틀렸을 때 안내와 함께 어느 부분이 틀렸다는 문구 출력

3. 메인화면



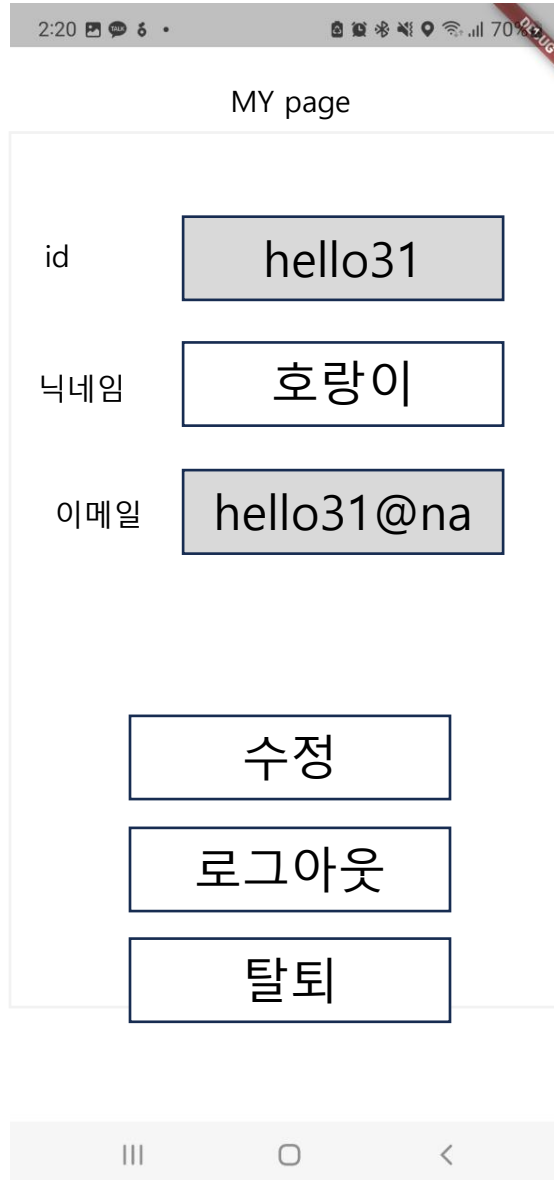
지도 아래에 우리가 가지고 있는
위치 정보에 대한 내용 보여주기
오른쪽으로 스크롤하면 다음 내
용들이 출력

클릭하면 해당 위치정보페이지로
이동

시간이 남으면 현재 지도에 보이
는 핀(위치정보)에 해당하는 정보
만 출력 시켜주기

tabBar에 마이페이지 아이콘 추
가

4. 마이 페이지



The screenshot shows a mobile application interface for a 'MY page'. At the top, there's a status bar with the time 2:20 and various icons. Below it, the title 'MY page' is centered. The main content area contains three input fields for user information: 'id' with the value 'hello31', '닉네임' (Nickname) with the value '호랑이', and '이메일' (Email) with the value 'hello31@na'. Below these fields are three buttons: '수정' (Edit), '로그아웃' (Logout), and '탈퇴' (Delete/Withdraw). At the bottom, there's a navigation bar with three icons: a list icon, a home icon, and a back icon.

Field	Value
id	hello31
닉네임	호랑이
이메일	hello31@na

Buttons: 수정, 로그아웃, 탈퇴

조건 1.
로그아웃하면 1.로그인 페이지로 이동

조건 2.
수정은 닉네임만 가능
로그인과 마찬가지로
영어 소.대문자, 한글, 숫자
만 허용 2~10자 이내

조건 3.
수정이 불가능한 이메일,
id는 회색 처리와 함께 클릭 불가능하게 처리

조건 4.
탈퇴하면 DB에서 삭제하고
로그인화면으로 이동
'정말 탈퇴하시겠습니까'
라는 문구로 실수로 눌러
탈퇴하는 일 방지 하기