



MANUAL DE USUARIO

PROYECTO DE GRADO SUPERIOR - DAW



19 DE DICIEMBRE DE 2018

AUTOR: LORENZO GONZALEZ JIMENEZ
IES TRASSIERRA (CORDOBA)

Tabla de contenido

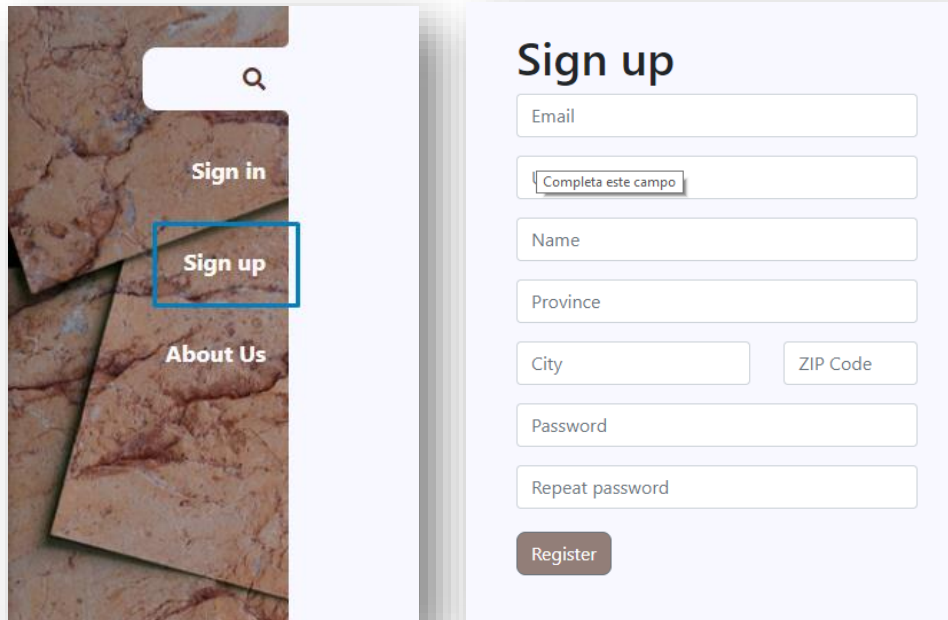
Gestionar tu cuenta.....	2
Registrarse.....	2
Login y Logout	2
Edita tu perfil	3
Recuperar contraseña	3
Materiales.....	3
Consultar Materiales	3
Filtros.....	4
Publica un material.....	4
Establece contactos:.....	4
Ver perfil de otro usuario	4
Contacta con otro usuario.....	5
Ver tus mensajes	5

2:

Gestionar tu cuenta

Registrarse

Para registrarte solo debes acceder a **Sign up** desde el menú principal y posteriormente rellenar el formulario

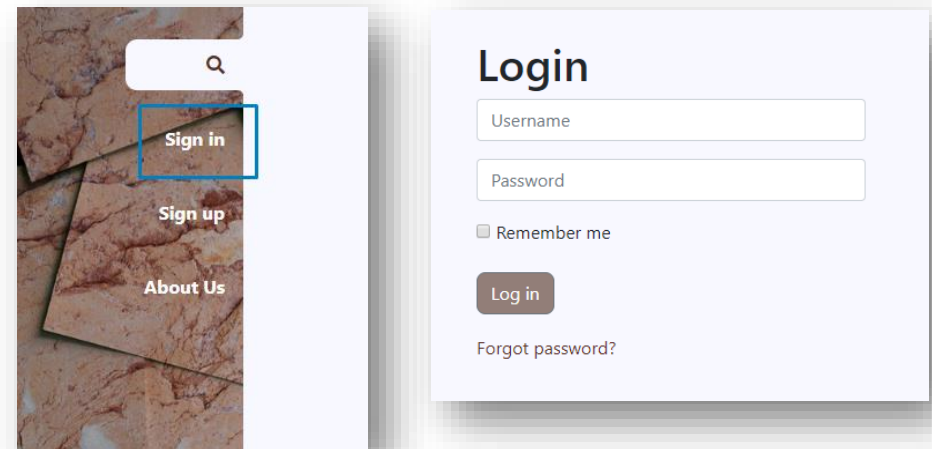


The image shows two parts of the application. On the left is a vertical menu with a search icon at the top. It contains three items: 'Sign in', 'Sign up' (which is highlighted with a blue rectangular box), and 'About Us'. On the right is the 'Sign up' form. It has a title 'Sign up' and several input fields: 'Email', a field with a placeholder 'Completa este campo', 'Name', 'Province', 'City', 'ZIP Code', 'Password', and 'Repeat password'. At the bottom of the form is a 'Register' button.

Una vez realizado el registro debes acceder al correo que has proporcionado y activar la cuenta desde el enlace que te suministramos

Login y Logout

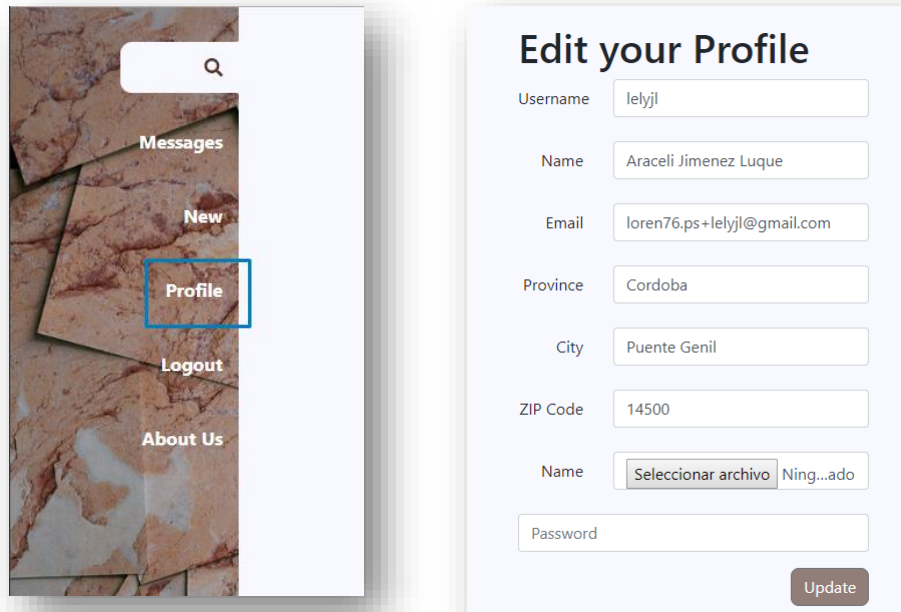
Para iniciar sesión tan solo debes hacer click en **Sing in** e introducir tu correo o alias junto con tu contraseña



The image shows two parts of the application. On the left is a vertical menu with a search icon at the top. It contains three items: 'Sign in' (which is highlighted with a blue rectangular box), 'Sign up', and 'About Us'. On the right is the 'Login' form. It has a title 'Login' and two input fields: 'Username' and 'Password'. Below these fields is a 'Remember me' checkbox and a 'Log in' button. At the bottom of the form is a link that says 'Forgot password?'.

Edita tu perfil

Para editar tu perfil solo debes acceder a tu perfil desde el menú principal en **Profile** y posteriormente hacer click en **Edit**, para poder editar tu perfil debes introducir tu contraseña actual



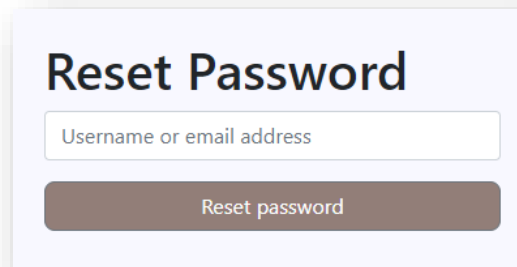
The image shows two parts of the application. On the left is a vertical menu with a search icon at the top and options: Messages, New, Profile (highlighted with a blue box), Logout, and About Us. On the right is the 'Edit your Profile' form with the following fields:

- Username: lelyjl
- Name: Araceli Jimenez Luque
- Email: loren76.ps+lelyjl@gmail.com
- Province: Cordoba
- City: Puente Genil
- ZIP Code: 14500
- Name (upload): Seleccionar archivo Ning...ado
- Password: (empty field)

An 'Update' button is located at the bottom right of the form.

Recuperar contraseña

Para recuperar tu contraseña debes hacer click en **Forgot password?** Dentro del **Login**, para lo cual solo debes introducir tu alias o tu dirección de correo electrónico para que enviemos un enlace de recuperación a tu correo



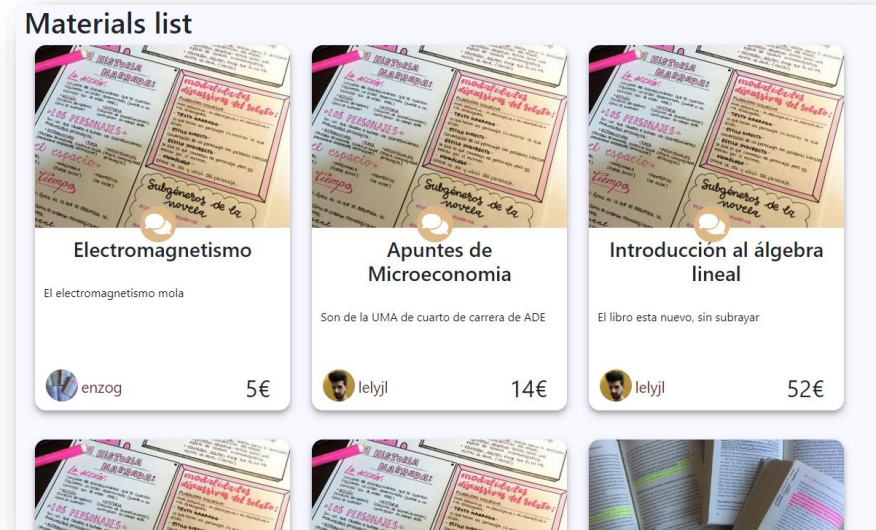
The image shows the 'Reset Password' form with the following fields:

- Username or email address: (empty field)
- Reset password: (button)

Materiales

Consultar Materiales

Solo necesitas pulsar en la lupa que encontraras en el menú para ir a la lista de todos los materiales publicados



The image shows the 'Materials list' with three items for sale, each with a thumbnail of a notebook page:

- Electromagnetismo**
El electromagnetismo mola
User: enzog
Price: 5€
- Apuntes de Microeconomia**
Son de la UMA de cuarto de carrera de ADE
User: lelyjl
Price: 14€
- Introducción al álgebra lineal**
El libro esta nuevo, sin subrayar
User: lelyjl
Price: 52€

Filtros

Para buscar por categorías solo tienes que seleccionar una o varias en las que estés interesado y pulsa **Filter**

Categories

☐ ESO
 ☐ IES Trassierra
 ☐ Lengua
 ☐ UCO
 ☐ UMA
 ☐ Universidad

Filter

Publica un material

Para publicar un material que estés dispuesto a vender dirígete al apartado **New** en tu menú, te daremos la opción de publicar unos apuntes o un libro, para ello solo deberás rellenar este formulario

Para seleccionar varias categorías tienes que pulsar Shift y hacer click en las que te interesen

Material creation

NOTES

BOOK

Topic

Description

Price

Elegir archivos

Ningún archiv...seleccionado

ESO

Universidad

UMA

UCO

Create

Establece contactos:

Ver perfil de otro usuario

Tan solo debes hacer click en la zona marcada en azul en cada una de las tarjetas de los materiales publicados para acceder al perfil del dueño de la publicación



Apuntes para aprobar

Con estos apuntes seguro que apruebas tu proximo examen, asi que no te preocupes y estudialos muy bien



enzog

14€

Contacta con otro usuario

Para contactar con el dueño de la publicación en la que estes interesado solo tienes que hacer click en el icono indicado más adelante, desde ahí podrás enviar un mensaje



Apuntes para aprobar


Con estos apuntes seguro que apruebas tu proximo examen, asi que no te preocupes y estudialos muy bien

 enzog 14€

Ver tus mensajes

Para ello solo tienes que dirigirte al apartado del menú **Messages** y veras un lista con todos los usuarios con los que tienes una conversación

Chats

 enzog

enzog's chat

Hola que tal, estoy interesado en esos apuntes

Hola muy buenas, hazme la transferencia y te lo envío

De acuerdo, ya esta realizada

Enviado!