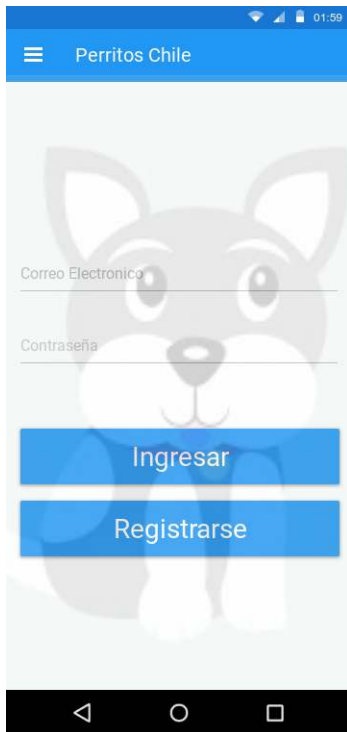

APLICACIÓN PERRITOS CHILE

CREADA ESPECIALMENTE PARA AYUDAR AL MEJOR AMIGO DEL HOMBRE
AYUDANDO A LOS PERRITOS CALLEJEROS.



FRAGMENTO LOGIN

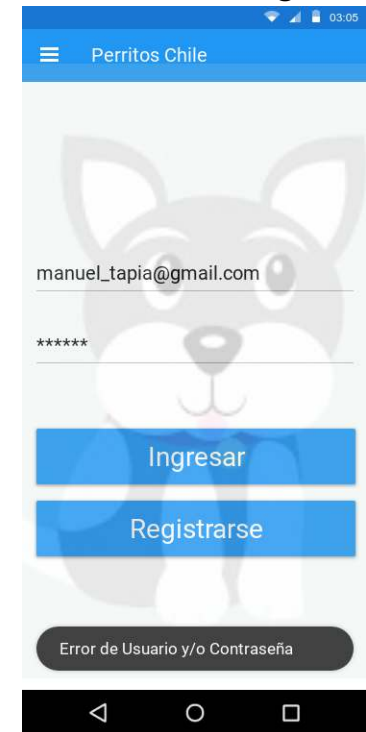


Fragmento Login


Este es el fragmento inicial de la aplicación, por lo que en la pantalla pide un correo electrónico y contraseña de un usuario previamente inscrito.

Si no está registrado deberá presionar el botón “Registrarse” y rellenar el formulario.

Error en ingreso de datos en Login



FRAGMENTO REGISTRO



The screenshot shows the registration form in the Perritos Chile app. At the top, there is a blue header with a hamburger menu icon and the text "Perritos Chile". Below the header is a circular profile picture placeholder with a dog's face and the text "Cargar Imagen". Underneath are five input fields: "Nombre de Usuario", "Correo Electronico", "Número Celular", "Contraseña", and "Repetir Contraseña". At the bottom, there are two blue buttons: "Enviar Datos" and "Volver a Login". The Android navigation bar is visible at the very bottom.

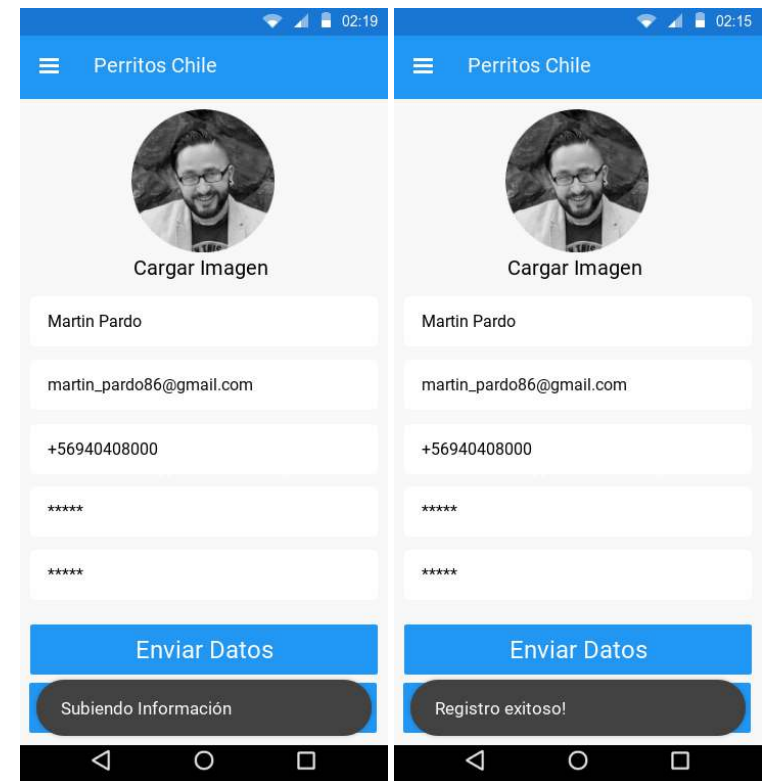
Fragmento Registro

Este es el fragmento sirve para la inscripción de usuarios.

La persona puede cargar una foto de perfil en “Cargar imagen”, pero es opcional.

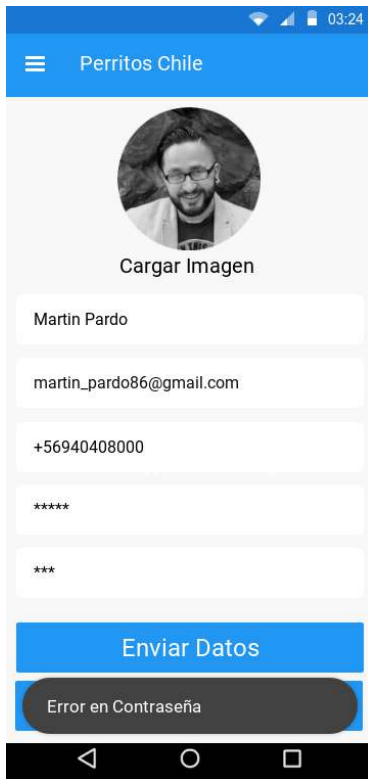
Este fragmento puede provocar errores posterior a la subida de información. Los errores los podemos ver en la siguiente página.

Registro Exitoso



The image shows two side-by-side screenshots of the registration process completion in the Perritos Chile app. Both screenshots have a blue header with a hamburger menu icon and the text "Perritos Chile". The left screenshot shows the registration form with the profile picture placeholder, the text "Cargar Imagen", and the input fields for "Martin Pardo", "martin_pardo86@gmail.com", "+56940408000", and two masked password fields (****). At the bottom, there are two blue buttons: "Enviar Datos" and a dark grey button labeled "Subiendo Información". The right screenshot shows the same form, but the "Enviar Datos" button is now a dark grey button labeled "Registro exitoso!". The Android navigation bar is visible at the very bottom of both screenshots.

FRAGMENTO REGISTRO

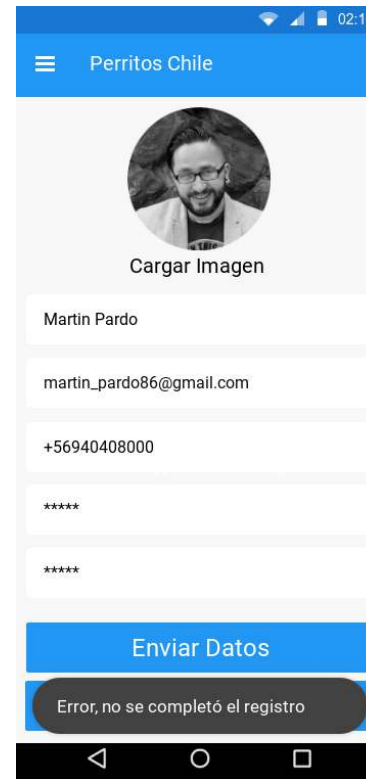


The screenshot shows the registration screen of the 'Perritos Chile' app. At the top, there's a blue header with a menu icon and the text 'Perritos Chile'. Below the header is a circular profile picture placeholder with the text 'Cargar Imagen' underneath it. The form contains several input fields: a text field with 'Martin Pardo', an email field with 'martin_pardo86@gmail.com', a phone number field with '+56940408000', and two password fields, the first with '*****' and the second with '***'. Below these fields is a blue button labeled 'Enviar Datos'. At the bottom, a dark grey banner displays the error message 'Error en Contraseña'.

Error en Contraseña

Este error ocurre por que no coinciden los campos donde debes escribir la contraseña y luego repetir la misma contraseña en el otro campo.

También podría haber un error distinto cuando se escriben mal los correos o el número telefónico.



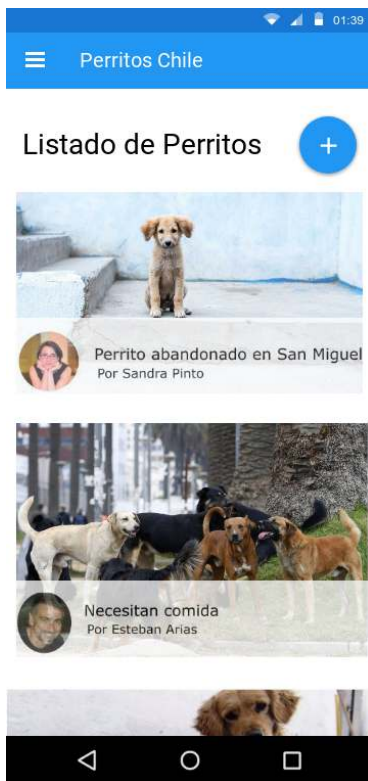
This screenshot shows the same registration screen as the previous one, but with a different error message. The input fields and the 'Enviar Datos' button are identical. However, the dark grey banner at the bottom now displays the message 'Error, no se completó el registro'.

Error General

Este error del registro ocurre cuando existen problemas de conexión, ya sea por parte del usuario y su conexión con internet, como también podría ser problema por parte del proveedor del servidor de nuestra empresa.

También puede existir problemas en la codificación de la aplicación que por ende, no permita una conexión estable

FRAGMENTO INICIO

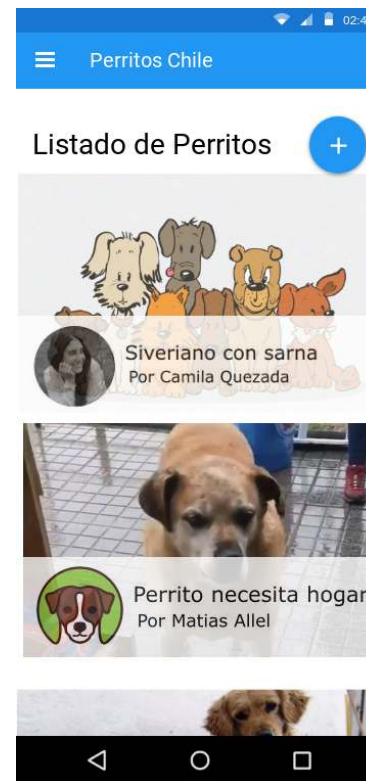


Pantalla principal

En este fragmento es el que se muestra inicialmente cuando inicias sesión.

Este es un RecyclerView con los avistamientos de perritos callejeros en problemas. El modo de carga es el mas reciente queda en primera posición.

Es opcional tener una foto de perfil usuario así como la imagen del perrito.



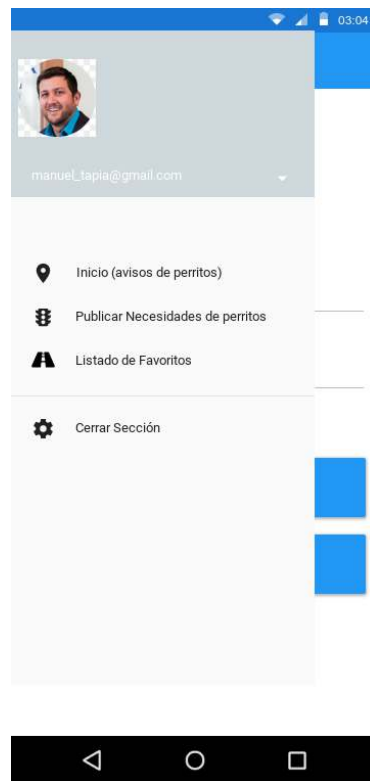
Publicaciones con fotos Predeterminadas

Tanto la imagen de la publicación como la foto de perfil del usuario no son exigencias, aunque preferente seria el Ideal cargarlas.

En el primer aviso se ve que no se cargo una imagen para el aviso y cargo la predeterminada.

En el segundo aviso, se puede ver que en el cardView que contiene la foto de perfil, esta carga la imagen predeterminada.

MENU SANDWICH

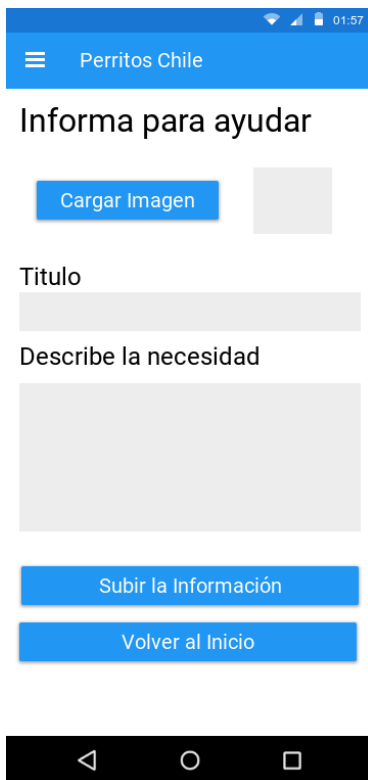


Menú Sandwich

Este menú desplegable es una opción que tiene Android y sirve para poder navegar al fragmento que el usuario estime conveniente.

En esta aplicación se mostrarán las opciones para navegar entre el fragmento de inicio, publicación y favoritos.

FRAGMENTO REPORTA



01:57

Perritos Chile

Informa para ayudar

Cargar Imagen

Titulo

Describe la necesidad

Subir la Información

Volver al Inicio

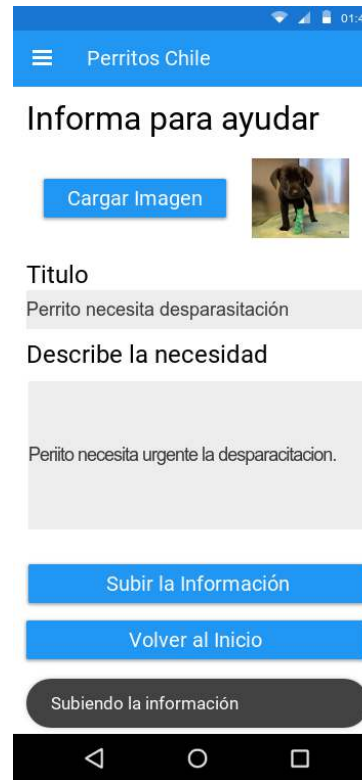
Crear Publicación

Este fragmento sirve para publicar avistamientos de perritos que necesiten ayuda.

No es requisito subir foto, pero si es requisito que tenga un titulo y una descripción.

También se puede acceder a este fragmento desde el botón “+” en el inicio.

Subiendo normal



01:49

Perritos Chile

Informa para ayudar

Cargar Imagen

Titulo

Perrito necesita desparasitación

Describe la necesidad

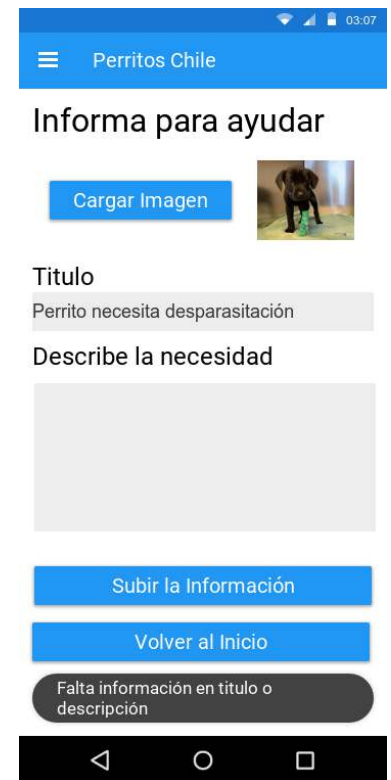
Perrito necesita urgente la desparasitación.

Subir la Información

Volver al Inicio

Subiendo la información

Error falta información



03:07

Perritos Chile

Informa para ayudar

Cargar Imagen

Titulo

Perrito necesita desparasitación

Describe la necesidad

Subir la Información

Volver al Inicio

Falta información en titulo o descripción

FRAGMENTO FAVORITOS



Favoritos

En este fragmento quedan guardados las publicaciones que agregamos a presionando el botón agregar a favorito, cuando estamos dentro de alguna publicación.

A diferencia del RecyclerView del inicio de las publicaciones, esta solo muestra la foto (si la tiene o sino carga la imagen predeterminada) y el titulo de la descripción, no incluye información de quien informo, ni la foto de perfil de esa persona. Si se puede presionar en la imagen y accederemos a toda la información de la publicación.

Los checkBox sirven para eliminar de los favoritos algunas publicaciones que ya atendimos o simplemente no queremos seguir viendo.

FRAGMENTO PUBLICACION



Ingresando a Publicación

En este fragmento se puede ver en detalle
Las necesidades que se requieren
En la publicación como así el lugar
Donde se solicita. Esta información
Depende de la persona que la publica
Por lo que en algunos casos la información
No estará completa o tendrá errores.

Tiene el botón añadir a favoritos donde si se
Presiona agregará la publicación a los
Favoritos del usuario.

También se puede ver el nombre del informador
Y la foto de perfil si es que la posee.