

MANUAL DE USO

Plataforma educativa UAbierta

ÍNDICE

| | |
|--|----|
| Introducción | 4 |
| I. Antes de empezar: Registrar datos | 5 |
| II. Inscribirse en cursos | 7 |
| III. Herramientas digitales del usuario/a | 11 |
| a. Reanudar último curso | 11 |
| b. Panel de control | 12 |
| c. Perfil | 12 |
| d. Cuenta | 13 |
| IV. Componentes del curso | 14 |
| IV.1. Programa | 16 |
| IV.2. Módulos de contenidos | 17 |
| IV.3. Foros | 18 |
| IV.4. Evaluaciones de módulos | 19 |
| IV.5. Evaluación y cierre | 20 |
| IV.6. Más secciones de interacción y construcción colaborativa de saberes del curso: | 21 |
| IV.6.1. Discusión | 21 |
| IV.6.2. Material Complementario | 22 |
| IV.6.3. Progreso | 22 |
| IV.6.4. Foro técnico | 23 |
| IV.6.5. Laboratorio Multimedia | 23 |
| V. Herramientas del curso | 24 |
| V.1. Actualizaciones | 24 |
| V.2. Marcadores | 25 |
| V.3. Vistos o checks verdes | 26 |

| | |
|--|----|
| VI. Situaciones frecuentes | 27 |
| VI.1. No puedo ingresar | 27 |
| VI.2. Olvidé mi clave de acceso | 28 |
| VI.3. Se bloqueó mi cuenta | 29 |
| VI.4. Encontrar participación en el foro | 30 |
| VI.5. Modificar datos | 31 |
| VI.6 Descargar Constancia de honor | 32 |
| VI.7. Cancelar inscripción al curso | 33 |

Introducción

El presente documento facilitará tu desempeño en la comunidad de aprendizaje de UAbierta, plataforma de cursos abiertos y en línea de la Universidad de Chile, que ofrece oportunidades formativas a quien, como tú, desea aprender y desarrollarse, con el único requisito de involucrarse con su aprendizaje.

UAbierta se desarrolla sobre la versión Ironwood de [OpenEDX](#), plataforma de aprendizaje en línea de código abierto de EDX, un consorcio de universidades y entidades educativas lideradas por la Universidad de Harvard y el Instituto de Tecnología de Massachusetts, MIT5, cuyo propósito es impulsar la investigación y la innovación tecnológica al servicio del mejoramiento de la calidad de la educación superior.

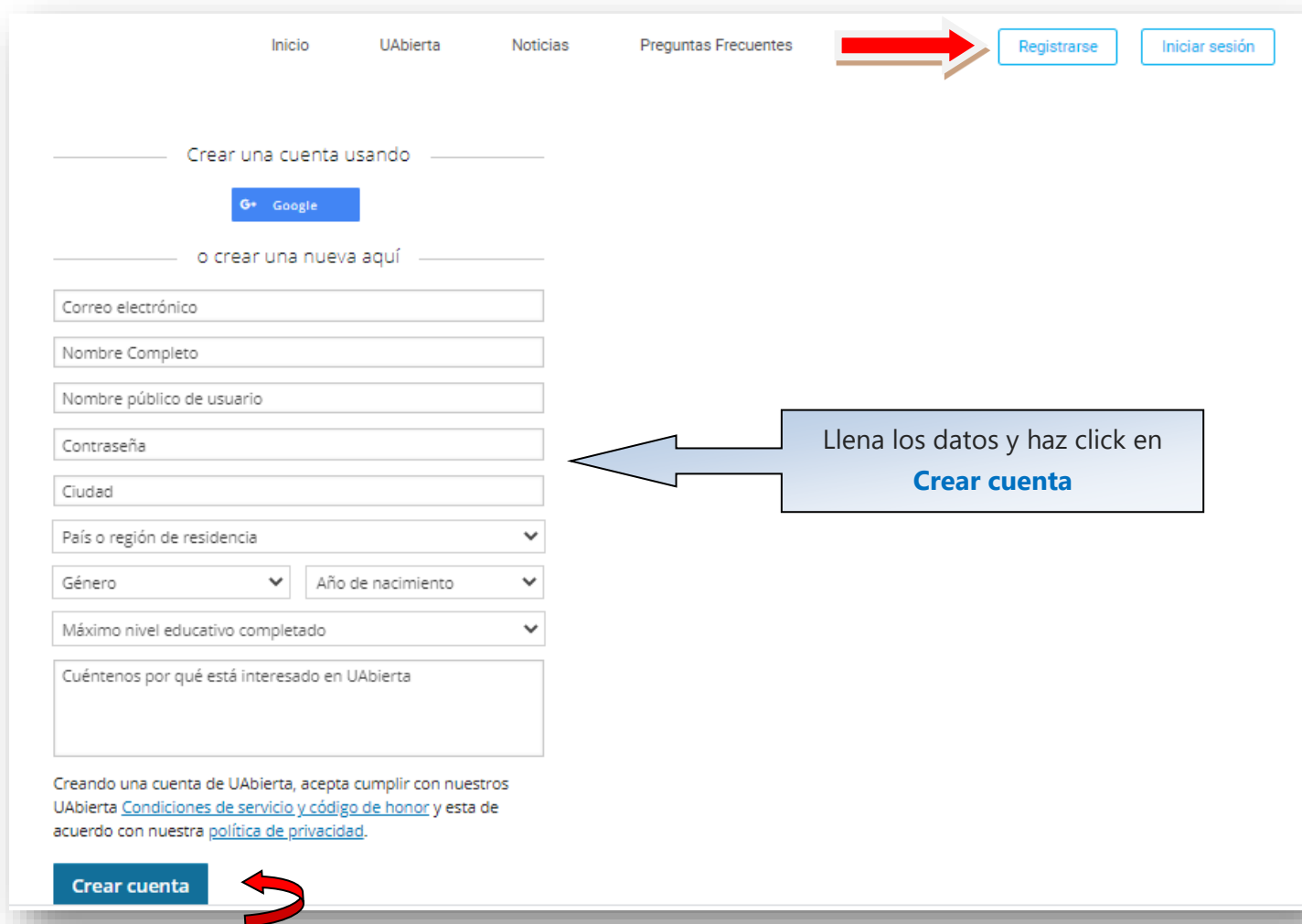
En el contexto de pandemia que sufre Chile y el mundo, UAbierta prueba fehacientemente el alcance y aporte de la educación digital, manifestando el compromiso histórico de la Universidad de Chile con la educación pública de calidad, trascendiendo fronteras y las prácticas tradicionales de enseñanza.

Les invitamos a ser parte de esta comunidad.

Equipo UAbierta

I. Antes de empezar: Registrar datos


Para participar en la plataforma UAbierta, recibir información y noticias sobre nuevos cursos e implementaciones, ve a www.uabierta.uchile.cl, pulsa el botón **Registrarse** y completa los datos que se solicitan en los recuadros respectivos. Si estás de acuerdo con las Condiciones de servicio, Código de honor y política de privacidad, presiona en el botón **Crear cuenta**. Como respaldo, escribe el correo y tu contraseña de ingreso, en una libreta



The screenshot shows the registration page of the UAbierta platform. At the top, there is a navigation bar with links: Inicio, UAbierta, Noticias, Preguntas Frecuentes, Registrarse, and Iniciar sesión. A red arrow points to the 'Registrarse' button. Below the navigation bar, there is a section titled 'Crear una cuenta usando' with a 'Google' button. Below this, there is a section titled 'o crear una nueva aquí' with a form containing the following fields: Correo electrónico, Nombre Completo, Nombre público de usuario, Contraseña, Ciudad, País o región de residencia (dropdown), Género (dropdown), Año de nacimiento (dropdown), Máximo nivel educativo completado (dropdown), and a text area for 'Cuéntenos por qué está interesado en UAbierta'. A blue arrow points from a text box to the form fields. The text box contains the text 'Llena los datos y haz click en **Crear cuenta**'. At the bottom of the form, there is a 'Crear cuenta' button. A red arrow points to this button. Below the button, there is a disclaimer: 'Creando una cuenta de UAbierta, acepta cumplir con nuestros UAbierta [Condiciones de servicio y código de honor](#) y esta de acuerdo con nuestra [política de privacidad](#)'.

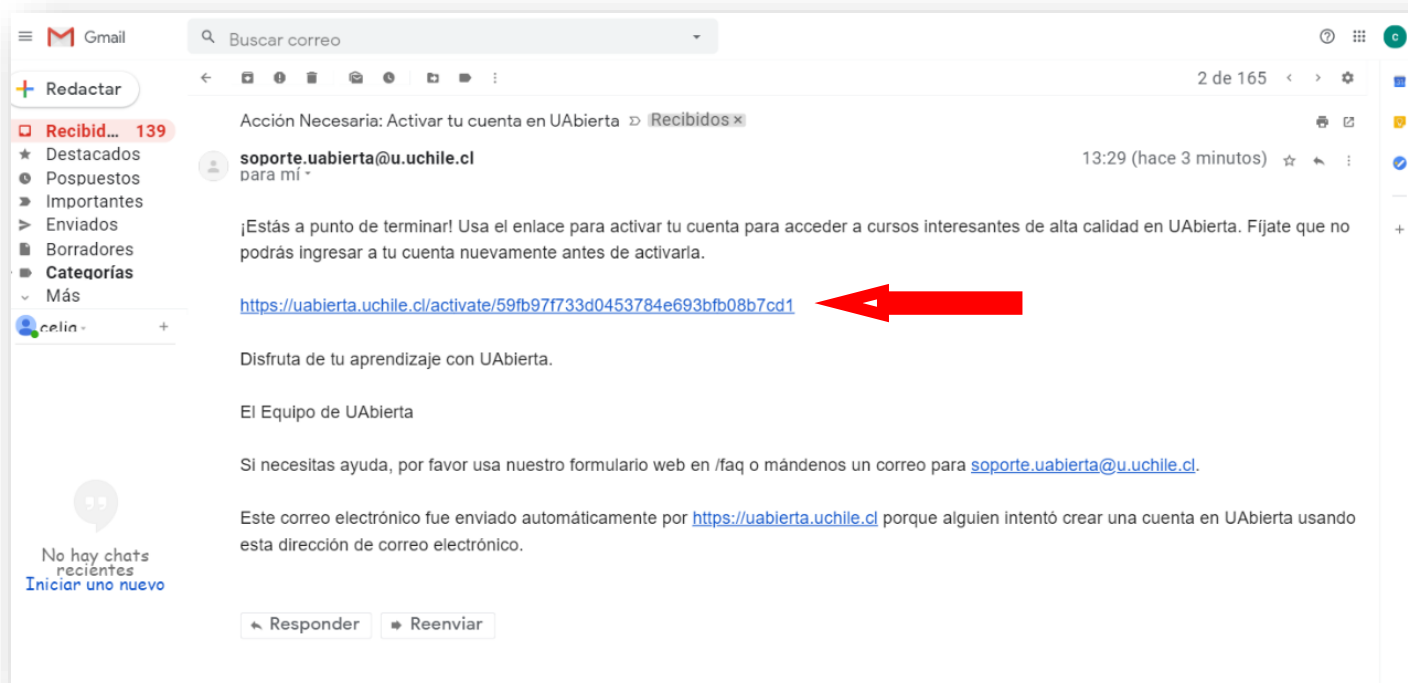
Recibirás un **mail de activación** de cuenta en el correo electrónico que registraste.

En caso de no encontrar la comunicación de confirmación, busca en la bandeja de **NO DESEADOS** o **SPAM** y agrega a contactos la dirección del remitente.



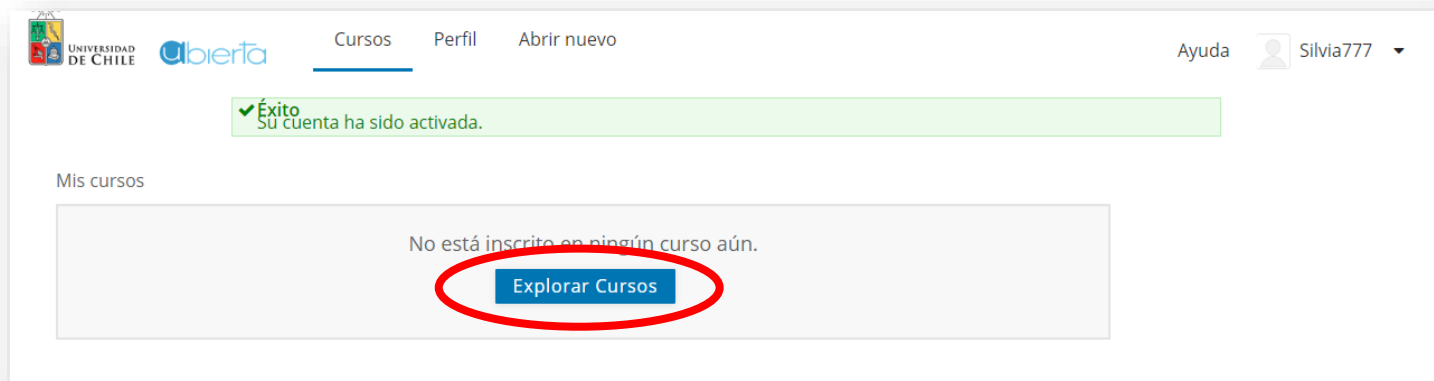
The screenshot shows the Ubierta user interface. At the top, there are logos for Universidad de Chile and Ubierta, along with navigation links: Cursos, Perfil, and Abrir nuevo. On the right, there is a user profile section with 'Ayuda' and a user icon labeled 'Silvia777'. Below the navigation bar, the 'Mis cursos' section displays a message: 'No está inscrito en ningún curso aún.' with a button 'Explorar Cursos'. A red circle highlights a notification box on the right side of the 'Mis cursos' section. The notification text reads: '¡Activar su cuenta! Busque un enlace de activación de cuenta de Ubierta en su bandeja de c.carozzi.vigil@gmail.com. Si necesita asistencia, contactese con Soporte de Ubierta.'

Luego, ingresa al correo que te enviamos, **sigue el enlace** y activa tu cuenta en la plataforma educativa **UAbierta**



II. Inscribirse en cursos

Activada la cuenta, revisa los **cursos disponibles**, pulsando en la barra correspondiente:



UNIVERSIDAD DE CHILE ubierta Cursos Perfil Abrir nuevo Ayuda Silvia777

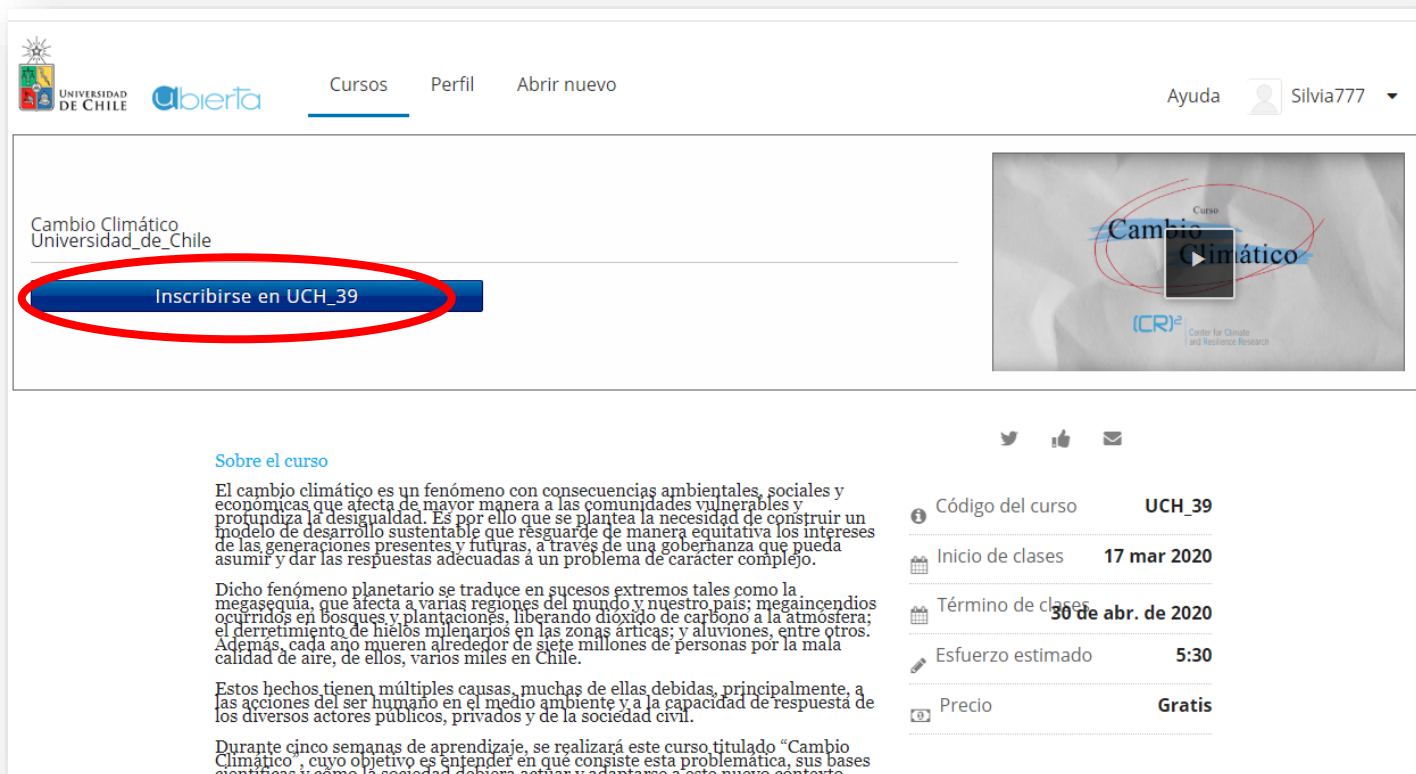
✓ Éxito Su cuenta ha sido activada.

Mis cursos

No está inscrito en ningún curso aún.

Explorar Cursos

Fíjate que el curso de tu interés esté disponible y selecciónalo en el menú. **Inscribirse** es muy sencillo, una vez dentro, haz click en la barra.



UNIVERSIDAD DE CHILE ubierta Cursos Perfil Abrir nuevo Ayuda Silvia777

Cambio Climático Universidad_de_Chile

Inscribirse en UCH_39

Cambio Climático

(ICR)² Center for Climate and Resilience Research

Sobre el curso

El cambio climático es un fenómeno con consecuencias ambientales, sociales y económicas que afecta de mayor manera a las comunidades vulnerables y profundiza la desigualdad. Es por ello que se plantea la necesidad de construir un modelo de desarrollo sustentable que resguarde de manera equitativa los intereses de las generaciones presentes y futuras, a través de una gobernanza que pueda asumir y dar las respuestas adecuadas a un problema de carácter complejo.

Dicho fenómeno planetario se traduce en sucesos extremos tales como la megasequía, que afecta a varias regiones del mundo y nuestro país; megaincendios ocurridos en bosques y plantaciones, liberando dióxido de carbono a la atmósfera; el derretimiento de hielos milenarios en las zonas árticas; y aluviones, entre otros. Además, cada año mueren alrededor de siete millones de personas por la mala calidad de aire, de ellos, varios miles en Chile.

Estos hechos tienen múltiples causas, muchas de ellas debidas, principalmente, a las acciones del ser humano en el medio ambiente y a la capacidad de respuesta de los diversos actores públicos, privados y de la sociedad civil.

Durante cinco semanas de aprendizaje, se realizará este curso titulado "Cambio Climático", cuyo objetivo es entender en qué consiste esta problemática, sus bases científicas y cómo la sociedad debiera actuar y adaptarse a este nuevo contexto.

Código del curso UCH_39

Inicio de clases 17 mar 2020

Término de clases 30 de abr. de 2020

Esfuerzo estimado 5:30

Precio Gratis

La plataforma te vinculará automáticamente al curso y desde ese momento, **pasas a integrarlo, como participante**



The screenshot shows the Ubierta platform interface. At the top, there are logos for Universidad de Chile and Ubierta, along with navigation links: Cursos, Perfil, and Abrir nuevo. On the right, there is a user profile section with the name 'Silvia777' and a dropdown arrow. Below the navigation bar, the 'Mis cursos' section displays a course card for 'Cambio Climático'. The card includes a thumbnail image, the course title, the institution 'Universidad de Chile - UCH_39', and the start date 'Iniciado - 17 mar 2020'. A 'Ver curso' button is visible on the right side of the card, circled in red. The footer contains the 'POWERED BY OPENEDX' logo, copyright information '© Ubierta, Universidad de Chile, OpenEDX, 2020', and a list of links: Acerca de, Preguntas Frecuentes, Contacto, Términos de uso, and Código de honor. Social media icons for Facebook, Instagram, YouTube, and Twitter are also present.

Los cursos ofrecidos encuéntralos también, pulsando la pestaña **Abrir nuevo**, que te llevará al catálogo de cursos disponibles. Puedes inscribirte en más de uno, depende de tu motivación, interés y ganas de aprender.

The screenshot shows the 'abierto' website interface. At the top, there is a navigation bar with the 'abierto' logo, the 'UNIVERSIDAD DE CHILE' logo, and a menu with 'Cursos', 'Perfil', and 'Abrir nuevo' (the last one is circled in red). To the right of the menu are links for 'Ayuda' and 'Verovigil'. Below the navigation bar is a grid of eight course cards, each with a title, a thumbnail image, and the 'Universidad de Chile' logo at the bottom. The courses are:

- Cambio Climático**: Thumbnail showing a globe with a red line.
- La Constitución en debate**: Thumbnail with the text 'LA CONSTITUCIÓN EN DEBATE' and 'PROCESOS DE TRANSFORMACIÓN POLÍTICA'.
- Introducción a las Teorías Feministas II**: Thumbnail showing a collage of faces.
- Como envejecemos: una mirada transdisciplinaria III**: Thumbnail showing a collage of images related to aging.
- Vulnerabilidades ante desastres siconaturales V**: Thumbnail showing a stylized illustration of people.
- Introducción a las Teorías Feministas**: Thumbnail showing a collage of faces.
- Interculturalidad, migración y racismo III**: Thumbnail showing a collage of faces.
- Sexualidades en la Escuela V**: Thumbnail showing a collage of faces.

III. Herramientas digitales del usuario/a

En la plataforma UAbierta, en el extremo superior derecho, encontrarás el **ícono de usuario/a**. Al pulsarlo se desplegarán las herramientas digitales que permiten lo siguiente:

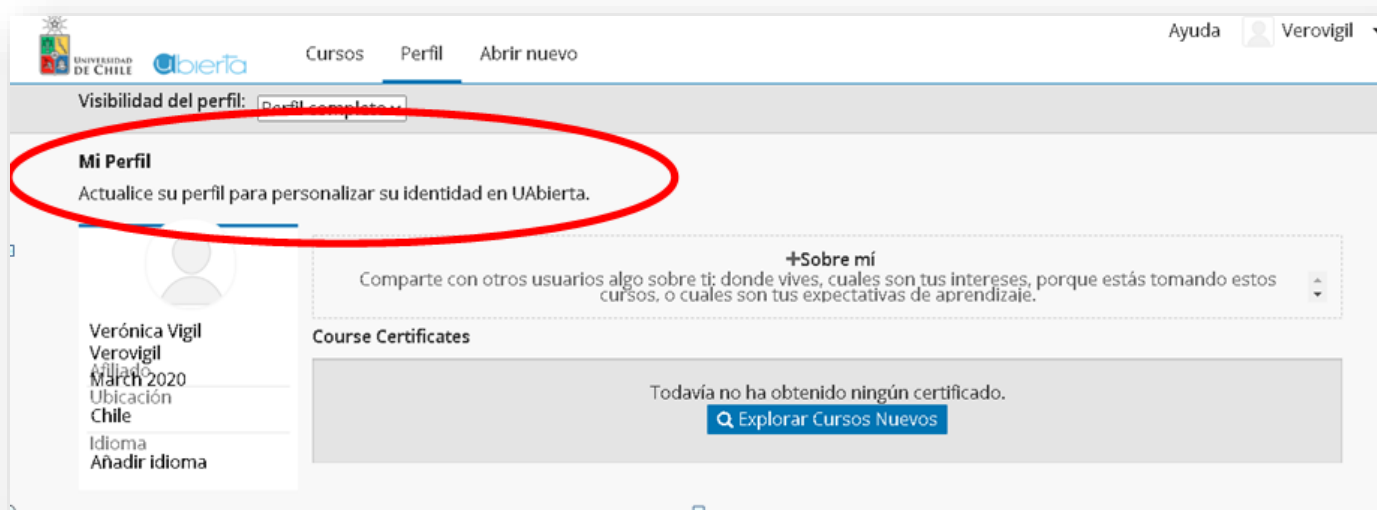
a) Reanudar último curso: como su nombre lo indica, si estás inscrito en más de un curso, este enlace te direccionará al último curso que revisaste

The screenshot displays the UAbierta platform interface. At the top, the course title "La Constitución en debate" is visible. Below it, a navigation bar includes links for "Curso", "Discusión", "Material Complementario", "Foro Técnico", and "Progreso". The "Curso" link is currently selected. On the right side of the interface, a user menu is open, highlighted with a red circle. This menu contains the following options: "Ayuda", "Verovigil", "Reanudar su último curso", "Panel de control", "Perfil", "Cuenta", and "Cerrar sesión". A green arrow points from the "Reanudar su último curso" option to the "Curso" link in the navigation bar. Below the navigation bar, the course content is listed under the heading "La Constitución en debate". The content includes a "Presentación del curso" section with a "Video de Presentación" link, a "Programa del Curso" section with a "Programa del Curso" link, and a "Foro de Bienvenida" link. A "Expandir todo" button is located to the right of the course content. At the bottom right, there is a section titled "Fechas importantes del curso" which shows the current date and time as "Hoy es 4 de jun. de 2020 12:34 AST" and the course completion date as "Finalización del curso Dentro de 3 semanas - 26 de jun. de 2020".

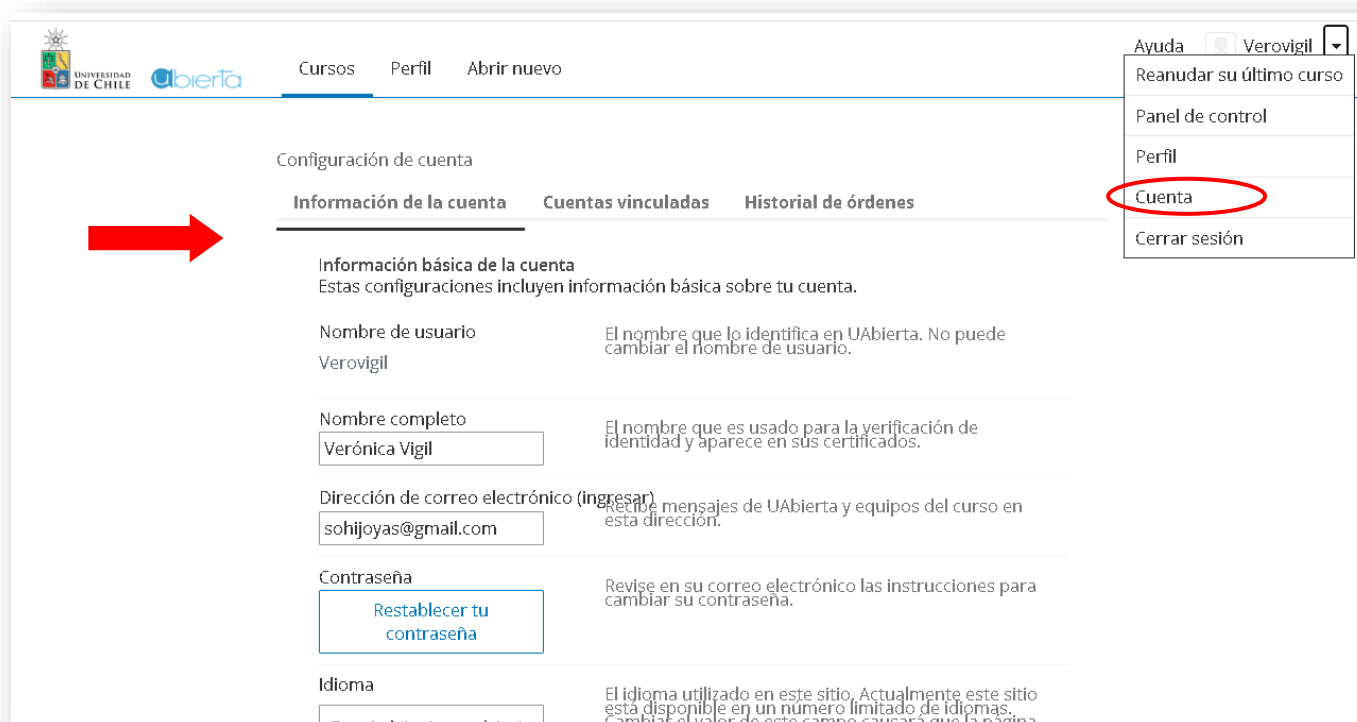
b) Panel de control: conduce a la página principal de los cursos activos y archivados, a los que te registraste en UAbierta.



c) Perfil: personaliza este aspecto, agregando una breve descripción sobre ti. Sube una foto si quieres



d) Cuenta: este enlace direcciona a la configuración de cuenta; podrás corregir tu nombre, cambiar de correo, de contraseña y más funciones que te invitamos a descubrir como usuari@



Configuración de cuenta

Información de la cuenta Cuentas vinculadas Historial de órdenes

Información básica de la cuenta
Estas configuraciones incluyen información básica sobre tu cuenta.

Nombre de usuario
Verovigil

El nombre que lo identifica en Ubierta. No puede cambiar el nombre de usuario.

Nombre completo
Verónica Vigil

El nombre que es usado para la verificación de identidad y aparece en sus certificados.

Dirección de correo electrónico (ingresar)
sohijoyas@gmail.com

Recibe mensajes de Ubierta y equipos del curso en esta dirección.

Contraseña
[Restablecer tu contraseña](#)

Revise en su correo electrónico las instrucciones para cambiar su contraseña.

Idioma
Español (Latinoamérica)

El idioma utilizado en este sitio. Actualmente este sitio está disponible en un número limitado de idiomas. Cambiar el valor de este campo causará que la página

Ayuda Verovigil

Reanudar su último curso

Panel de control

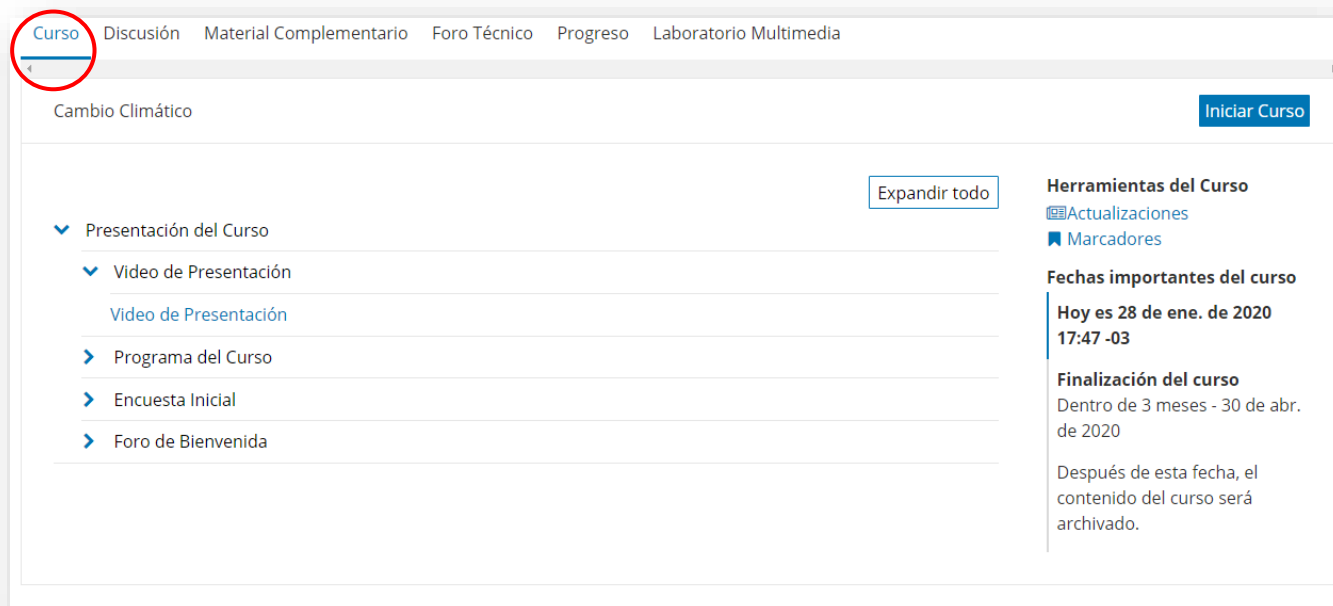
Perfil

Cuenta

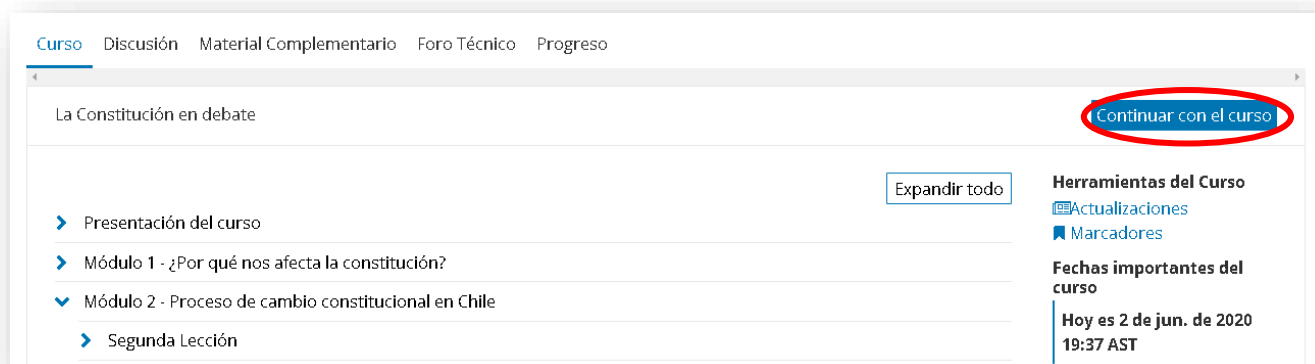
Cerrar sesión

IV. Componentes del curso

En la plataforma UAbierta, en el extremo izquierdo se ubica la pestaña **Curso**, esta comprende el menú principal de contenidos y actividades:



Una vez que inicies el curso, cada vez que retomes el mismo, aparecerá la leyenda **continuar curso**. Cuando accedas pulsando esa barra, te direccionará en orden secuencial, a cada una de las lecciones disponibles.





En la Presentación del curso, es fundamental la lectura del **Programa** y, opcionalmente, contestar la **Encuesta inicial** y participar en el **foro de bienvenida**.

...uchile.cl/.../block-v1:Universidad_de_Chile+UCH_38+2019+type@vertical+bl...

IV.2 Módulos de Contenido

El inicio y término del curso se indican en el Programa; dentro de ese período, cada día martes, se abre una unidad de contenidos, accesibles las 24 horas, entre las fechas que dure el curso. Por tanto, tú decides el tiempo de dedicación a la asignatura.

Cada módulo contiene comúnmente lecciones en vídeo, lecturas obligatorias, y otra serie de herramientas multimedia de aprendizaje. Asimismo, cada semana, el Equipo académico de UAbierta propone un foro de debate, referido a los contenidos revisados, al que se te invita a participar activa y voluntariamente.

Módulo 1

Lección 1.1 - "Conceptos básicos: Proceso constituyente, participación política y ciudadanía"

Lección 1.2 - "Bases de la institucionalidad: Principios de la Constitución de 1980"

Repasaremos los conceptos básicos necesarios para comprender el funcionamiento y los alcances de la **constitución**. Posteriormente, conoceremos las bases que rigen nuestras instituciones políticas y la redacción de nuestras leyes a partir de la **Constitución de 1980**.

INFORMACIÓN DETALLADA PARA EL PERSONAL DE SOPORTE

Módulo 1 (Ambas lecciones)

Módulo 1 - ¿Por qué nos afecta la constitución? - UAbierta "La Constitución en debate"
Ver más ta... Compartir

SEMANA 1

¿POR QUÉ NOS AFECTA LA CONSTITUCIÓN?

YouTube

▶ 0:00 / 0:00
▶ Velocidad 1.0x
🔊 🔍 📺 🔖

IV.3 Foros

Cada unidad de contenido cuenta con un foro temático, al cual ingresas pulsando en el enlace **foro** y, también, en la sección **Discusión** del menú superior. Recuerda revisar el instructivo de uso de los foros que acompaña a cada curso, para obtener el máximo provecho de esta herramienta.

➤ Foro de Bienvenida

▼ Módulo 1 - La base biofísica del Cambio Climático

➤ Lección 1.1

➤ Lección 1.2

➤ Entrevista módulo 1

➤ Lectura Obligatoria

➤ Material Audiovisual

▼ Foro Módulo 1

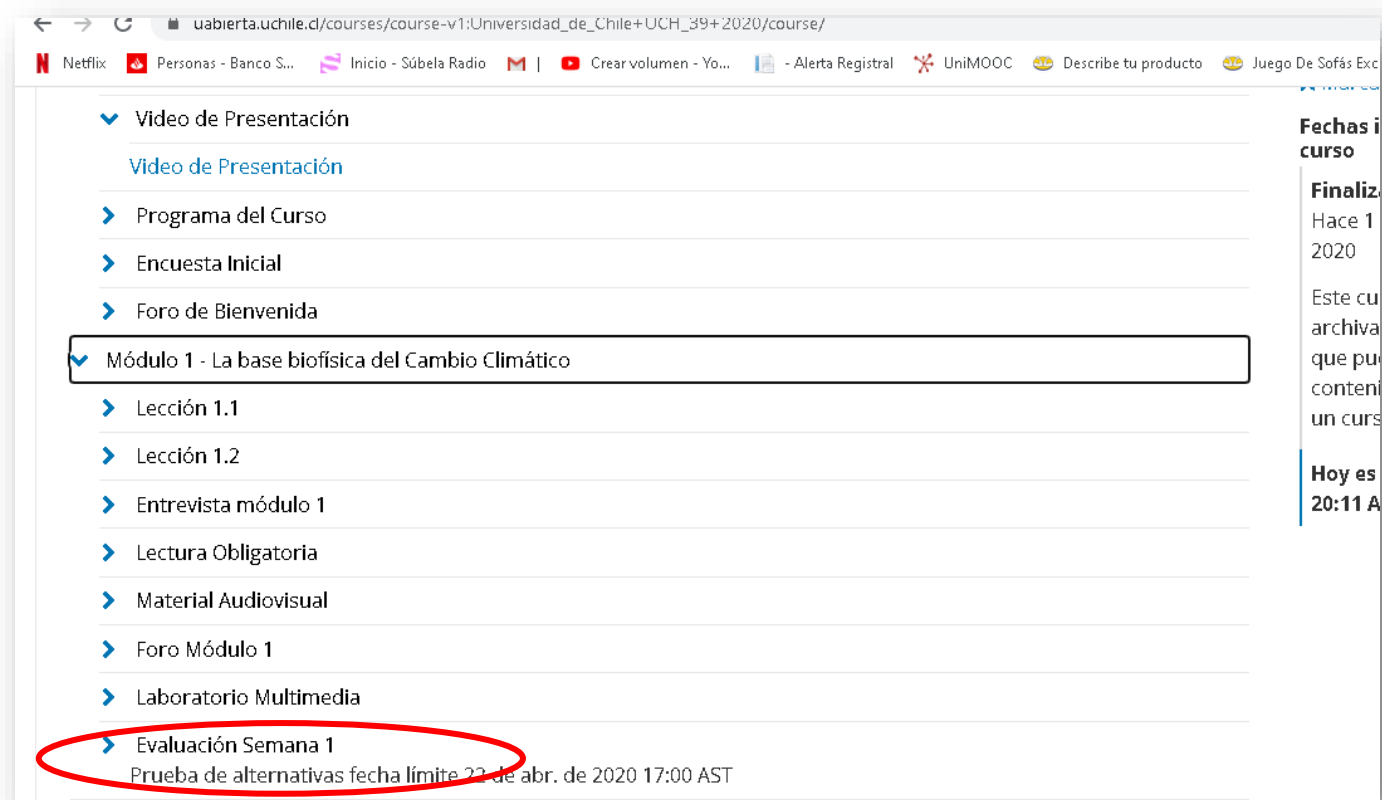
[Discusión Módulo 1](#)

Este curso ha sido archivado, lo que significa que puede revisar los contenidos, pero ya no es un curso activo.

Hoy es 8 de jun. de 2020
20:11 AST

IV.4. Evaluación de la semana

Al final de cada unidad, ubicas la Evaluación de la Semana o módulo, que puedes resolver en el momento que determines, las veces que consideres necesarias, hasta alcanzar el porcentaje máximo. El plazo final para esto, es el día del término de la asignatura. En la sección **Progreso** se refleja tu puntaje en la resolución de los cuestionarios.



The screenshot shows a web browser window with the URL `uabierta.uchile.d/courses/course-v1:Universidad_de_Chile+UCH_39+2020/course/`. The browser's address bar and tabs are visible at the top. The main content area displays a course navigation menu with the following items:

- Video de Presentación
 - Video de Presentación
- Programa del Curso
- Encuesta Inicial
- Foro de Bienvenida
- Módulo 1 - La base biofísica del Cambio Climático (highlighted with a black border)
 - Lección 1.1
 - Lección 1.2
 - Entrevista módulo 1
 - Lectura Obligatoria
 - Material Audiovisual
 - Foro Módulo 1
 - Laboratorio Multimedia
 - Evaluación Semana 1 (circled in red)
 - Prueba de alternativas fecha límite 22 de abr. de 2020 17:00 AST

On the right side of the page, there is a sidebar with the following information:

- Fechas i curso**
- Finaliz**
- Hace 1
- 2020
- Este cu
- archiva
- que pu
- conten
- un curs
- Hoy es**
- 20:11 A

IV.5. Evaluación y cierre

Al abrirse la última unidad de contenidos del curso, se activará el módulo de **Evaluación y Cierre**. En **Evaluación Final** se despliegan las instrucciones para la entrega del trabajo final; así como la **Encuesta Final** que te solicitamos, encarecidamente, responder. También puedes opinar en el **foro de cierre**, instancia que nos permite recoger tus opiniones y mejorar los cursos brindados.



✓ Módulo de Cierre

- Evaluación Final
Evaluación Final fecha límite 22 de abril de 2020 18:00 AST
- Foro de Cierre
- Encuesta Final
- Video de Cierre





POWERED BY
OPENEDX
 © Ubierta, Universidad de Chile, OpenEDX, 2020
 Acerca de | Preguntas Frecuentes | Contacto | Términos de uso |
 Código de honor

Síguenos

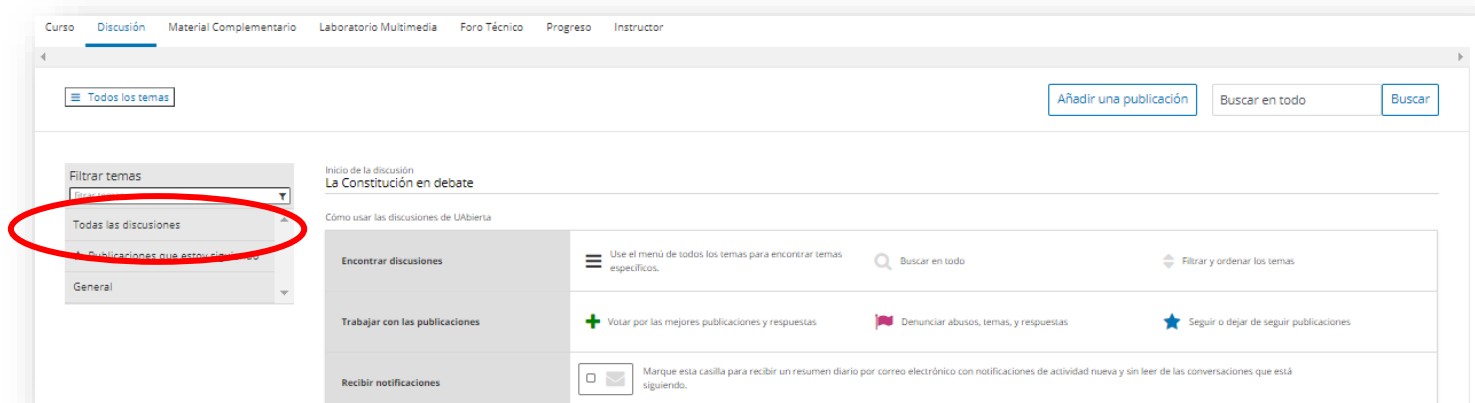




IV.6. Secciones de Interacción y construcción colaborativa de saberes del Curso

IV.6.1. Discusión: este es el espacio de los foros temáticos y técnicos. Semanalmente, con cada unidad de contenido se abre un foro temático, canal que facilita la construcción del aprendizaje colaborativo, mediante la expresión de opiniones, comentarios y debates. Se ubica en la columna derecha de su pantalla. Para seguir el hilo de la discusión, haga clic sobre el enlace del foro en el que desea intervenir.

El foro de bienvenida es el lugar de presentación entre los participantes del curso. Asimismo, el foro técnico se destina exclusivamente a la resolución de inconvenientes asociados al uso de la plataforma. Al respecto, recomendamos revisar el [instructivo de uso de foros](#)



IV.6.2. Material Complementario: conforme se abren las unidades de contenidos, se colocan links y lecturas recomendadas adicionales, para reforzar los conocimientos de las lecciones de aprendizaje.

La Constitución en debate

Curso **Discusión** **Material Complementario** Laboratorio Multimedia Foro Técnico Progreso Instructor

MATERIAL COMPLEMENTARIO

En esta sección iremos colocando **material complementario** para cada uno de los módulos. Su lectura o visionado **no es obligatoria**, pero te aconsejamos revisarlo y descargarlo, si quieres aprender más.

Si lo prefieres, o no tienes tiempo suficiente para revisar todo el material, puedes **descargar** los archivos en PDF y revisarlos después de que hayas completado el curso.

Si deseas sugerir alguna lectura, vídeo u otro tipo de material complementario relacionado con los temas de alguna de las semanas, puedes proponerlo en el **foro de la semana** respectivo.

Semana 4

- Guía de formación cívica: El Estado (2018) - Biblioteca del Congreso Nacional de Chile - [Leer aquí](#)
- La doctrina de la separación de poderes y el poder judicial chileno (2008) - Andrés Bordalí Salamanca - [Leer aquí](#)
- Ciudadanía y protección de los derechos humanos de la población inmigrante en Chile (2011) - Soy Migrante, tengo derechos - [Leer aquí](#)

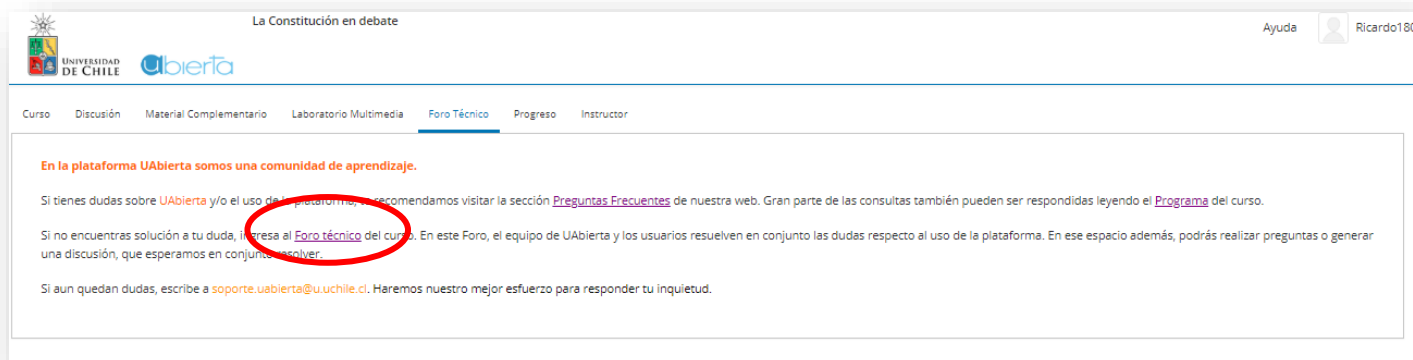
Otros materiales multimedia

- Contralorito te cuenta qué hace la Contraloría (2016) - Contraloría General de la República de Chile - [Ver aquí](#)
- Rol de la Contraloría General (2016) - Contraloría General de la República de Chile - [Ver aquí](#)
- Funciones y órganos del Estado en Chile: El poder ejecutivo y el poder judicial (2020) - Claudio Garcés - [Ver aquí](#)

IV.6.3. Progreso: pulsando la pestaña **Progreso**, se mostrará tu "avance en el curso". Ten en cuenta que, este acápite solo mide las pruebas resueltas por módulo, cuya sumatoria representa el 40% sobre la nota final. Estas evaluaciones puedes repetirlas, para mejorar tu puntaje, hasta alcanzar el máximo asignado. El 60% restante equivale a la realización de la evaluación final de pares. Al respecto, revisa el **Programa del curso**, donde se especifica la información que requieres conocer



IV.6.4. Foro técnico: este enlace te reconduce al espacio, del mismo nombre, de resolución de problemas relativos al uso de la plataforma en la sección **Discusión**. Aquí podrás hacer tu pregunta, la que será respondida por el equipo de soporte.



IV.6.5. Laboratorio Multimedia: encontrarás esta sección en la gran mayoría de los cursos. Aquí podrás realizar actividades multimedia en plataformas recomendadas, externas a Ubierta. Sigue las instrucciones que se te presentarán en cada curso para completar mapas colaborativos, líneas de tiempo y otros trabajos colectivos.



V. Herramientas del Curso

Es importante que, como participante, comprendas el funcionamiento de la plataforma; para eso, navega por las distintas partes que la integran. En la página principal, se ubican las Herramientas del curso.

V.1. Actualizaciones te mantendrá al día con las informaciones y novedades.

Curso | Discusión | Material Complementario | Foro Técnico | Progreso | Laboratorio Multimedia | Instructor

Cambio Climático Iniciar Curso

¡Bienvenid@ al curso!

Si lees este mensaje, te inscribiste correctamente en "Cambio Climático", curso formulado por UAbierta y académicos del Centro de Ciencia del Clima y la Resiliencia (CR)2, de la Universidad de Chile, Universidad de Concepción y Universidad Austral de Chile. Este núcleo reúne a investigadores de distintas instituciones y disciplinas de las ciencias naturales y sociales, que estudian cómo el cambio climático impacta a los ecosistemas y a la sociedad chilena.

Este curso es totalmente en línea, dura cinco semanas y puedes desarrollarlo a la hora y en el lugar de tu preferencia; solo necesitas un computador y conexión a internet.

El 17 de marzo, a las 08:00 horas (huso horario de Chile Continental), comienza la primera unidad de contenidos. Desde entonces, cada martes se abrirán los siguientes módulos y sus respectivas actividades. Al respecto, examina el [Programa](#), que especifica datos de tu interés y, por favor, responde la [Encuesta Inicial](#), que busca caracterizar y conocer a quiénes integramos esta aula diversa.

El [Foro de presentación: ¿Quiénes somos?](#), es el lugar para comentar que te motiva a seguir el tema. Recuerda mantener una actitud de aprendizaje activo y respeto, requisito fundamental para el trabajo en UAbierta (lee más en el Código de honor)

Ante dudas técnicas o de funcionamiento de la plataforma, revisa el enlace [Ayuda](#) del sitio y, también, envía tus consultas al [Foro Técnico](#).

Estaremos en contacto; afectuosamente,

Herramientas del Curso

- [Actualizaciones](#)
- [Marcadores](#)

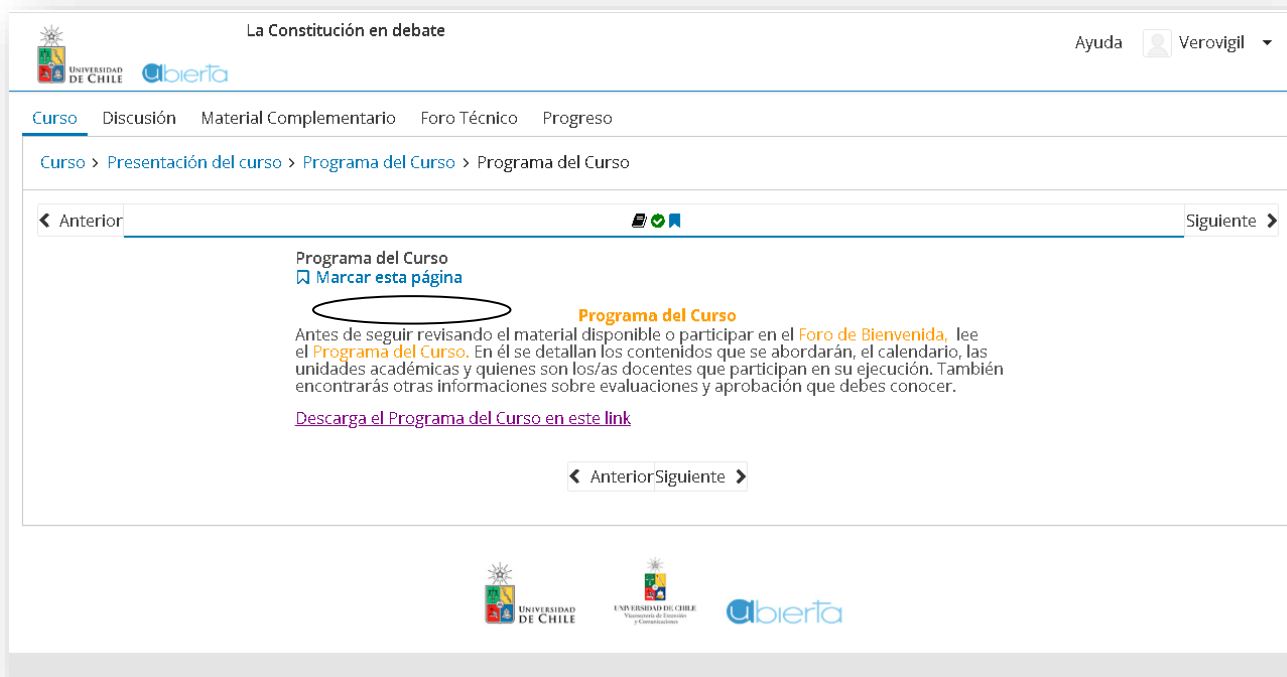
Fechas importantes del curso

Hoy es 28 de ene. de 2020 18:20 -03

Finalización del curso
Dentro de 3 meses - 30 de abr. de 2020

Después de esta fecha, el contenido del curso será archivado.

V.2. Marcadores te llevará rápidamente a las páginas de tu interés.





La Constitución en debate

Ayuda Verovigil

Curso Discusión Material Complementario Foro Técnico Progreso

Curso > Presentación del curso > Programa del Curso > Programa del Curso

< Anterior   Siguiente >

Programa del Curso
[Marcar esta página](#)

Programa del Curso

Antes de seguir revisando el material disponible o participar en el **Foro de Bienvenida**, lee el **Programa del Curso**. En él se detallan los contenidos que se abordarán, el calendario, las unidades académicas y quienes son los/as docentes que participan en su ejecución. También encontrarás otras informaciones sobre evaluaciones y aprobación que debes conocer.

[Descarga el Programa del Curso en este link](#)

< Anterior Siguiente >

UNIVERSIDAD DE CHILE UNIVERSIDAD DE CHILE Vicerrectoría de Enseñanza y Comunicaciones ubierta

Añadir una página a tus **“Marcadores”** facilitará la rápida localización de la materia que te interesa, desde la página principal de acceso al curso




La Constitución en debate

Ayuda Verovigil

Curso Discusión Material Complementario Foro Técnico Progreso

Curso > Presentación del curso > Programa del Curso > Programa del Curso

< Anterior   Siguiente >

Programa del Curso
[Añadido a marcadores](#)

Programa del Curso

Antes de seguir revisando el material disponible o participar en el **Foro de Bienvenida**, lee el **Programa del Curso**. En él se detallan los contenidos que se abordarán, el calendario, las unidades académicas y quienes son los/as docentes que participan en su ejecución. También encontrarás otras informaciones sobre evaluaciones y aprobación que debes conocer.

[Descarga el Programa del Curso en este link](#)

< Anterior Siguiente >

UNIVERSIDAD DE CHILE UNIVERSIDAD DE CHILE Vicerrectoría de Enseñanza y Comunicaciones ubierta

V.3. Vistos (checks) verdes

Conforme revisas o visitas páginas del curso, la plataforma te ayuda a recordarlo con checks verdes. Pierde cuidado si no se marcan todas las páginas que revisas

Expandir todo

▼ Presentación del curso

> Vídeo de Presentación

▼ Programa del Curso

Programa del Curso

> Foro de Bienvenida

> Encuesta Inicial

▼ Módulo 1 - ¿Por qué nos afecta la constitución?

▼ Primera Lección

Módulo 1

> Ejercicios de debate

> Lectura obligatoria

> Material audiovisual

> Foro Módulo 1

> Laboratorio Multimedia

> Evaluación Módulo 1

Prueba de alternativas fecha límite 26 de jun. de 2020 18:00 AST

Herramientas del Curso

Actualizaciones

Marcadores

Fechas importantes del curso

Hoy es 2 de jun. de 2020 20:24 AST

Finalización del curso

Dentro de 3 semanas - 26 de jun. de 2020

Después de esta fecha, el contenido del curso será archivado.

Materiales del curso

> Programa del curso

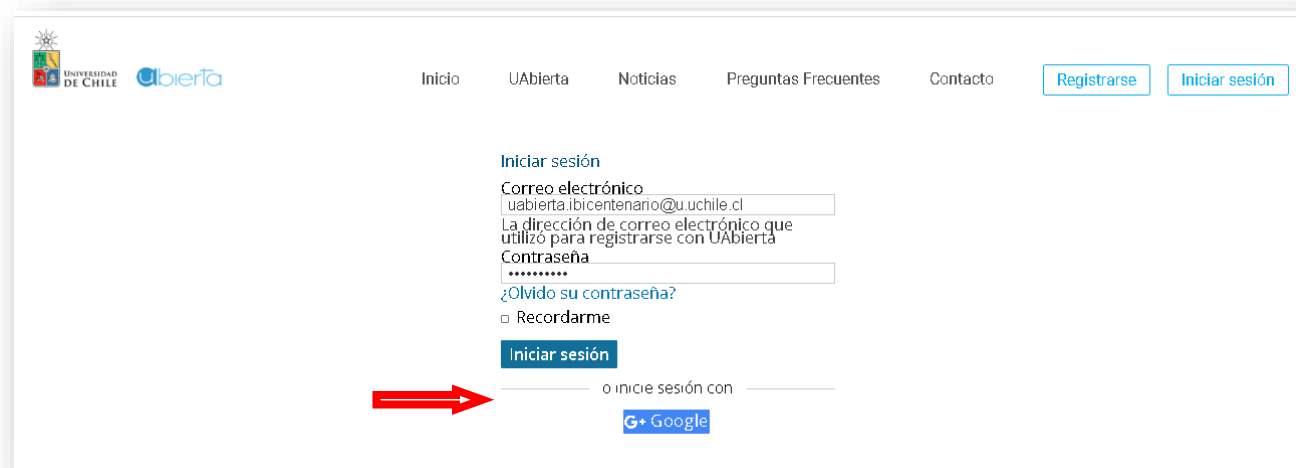
Preguntas Frecuentes de UAbierta Código de Honor



VI. Situaciones frecuentes

VI.1 No puedo ingresar

Para acceder a la plataforma del curso, prefiere navegadores como Mozilla o Google Chrome y verifica siempre que el correo que escribes coincida con el registrado en UAbierta. Luego, haz clic en **Iniciar sesión**

Ojo: debajo de Iniciar sesión, existe otra barra, **Inicie sesión con Google**, que funciona siempre y cuando hayas vinculado alguna cuenta de correo electrónico gmail, a tu cuenta en **UAbierta**.



[Inicio](#)
[UAbierta](#)
[Noticias](#)
[Preguntas Frecuentes](#)
[Contacto](#)
[Registrarse](#)
[Iniciar sesión](#)


Iniciar sesión

Correo electrónico

 La dirección de correo electrónico que utilizó para registrarse con UAbierta

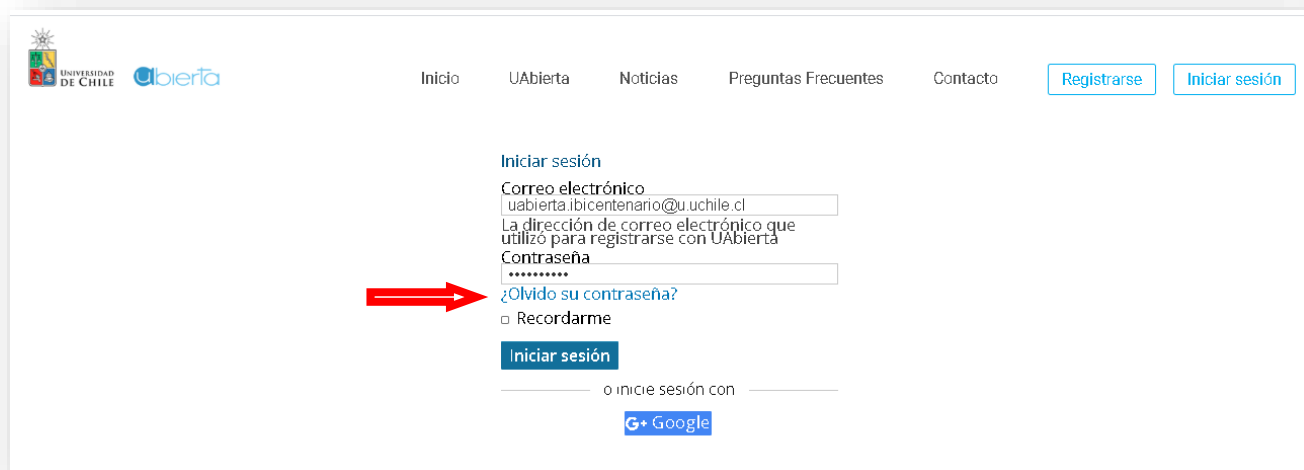
Contraseña

[¿Olvidó su contraseña?](#)
☐ Recordarme

o inicie sesión con 

VI.2. Olvidé mi clave de acceso

Si no recuerdas tu contraseña, pincha **¿Olvidó su Contraseña?**



UNIVERSIDAD DE CHILE UAbierta

[Inicio](#) [UAbierta](#) [Noticias](#) [Preguntas Frecuentes](#) [Contacto](#) [Registrarse](#) [Iniciar sesión](#)

[Iniciar sesión](#)

Correo electrónico
uabierta.ibicentenario@u.uchile.cl

La dirección de correo electrónico que utilizó para registrarse con UAbierta


Contraseña

¿Olvidó su contraseña?

☐ Recordarme

[Iniciar sesión](#)

o inicie sesión con

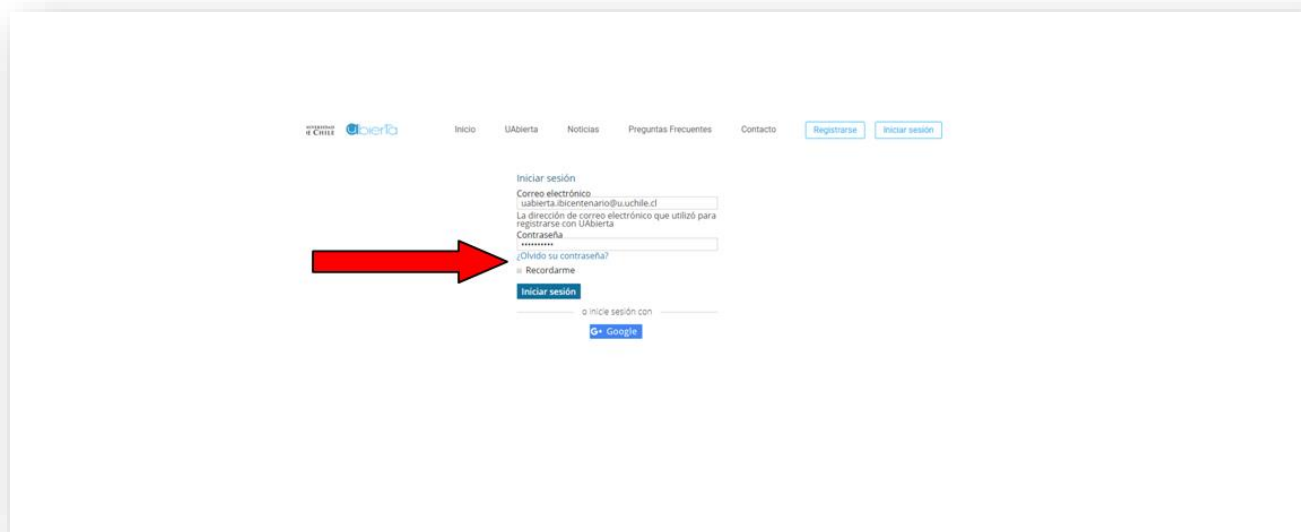
 Google

Recibirás un correo con las indicaciones de activación de tu cuenta a la casilla registrada en UAbierta. De no recibirlo en los próximos minutos, búscalo en el **SPAM**, donde se derivan los contactos desconocidos y agrega a **Contactos** la dirección de correo del Remitente. Luego, sigue las instrucciones de reactivación de la cuenta.

VI.3. Se bloqueó mi cuenta

Cuando la plataforma se bloquea ante reiterados intentos fallidos de acceso, espera unos minutos antes de ingresar nuevamente. Verifica que el correo que colocas coincida con el registrado en **UAbierta**. Finalmente, asegúrate de actualizar tu navegador (presiona F5).

De persistir el inconveniente, inicia un proceso de recuperación de Contraseña, pulsando en **¿Olvidó su contraseña?**



VI.4. Encontrar participación en foros

Para encontrar tu intervención en el foro, haz click en el **nombre corto** con que apareces en plataforma y llegarás a los comentarios y discusiones iniciadas por ese usuario/a. Ten en cuenta que, por el momento, una limitación del sistema es conducir al foro en general y no al punto exacto del comentario. Situación que dificulta la fluidez de los hilos de conversación, considerando que nuestras aulas están compuestas por miles de participantes. Sin embargo, UAbierta trabaja en la mejora de la herramienta web.

Foro módulo 4

discusión publicada hace hace 3 días por **UAbierta** (Equipo)

Fijado

En relación a los contenidos del módulo 4, te invitamos a participar de este foro, en base a las siguientes preguntas.

¿Estás de acuerdo con la forma en que funcionan las instituciones estatales en Chile? ¿Crees que estos órganos estatales cumplen bien sus funciones?

Puedes comentarlas en orden o sólo realizar un comentario asociando las ideas centrales de las preguntas que consideres más pertinente.

Recuerda que para dejar tus comentarios, debes hacer clic en "Añadir respuesta" y si quieres complementar la respuesta de otro estudiante, debes escribir directamente debajo de la respuesta en "**Añadir un comentario**".

Esta publicación es visible para todos.

[Añadir una respuesta](#)

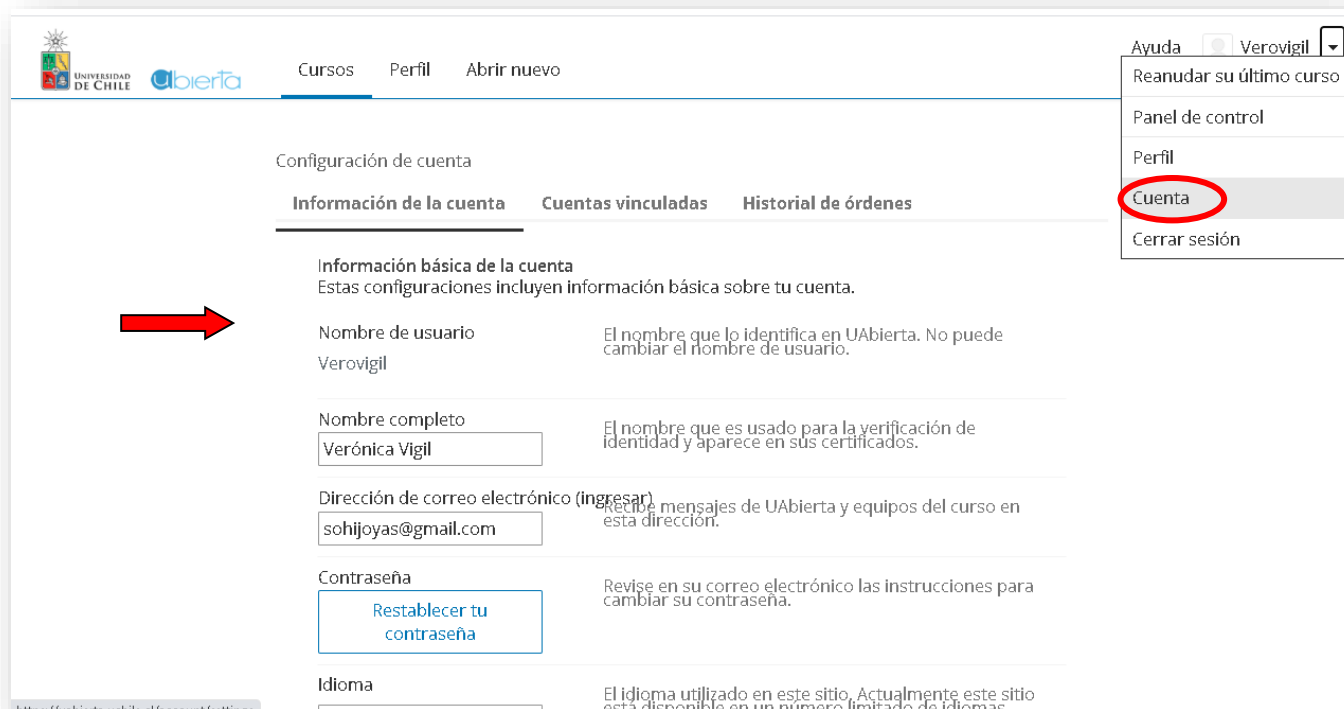
86 respuestas

ricardo_rdaza
hace 3 días

←

VI.5. Modificar datos

Si al registrarte, escribiste mal una letra en tu nombre o apellidos, usaste un nombre de fantasía, quieres recibir notificaciones en otro correo electrónico, cambiar tu contraseña, etcétera, podrás modificar tus datos, pulsando en la opción **Cuenta**. Serás direccionado a la Configuración de la cuenta. Ahí, podrás corregir tu nombre, cambiar de correo, de contraseña y más funciones que te invitamos a descubrir como usuario/a.



Configuración de cuenta

Información de la cuenta Cuentas vinculadas Historial de órdenes

Información básica de la cuenta
Estas configuraciones incluyen información básica sobre tu cuenta.

Nombre de usuario
Verovigil
El nombre que lo identifica en Ubierta. No puede cambiar el nombre de usuario.

Nombre completo
Verónica Vigil
El nombre que es usado para la verificación de identidad y aparece en sus certificados.

Dirección de correo electrónico (ingresar)
sohijoyas@gmail.com
Recibe mensajes de Ubierta y equipos del curso en esta dirección.

Contraseña
[Restablecer tu contraseña](#)
Revise en su correo electrónico las instrucciones para cambiar su contraseña.

Idioma
El idioma utilizado en este sitio. Actualmente este sitio está disponible en un número limitado de idiomas.

Ayuda Verovigil

- Reanudar su último curso
- Panel de control
- Perfil
- Cuenta**
- Cerrar sesión

<https://ubierta.uchile.cl/account/settings>

VI.6. Descargar Constancia De Honor en formato PDF

Si llegaste a este punto, felicitaciones por tu perseverancia y logro, significa que cumpliste con la **Política de Aprobación** establecida en el **Programa** de cada curso. Cuando esté disponible la **Constancia de honor**, será publicado en **Actualizaciones**. Recibirás un correo, también, con dicha información.

En la interfaz de acceso al curso o página principal, **opreme la barra de impresión** y luego, guarda el documento en **formato PDF** en tu computador, como indican las imágenes:

compartirlo con familia, amigos, colegas en sus redes sociales y profesionales.

Imprimir constancia

UAbierta reconoce el siguiente logro al estudiante

La Vicerrectoría de Extensión y Comunicaciones de la Universidad de Chile certifica que:

Print 1 page

Destination **Save as PDF**

Pages All

Pages per sheet 1

Margins Default

Options ☒ Headers and footers ☐ Background graphics

Save Cancel

Certificado Universidad de Chile UChile UAbierta

La Vicerrectoría de Extensión y Comunicaciones de la Universidad de Chile certifica que:

Ihintza Urain Alberdi

completó satisfactoriamente el curso

Cambio Climático

Realizado entre el 17 de marzo y el 17 de abril de 2020

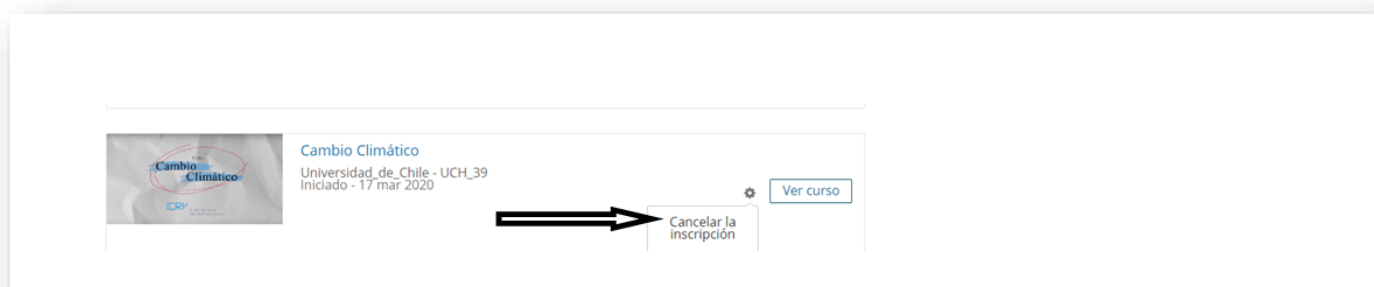
Emitido el 23 de abril de 2020 ID de verificación: 029506cc0f8c0e788f3ecb73337b4142

https://ubierta.ubierta.cl/verificar/029506cc0f8c0e788f3ecb73337b4142

Antes de terminar el curso verifica, en la plataforma, que tus datos coincidan con tu nombre real. Es una acción preventiva fundamental, ante la consignación de nombres de fantasía, puesto que el documento de acreditación o **Constancia de Honor** se genera con esta referencia.

VI.7. Cancelar inscripción al curso

Ante cualquier problema o contingencia, cancela tu inscripción al curso en el momento que desees, pulsando en la **rueda dentada** como indica la imagen:



Recuerda que, si este manual no responde alguna de tus dudas, siempre puedes comunicarte con nuestra mesa de ayuda en soporte.uabierta@u.uchile.cl. Aquí trataremos de responder todas tus preguntas durante nuestro horario hábil (de lunes a viernes entre 9:00 y 18:00. Hora Chile).

¡La plataforma es fácil y amigable, aventúrate en ella!