



HIGASHI ENTERPRISES

Latin America

**PASOS
PARA REGISTRAR EL
CÓDIGO ÚNICO
DEL LIBRO**

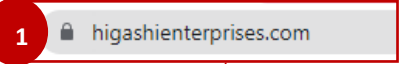


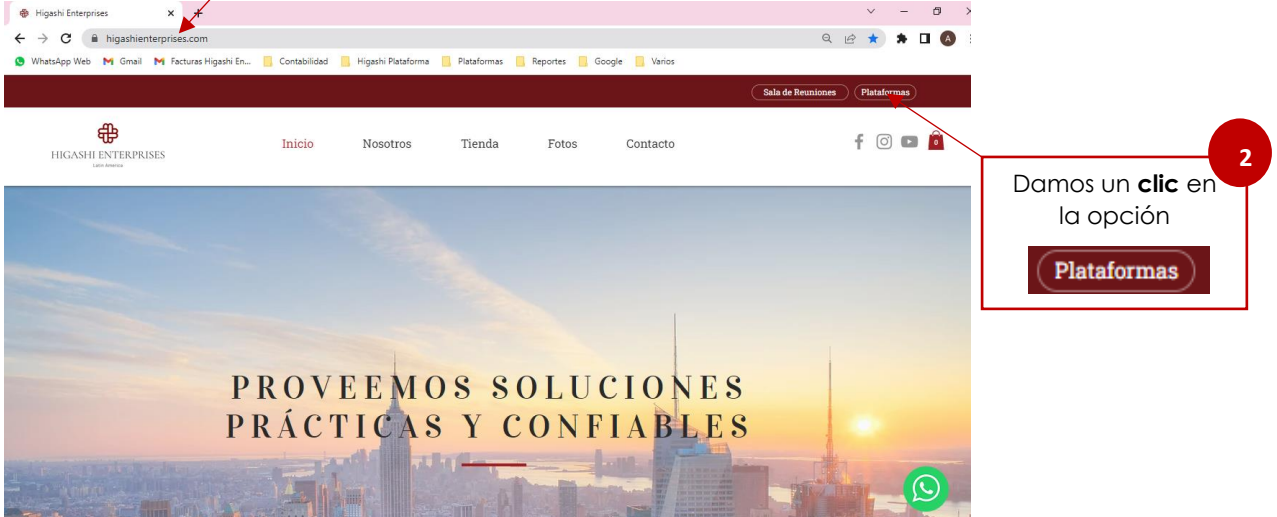
HIGASHI ENTERPRISES

Latin America

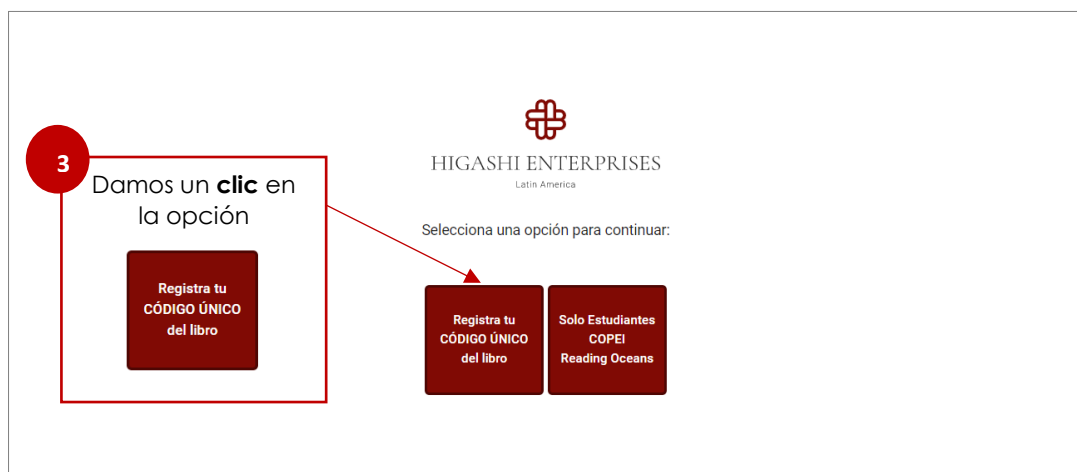
PASOS PARA EL REGISTRO DE CUPÓN DE LIBRO

Para el proceso del Registro del Cupón de tu libro debemos ingresar primero al siguiente link: higashienterprises.com y seleccionar la opción **PLATAFORMAS**.

1 

2 

Nos aparecerá una nueva ventana y seleccionamos la opción **REGISTRA TU CÓDIGO ÚNICO DEL LIBRO**.

3 



HIGASHI ENTERPRISES

Latin America

4 Ingresamos el código único del libro

INGRESE A NUESTRA PÁGINA WEB
www.higashienterprises.com

INGRESA EL CÓDIGO ÚNICO QUE APARECE EN UN STICKER EN LA PRIMERA PÁGINA DE TU LIBRO

a1b2c3

VALIDAR

REGRESAR

[Tutorial de registro estudiantes COPEI](#)
[Tutorial de ingreso Instituciones Educativas](#)

5 Damos un clic en la opción

VALIDAR

Nos aparecerá la siguiente ventana donde deberás seleccionar **EL NOMBRE DE TU INSTITUTO**.

6 Damos un clic en la opción

HIGASHI ENTERPRISES
Latin America

Bienvenido

Necesitamos algunos datos más para que puedas solicitar tu código

Inicio: ☐ EJEMPLO: HIGASHI ENTERPRISES

SALIR




HIGASHI ENTERPRISES

Latin America

Se desplegará la siguiente plantilla donde ingresaremos nuestra información correspondiente.

7

Llenamos con nuestra información todos los campos


HIGASHI ENTERPRISES
Latin America

Bienvenido

Necesitamos algunos datos más para que puedas solicitar tu código

Inicio: ☒ EJEMPLO: HIGASHI ENTERPRISES

Nombres:

Ingresar tu nombre completo

Apellidos:

Ingresar tu apellido completo

Cédula:

Ingresar tu cédula

Celular:

Ingresar tu número de celular

Profesor:

Seleccione el profesor

Grado:

Seleccione el horario

Libro:

Seleccione el nivel

E-mail:

Ingresar tu correo electrónico

ENVIAR

SALIR

8

Damos un clic en la opción **ENVIAR**

ENVIAR

Dependiendo del libro adquirido nos podrán salir los siguientes mensajes exitosos de nuestro registro, el mismo que nos direccionará a nuestra plataforma, que puede ser:





HIGASHI ENTERPRISES

Latin America

MENSAJE DE REGISTRO EXITOSO DE LOS LIBROS CON PLATAFORMA ELTPLATFORM



HIGASHI ENTERPRISES

Latin America

Excelente

En 24 horas tu profesor podrá indicarte tu usuario y clave de acceso a **Eltplatform**.

9

Listo nos hemos
registrados
correctamente

IR A LA PLATAFORMA

SALIR



HIGASHI ENTERPRISES

Latin America

PASOS PARA INGRESAR A LA PLATAFORMA ELTPLATFORM

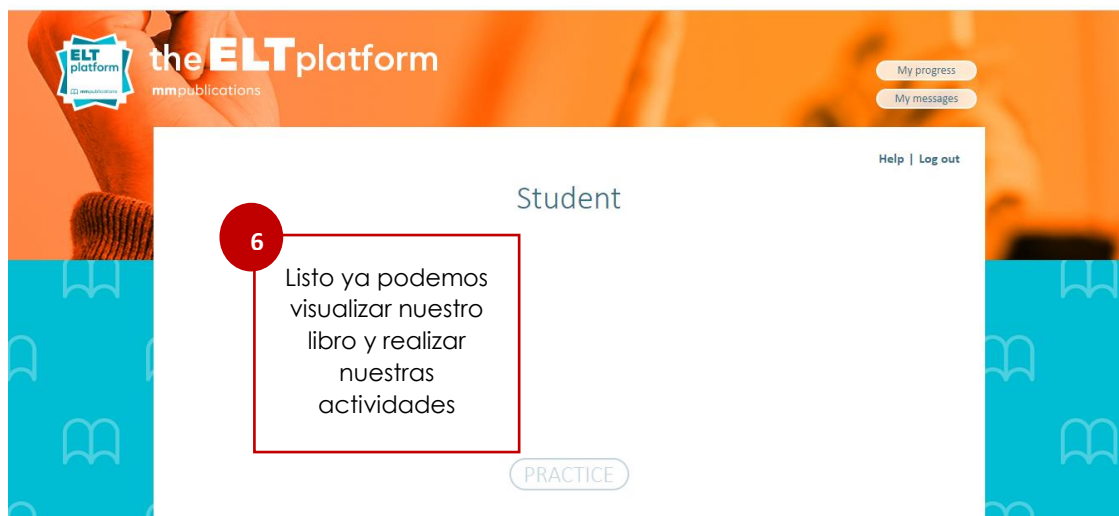
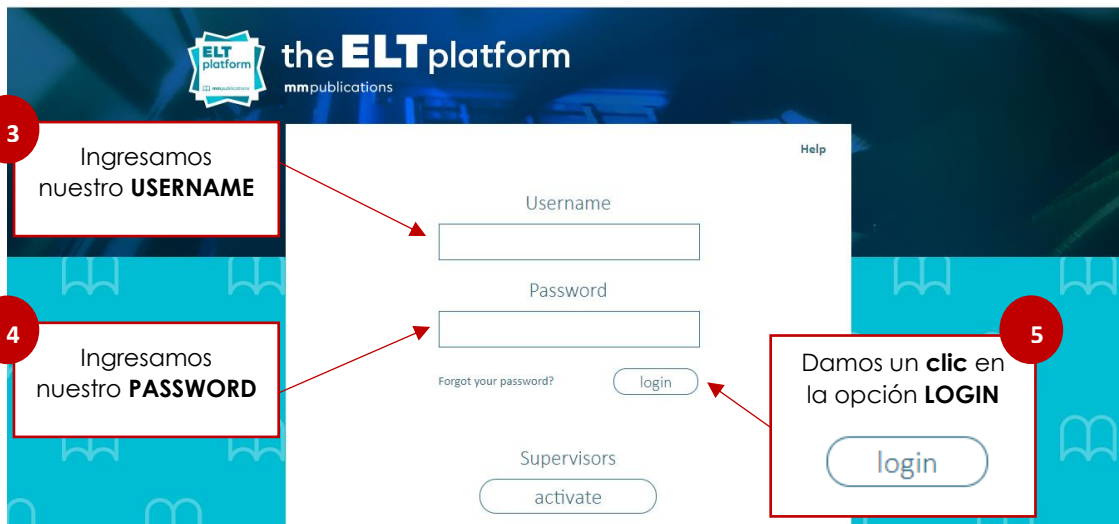

1

Su docente le compartirá su:
USERNAME y **PASSWORD**

Una vez que Usted tenga los accesos, deberá ingresar al siguiente link: eltplatform.com.

2

eltplatform.com





HIGASHI ENTERPRISES

Latin America

MENSAJE DE REGISTRO EXITOSO DE LOS LIBROS CON PLATAFORMA BUILD & GROW



9

Listo nos hemos registrados correctamente



HIGASHI ENTERPRISES
Latin America

Excelente

Este es tu nuevo código para inscribirte

Higashi

IR A LA PLATAFORMA

SALIR

ⓘ Recuerda que la clave temporal es 1234

10

Recuerda que la Clave temporal es
1234



HIGASHI ENTERPRISES

Latin America

PASOS PARA INGRESAR A LA PLATAFOMA BUILD & GROW


1

Ten a la mano tú:
USERNAME y **PASSWORD**

Una vez que Usted tenga los accesos, deberá ingresar al siguiente link:
<http://lms.nebuildandgrow.com/pages/login/slogin.asp>

2

lms.nebuildandgrow.com/pages/login/slogin.asp



3

Ingresamos
nuestro **USERNAME**

Log in

Password

4

Ingresamos
nuestro **PASSWORD
TEMPORAL (1234)**

Log In

5

Damos un **clik** en
la opción **LOG IN**

Log in

NOTA

Recuerda cambiar **tu clave
temporal**