
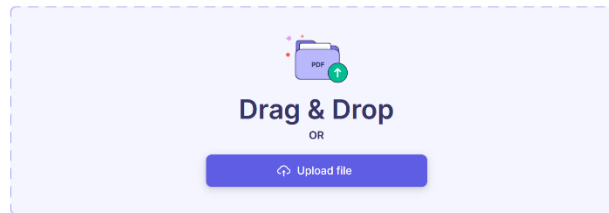


## HERRAMIENTA PARA REVISTAS INTERACTIVAS

**ISSUU** herramienta que permite transformar información a publicaciones más dinámicas. Se puede trabajar con la App bajo diferentes planes entre ellos el Básico que es gratuito. Para tener acceso a la aplicación en la nube, solamente es necesario acceder a ella por medio de una cuenta de Google, Facebook o alguna otra de correo.



### Convert PDFs into flipbooks and more.






We support:        and MORE

Crear una cuenta, Plan básico Free



Welcome back!

Sign in with:

 Google  Facebook  SSO

Or sign in with email.

Email or username

Password

[I forgot my password](#)

[Sign in](#)

Don't have an account yet? [Create account](#)



Try Issuu for free with our Basic Plan



Publish up to 5 documents, 50 pages per document, 50 MB per document

[Try for free](#)

Proporcionar nombre de usuario que tendrás en la aplicación.

Seleccionen al menos la última opción de términos de servicio para que les permita entrar.

### Create your Issuu account

 Sign up with Google  Sign up with Facebook

Already signed up? [Log in](#)

Sign up with email

First name

Last name

Email address

Issuu username (Custom URL)

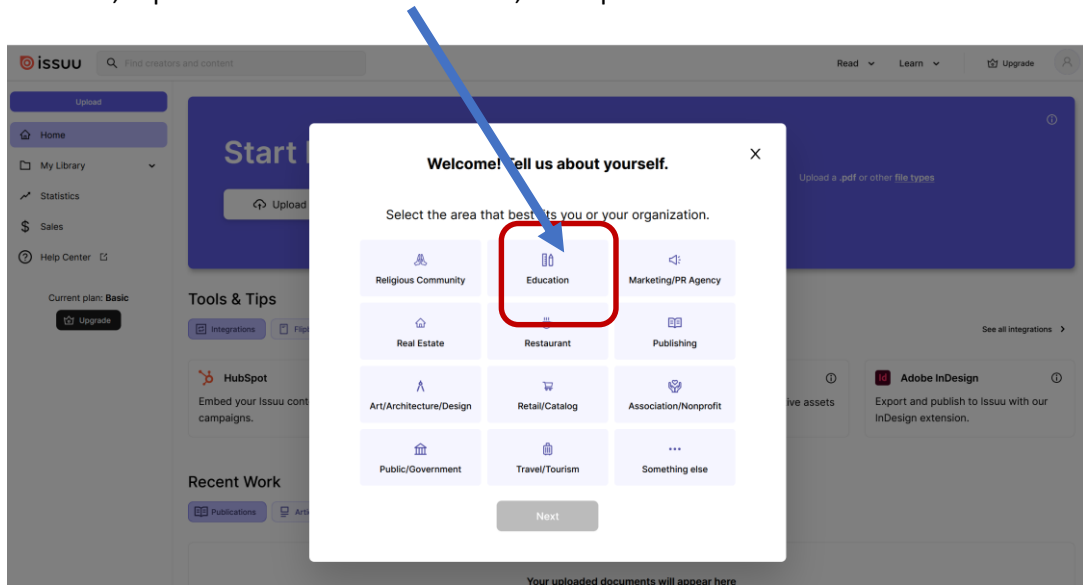
Password

☐ I would like to sign up to receive tips, newsletters and marketing emails from Issuu. I understand that I can unsubscribe at any time.

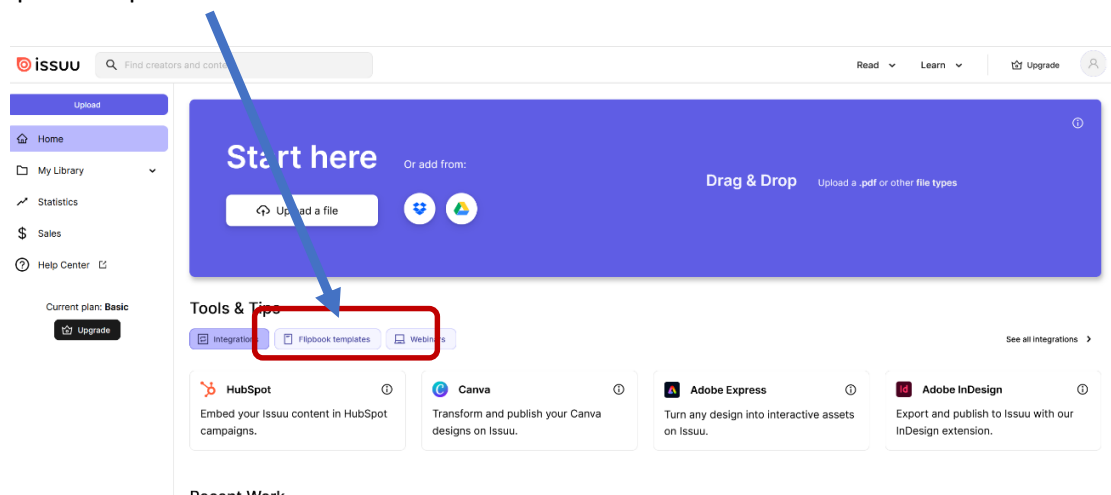
☐ I accept the [Terms of Service](#) and the [Privacy Policy](#).

[Sign up](#)

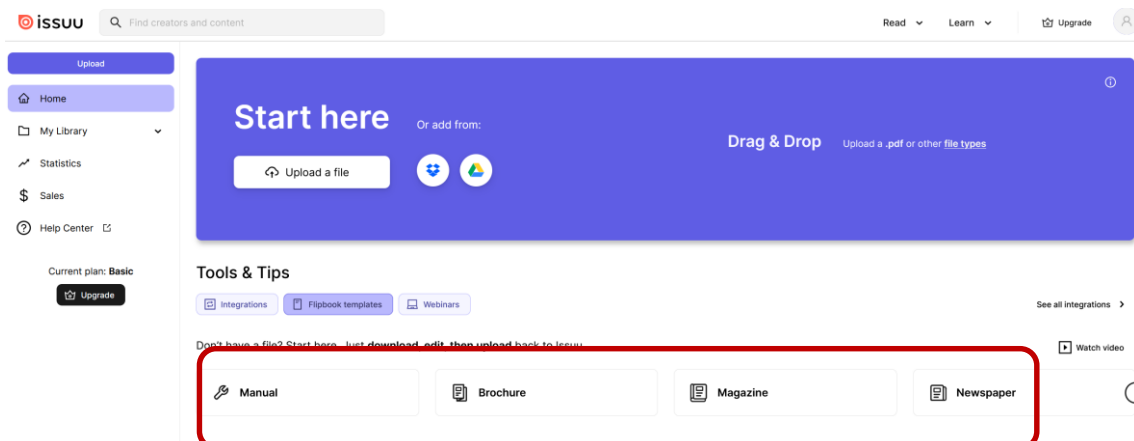
Al entrar, especificar solamente Educación, no requieren más.



Al entrar, tendrán la oportunidad de seleccionar una de las presentaciones que les proporciona por default.




Son guías según el tipo de presentación a diseñar. No obstante, no es necesario tomar las plantillas que les proporciona. Ustedes pueden tener su propio diseño creado en Canva, Powerpoint, Word o en otra aplicación.



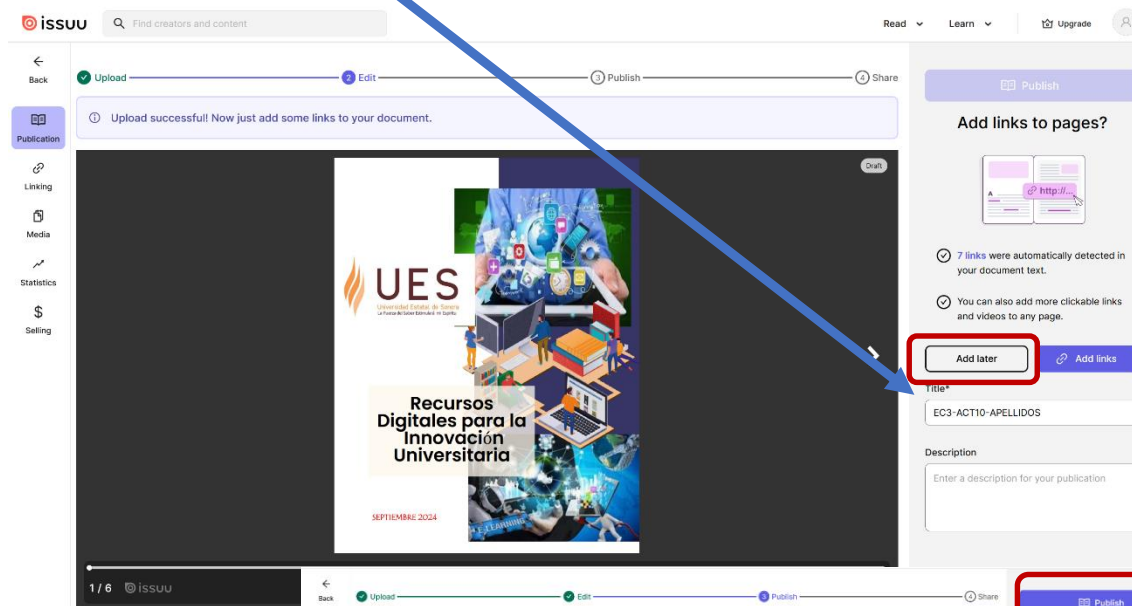
Las plantillas que les proporciona son para bajarlas a su equipo y trabajarlas ahí. Independientemente de si editan las plantillas o crean su propia versión, deben de subir su archivo para publicarlo.

Se recomienda subirlo en PDF para evitar que se muevan las imágenes u otros elementos que ustedes consideren.

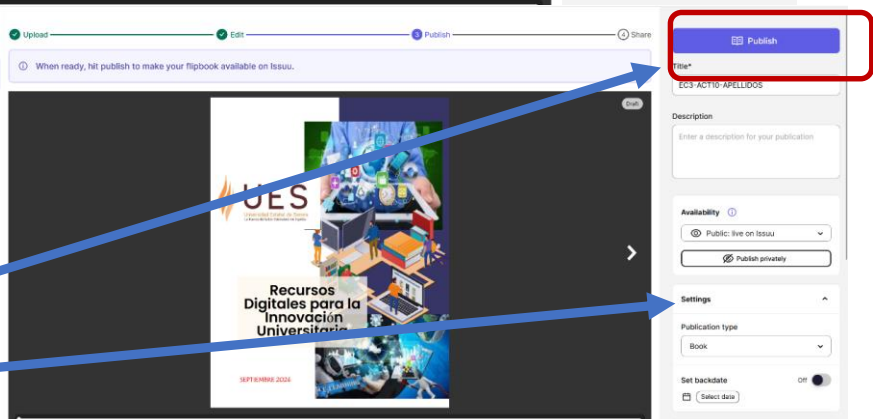
**Esta App se utiliza simplemente para transformar un archivo digital en formato de libro o revista interactiva.** Por lo que solamente proporcionen el archivo de su interés que ya esté listo (recomendado en PDF), arrastrando a la ventana o seleccionando el medio donde se encuentra.

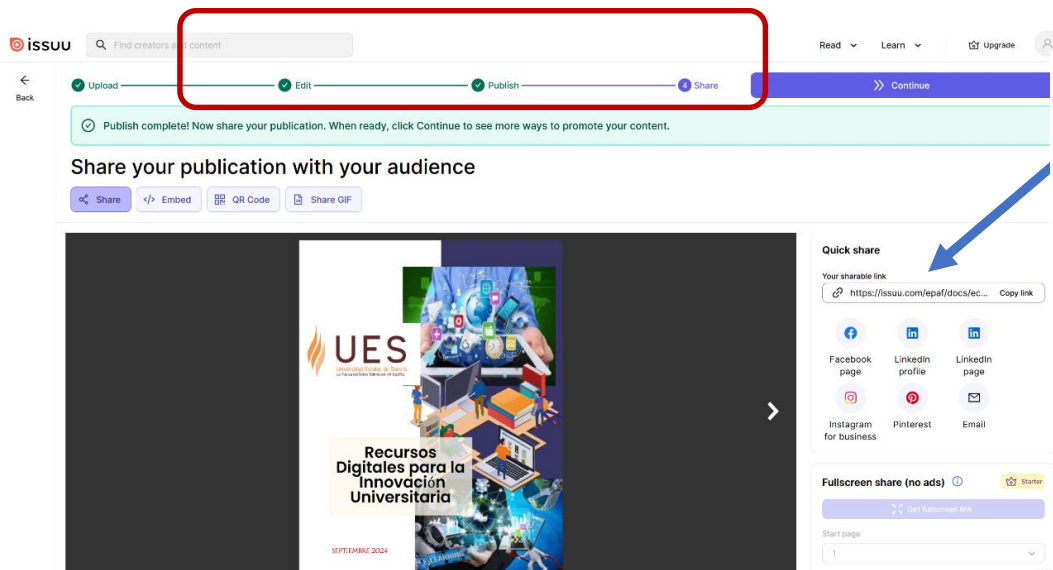


Una vez que suben su archivo, lo codifica para su publicación en línea. Deben de proporcionar un título. Verifiquen los elementos que son obligatorios establecerse, los cuales están con un asterisco. Soliciten **Add later** en el caso de links ya que se requiere ser premium para ello.



Publicación tipo Book, opción privado y finalmente dar clic a **Publish**





Tendrán opciones para compartir esa publicación por medio de copiar el enlace, o a través de una red social o website.

Una vez publicado, tienen acceso al botón de compartir **Share** cuando ustedes lo requieran.

