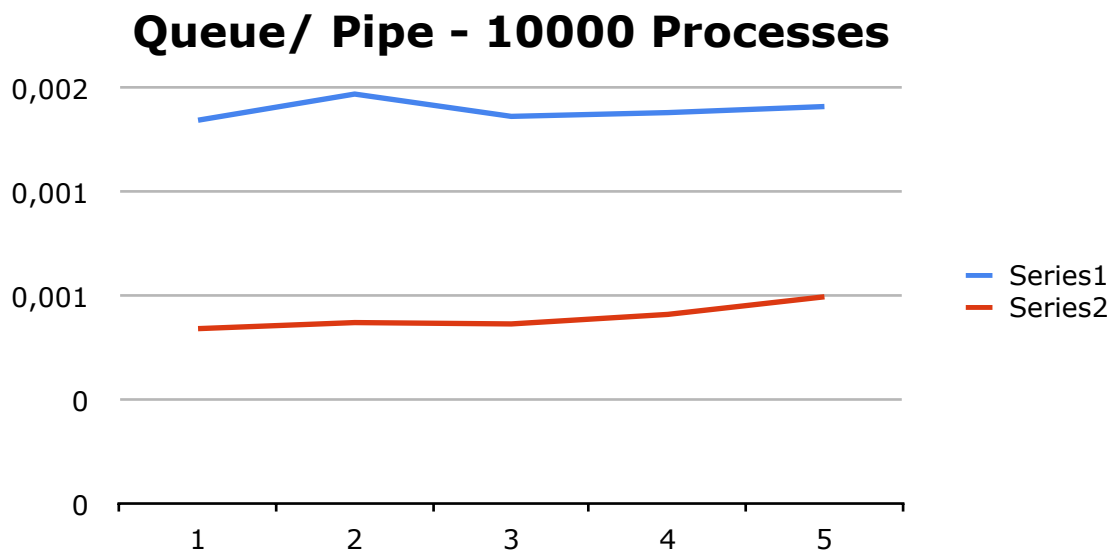
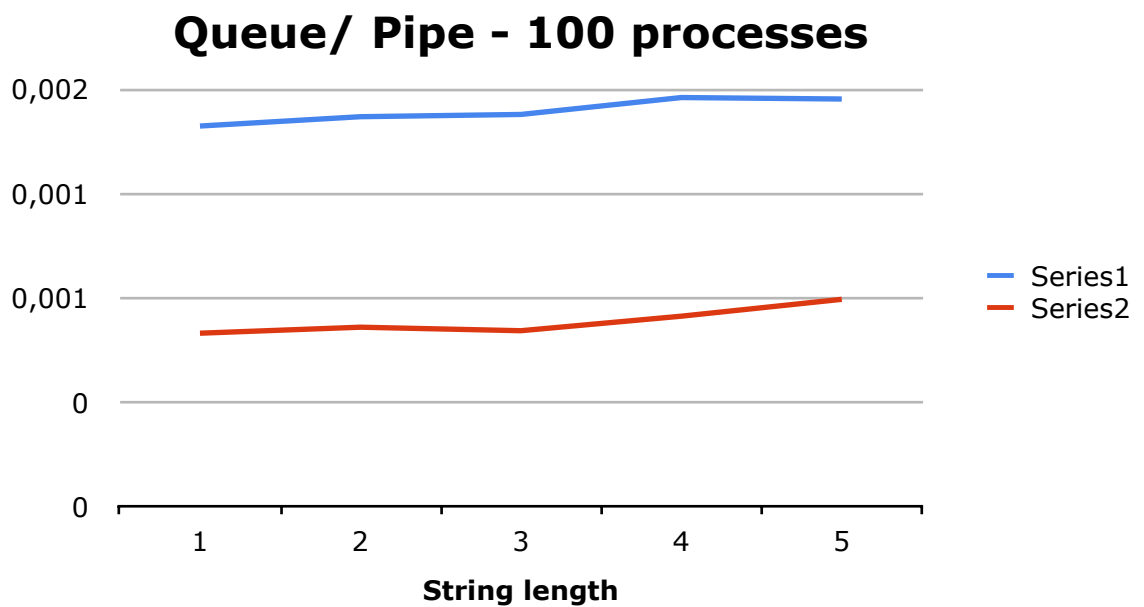
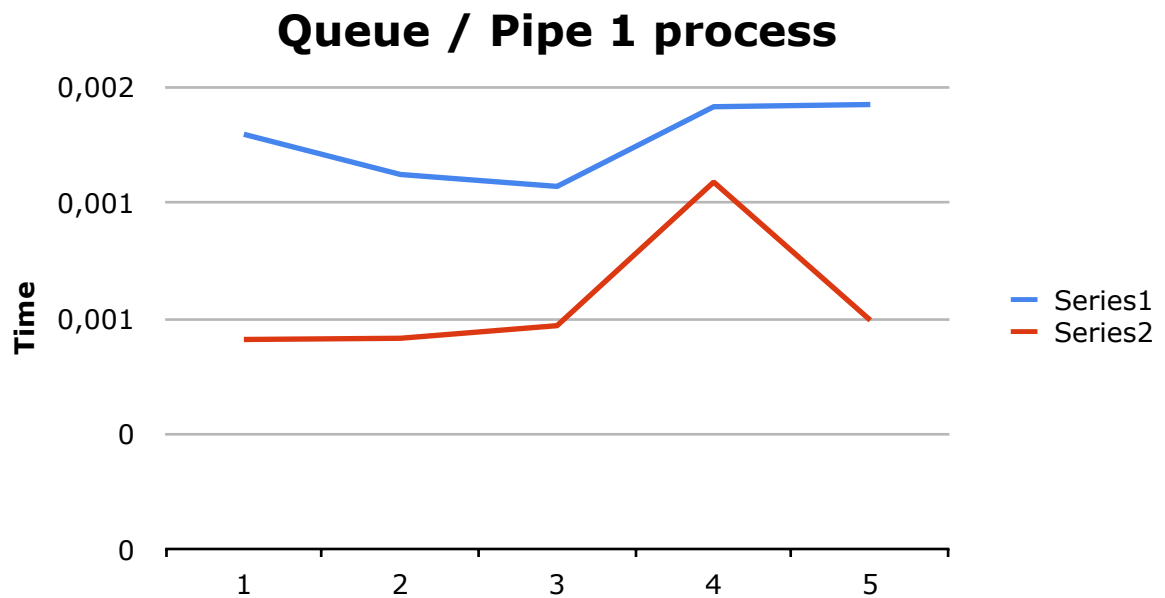
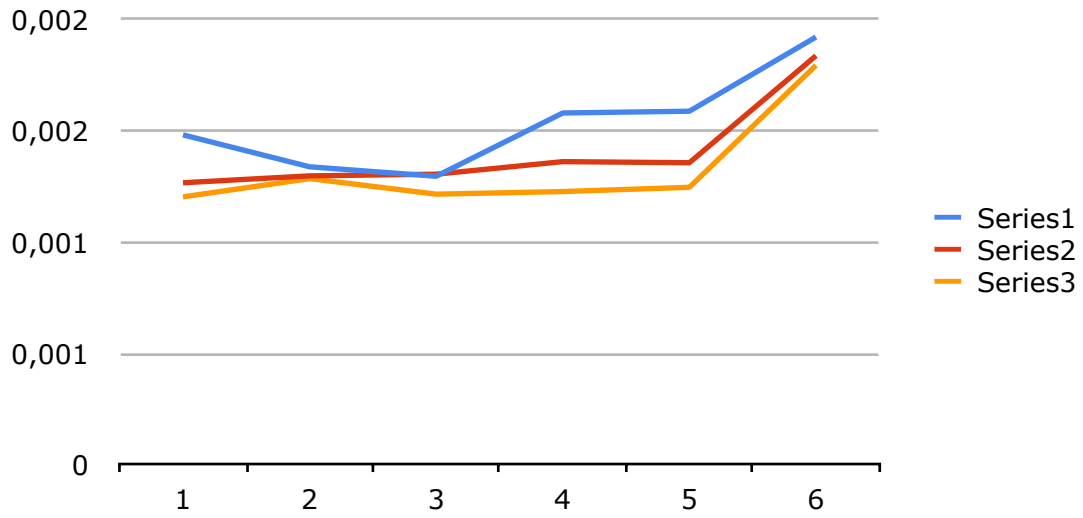


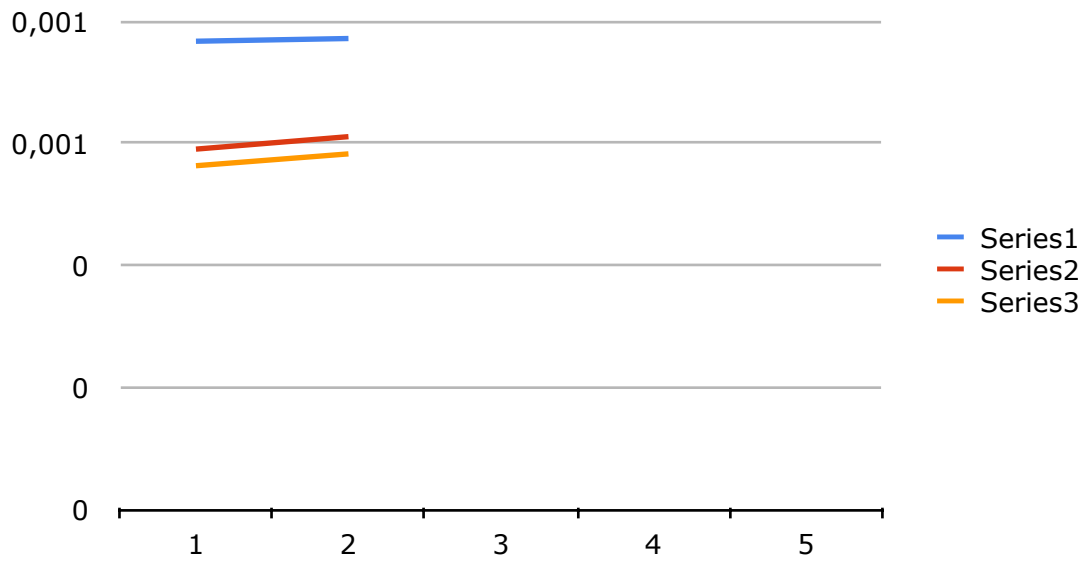
Multiprocessing			
	String Length	Total processes	Average Time
Queue	1	1	0,00170493125916
		100	0,0014574432373
		10000	0,00138469760418
	10	1	0,00153994560242
		100	0,00149316310883
		10000	0,0014789583683
	100	1	0,0014910697937
		100	0,00150179862976
		10000	0,00139853024483
	1000	1	0,00181794166565
		100	0,0015665435791
		10000	0,00141210677624
	10000	1	0,00182700157166
		100	0,00156093120575
		10000	0,00143397238255
	100000	1	0,00221014022827
		100	0,00211366653442
		10000	0,002063966465
Pipe	1	1	0,000863075256348
		10	0,000678181648254
		100	0,000664372444153
		10000	0,000633751487732
	10	1	0,000868082046509
		100	0,000687336921692
		10000	0,000655609202385
	100	1	0,000919818878174
		100	0,000673861503601
		10000	0,000650714278221
	1000	1	0,00150895118713
		100	0,00072949886322
		10000	0,000685088634491
	10000	1	0,00094199180603
		100	0,000794076919556
		10000	0,000748528027534



Queue Processors : 1 / 100 / 10000



Pipe processors: 1 / 100 / 10000



Threading		
Counter	n	Average Time
1	1	7,15E-06
	10	1,55E-05
	100	1,37E-05
	1000	1,14E-05
	10000	1,31E-05
10	1	0,000217914581299
	10	1,95E-04
	100	1,58E-04
	1000	1,16E-04
	10000	1,17E-04
100	1	0,0014340877533
	10	0,00138952732086
	100	0,00135104179382
	1000	0,00132844662666
	10000	0,00137917895317
1000	1	0,0139620304108
	10	0,0135483264923
	100	0,0136551690102
	1000	0,0140705316067
	10000	0,0133197974443
10000	1	0,129593133926
	10	0,133909606934
	100	0,136206738949
	1000	0,134986684561

time-counter change

