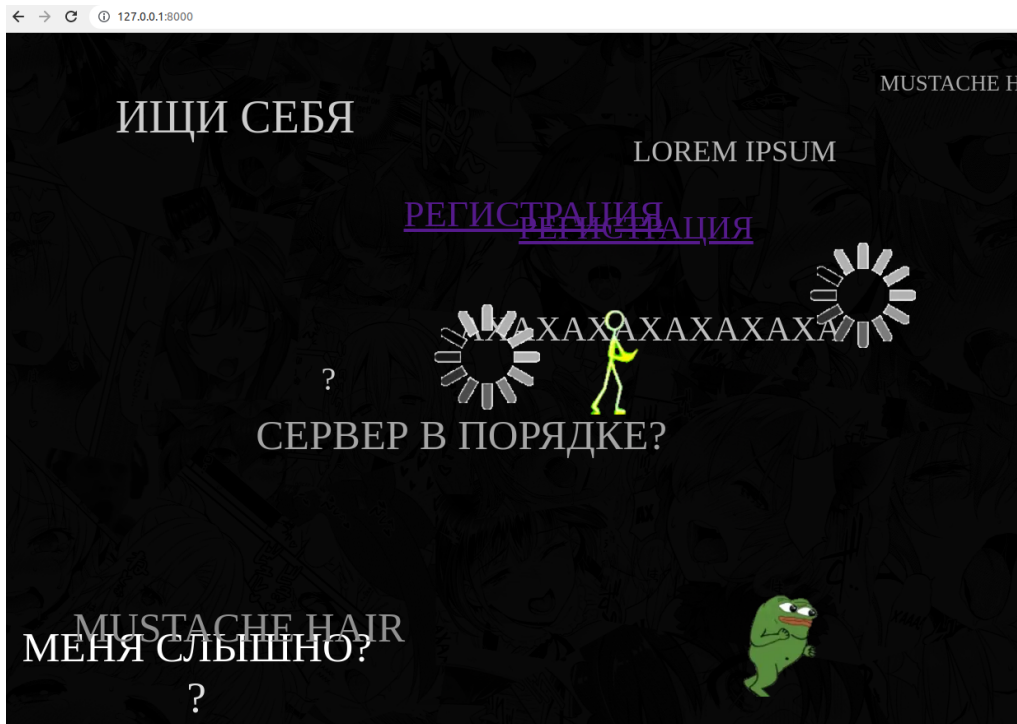


# Инструкция по работе

## Первый запуск

1. Создайте новый проект
2. В терминале введите команды:
  - `git init`
  - `git clone https://gitlab.informatics.ru/2021-2022/mytisch/s103/simple-votings.git`
  - `python3 -m venv venv`
  - `source ./venv/bin/activate`
  - `pip install --upgrade pip`
  - `pip install django==4.0`
  - `cd simple_votings`
  - `python3 manage.py makemigrations`
  - `python3 manage.py migrate`
  - `python3 manage.py runserver`
3. Откройте ссылку <http://127.0.0.1:8000/>



# Регистрация на сайте

1. Дождитесь пролетающей ссылки [Регистрация](#) и нажмите на нее
2. Введите данные и нажмите **Register**

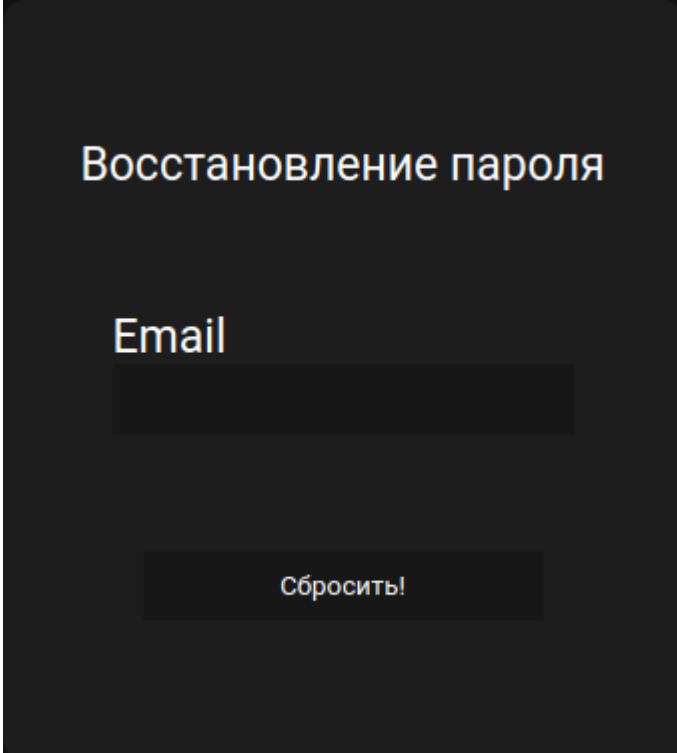
# Вход в аккаунт

1. Дождитесь пролетающей ссылки [Войти в аккаунт](#) и нажмите на нее
2. Введите данные и нажмите **Войти**
3. Вы на странице профиля

Для выхода из аккаунта нажмите [Выйти](#)

# Восстановление пароля

1. Дождитесь пролетающей ссылки [Войти в аккаунт](#) и нажмите на нее
2. Введите данные и нажмите ссылку [Забыли пароль](#)
3. Введите email и нажмите **Сбросить пароль**
4. Откройте письмо и перейдите по ссылке
5. Введите и подтвердите новый пароль

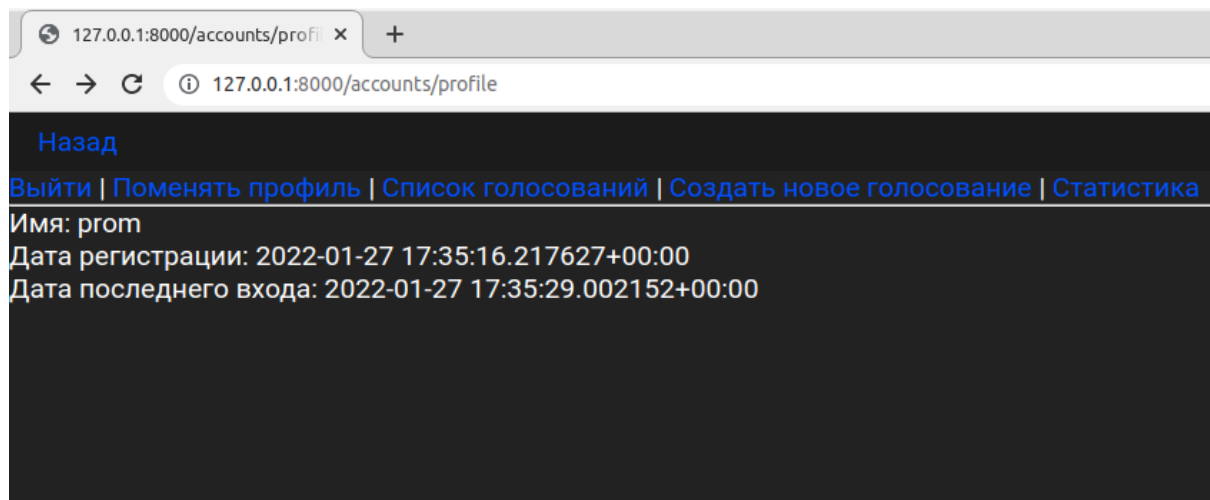
A dark-themed screenshot of a password recovery form. At the top, the text "Восстановление пароля" is displayed in a light color. Below it, the label "Email" is shown in a light color. Under the label is a dark rectangular input field. At the bottom of the form is a dark rectangular button with the text "Сбросить!" in a light color.

Восстановление пароля

Email

Сбросить!

# Страница профиля




Создание нового голосования:

1. [Войдите](#) в аккаунт
2. Нажмите [Создать новое голосование](#)
3. Введите название, описание и варианты ответа и нажмите **Создать**

A form titled "Создать новое голосование" (Create new poll) with a dark background. It contains three input fields: "Заголовок голосования" (Poll title), "Описание голосования" (Poll description), and "Варианты ответа" (Answer options). Below the "Варианты ответа" field, there is a hint text "разделённые символом ;" (separated by semicolon). At the bottom of the form is a large button labeled "Создать" (Create).

Жалоба на голосование:

1. Нажмите [Список голосований](#)
2. Нажмите кнопку **Пожаловаться** 
3. Введите тему жалобы и опишите её
4. Нажмите **Пожаловаться модератору**

Просмотр всех голосований:

1. [Войдите](#) в аккаунт
2. Нажмите [Список голосований](#)

Просмотр статистики:

1. [Войдите](#) в аккаунт
2. Нажмите [Статистика](#)

Вход в другой аккаунт:

3. Нажмите [Поменять профиль](#)
4. Введите данные для входа