

RESTORAN ADİSYON PROGRAMI

Özet

Restoran Adisyon Programı isimli uygulamamız adından da anlaşılacağı gibi cafeler , restoranlar veya lokantalar için hizmetin türünü veya miktarını göstermek ve kullanıcılar için tutar hesaplamada kolaylık sağlamak amacıyla tasarlanmıştır. Programımız açıldığı zaman öncelikli olarak masaların ve günlük menünün olduğu bir frame karşımıza gelir.

Penceremizin sol tarafında günlük menümüz ve kullanıcının arzu ettiğinde günlük menüde değişiklik yapmak amacıyla tasarlanan yemek ekle ve yemek sil butonları yer almaktadır.

Günlük menümüzde daha önceden belirlenmiş olan .. tane yemek çeşidi bulunur. Bulunan yemek isimlerine tıkladığında yemek adı, yemek türü ve yemek fiyatının bulunduğu bir frame açılır.

Ayrıca kullanıcı istediği zaman yemeklerin bilgisinin bulunduğu detaya ulaşabileceği bir buton yer alır. Yemek ekle butonuna tıkladığımızda ise yeni bir frame açılarak lokanta sahibinin ekleyebileceği yemeklerin yer aldığı bir frame karşımıza gelir. Lokanta sahibi istediği yemeği menüye ekler.

Yemek sil butonuna tıkladığında ise kullanıcımızın karşısına şu ana kadar yaptığı değişikliklerde dahil olmak üzere günlük menümüz karşısına gelir. Yine bu framedeki combobox'tan faydalanarak yemekleri seçip yemek sile basarak günlük menüden istenilen yemekleri çıkartabilir.

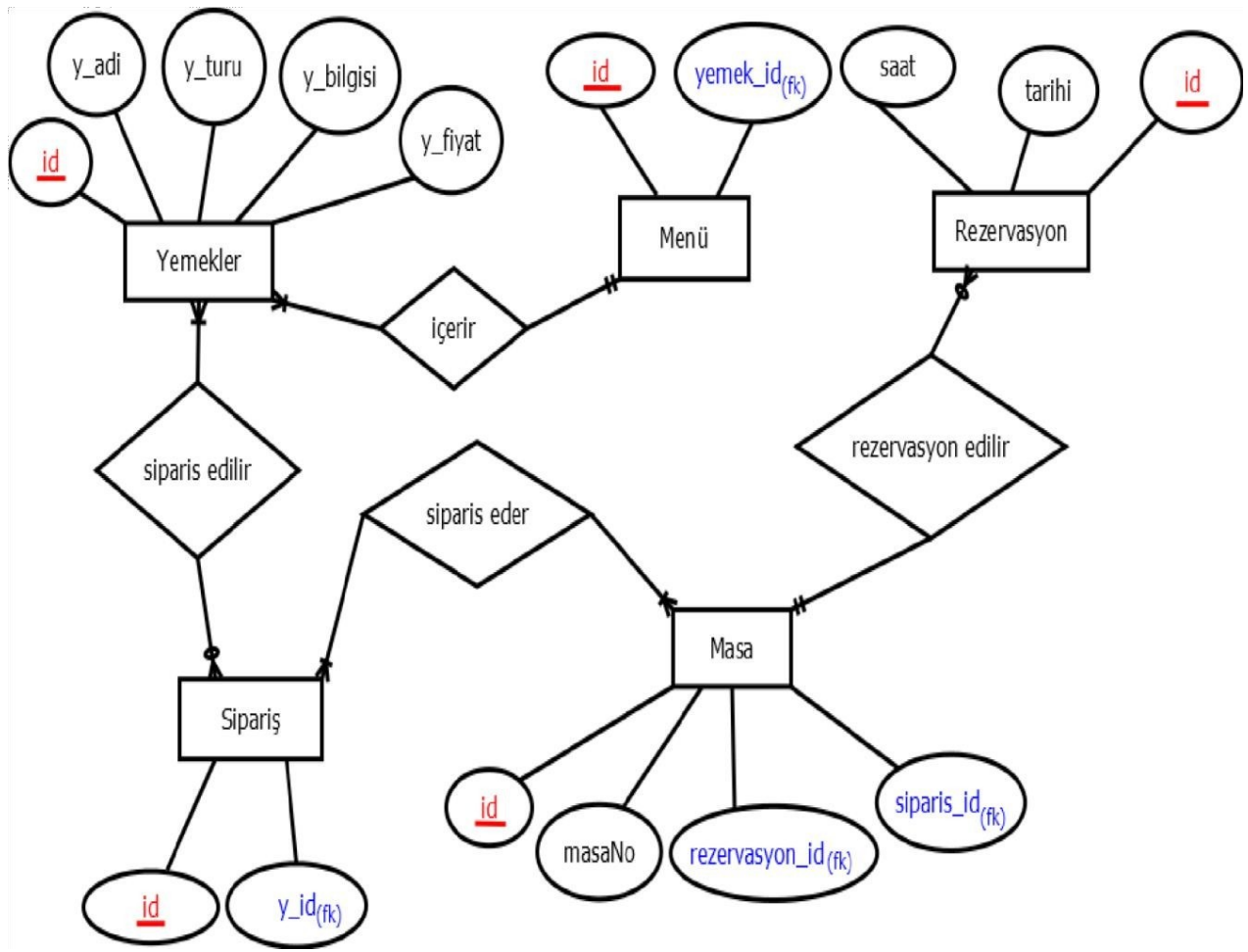
Masaların olduğu bölümde ise toplamda ... kadar masa bulunmaktadır. Ayrıca kullanıcıya kolaylık sağlamak amacıyla bir rezervasyon sistemi geliştirdik.

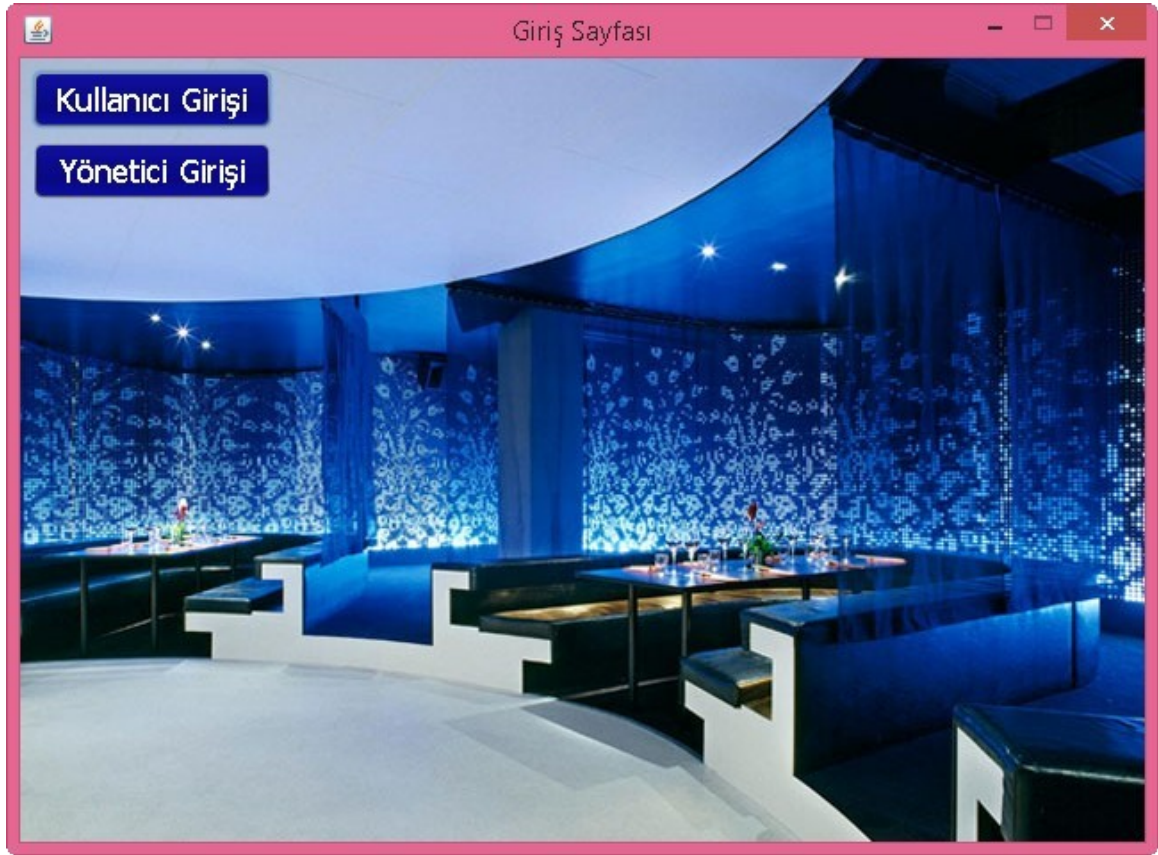
Rezervasyon sistemimizde kurumumuz daha önceden aranarak vb. yöntemlerle belli tarih ve saat diliminde istedikleri masaları ayırabilirler. Böylece masa bulma sorunu ile karşılaşmazlar.

Masalarımız dolu veya rezervasyonlu ise kırmızı renkli boş ise mavi renk ile belirtilir. Masaların üzerinde bulunan dokunmatik ekranlarda sol tarafta menu bulunur. Sağ tarafta sipariş ekleme butonu ve sipariş edilmiş yemeklerin hesap tablosu bulunur.

Hesap ödeye tıklanarak hesap sıfırlanır ve masa boşaltılır.

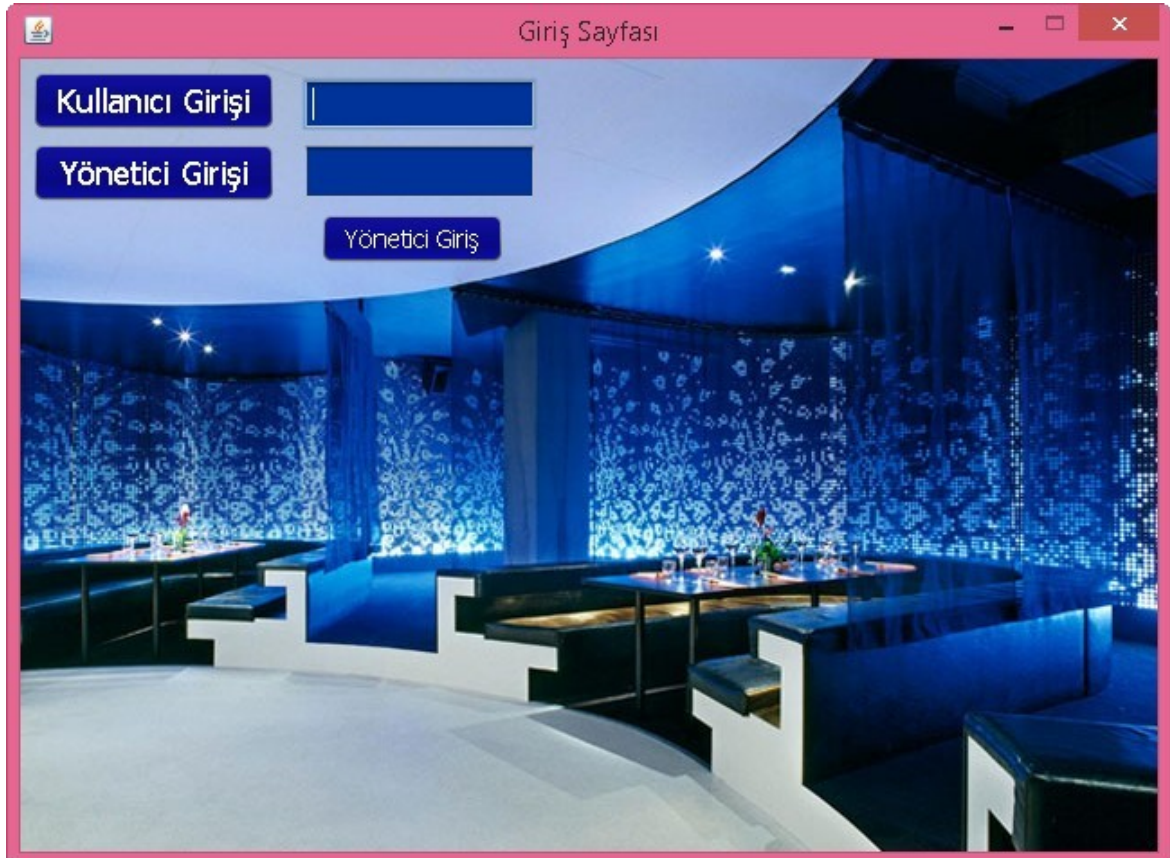
Lokanta sahibinde ise tüm masaların hesap bilgileri bulunur ve bu ekran üzerinden de sipariş ekleme işlemi yapılabilir. Buradan da hesap ödeme işlemi yapılabilir.





Uygulamamız açıldığında karşımıza ilk bu giriş sayfası gelmektedir. Bu sayfada kullanıcı girişi ve yönetici girişi bulunmaktadır. Yönetici girişi için kullanıcı adı ve şifre gerekmektedir.

Kullanıcı girişine tıklandığında kullanıcılara ait sayfaya, yönetici girişine tıklandığında ise kullanıcı adı ve şifre doğru ise yönetici sayfasına yönlendirilmektedir.





Kullanıcı sayfamızda günlük menümüz yer almaktadır. Kullanıcılar bu yemek listesinden yemeklerini seçerek yemek ekle butonuna basar ve yemekler sipariş listesine eklenir. Sipariş listesinden sipariş edilen yemekler silinebilir. Sipariş işlemi tamamlandığında sipariş onaylaya tıklar ve yemekler hesap listesine aktarılır. Hesap listesinde masanın sipariş etmiş olduğu yemeklerin listesi tutulmaktadır. Kullanıcı hesap öde butonuna tıklayarak hesap ödeme işlemini yapmış olur.

Ayrıca bu sayfada günlük menüde bulunan yemekler seçilip yemek bilgisine tıklandığında yemeğin hakkında bilgi sahibi olunabilir.



Yönetici Sayfası

Günlük Menü

Mercimek Çorbası.....	10.5
Bey Çorba.....	10.5
Tas Kebap.....	15.5
Kuru Fasulye.....	7.5
Lokma Tatlı.....	7.5
Sütlac.....	6.5
Su.....	1.25
Kola.....	4.5
Ayran.....	1.0

Yemekler Listesi

Mercimek Çorbası

Menüye Yemek Ekle

Menüden Yemek Sil

Yemek Oluştur

Yemek Sil

Rezervasyon Oluştur

Masa Ayar

Masa No: 5

Masa Bilgileri

Yönetici sayfasında günlük menümüz üzerinde işlem yapılabilir. Öncelikle yemek listesinden yemek seçilir ve menüye yemek ekle butonu ile seçilen yemek menüye eklenmiş olur.

Menüden yemek silmek istendiğinde silinmesini istediğimiz yemeği menü üzerinde seçerek menüden yemek sil butonu ile yemek menüden silinir. Yemek listesinden yemek silmek istendiğinde yemek listesinden yemek seçilir ve yemek sil butonuna basılarak silinir.

Yemek oluştur butonuna tıklandığında yeni formda yemek oluşturma sayfası gelir. Yemeğin bilgileri girildikten sonra yemek oluştur butonu ile yemek oluşturulur.

Yemek Oluşturma Sayfası

Günlük Menü

Mercimek Çorbası.....	10.5
Bey Çorba.....	10.5
Tas Kebap.....	15.5
Kuru Fasulye.....	7.5
Lokma Tatlı.....	7.5
Sütlac.....	6.5
Su.....	1.25
Kola.....	4.5
Ayran.....	1.0

Yemek Bilgisi

Yemek Adı :

Yemek türü :

Yemek Fiyatı :

Yemek Oluştur

Yönetici Sayfası

Yemekler Listesi

Mercimek Çorbası

Günlük Menü

Mercimek Çorbası 10.5

Bey Çorba

Tas Kebap

Kuru Fasulye

Lokma Tatlı

Sütlaç.....6

Su.....1.25

Kola.....4.5

Ayran.....

Rezervasyon Sayfası

Masa no : 5

Saat : 00 : 00

Tarih : 01 / 01 / 2015

Rezerv Et

Masa no: 5

Masa Bilgileri

Yönetici sayfamızdan masalara rezervasyon oluşturmak için rezervasyon oluştur butonu kullanılır.Masa no ,saat ,tarih seçilerek masalara rezervasyon verilebilir.

Yönetici Sayfası

Yemekler Listesi

Mercimek Ç

Bey Çorba....

Tas Kebap....

Kuru Fasulye

Lokma Tatlı

Sütlaç.....6

Su.....1.25

Kola.....4.5

Ayran.....

Masa Ayar Sayfası

Masa Oluştur

Masa No :

Masa oluştur

Masa Silme 5

Masa Sil

Masa Bilgileri

Yönetici sayfasından yeni masa oluşturulabilir yada masa silme işlemi yapılabilir.

Masa Bilgileri Sayfası

Masano : 4 ■ Rezervasyon yok

Günlük Menü

Mercimek Çorbası----->

Bey Çorba----->10.5

Tas Kebab----->15.5

Kuru Fasulye----->7.5

Lokma Tath----->7.5

Sütlaç----->6.5

Su----->1.25

Kola----->4.5

Ayran----->1.0

Sipariş Listesi

Hesap Listesi

Sütlaç----->6.5

Bey Çorba----->

Kola----->4.5

Su----->1.25

Yemek Bilgisi

Yemek Ekle

Yemek Sil

Sipariş Onayla

Hesap Öde

Yönetici sayfasında masa no seçilip masa bilgileri butonu ile masaların o anki durumlarına bakılabilir. Bu sayfa kullanıcıların kullandığı sayfa ile aynıdır. Yönetici de kullanıcılar gibi sipariş ekleme, yemek bilgisine bakma ve hesabı ödeme gibi işlemleri yapabilmektedir.