

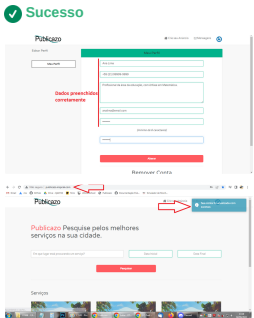
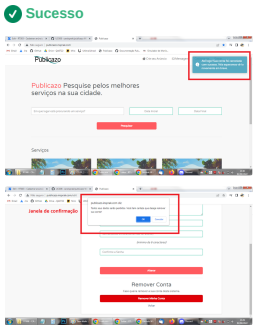
RT008 - Gerenciar Perfil

Descrição

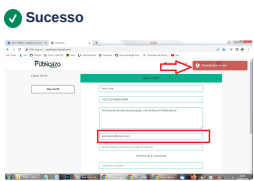
- Permite a usuários cadastrados atualizar seus dados pessoais.

Perfil

- Usuário

CN001	Atualizar dados pessoais de usuários cadastrados			
	UC008 - Gerenciar perfil			
Localização	Página inicial > Menu Lateral > Editar Perfil			
Pré-condições	<ul style="list-style-type: none">• Usuário ter realizado um cadastro no sistema. RT001 - Cadastrar usuário• Usuário ter realizado autenticação no sistema. RT002 - Entrar no sistema			
ID	Passos	Dados	Resultado Esperado	Execução
CT101	<ol style="list-style-type: none">1. O usuário pode atualizar os campos: Nome, telefone, descrição, e-mail, senha e confirmar senha.2. O usuário clica no botão 'Alterar'.	<local> Meu Perfil <nome> Ana Lima <telefone> +55 (25) 99999-9999 <descrição> Profissional da área da educação, com ênfase em Matemática. <e-mail> analima@email.com <senha> senha123 <confirmação de senha> senha123	<ol style="list-style-type: none">1. O sistema exibe uma mensagem de sucesso.2. O sistema retorna para a página inicial.	
CN002	Remover conta			
Localização	Página inicial > Menu Lateral > Editar Perfil			
Pré-condições	<ul style="list-style-type: none">• Usuário ter realizado um cadastro no sistema. RT001 - Cadastrar usuário• Usuário ter realizado autenticação no sistema. RT002 - Entrar no sistema			
ID	Passos	Dados	Resultado Esperado	Execução
CT201	<ol style="list-style-type: none">1. O usuário clica na opção 'Remover conta'.2. O usuário confirma a remoção da conta.	<local> Meu Perfil	<ol style="list-style-type: none">1. O sistema remove os serviços publicados pelo usuário.2. O sistema realiza o logout do usuário.	
CN003	Edição não realizada			
Localização	Página inicial > Menu Lateral > Editar Perfil			
Pré-condições	<ul style="list-style-type: none">• Usuário ter realizado um cadastro no sistema. RT001 - Cadastrar usuário• Usuário ter realizado autenticação no sistema. RT002 - Entrar no sistema			
ID	Passos	Dados	Resultado Esperado	Execução

CT301	<p>1. O usuário preenche o campo senha e não preenche o campo confirmar senha.</p> <p>2. O usuário clica no botão 'Alterar'.</p>	<p><local> Meu Perfil</p> <p><nome> Ana Lima</p> <p><telefone> +55 (25) 99999-9999</p> <p><descrição> Profissional da área da educação, com ênfase em Matemática.</p> <p><e-mail> analima@email.com</p> <p><senha> senha123</p> <p><confirmação de senha> senha123</p>	<p>O sistema exibe uma mensagem de erro.</p>	<p>Falha</p> <p>O sistema exibe uma mensagem de sucesso.</p>  <p>NP-41: UC008 - RT008 - CT301 – Edição de perfil realizada ao deixar o campo 'Confirmação de senha' em branco, TAREFAS PENDENTES</p>
CT302	<p>1. O usuário deixa em branco algum campo obrigatório.</p> <p>2. O usuário clica no botão 'Alterar'.</p>	<p><local> Meu Perfil</p> <p><nome> Ana Lima</p> <p><telefone> +55 (25) 99999-9999</p> <p><descrição> Profissional da área da educação, com ênfase em Matemática.</p> <p><e-mail> analima@email.com</p> <p><senha> senha123</p> <p><confirmação de senha> senha123</p>	<p>O sistema exibe uma mensagem de erro.</p>	<p>Falha</p> <p>O sistema alterou o cadastro ao deixar em branco o campo nome.</p> <p>Apenas ao deixar em branco o campo e-mail, foi exibida uma mensagem de erro.</p>  <p>NP-42: UC008 - RT008 - CT302 – O sistema alterou o cadastro ao deixar em branco o campo nome. TAREFAS PENDENTES</p>
CT303	<p>1. O usuário preenche algum campo com dados inválidos.</p> <p>2. O usuário clica no botão 'Alterar'.</p>	<p><local> Meu Perfil</p> <p><nome> Ana Lima</p> <p><telefone> +55 (25) 99999-9999</p> <p><descrição> Profissional da área da educação, com ênfase em Matemática.</p> <p><e-mail> analima@email.com</p> <p><senha> senha123</p> <p><confirmação de senha> senha123</p>	<p>O sistema exibe uma mensagem de erro.</p>	<p>Falha</p> <p>O sistema permite a alteração do cadastro nos seguintes cenários:</p> <ul style="list-style-type: none"> Nome: apenas números, apenas caracteres especiais; Telefone: sem o código do país; sem o código DDD, apenas letras, caracteres especiais, espaços em branco; Descrição: apenas caracteres especiais, espaços em branco; E-mail: sem o '.com', apenas números.  <p>NP-43: UC008 - RT008 - CT303 – A alteração permitida com dados inválidos. TAREFAS PENDENTES</p>

CT304	<p>1. O usuário preenche o e-mail com um e-mail já cadastrado anteriormente por outro usuário.</p> <p>2. O usuário clica no botão 'Alterar'.</p>	<p><local> Meu Perfil</p> <p><nome> Ana Lima</p> <p><e-mail> aninhalima@email.com</p> <p><senha> senha123</p> <p><confirmação de senha> senha123</p>	<p>O sistema exibe uma mensagem de erro.</p>	
-------	--	--	--	---