


DESARROLLO BASADO EN PLATAFORMAS

Universidad Nacional de San Agustín

MANUAL: Proyecto Chat en vivo



Buendia Gutierrez, Ivan

Gutierrez Enríquez, Erick

17/07/2019

ÍNDICE

1. INTRODUCCIÓN.....	Página 2
2. FUNCIONALIDADES.....	Página 3
3. USO EN GENERAL.....	Página 6

INTRODUCCIÓN

En esta aplicación móvil, donde usted puede enviar mensajes hacia los demás usuarios conectados, usted puede enviar imágenes, y también tener una foto de perfil. Pero antes usted tiene que registrarse como usuario para hacer uso del chat.



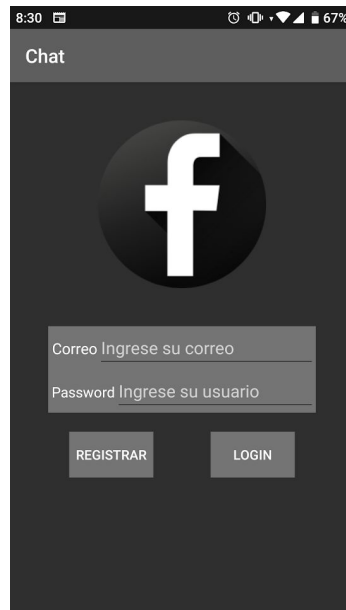
FUNCIONALIDADES

1. Registrarse en la app.
 - Usted debe llenar un formulario con sus credenciales que sean válidas (e.g password mayor a 5 caracteres)
 - Tiene que llenar nombre, correo electrónico.

The image displays two screenshots of a mobile application interface, both titled "Chat" at the top. The left screenshot, taken at 8:30, shows a login screen with a large white Facebook "f" logo on a dark background. Below the logo are two input fields: "Correo Ingrese su correo" and "Password Ingrese su usuario". At the bottom are two buttons: "REGISTRAR" and "LOGIN". The right screenshot, taken at 8:29, shows a registration screen. It features a form with four input fields: "Nombre: Ingrese un nombre", "Correo Ingrese un correo", "Password Ingrese password", and "Password Repita password". Below the form are two buttons: "CANCELAR" and "REGISTRAR". Both screenshots show a status bar at the top with the time, battery level (67%), and signal strength indicators.

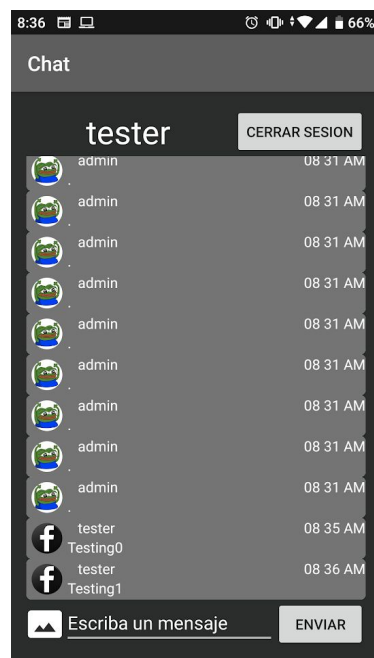
2. Iniciar sesión en la app.

- Usted puede iniciar sesión desde el lobby de la aplicación.

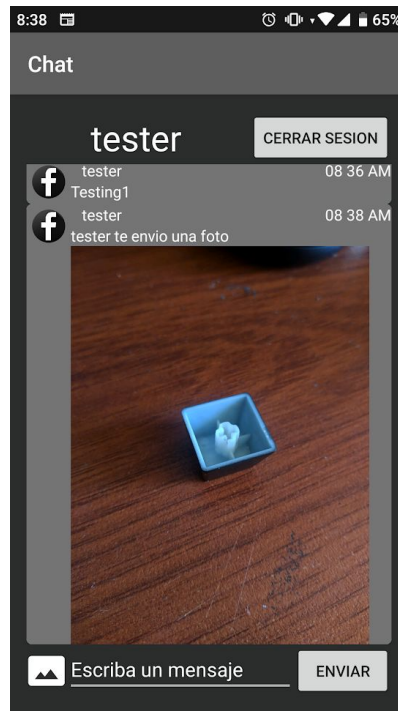


3. Enviar mensajes.

- Usted puede enviar texto como mensaje.

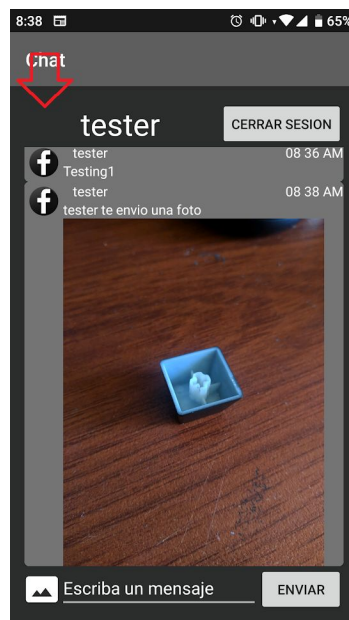


- También puede enviar imágenes.



4. Cerrar sesión.

- Usted puede cerrar su sesión y cambiar su foto de perfil donde indica la flecha.



USO

1. Usted debe iniciar sesión o registrarse para utilizar el chat.
2. No se permite que el email sea el mismo.
3. Usted puede tener una foto de perfil.
4. Solo se puede enviar texto, emojis e imágenes.