

DRAGON ONLINE



哈啦區 ▶ 手機遊戲 ▶ 策略模擬 ▶ 城堡爭霸

讚 70

看板首頁 板規 文章列表 精華區 作品介紹

新增找內文!

標題

搜尋



1

2

3



版務公告 焚化爐

全部主題 綜合討論 公會招生 副本攻略 英雄規劃 掠奪資源 怪物入侵 英雄試煉 競技擂台 IOS專區 公會魔王

#1 【情報】 Genymotion模擬器使用教學

52 GP - BP



esmass (esmass)

發表：2014-03-27 11:32:16

LV2 / 人類 / 初心者

看他的文

開啟圖片

巴幣：919

GP：0

經驗：

第一部分：安裝Genymotion

1-1. 先去Genymotion官方網站 <http://www.genymotion.com/>

1-2. 按GET GENYMOTION

[請點選觀看圖片](#)

1-3. 進入下載頁面，拉到底下會看到 DOWNLOAD BUY BUY 三個按鈕，想抓免費就選DOWN
LOAD

[請點選觀看圖片](#)

1-4. 選DOWNLOAD後他會要你登入，你必須先創帳號，選signup form

[請點選觀看圖片](#)

1-5. 就一般創帳號流程，怕有人看不懂英文，中文翻譯如下圖所示

[請點選觀看圖片](#)

1-6. 創帳號完成

[請點選觀看圖片](#)

1-7 到剛剛填的Email信箱收認證信，找到Click here的連結，點下去

[請點選觀看圖片](#)

1-8 帳號成功激活，點 download Genymotion 進入下載頁

[請點選觀看圖片](#)

1-9 選適合自己的版本，一般 Windows 用戶就選第一個（下圖紅圈那個）

[請點選觀看圖片](#)

板務人員

歡迎申請板主

水桶名單



動漫電玩通

死神，需要多少碎片才能兌換？

- 5000
- 7000
- 9000
- 11000

我要出題

作者：steve生 檢舉

1-10. 開啟剛下載的檔案，進入安裝程序

[請點選觀看圖片](#)

1-11. 一直按 **Next** 按到出現 **Install**，按**Install** 開始安裝

[請點選觀看圖片](#)

1-12. 安裝到一半，它會自動開啟 **VirtualBox** 安裝程序，這不是病毒也不是夾帶的廣告軟體，它是 **Genymotion** 運行時必須的輔助程式，所以請安心的裝吧。

[請點選觀看圖片](#)

1-13. 安裝 **VirtualBox** 時，一樣什麼都不用改一直按 **Next**，按到出現以下畫面，它是警告你安裝過程網路會暫時中斷，按 **Yes** 就好了。

[請點選觀看圖片](#)

1-14. 點 **Install** 開始安裝 **VirtualBox**

[請點選觀看圖片](#)

1-15. 安裝過程可能會出現一些警告視窗，按繼續就對了

[請點選觀看圖片](#)

1-16 安裝完 **VirtualBox** 後，把立即啟動的勾取消，然後按 **Finish**（**VirtualBox** 只是 **Genymotion** 的輔助程式，不需要自己啟動）

[請點選觀看圖片](#)

1-17. **VirtualBox** 的安裝程序結束，回到 **Genymotion** 安裝程序的最後。

[請點選觀看圖片](#)

如果你希望馬上進入第二部分「新增裝置」，你就維持 **Launch Genymotion** 打勾然後按 **Finish**。

如果你想先告一段落，就取消勾選然後按 **Finish**，之後要啟動可以從桌面或開始功能表裡面找 **Genymotion** 打開就好了（不是 **Genymotion Shell**）

第二部分：新增裝置

2-1. 啟動 **Genymotion**，啟動需要一兩分鐘，請耐心等待。

2-2. 初次啟動會問你要不要新增裝置，選 **Yes**

[請點選觀看圖片](#)

2-3 需要登入 **Genymotion** 帳號才能選用裝置（就是第一部分一開始創的帳號）

[請點選觀看圖片](#)

2-4 選自己想要的手機型號（我是選**Galaxy S4**），並記下 **Android** 版本，在手機名稱旁邊可以找到 **Android** 版本，如下圖所示

[請點選觀看圖片](#)

2-5. 選好之後按右下角的 **Next**

2-6. 幫剛剛建立裝置取名，它原本就有預設的名字，如果不想改就直接按 **Next**

請點選觀看圖片



2-7. 等它下載你剛剛選的手機模組

請點選觀看圖片

2-8. 下載好後按 **Finish**

請點選觀看圖片

2-9. 現在主畫面中出現你剛新增的裝置，這樣新增裝置就完成了，以後打開 **Genymotion** 這個裝置都會在。

請點選觀看圖片

第三部分：安裝 **ARM Translation**（極重要，沒它就不能安裝遊戲）

3-1. 到這個網頁 <http://forum.xda-developers.com/showthread.php?t=2528952>

3-2. 下載 **ARM Translation Installer v1.1**

請點選觀看圖片

3-3. 開啟 **Genymotion**（如果你本來就開著不需要重開）

3-4. 在第二部分新增的裝置上點兩下滑鼠左鍵，或是點一下再按左上角的**Play**啟動模擬器



我要登入

註冊



發表文章

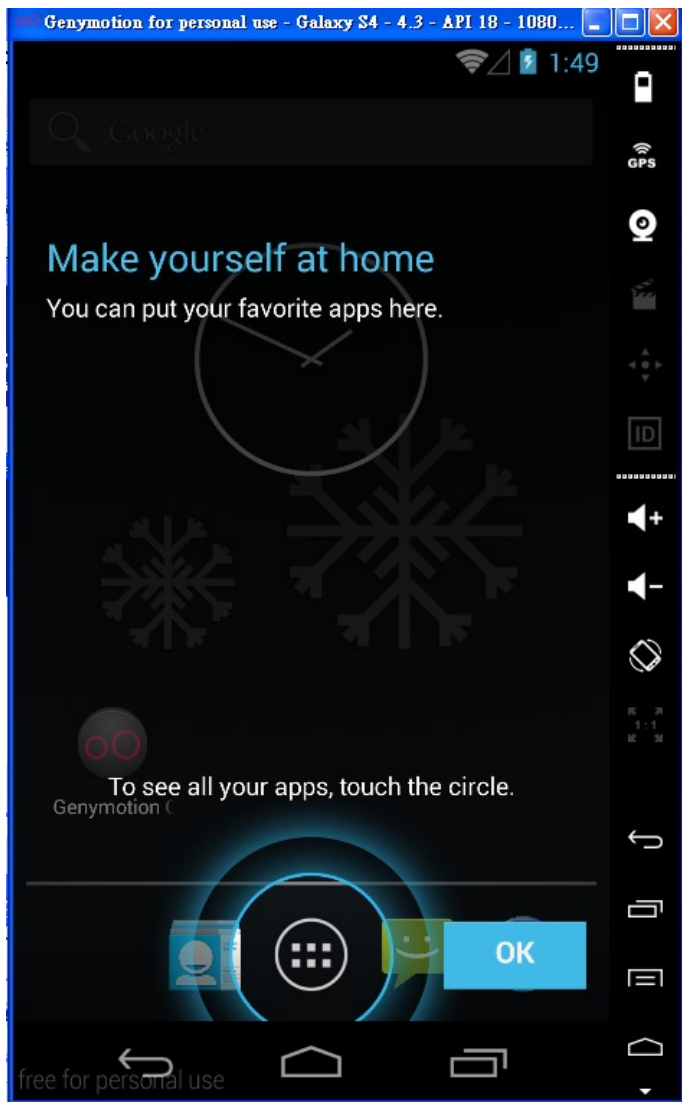
追蹤此串

訂閱本板

偏好設定

回覆此主題

回文章列表



3-5. 進入主畫面



3-6 模擬器的視窗繼續開著，不要縮到最小，然後開啟 ARM Translation Installer v1.1 存放的資料夾

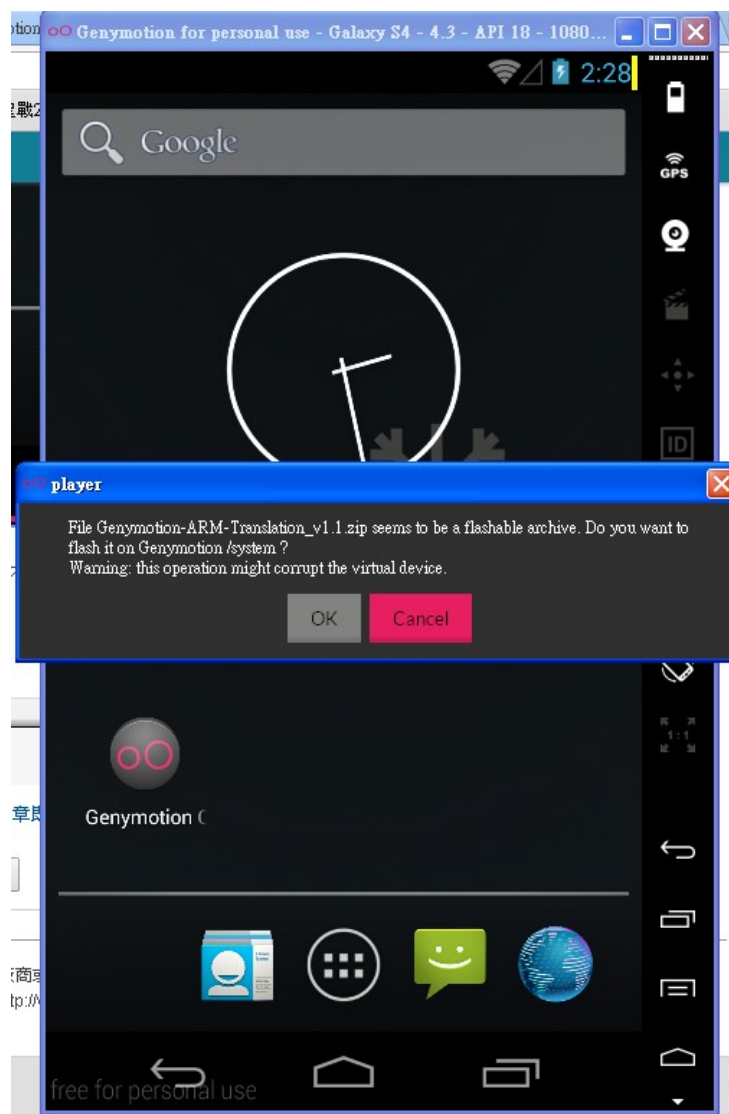
[請點選觀看圖片](#)

3-7. 直接把 ARM Translation 拖曳到模擬器主畫面，這時候模擬器主畫面會出現紅框，丟進去就開始安裝

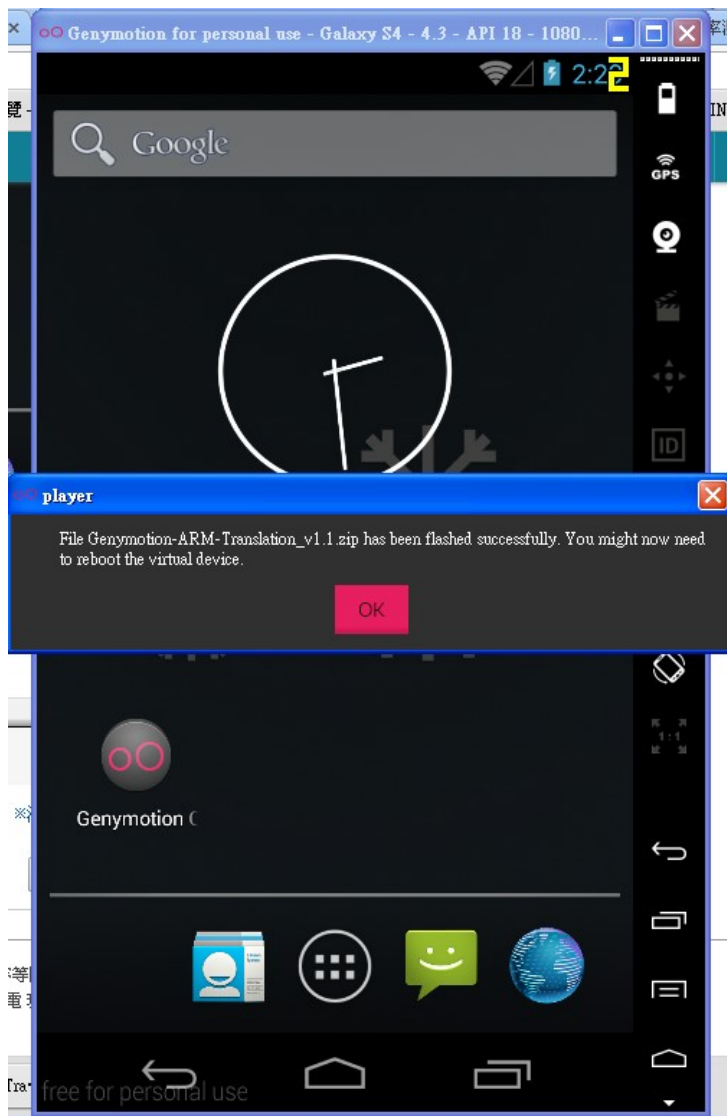
[請點選觀看圖片](#)

某些電腦這一步驟會失敗（模擬器不會出現紅框，檔案丟不進去），我也不曉得為什麼，重開機試試看。

3-8. 安裝到一半會出現這個視窗，按OK



3-9. 看到下圖的視窗，代表安裝好了。



3-10. 剛剛安裝的檔案必須要重開模擬器才會生效，所以現在先關掉模擬器，第四步驟才需要重開（不用關掉 Genymotion，關掉模擬器視窗就好）

第四部分：使用安裝包安裝城堡爭霸（如果想用**Play**商店，可以跳過此步驟，直接看第五部分）

4-1. 下載城堡爭霸官方安裝包 http://static-cc.igg.com/android/tw/CastleClash_TW_1200870.apk

4-2. 開啟模擬器，進入手機主畫面，如 3-3 ~ 3-5

[請點選觀看圖片](#)

4-3. 模擬器視窗不要縮到最小，開啟剛剛下載的城堡爭霸安裝包存放的資料夾

[請點選觀看圖片](#)

4-4. 把城堡爭霸安裝包拖曳進模擬器主畫面（與 3-7 一樣）

[請點選觀看圖片](#)

4-5. 等它裝好，應該會自動啟動，沒自動啟動你就去 APP 裡面自己打開它

[請點選觀看圖片](#)

4-6. 開始玩嚕

[請點選觀看圖片](#)

第五部分：安裝 **Play** 商店（如果只要玩城堡爭霸，不需要此步驟）

5-1. 進入以下網頁 <http://forum.xda-developers.com/showthread.php?t=2528952>

5-2. 根據你的Android版本下載適當的Play商店主程式（2-4 所記下的 Android 版本）

[請點選觀看圖片](#)

5-3. 開啟模擬器，進入手機主畫面，如 3-3 ~ 3-5

[請點選觀看圖片](#)

5-4. 模擬器視窗不要縮到最小，開啟剛剛下載的檔案存放的資料夾，然後把檔案從資料夾拖倒模擬器裡（與 3-7 一樣）

[請點選觀看圖片](#)

5-5. 接下來的安裝過程與 3-8 ~ 3-9 相同，會先跳出一個警告視窗，按OK，然後再跳出一個安裝成功視窗，按OK就完成了。


5-6. 剛剛安裝的程式需要重開模擬器才會生效，請關閉模擬器視窗，等待約30秒再重開（背景的 VirtualBox 需要十幾秒的時間處理關機）

5-7. 進入App，翻到第二頁就可以發現有 Play Store 了

[請點選觀看圖片](#)


5-8. 開啟 Play Store 完成綁定帳號等手續，你可以開始正常的使用 Play Store 下載你想要的遊戲

最後編輯:2014-03-27 11:54:56 ◆ Origin: <114.43.144.xxx>

 檢舉

 讚

70


 喜歡

52

 -

 收藏

 留言



 回覆

顯示稍舊的 14 則留言

影歌：詳細又實用 07-24 12:57	檢舉
狂云：想問能否在...進行遊戲內輸入中文? 因為設置中找到不知如何開啟.. 07-26 12:59	檢舉
TWGavin：請問有沒有中文版 小弟英文不太好 08-23 00:14	檢舉
TWGavin：介面都英文 我看不懂== 08-23 00:15	檢舉
已尻：可以條語言 09-07 21:35	檢舉

#2 RE:【情報】Genymotion模擬器使用教學 0 GP - BP



cocoking (cocoking)  


天降的使者
LV14 / 人類 / 初心者
巴幣：9002
G P：163
經驗：


發表：2014-03-27 11:44:51

[看他的文](#) [開啟圖片](#)


不給讚不行阿.....晚點來試試

最後編輯:2014-03-27 11:44:51 ◆ Origin: <61.231.31.xxx>


 檢舉


 喜歡

0


 -

 收藏

 留言

 回覆

#3 RE:【情報】Genymotion模擬器使用教學 0 GP - BP

uoojtroou (馬克思。米立安)  



神眼遊俠

LV27 / 妖精 / 初心者

巴幣：30550

G P：233

經驗：

發表：2014-03-27 12:07:41

[看他的文](#)

[開啟圖片](#)

太贊了，不過之前有1次明明有裝ARM還是不給玩
小在立馬在試一次

最後編輯:2014-03-27 12:07:41 ◆ Origin: <61.231.6.xxx>



檢舉



喜歡

0



-

收藏

留言

回覆

#4 RE:【情報】Genymotion模擬器使用教學

0 GP - BP



qazwsxcde13 (NBAX)



懵懂無知的初心者

LV10 / 人類 / 初心者

巴幣：6372

G P：0

經驗：

發表：2014-03-27 12:56:24

[看他的文](#)

[開啟圖片](#)

他一直出現 Unfortunately,google play servicrs has stopped 為什麼啊?? 跟版主用一樣的手機

遊戲也啟動不了~

[請點選觀看圖片](#)

最後編輯:2014-03-27 13:23:55 ◆ Origin: <114.38.40.xxx>



檢舉



喜歡

0



-

收藏

留言

回覆

顯示稍舊的 1 則留言

NBAX：該怎麼處理？ 03-27 13:44

檢舉

路過的小孩：我也是這樣 03-28 00:35

檢舉

adison761211：ij3u,3g45k4u;4 04-03 03:06

檢舉

adison761211：我也是這樣 04-03 03:06

檢舉

太子：檢查CPU的虛擬化技術（英特爾處理器和AMD處理器AMD-V VT-X）已啟用，我本來跟你們一樣都會閃退,後來我去爬文跟顯然錯誤訊息去找發現到這問題 05-22 14:56

檢舉

#5 RE:【情報】Genymotion模擬器使用教學

0 GP - BP



uoojtroou (馬克思·米立安)



神眼遊俠

LV27 / 妖精 / 初心者

巴幣：30570

G P：233

經驗：

發表：2014-03-27 13:05:23

[看他的文](#)

[開啟圖片](#)

這一次完全照的樓主的步驟

這次模擬s4跟one

arm裝了、google play也裝了

最後遊戲程式(不管是用APK還是用google play)都裝了

之前還有試過nexus 7 10

但是開不起來就是開不起來，點完程式之後都沒反應

最後編輯:2014-03-27 13:09:31 ◆ Origin: <61.231.6.xxx>



檢舉



喜歡

0



-

收藏

留言

回覆

維阿⊕：我也沒反應!!! 無解 04-28 15:25

檢舉

#6 RE:【情報】Genymotion模擬器使用教學

0 GP - BP



gtr2000 (阿司)

發表：2014-03-27 13:22:50

LV10 / 人類 / 初心者

巴幣：3603

G P：0

經驗：

看他的文

開啟圖片

小弟按照版大的說明一步一步做終於弄成功了!

好開心終於不用再死盯著手機螢幕玩了~

非常感謝!!

最後編輯:2014-03-27 13:22:50 ◆ Origin: <219.68.133.xxx>



檢舉



喜歡

0



-

收藏

留言

回覆

NBAX：請問你是選哪隻手機?? 03-27 13:24

檢舉

馬克思。米立安：+1 03-27 13:56

檢舉

阿司：我用的是Galaxy S3 -4.1.1-API 16 - 720x1280 03-28 11:07

檢舉

T^T：感謝感謝 用你這手機就超順!! 07-11 18:08

檢舉

#7 RE:【情報】Genymotion模擬器使用教學

0 GP - BP



vladimirliao (Vladimir)

發表：2014-03-27 14:12:42

LV5 / 人類 / 初心者

巴幣：1813

G P：2

經驗：

看他的文

開啟圖片

請問一下,Genymotion跟BS流暢度比起來如何?

謝謝回答~

最後編輯:2014-03-27 14:12:42 ◆ Origin: <118.168.163.xxx>



檢舉



喜歡

0



-

收藏

留言

回覆

龍龍：剛剛玩了一下.跟bs比卡了很多...還在找方法 = = 03-27 14:24

檢舉

Vladimir：謝謝分享... 03-27 21:58

檢舉

#8 RE:【情報】Genymotion模擬器使用教學

0 GP - BP



a0922553097 (龍龍)

發表：2014-03-27 14:24:12

只知kuso的小平民

LV10 / 人類 / 劍士

巴幣：7346

G P：8

經驗：

看他的文

開啟圖片

昨天我也試了一下..不過都卡在安裝app這方面

不能把壓縮包跟app丟近模擬器裡面

剛剛又照樓主作法成功了

不給個贊真的不行

不過跟bs比起來..卡很多.有人知道可以跟bs一樣可以調整記憶體大小下手嗎

[請點選觀看圖片](#)

最後編輯:2014-03-27 14:24:12 ◆ Origin: <175.182.163.xxx>



檢舉



喜歡

0



-

收藏

留言

回覆

#9 RE: 【情報】 Genymotion模擬器使用教學

0 GP - BP



jigsu571 (靜謐)

發表：2014-03-27 14:26:42

懵懂無知的初心者

[看他的文](#)

[開啟圖片](#)

LV6 / 人類 / 初心者

巴幣：969

G P：0

經驗：

我按照大大的教學已成功安裝且可以完城堡了!! 不好意思請問要如何新增google帳號呢~"~

最後編輯:2014-03-27 14:26:42 ◆ Origin: <61.230.125.xxx>



檢舉



喜歡

0



-

收藏

留言

回覆

龍龍：可以從手機設定裡面新增帳號.還有去到google商店然後登入google帳號就可以了 03-27 14:28

檢舉

靜謐：可以了!! 謝謝=) 03-28 01:45

檢舉

#10 RE: 【情報】 Genymotion模擬器使用教學

2 GP - BP



uoojtroou (馬克思。米立安)

發表：2014-03-27 14:37:42

神眼遊俠

[看他的文](#)

[開啟圖片](#)

LV27 / 妖精 / 初心者

巴幣：30590

G P：233

經驗：

剛剛看到一則晴天霹靂的消息....

發文的時間大概是去年11月左右

不知道現在2.1.1的gm版本修好沒

使用Genymotion該軟體之前提：

CPU不屬於AMD Athlon系列

及AMD Phenom系列

(Genymotion的Bug...應用程式會黑屏...)

這是天要亡我嗎...OTZ

<http://forum.gamer.com.tw/C.php?bsn=23805&snA=72073&tnum=67>

這是神魔那邊挖來的

好像還要開啟啥虛擬化技術...

我的bios只能開一個

但是還是無法執行

有請高手試試

如果還是不行的話 大概就是AMD那兩系列的cpu不能用了

最後編輯:2014-03-27 15:03:46 ◆ Origin: <61.231.6.xxx>



oyinghan：靠妖...我是AMD PhenomII 該不會這才失敗的主因吧?! 03-27 14:46 檢舉


馬克思。米立安：我也是飛龍965... 03-27 14:48 檢舉

NBAX：CPU屬於AMD Athlon系列及AMD Phenom系列都不能用是嗎?你是這意思嗎 03-27 15:44 檢舉

馬克思。米立安：這是我查到的 03-27 16:35 檢舉

NBAX：恩，那我也GG惹 03-27 16:47 檢舉

#11 RE:【情報】Genymotion模擬器使用教學 0 GP - BP



yeanyaby (雷雲風暴)

發表：2014-03-27 15:37:31

看他的文 開啟圖片

天降的使者

LV24 / 獸人 / 武鬥家

巴幣：21008

G P：65

經驗：

報告:PLAY商店能用,但是下載的遊戲安裝好後點都沒反應...= =

[請點選觀看圖片](#)

[請點選觀看圖片](#)

[請點選觀看圖片](#)

[請點選觀看圖片](#)

順便問一下我選的這台是只有512的RAM跟5g的ROM嗎??我在想會不會是記憶體太少了,不能玩遊戲,有空在選NEW ONE好了,起碼2g的RAM應該能跑....還是不管選哪台都是少少的記憶體?

最後編輯:2014-03-27 15:37:31 ◆ Origin: <114.37.45.xxx>



馬克思。米立安：請看樓上...如果是AMD那兩款CPU大概凶多吉少。 03-27 16:40 檢舉

馬克思。米立安：如果能解決請告知遭下= = 03-27 16:40 檢舉

#12 RE:【情報】Genymotion模擬器使用教學 0 GP - BP



zenkiueng (小Z)

發表：2014-03-27 20:07:40

看他的文 開啟圖片

懵懂無知的初心者

LV8 / 妖精 / 初心者

巴幣：3880

G P：4

經驗：

※引述《esmass (esmass)》之銘言

> 第一部分：安裝Genymotion

畫面很卡的

看看這篇有沒有幫助

我正在安裝還沒試

<http://forum.gamer.com.tw/C.php?bsn=23805&snA=70585>

最後編輯:2014-03-27 20:07:40 ◆ Origin: <118.160.228.xxx>



龍龍：這邊裡面的教學..中午我就試過了...不過一樣還是很卡...隨著遊戲時間的增加..lag會越來越嚴重`` 03-27 20:11 檢舉

小Z：我的是呈現灰色不能改ㄟ 03-27 21:13 檢舉

#13 RE:【情報】Genymotion模擬器使用教學 0 GP - BP

qaa82795 (阿不是好棒棒)



開始XD的見習生
LV8 / 妖精 / 初心者
巴幣：2758
G P：9
經驗：

發表：2014-03-27 20:27:00

[看他的文](#)

[開啟圖片](#)

怎麼會這樣

[請點選觀看圖片](#)

最後編輯:2014-03-27 20:27:00 ◆ Origin: <218.173.66.xxx>



檢舉



喜歡

0



-

收藏

留言

回覆

小Z：你安裝完ARM有重開模擬器嗎?? 03-27 20:51

檢舉

阿不是好棒棒：有阿 我連電腦都重啟了 我現在升級win8.1 看看可不可以用 03-27 21:19

檢舉

阿不是好棒棒：我升到win8.1 還是不能 > < 03-27 22:08

檢舉

#14 RE:【情報】Genymotion模擬器使用教學

0 GP - BP



thewayiou (乖乖)
只知kuso的小平民
LV10 / 妖精 / 初心者
巴幣：4459
G P：4
經驗：

發表：2014-03-27 22:54:44

[看他的文](#)

[開啟圖片](#)

我可以用了

我選的裝置是 XperiaZ-4.3 API-1080x1920

後來發現 蠻卡的 >_<

最後編輯:2014-03-27 23:48:33 ◆ Origin: <114.39.138.xxx>



檢舉



喜歡

0



-

收藏

留言

回覆

牧殤：請問怎麼修改 03-27 22:59

檢舉

乖乖：按照上面的步驟即可! 03-27 23:48

檢舉

#15 RE:【情報】Genymotion模擬器使用教學

0 GP - BP



soso7788 (牧殤)
懵懂無知的初心者
LV6 / 人類 / 初心者
巴幣：1971
G P：1
經驗：

發表：2014-03-27 23:01:04

[看他的文](#)

[開啟圖片](#)

能用 可是蠻卡的=.=

最後編輯:2014-03-27 23:01:04 ◆ Origin: <36.224.71.xxx>



檢舉



喜歡

0



-

收藏



留言

回覆

#16 RE:【情報】Genymotion模擬器使用教學

0 GP - BP



jackykngkng (火頁)  

發表：2014-03-27 23:50:48

[看他的文](#)

[開啟圖片](#)

開始XD的見習生

LV14 / 獸人 / 初心者

巴幣：12570

G P：1

經驗：

我卡在讀取城堡的畫面捏

最後編輯:2014-03-27 23:50:48 ◆ Origin: <49.159.153.xxx>



檢舉



喜歡

0



-

收藏



留言

回覆

#17 RE:【情報】Genymotion模擬器使用教學

0 GP - BP



Chungkanes (路過的小孩)  

發表：2014-03-28 00:45:21

[看他的文](#)

[開啟圖片](#)

LV1 / 人類 / 初心者

巴幣：679

G P：0

經驗：

[請點選觀看圖片](#)

我是這個問題..該怎做?

最後編輯:2014-03-28 00:45:21 ◆ Origin: <59.149.85.xxx>



檢舉



喜歡

0



-

收藏

留言

回覆

顯示稍舊的 2 則留言

路過的小孩：VirtualBox..這個我沒放c區 03-28 09:20

[檢舉](#)

AceK：請問這個問題有解決嗎? 我卡在這 03-30 20:44

[檢舉](#)

路過的小孩：我還沒試..不過後面有說不能用4.4.2 03-31 15:49

[檢舉](#)

Josh：我也一樣耶，請問怎麼解決? 04-07 23:23

[檢舉](#)

Noein：本人4.3版本,和你一樣出現has stopped,但是安裝Play 商店後就解決了! 07-24 21:25

[檢舉](#)

#18 RE:【情報】Genymotion模擬器使用教學

0 GP - BP



zenkiueng (小Z)  

發表：2014-03-28 01:31:26

[看他的文](#)

[開啟圖片](#)

懵懂無知的初心者

LV8 / 妖精 / 初心者

巴幣：3900

G P：4

經驗：

我發現在遊戲內,快速點二下,螢幕會變小的

可以選 Custom Tablet10-4.3-API18-1280*800 這個裝置

就不會跳來跳去了

最後編輯:2014-03-28 01:31:26 ◆ Origin: <114.43.88.xxx>



檢舉



喜歡

0



-

收藏

留言

回覆



andy670215 (烈小日)



發表：2014-03-28 02:24:26

[看他的文](#)[開啟圖片](#)

天降的使者

LV20 / 人類 / 初心者

巴幣：20651

G P：333

經驗：

報告各位大大：（GENYMOTION以下簡稱GM）

經小弟實測，使用GM上線存在很大的問題，不明原因導致GM非常LAG，造成的影響如下....

1--掠奪時3分鐘時間不夠打。

2--競技場出招速度不正常，原本能勝利的反而會輸。

3--另外...因為LAG的原因，使用GM打完競技場，再用手機回放錄影，會發現「人物位置與攻擊的目標」距離非常不合理。（此項應該也會影響第1點）

4--因為太LAG，導致怪獸攻城的勝率嚴重降低....。

以上；尚未找到解決LAG的方法，小弟還在努力中，有好消息再上來向各位大大報告。

最後編輯:2014-03-28 02:24:26 ◆ Origin: <115.43.64.xxx>



檢舉



喜歡

2



-



收藏



留言



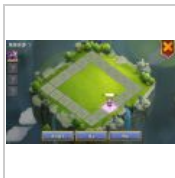
回覆

ps760702 #20 此文章已由原作者(ps760702)刪除


0 GP -BP

快速回覆文章，請先 [登入](#)

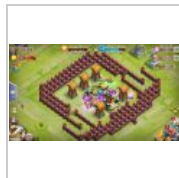
本板熱門推薦




【心得】多人副本暴風引王打你的最佳



【抱怨】多人副本掉的寶箱也太隨機了吧



【心得】100%穩A~G，陣容



【情報】寶石抽英統計一似然函數分析法

<

1

2

3

>



回上方