



VENTAS POR MES



VENTAS
\$17.449.360

MESES

- ☒ enero
- ☒ febrero
- ☒ marzo
- ☒ abril
- ☐ mayo
- ☐ junio
- ☐ julio
- ☐ agosto
- ☐ septiembre
- ☐ octubre
- ☐ noviembre
- ☐ diciembre

DIAS CON MAS VENTAS

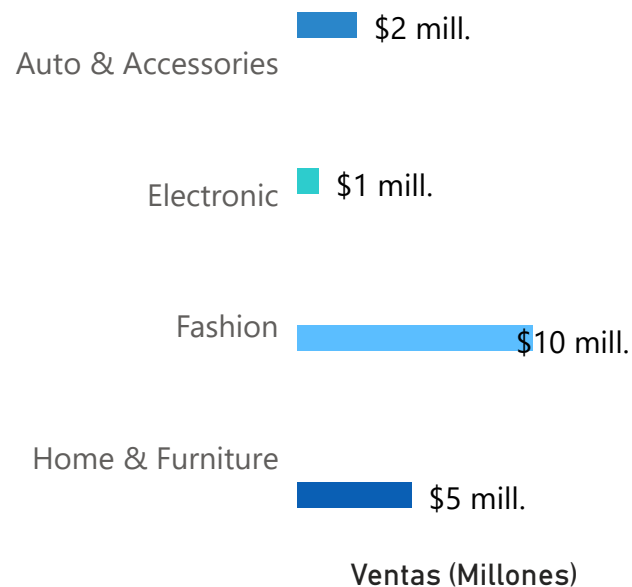
Día	Ventas
24	\$1.201.880
25	\$827.520
26	\$749.380
27	\$704.940
28	\$679.820
4	\$624.870
13	\$607.910
11	\$602.070
12	\$588.080
6	\$566.760
3	\$563.140
18	\$547.830
10	\$546.900

Total \$17.449.360

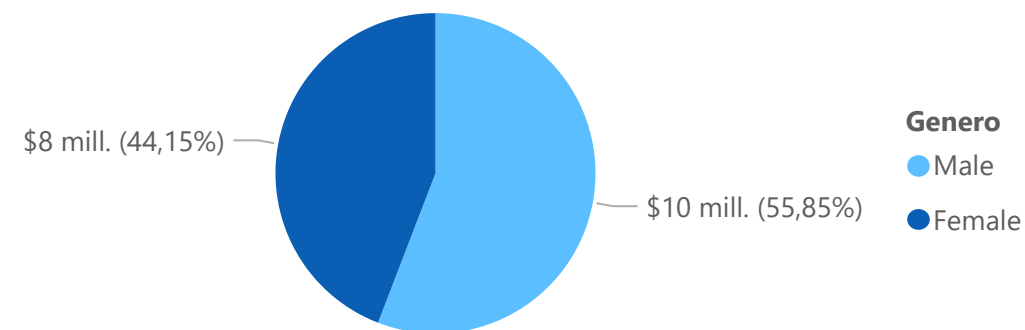
TOP 5 MEJORES PRODUCTOS

Producto	Ventas
T - Shirts	\$1.314.400
Titak watch	\$1.178.760
Running Shoes	\$1.140.160
Shirts	\$1.027.040
Formal Shoes	\$1.020.270
Total	\$5.680.630


VENTAS POR CATEGORIA



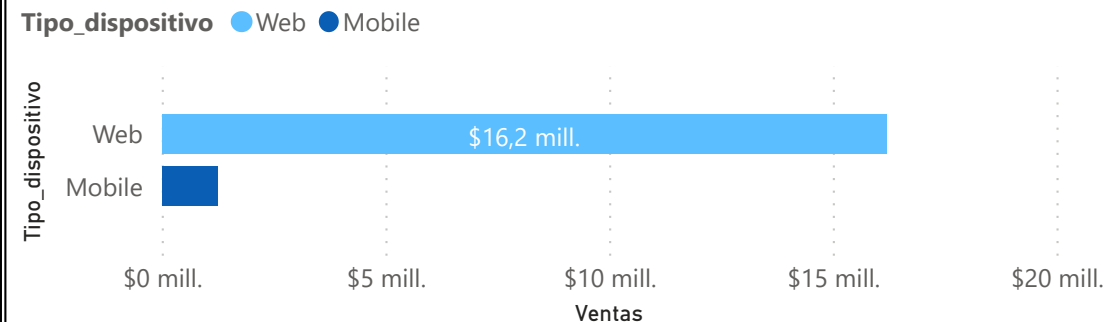
Ventas por genero



Ventas por medios de pago



Ventas por Dispositivo





INFORMACION DE PRODUCTOS

PRECIOS DE PRODUCTOS

Producto	Ventas
Apple Laptop	\$2.500
Tyre	\$2.500
T - Shirts	\$2.480
Car Pillow & Neck Rest	\$2.310
Titak watch	\$2.280
Towels	\$2.280
Running Shoes	\$2.240
Iron	\$2.220
Samsung Mobile	\$2.200
Jeans	\$2.180
Sofa Covers	\$2.160
Formal Shoes	\$2.130
Bed Sheets	\$2.110
Car Speakers	\$2.110
Tablet	\$1.990
Shirts	\$1.960

PRODUCTOS CON MAS VENTAS

Producto	Cantidad	Ventas
T - Shirts	59860	\$5.783.360
Titak watch	62540	\$5.314.680
Running Shoes	60640	\$5.221.440
Jeans	59460	\$5.083.760
Formal Shoes	61540	\$4.965.030
Shirts	60120	\$4.570.720
Fossil Watch	60500	\$3.707.880
Towels	37810	\$3.513.480
Sofa Covers	38520	\$3.324.240
Bed Sheets	38190	\$3.251.510
Casula Shoes	60350	\$2.843.820
Suits	59960	\$2.541.880
Tyre	20230	\$2.232.500
Dinner Crockery	38400	\$2.082.780
Sports Wear	60930	\$1.981.350
Total	1283730	\$78.134.110

MES CON MAS VENTAS

Mes	Cantidad	Ventas
noviembre	143440	\$8.778.810
mayo	135360	\$8.245.020
julio	131970	\$8.102.050
diciembre	126610	\$7.671.470
octubre	123460	\$7.433.870
septiembre	120490	\$7.383.030
agosto	109160	\$6.644.950
junio	104980	\$6.425.550
abril	97950	\$5.973.120
marzo	71680	\$4.355.020
enero	63240	\$3.796.270
febrero	55390	\$3.324.950
Total	1283730	\$78.134.110