

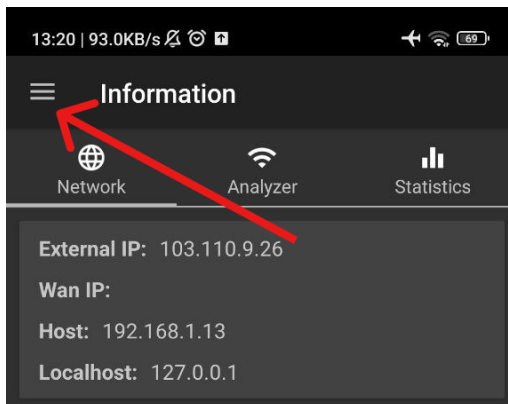
Cara sambungkan PC Jam Masjid ke Smartphone

1. Aktifkan hotspot atau tethering di Android
2. Di pc sambungkan ke wifi hotspot
 - Silakan masukkan password hotspot Anda jika ada
3. Jika sudah terhubung, buka aplikasi **Network Utilities** di smartphone, jika belum ada silakan install dulu cari di playstore.

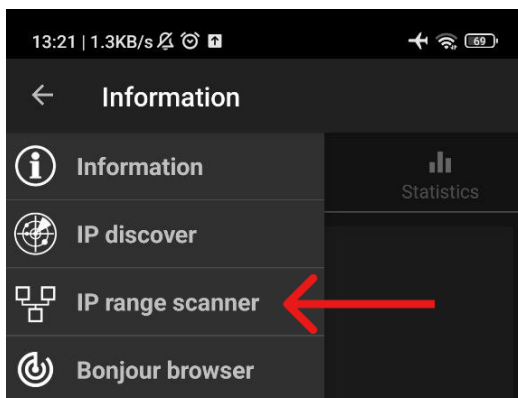
Buka Aplikasi Network Utilities



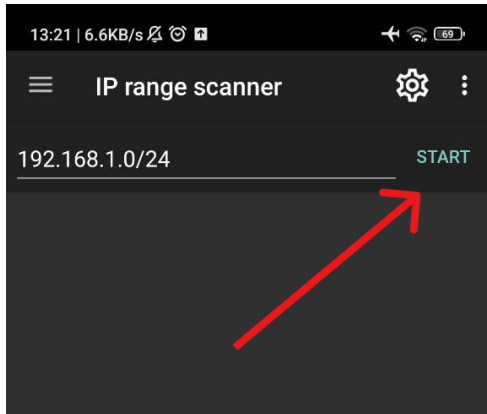
Klik menu



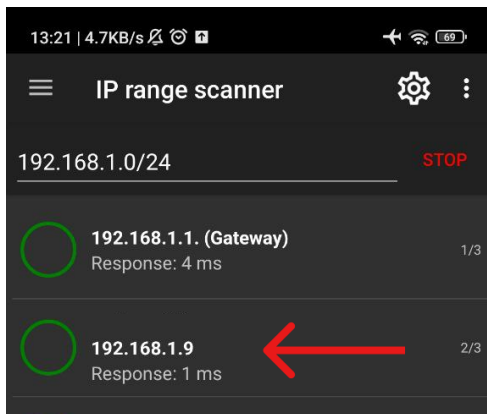
Klik IP range scanner



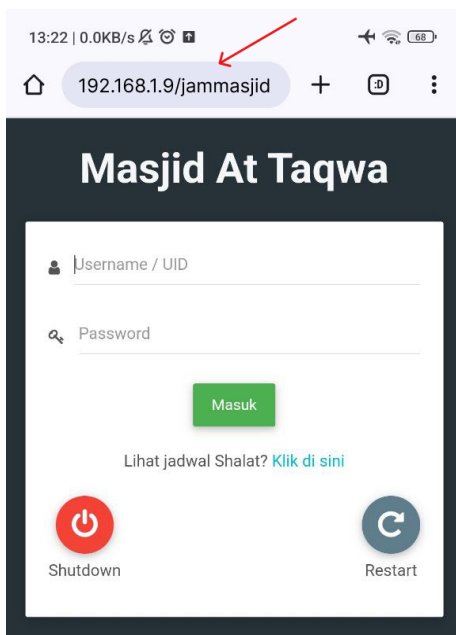
Klik **START**



Akan muncul ip dari pc (IP Pc Anda mungkin akan berbeda dengan contoh di bawah)



Buka browser di smartphone, masukkan IP PC di url:
192.168.1.9/jammasjid
tekan enter.



Username: 1801 dan Password: 1801, klik tombol masuk.