

TRABAJO PRÁCTICO N° 3

UX | UI | IxD

Integrantes: Ale Mendez, Yamil; Pedersen, Erik

Materia: Visualización e interfaces

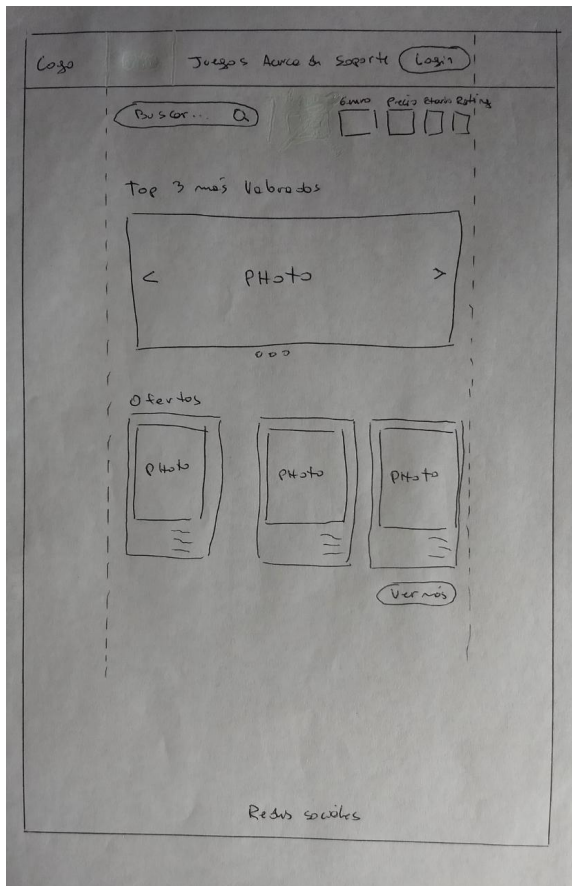
Año: 2018

Introducción - Sketches

Como primer paso nos sentamos a realizar un bosquejo general (sketch) expresando la idea que teníamos para brindar la mejor experiencia posible al usuario, dentro de dicha página web.

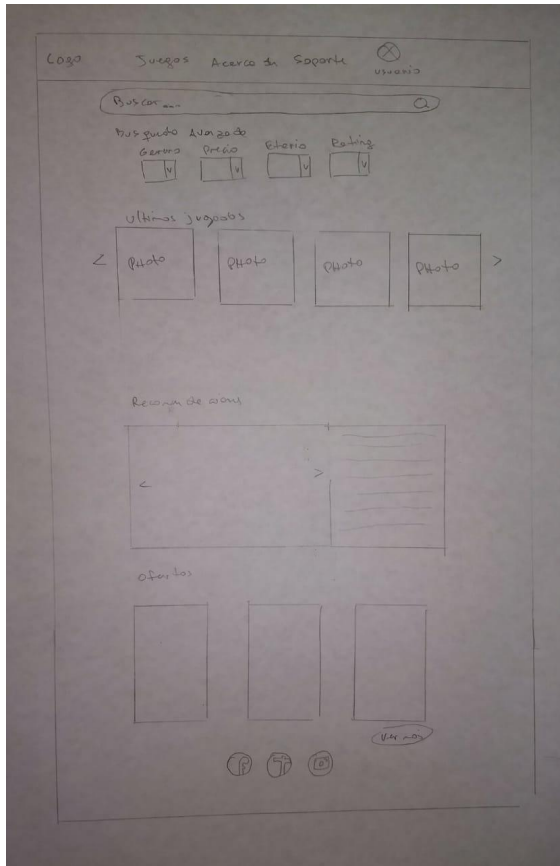


Sketch - Home page sin logear




Para el home sin estar logueado, decidimos ubicar el logo en la esquina superior izquierda y la barra de navegación centrada. Luego, un cuadro de búsqueda en el cual se puede buscar un juego por su nombre y a la derecha parámetros para facilitar la búsqueda. Hay un carrousel que muestra los 3 mejores juegos y un poco más abajo, 3 ofertas sugeridas.

Sketch - Home page logeado




Para la barra de navegación decidimos poner el logo a la izquierda, la barra de navegación al medio y el perfil del usuario a la derecha, donde podrá administrar sus datos. Con respecto a la búsqueda, en este sketch, decidimos realizar una prueba al ocupar todo el ancho con la barra de búsqueda y abajo, también todo el ancho con la búsqueda avanzada. Dentro del contenido de la página, concluimos en un “carrusel” para mostrar los últimos juegos jugados, y más abajo utilizamos otro para mostrar las recomendaciones. Por último, con respecto a las ofertas decidimos mostrar 3 con mas redito, agregando un botón que te direcciona a la totalidad de las mismas. Con respecto al footer, colocamos links a las respectivas redes sociales

Sketch - Login



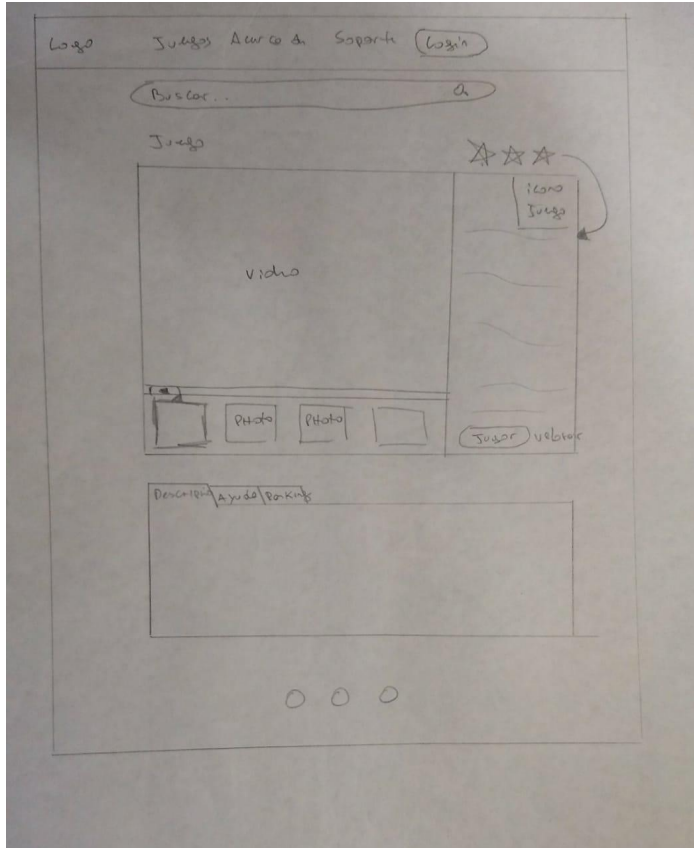
En esta página mantuvimos la barra de navegación, aunque sin el botón para ir a la página en la que el usuario estaría actualmente, dos campos principales para realizar el inicio de sesión, un botón para registrarse y otro para enviar el formulario. Las redes sociales no estábamos seguros aún en donde iban a estar ubicadas.

Sketch - Juegos



En esta página, decidimos mostrar los 20 juegos publicados más recientemente en forma de cuadrícula de 4x5, en la que se vería la foto de la portada de dicho juego, mientras que los 20 más valorados estarían en forma de lista siendo el primero el juego con mayor valoración de los 20. Nuestro footer estaría compuesto por las redes sociales, aclaraciones de índole legal y acerca del IVA.

Sketch - Detalle de un juego



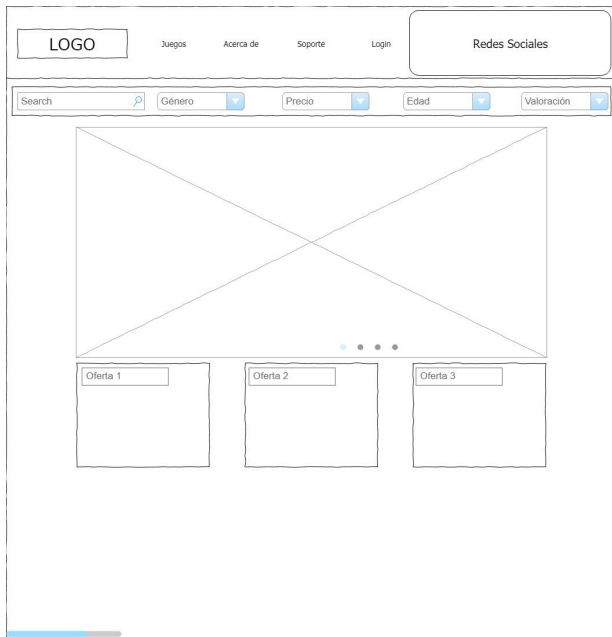
En esta página tenemos un video de como se ve el juego en ejecución, a la derecha una lista de los datos técnicos del juego, como a qué género pertenece, año de lanzamiento, etc. Por encima de esto, tenemos una calificación que se basa en cantidad de estrellas. Si el juego en cuestión, ya fue adquirido, aparecerá un botón para jugar y en el caso contrario el precio y la opción para añadirlo al carro junto a su precio. Debajo del video, hay una serie de capturas de pantalla y videos de distintos momentos del juego. Otros apartados de información con respecto al juego, decidimos ubicarlo aún más abajo, en un formato con pestañas. Una de ellas sería la de ayuda o controles, si es que se juega desde el mismo navegador web.

Introducción - Wireframes

Luego, pasamos a la etapa del wireframe, donde se ve reflejado la idea planteada en el sketch con las modificaciones que nos parecieron pertinentes.



Wireframe - Home page sin logear



Con respecto a esta etapa consideramos subir los enlaces de redes sociales a la derecha ya que nos parecía que iba a llamar más la atención del usuario

Wireframe - Login

LOGO

Juegos Acerca de Soporte Redes Sociales

Ingrese sus datos

Email

Password

☒ Remember me

Log In

¿No tiene una cuenta?
Cree una aquí

En caso de querer recuperar su contraseña, el click deberá
hacerlo en este enlace

A diferencia del Sketch consideramos adecuado agregar un apartado de ayuda para el usuario, en caso de no recordar dichos datos

LOGO

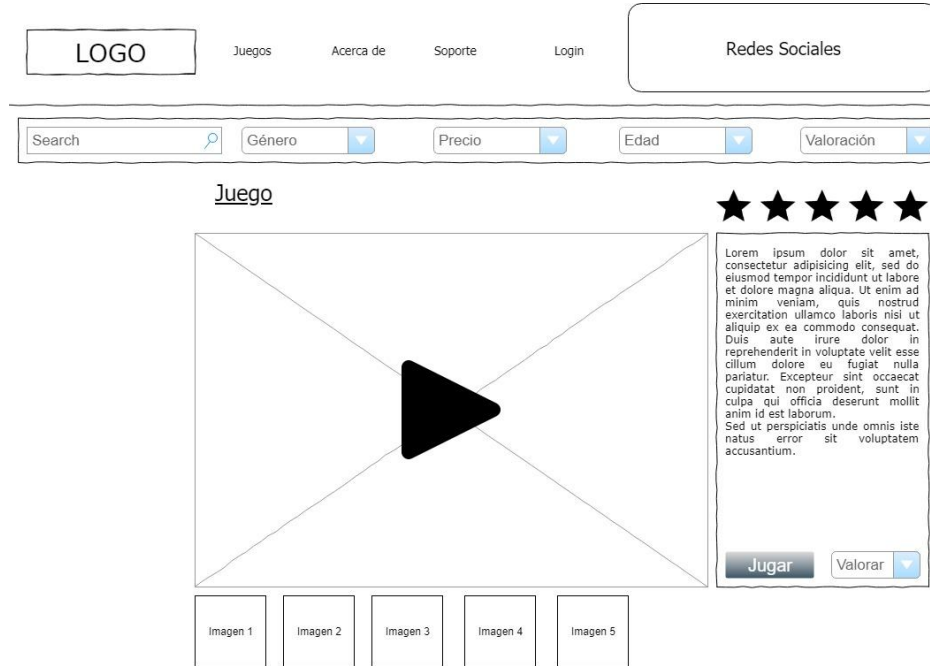
Juegos Acerca de Soporte Login

Redes Sociales

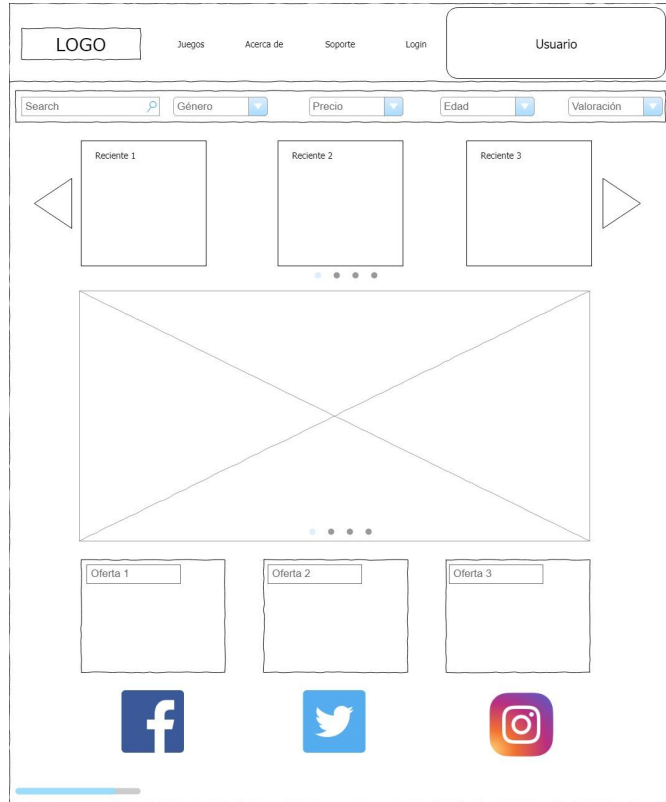
Search
 Género
 Precio
 Edad
 Valoración

Juego 1				
Juego 2				
Juego 3				
Juego 4				
Juego 5				
Juego 6				
Juego 7				
Juego 8				
Juego 9				
Juego 10				
Juego 11				
Juego 12				
Juego 13				
Juego 14				
Juego 15				
Juego 16				
Juego 17				
Juego 18				
Juego 19				
Juego 20				

Wireframe - Detalle de un juego



Wireframe - Home page logueado




Por último, al realizar este wireframe sostuvimos volver a dejar el enlace de las redes sociales en el footer.. Por cuestiones de prolijidad y usabilidad dentro de la página.

Introducción - Mockups

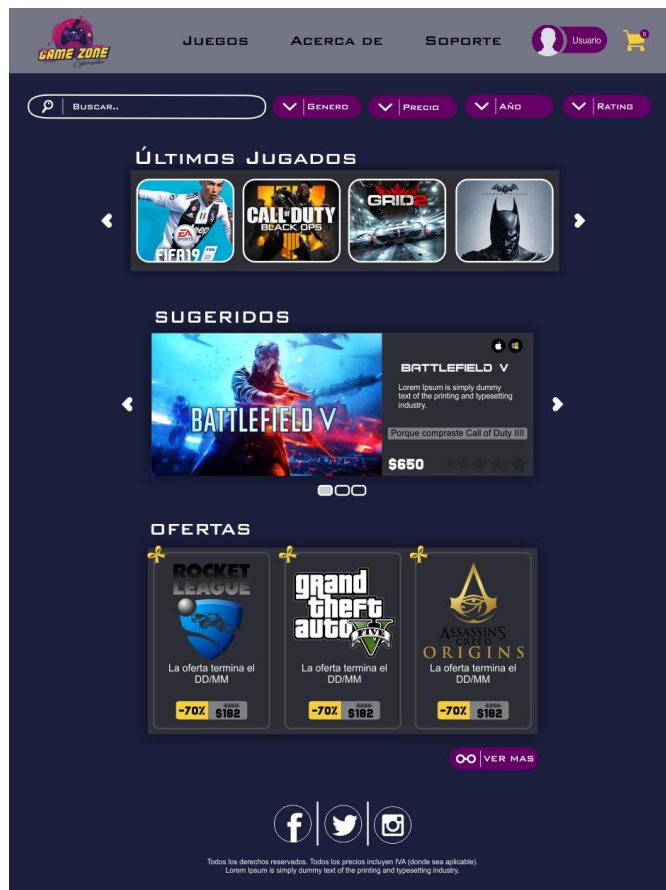
Por último, realizamos el Mockup basado en la etapa anterior, agregando colores, imágenes y las últimas modificaciones.




Mockup - Home page sin logear




Mockup - Home page logueado





Mockup - Login

[JUEGOS](#)[ACERCA DE](#)[SOPORTE](#)



¿No dispones de una cuenta? [Regístrate ahora!](#)




 Usuario

 Contraseña

☐ OFF Mantener sesión iniciada


Iniciar Sesión

¿No puedes acceder a tu cuenta?

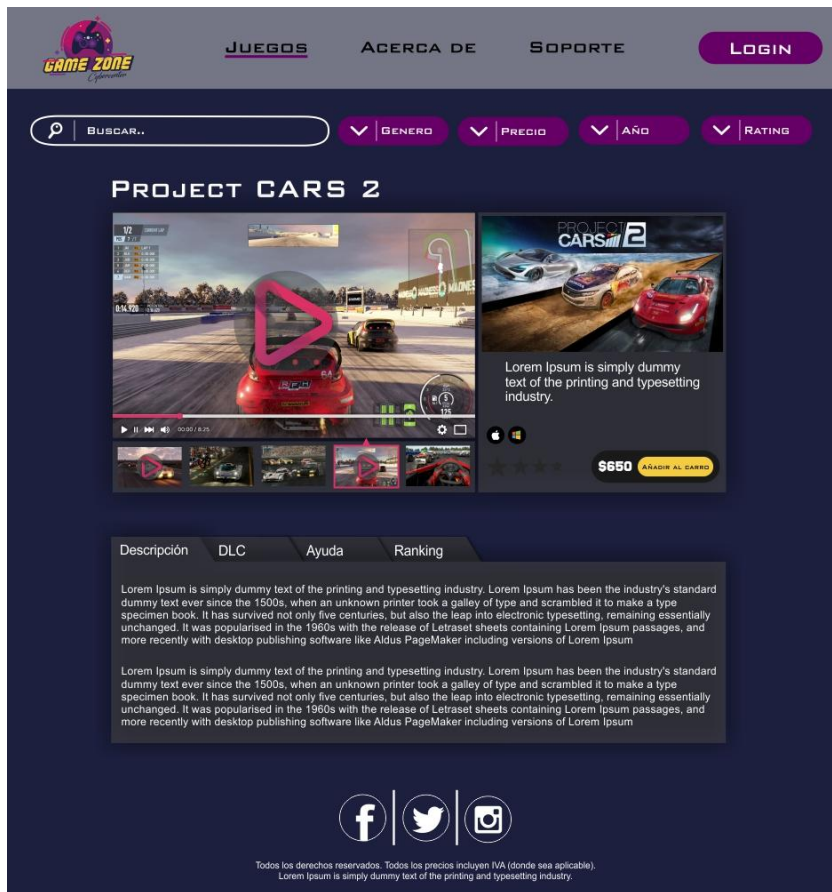


Todos los derechos reservados. Todos los precios incluyen IVA (donde sea aplicable).
Lorem Ipsum is simply dummy text of the printing and typesetting industry.

Mockup - Juegos

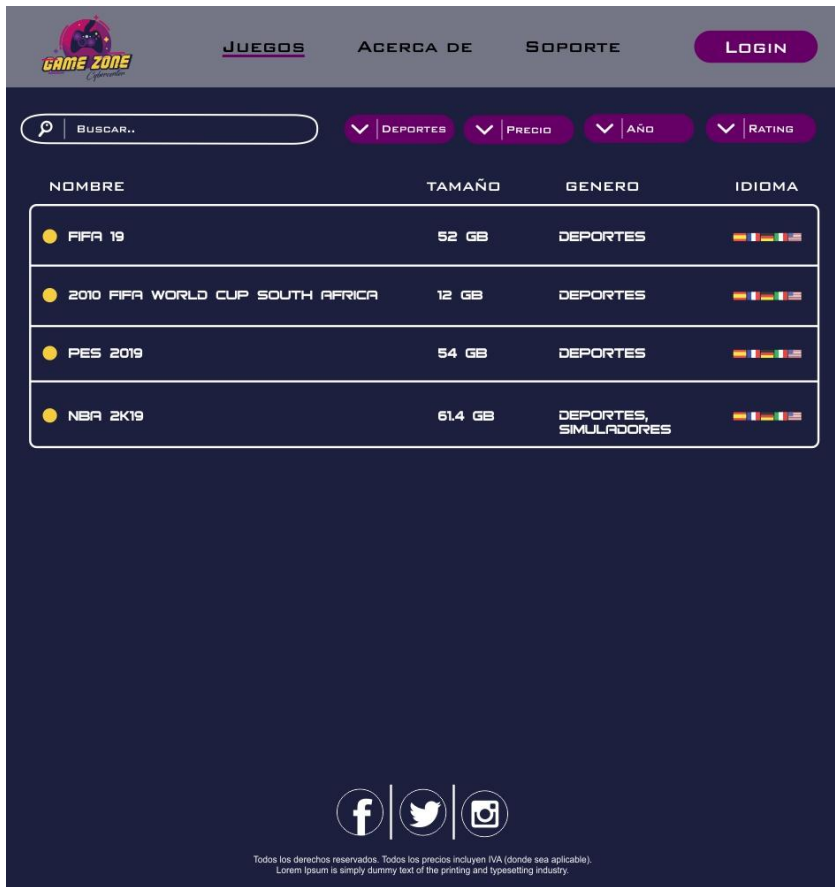


Mockup - Detalle de un juego



Mockup - Ejemplo de filtrado

En esta página queríamos mostrar un ejemplo de una búsqueda con el filtro “Deportes”.



The mockup shows a website for 'GAME ZONE'. The navigation bar includes links for 'JUEGOS', 'ACERCA DE', 'SOPORTE', and a 'LOGIN' button. Below the navigation bar is a search bar and four filter buttons: 'DEPORTES', 'PRECIO', 'AÑO', and 'RATING'. The 'DEPORTES' filter is selected. Below the filters is a table with four columns: 'NOMBRE', 'TAMAÑO', 'GENERO', and 'IDIOMA'. The table lists four games: 'FIFA 19', '2010 FIFA WORLD CUP SOUTH AFRICA', 'PES 2019', and 'NBA 2K19'. Each game entry includes a yellow circle icon, the game name, size in GB, genre, and language flags. At the bottom of the page are social media icons for Facebook, Twitter, and Instagram, followed by a copyright notice.

NOMBRE	TAMAÑO	GENERO	IDIOMA
FIFA 19	52 GB	DEPORTES	ES, EN, FR, DE
2010 FIFA WORLD CUP SOUTH AFRICA	12 GB	DEPORTES	ES, EN, FR, DE
PES 2019	54 GB	DEPORTES	ES, EN, FR, DE
NBA 2K19	61.4 GB	DEPORTES, SIMULADORES	ES, EN, FR, DE

Todos los derechos reservados. Todos los precios incluyen IVA (donde sea aplicable).
Lorem Ipsum is simply dummy text of the printing and typesetting industry.