

# Occupant Feedback App

İTÜ



Açılıyor...

1.0.0.0

Açılış Ekranı

# Occupant Feedback App

İTÜ



Kullanıcı Adı:

Şifre:

Giriş Yap

2.0.0.0

Kullanıcı Giriş Ekranı



## Occupant Feedback App

### Arı-3 Binası


Şikayet Gir

Şikayetlerim

Ayarlar

Hakkında

Çıkış Yap



Kullanıcı: itü\_inaat

3.0.0.0

Ana Menü

Şikayet

Konum

Kaynak

Zaman

Ek Bilgi

Arama Yap

Listeden Seç

Yaz

Sıcak

x

Ortam çok **sıcak**.

Ortam **sıcak**lığını ayarlayamamaktan şikayetçiyim.

İptal Et

İleri

3.1.1.1

Ana Menü > Şikayet Gir > Şikayet > Arama Yap

Arama yapılarak şikayet seçiliyor.

İTÜ



## Occupant Feedback App

Şikayet

Konum

Kaynak

Zaman

Ek Bilgi

Arama Yap

Listeden Seç

Yaz

Termal Konfor

Ortam Sıcaklığı

Ortam çok soğuk

İç Ortam Hava  
Kalitesi

Işınsal Sıcaklık

Ortam çok sıcak

İşitsel Konfor

Bağıl Nem

Sıcaklık dengesiz

Görsel Konfor

Hava Akışı

Pencere veya  
cepheden hava  
sızıntısı var

İptal Et

İleri

### 3.1.1.2

Ana Menü > Şikayet Gir > Şikayet > Listeden Seç

Listeden seçim yapılarak şikayet seçiliyor.



## Occupant Feedback App

Şikayet

Konum

Kaynak

Zaman

Ek Bilgi

Arama Yap

Listeden Seç

Yaz

Şikayetinizi Giriniz..

İptal Et

İleri

### 3.1.1.3

Ana Menü > Şikayet Gir > Şikayet > Yaz

Tanımlı şikayetler arasından seçim yapılamazsa el ile girilebilir.

İTÜ



## Occupant Feedback App

Şikayet

Konum

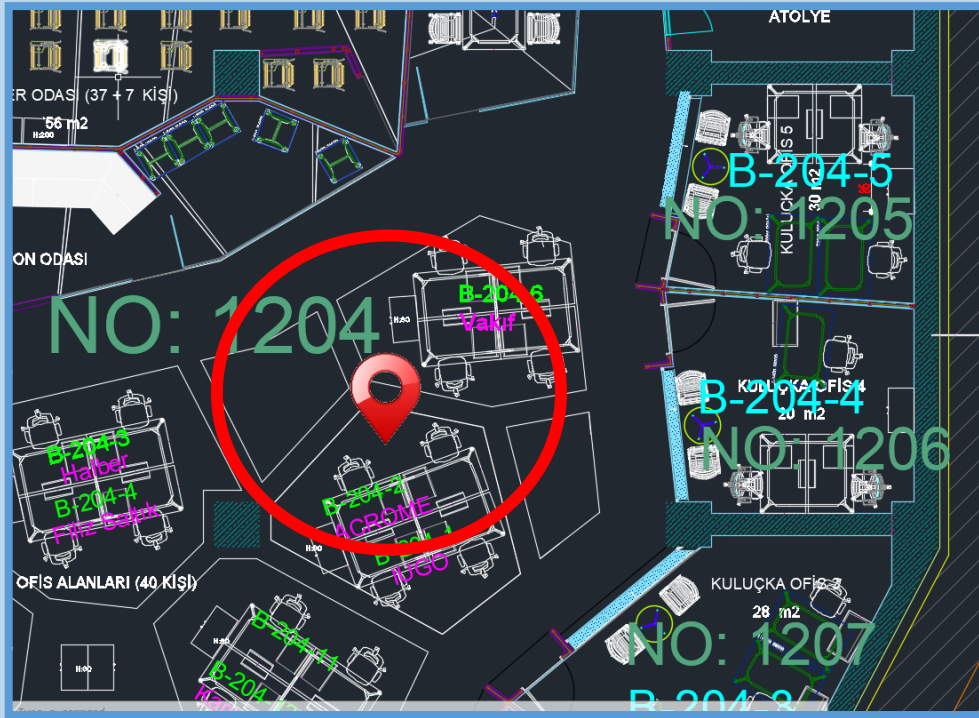
Kaynak

Zaman

Ek Bilgi

Otomatik Konum

Listeden Seçim



Geri

İleri

### 3.1.2.1

Ana Menü > Şikayet Gir > Konum > Otomatik Konum

Otomatik gelen konum bilgisinden seçim yapılır. Haritada kırmızı nokta istenilirse farklı pozisyona getirilebilecek. Haritada dolaşma ve zoom lama yapılabilecek.

İTÜ



## Occupant Feedback App

Şikayet

Konum

Kaynak

Zaman

Ek Bilgi

Otomatik Konum

Listeden Seçim

Arı-3

Kat 1

311

Kat 2

312

Kat 3

313

Kat 4

314

315

316

Geri

İleri

3.1.2.2

Ana Menü > Şikayet Gir > Konum > Listeden Seçim

Konum listeden seçilir.



Şikayet

Konum

Kaynak

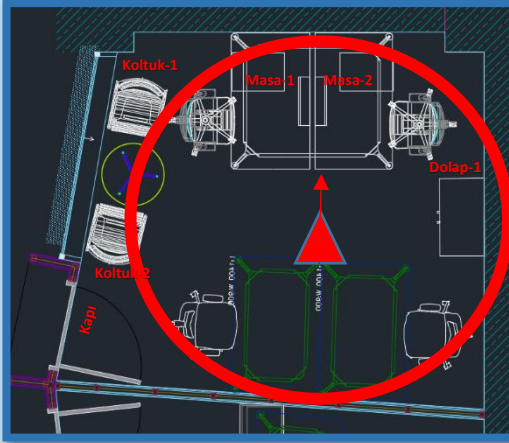
Zaman

Ek Bilgi

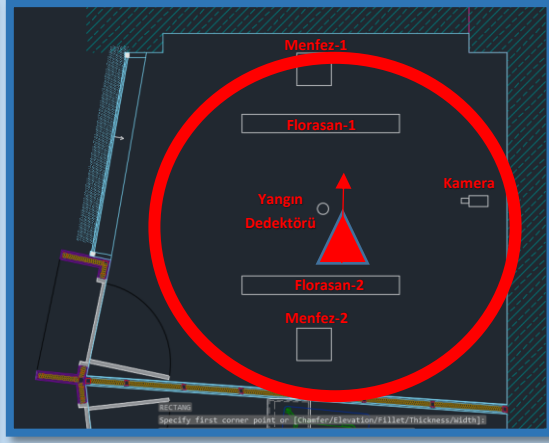
Eleman

Mekan

Zemin



Tavan



Eleman:

Listeyi Aç..

Geri

İleri

### 3.1.3.1

Ana Menü > Şikayet Gir > Kaynak > Eleman

Konum bilgisine göre açılan mekandaki, şikayetin kaynağı olan eleman seçimi yapılır veya listeden seçim yapılır. Planda kişinin konumu ve yönü de gözükür. Kişinin yönün döndükçe plan da aynı şekilde döner. Yuvarlağın içinde kalan elemanlar aktif olarak seçilebilir hale gelir ve üzerlerinde isimleri gözükür.

Şikayet

Konum

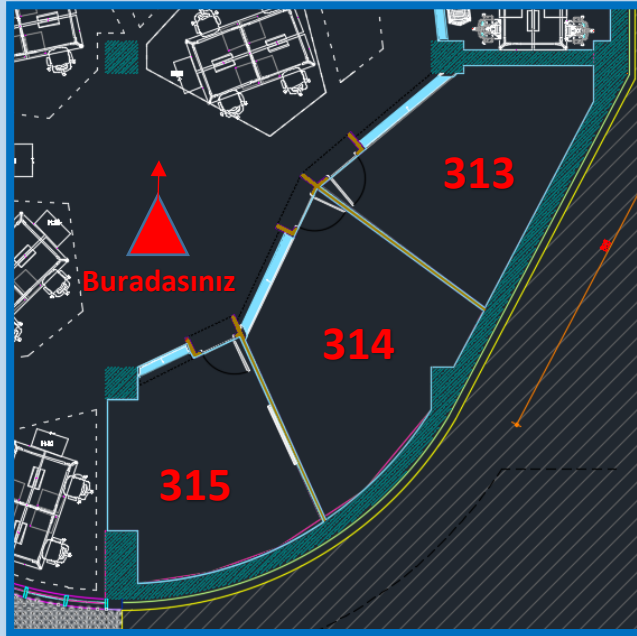
Kaynak

Zaman

Ek Bilgi

Eleman

Mekan



Mekan:

Listeyi Aç..

Geri

İleri

### 3.1.3.2

Ana Menü > Şikayet Gir > Kaynak > Mekan

Şikayetin kaynağı olan mekan seçimi yapılır veya listeden seçim yapılır. Plan üzerinde kaydırma, yaklaşma ve uzaklaşma işlemleri yapılabilecek. Farklı bir katta seçim yapılacaksa yan tarafa konulacak buton ile katlar arası geçiş yapılabilir veya direk listeden seçim yapılabilir.

Şikayet

Konum

Kaynak

Zaman

Ek Bilgi

Güncel Tarih ve Zamanı Kullan

Tarih

25

/

10

/

2017

Saat

14

:

22

Geri

İleri

3.1.4.0

Ana Menü > Şikayet Gir > Zaman

Güncel butonuna basarak güncel tarih ve saat işlenir veya el ile giriş yapılır. Ya da açılan ekranda sorunuz şu anda mı gerçekleşiyor diye bir soru sorulur cevap hayır ise el ile giriş yapılması istenir.

Şikayet

Konum

Kaynak

Zaman

Ek Bilgi

Girmek istediğiniz ekstra bilgiyi giriniz..

Geri

İleri

3.1.5.0

Ana Menü > Şikayet Gir > Ek Bilgi

Girilmek istenen ekstra bilgi el ile girilir.

İTÜ



## Occupant Feedback App

Şikayet

Konum

Kaynak

Zaman

Ek Bilgi

### Önizleme

Şikayet: Ortam çok sıcak

Konum: Otomatik alındı

Kaynak: Eleman: Menfez-2

Mekan:

Zaman: 25.10.2017 / 14:22

Ek Bilgi: "Özellikle 13:00'dan sonra çok sıcak oluyor."

Geri

Onayla ve Gönder

3.1.6.0

Ana Menü > Şikayet Gir > Onay

Şikayet gönderilmeden önce girilen bilgiler kontrol edilir ve onaylanır.