

Noviembre D01 – Diseño y Pruebas II

11-11-2022

Grupo D07

CERRATO SÁNCHEZ, LUIS (luicersan@alum.us.es)

GUITÉRREZ CONTRERAS, ERNESTO (erngutcon@alum.us.es)

Tutor

PATRICIA JIMÉNEZ AGUIRRE

<https://github.com/erngutcon/Acme-Courses-D0>

Índice

Índice	1
Resumen	3
Tabla de revisión	4
Introducción	5
Configurar el repositorio	6
Conclusiones	8
Bibliografía	9

Resumen

Este documento es el informe en el cual se describe la configuración del entorno de trabajo de nuestro proyecto Acme-Recipes para la asignatura de Diseño y Pruebas II.

Tabla de revisión

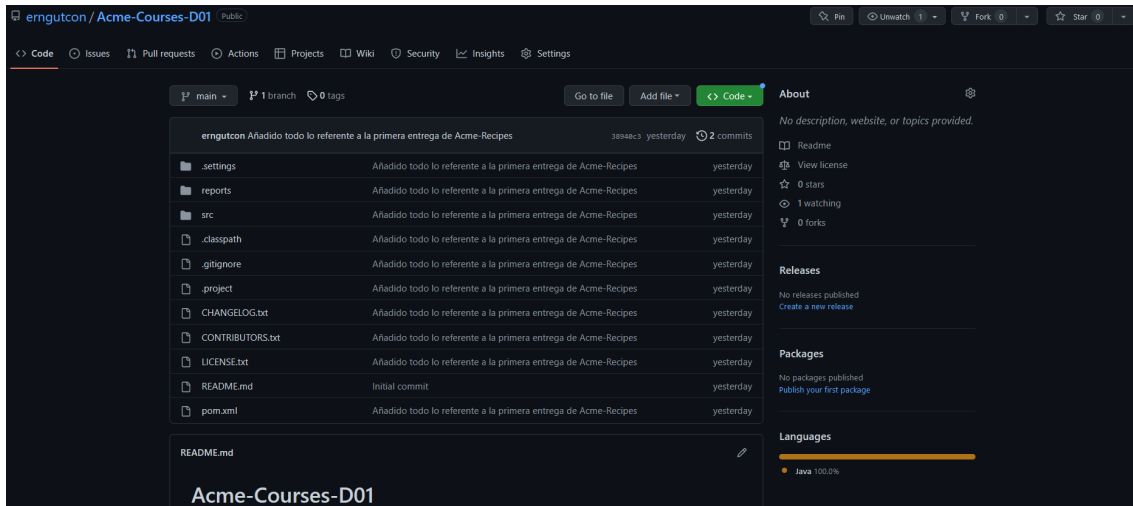
V1.0	11-11-2022	Informe Configuración D01

Introducción

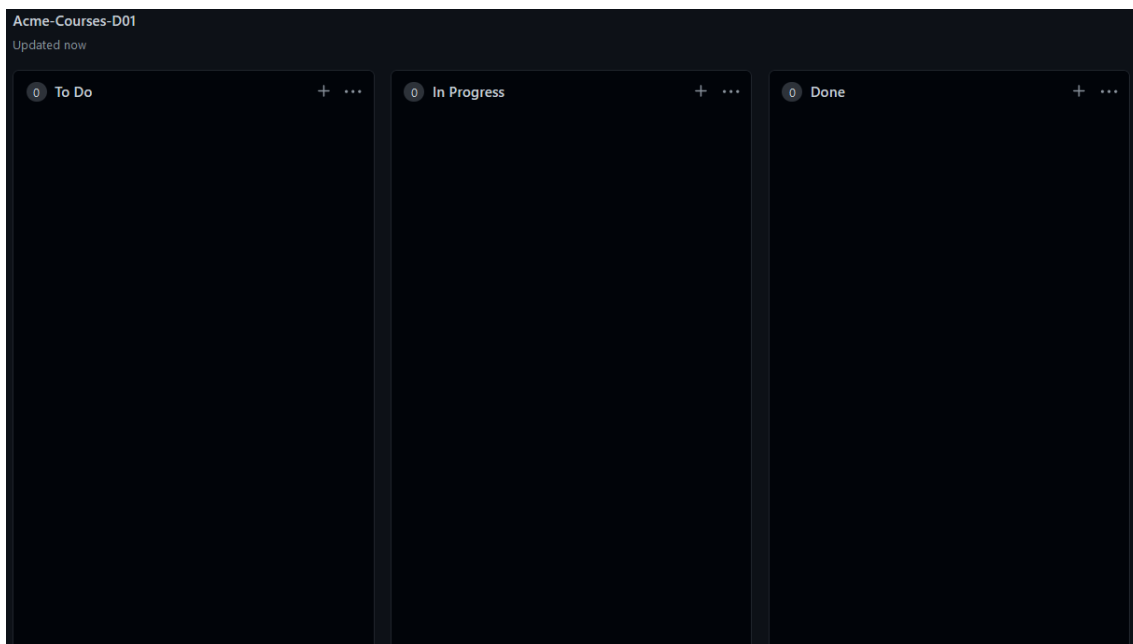
Tal y como se describe en el resumen, este documento se centra en la instalación de las herramientas para que el proyecto funcione correctamente, por lo que en él se expondrán las distintas herramientas y versiones que se han utilizado para la creación del repositorio en el cual tenemos el código, un tablero en el cual se describen las tareas que se tienen que desarrollar y un entorno local en el cual cada participante del grupo desarrollará las tareas descritas en el tablero.

Configurar el repositorio

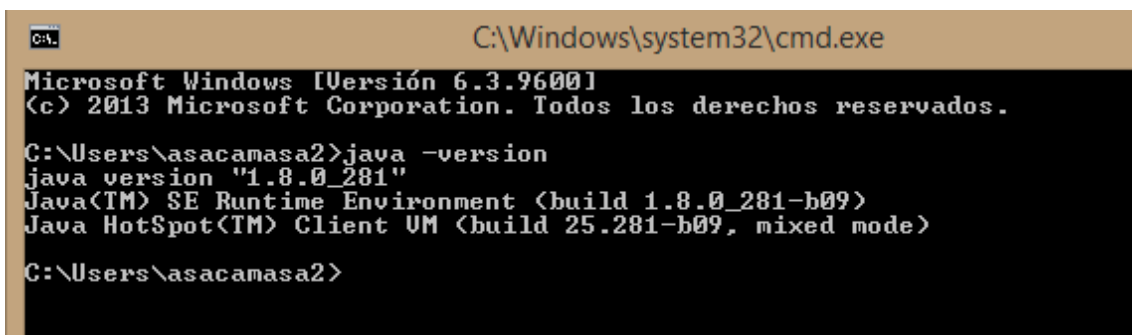
Para crear el repositorio y el tablero se ha encargado el Manager siguiendo los pasos descritos en las diapositivas expuestas en la Enseñanza Virtual y así quedó configurado y funcional. El repositorio se encuentra en GitHub y es de dominio público. El Manager después de crear el repositorio Acme-Courses-22.8 ha añadido el resto de miembros del equipo como colaboradores.



También siguiendo las instrucciones el tablero quedó configurado para poder crear las primeras tareas.



Hemos necesitado también comprobar la versión de java que en nuestro caso necesitábamos la 1.8.0.281, instalar y comprobar la versión de Firefox y Geckodrive, Maven, los distintos pluggins y Lombok y el JDK 1.8 para nuestro workspace de Eclipse.



```
C:\Windows\system32\cmd.exe
Microsoft Windows [Versión 6.3.9600]
(c) 2013 Microsoft Corporation. Todos los derechos reservados.

C:\Users\asacamasa2>java -version
java version "1.8.0_281"
Java(TM) SE Runtime Environment (build 1.8.0_281-b09)
Java HotSpot(TM) Client VM (build 25.281-b09, mixed mode)

C:\Users\asacamasa2>
```

Conclusiones

Tras terminar de configurar todas las herramientas necesarias, tenemos preparado el entorno de trabajo para poder realizar el proyecto.

Bibliografía

“Intentionally blank”