



WWW-sivuston suunnitteludokumentti

Anna Eronen

Haaga-Helia ammattikorkeakoulu

Kurssin nimi: Johdanto digitaalisiin palveluihin

Raportin päivämäärä: 11.2.2024

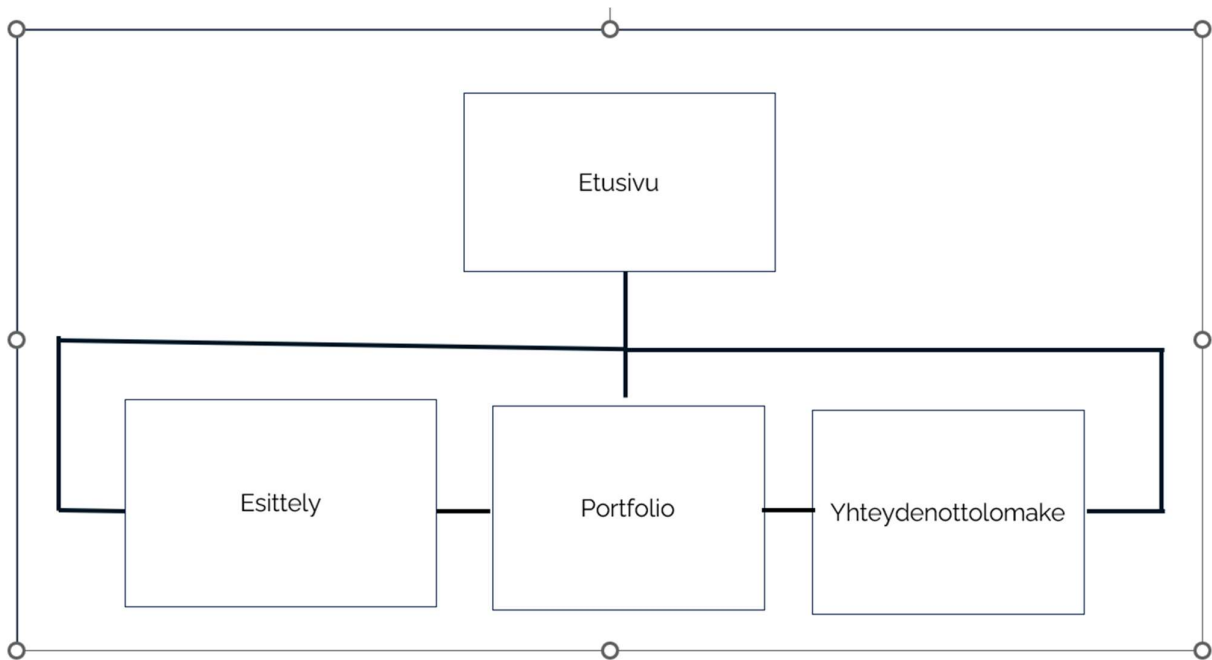
1 Sivuston perustiedot

1.1 Sivuston aihe, tavoite ja kohderyhmä

Sivusto toimii henkilökohtaisena verkkosivuna, jonka tarkoituksena on esitellä itseäni ja osaamis-tani potentiaalisille työnantajille. Tavoitteena on välittää sivustolla vierailevalle henkilölle kuva osaamisestani portfolioni kautta sekä tuoda omaa persoonaani esiin lyhyen esittelytekstin avulla. Tietosuojasyistä en halua julkaista sivuilla suoria yhteystietojani tai CV:täni, mutta lisään sivuille yhteydenottolomakkeen, jonka kautta voi laittaa viestiä.

Tavoitteenani on tehdä sivustosta helppokäyttöinen ja intuitiivinen tekemällä sen elementeistä sel-keitä ja helposti ymmärrettäviä. Saavutettavuutta edistetään myös lisäämällä kuviin vaihtoehtoiset tekstikuvaukset ja valitsemalla värimaailma, jossa tekstin ja taustan kontrastisuhde on suurempi kuin saavutettavuusdirektiivin vähimmäisvaatimus 4,5:1. Sivuston verkko-osoite on <https://an-naeronen.github.io>. Haluan käyttää Githubin kautta toimivaa verkko-osoitetta, sillä haluan jatkossa julkaista työnäytteitä Githubissa.

2 Sivustokartta



Kuva 1. Sivustokartta

Jos osaaminen riittää, jokaisen sivun ylälaitaan tulee navigaatiopalkki, jota kautta pääsee aina jokaiselle muulle sivulle.

3 Sivukohtainen käsikirjoitus

3.1 Etusivu

Etusivun tarkoitus on kertoa käyttäjälle sivuston tarkoitus ja saada käyttäjä kiinnostumaan muiden sivujen sisällöstä.



Kuva 2. Etusivun rautalankamalli

Navigaatio tapahtuu yläpalkissa olevien linkkien kautta, korostettu fontti kertoo käyttäjälle, mikä sivu on valittuna.

3.2 Anna

Tälle sivulle tulee yleistä esittelyä itsestäni, ja lyhyesti opiskelu- ja työhistoriastani. Lopuksi on joitain harrastuksista tai muuta omasta persoonasta.

Etusivu

Anna

Portfolio

Ota yhteyttä

Hieman itsestäni:

Yleistä esittelyä kappale

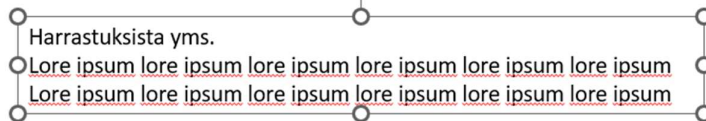
Lore ipsum lore ipsum lore ipsum lore ipsum lore ipsum lore ipsum
Lore ipsum lore ipsum lore ipsum lore ipsum lore ipsum lore ipsum

Tarkemmin opiskeluista

Lore ipsum lore ipsum lore ipsum lore ipsum lore ipsum lore ipsum
Lore ipsum lore ipsum lore ipsum lore ipsum lore ipsum lore ipsum

Tarkemmin työhistoriaa

Lore ipsum lore ipsum lore ipsum lore ipsum lore ipsum lore ipsum
Lore ipsum lore ipsum lore ipsum lore ipsum lore ipsum lore ipsum




Tekstialue
kattaa 90
% sivusta,
5% marg.
mol.
puolin

Kuva 3. Esittelysivun rautalankamalli

3.3 Portfolio

Portfolio -sivulla on linkki Github profiilissani olevaan työnäytteeseen ja lyhyt esittelyteksti siitä, sekä linkki, josta voi ladata pdf-muodossa olevan työnäytteen ja selostusteksti sen sisällöstä.



Portfolio

Lyhyt johdantoteksti tähän lore ipsum
Lore ipsum lore ipsum lore ipsum

Linkki Githubissa olevaan työnäytteeseen
Lyhyt selostus työstä tähän
Lore ipsum lore ipsum lore ipsum

Tähän ladattava linkki pdf työnäytteeseen (tyonayte-pdf)
Lyhyt selostus siitä tähän
Lore ipsum lore ipsum lore ipsum

Tekstialue
kattaa 90 %
sivusta, 5%
margin. mol.
puolin

Kuva 4. Portfolio -sivun rautalankamalli

3.4 Yhteydenottolomake

Yhteydenottolomakkeella voi halutessaan lähettää viestin sivuston omistajalle. Käyttäjällä on myös mahdollisuus jättää oma sähköpostiosoite, jotta häneen saa yhteyden.

[Etusivu](#) [Anna](#) [Portfolio](#) [Ota yhteyttä](#)

Yhteydenottolomake

Tekstiä miten kaikki palaute on tervetullutta yms. ja siitä, että voi jättää oman sähköpostiosoitteen yhteydenottoa varten

Tekstialue kattaa 90 % sivusta, 5% marg. mol. puolin

Laatikko, johon käyttäjä voi kirjoittaa viestin

Sähköposti: Laatikko, johon sähköpostiosoitteen voi kirjoittaa

Lähetä -painike

Kuva 5. Yhteydenottolomakkeen rautalankamalli

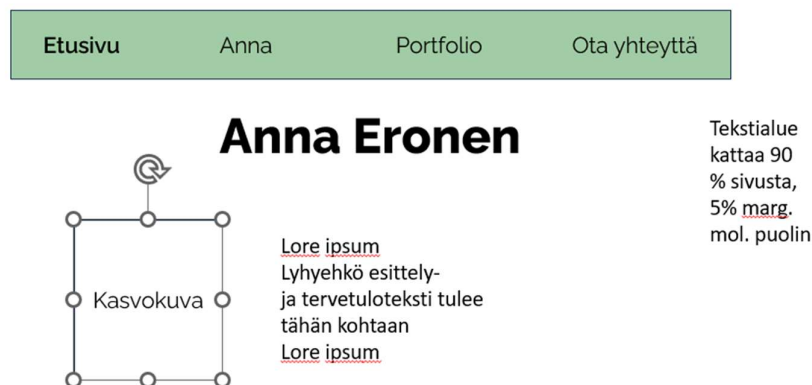
4 Sivuston graafinen suunnitelma

4.1 Sivuston visuaalinen teema

Sivuston navigointipalkki on virkistävästi väriltään omenanvihreä (A1CCA5). Muuten on mustaa (111D13) tekstiä valkoisella taustalla. Päädyin tähän ratkaisuun, koska en onnistunut löytämään saavutettavuuskriteerin AA -täyttäviä kontrastiyhdistelmiä, jotka olisivat miellyttäneet omaa silmääni.

4.2 Näkymät sivustosta eri päätelaitteilla (puhelin, tabletti, pöytäkone)

Puhelinnäkymä on aiemman rautalankamallin mukainen. Tablettinäkymässä on hieman enemmän tilaa marginaaleissa mobiilinäkymään verrattuna. Tietokonenäkymässä tekstiosio siirretään etusivulla kuvan viereen ja yhteydenottolomakkeella viestilaatikon viereen. Alla esimerkki tietokonenäkymän etusivusta:



Kuva 6. Tietokonenäkymä etusivusta

4.3 Typografia: tekstien fontit, koot ja värit

Fonttina käytetään tavallisessa tekstissä Raleway -fonttia. Esimerkki fontista löytyy rautalankakuvista. Otsikot ovat Raleway ExtraBold -fontilla ja korostukset Raleway SemiBoldilla. Fonttien kokoa hion vielä, otsikot ovat arviolta kokoa 40 ja teksti vähintään kokoa 10. Kaikki teksti on mustaa (111D13).

4.4 Asettelu: kaikkien rakenneosien tarkat paikat, koot ja värit

Rautalankakuvissa on osviittaa rakenneosien koosta ja sijoittumisesta. Päättän tarkemmat paikat ja koot kokeilemalla sitten kun olen opetellut koodaamaan sivuston.