

Reporte de pruebas reqres

Reporte de equipo de (QA):

Eros Jose adarraga Jimenez y Nevardo Antonio Ospina Zuñiga

Fecha de reportes:

28/02/2023

Reporte de bug

Número de bug	BG001
Título	CP002 - registro fallido por nombre duplicado y id
Reportado por	Eros Jose Adarraga Jimenez (QA)
Día del Reporte	21/01/2022
Sistema Operativo / Navegador	Windows
Asignado a:	Jose Manuel Rizas (Developer genérico)
Prioridad	Mediana
Estado	Abierto

Descripción:

- Prueba para verificar que el sistema evite el registro de usuarios con nombre y id duplicados.

Precondiciones:

- El usuario no debe de estar creado
- Debe de tener instalado postman

Pasos para la reproducción

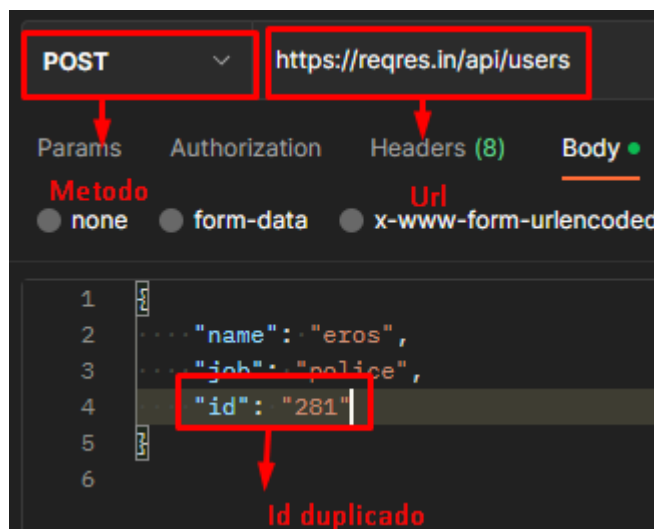
1. Abrimos el postman
2. Ingresamos en el postman la URL <https://regres.in/api/users>
3. Elegimos el método POST
4. Ingresamos los datos como el nombre, id duplicado y profesión
5. Le hacemos click al botón Send

Resultado Esperado:

Se espera un mensaje de error indicando que el id, ya está en uso y no permite el registro del usuario.

Impresión de pantalla

1. Enviando la información



2. Respuesta

Status: 201 Created

```
"name": "eros",  
"job": "police",  
"id": "281",  
"createdAt": "2023-02-27T18:57:45.298Z"
```

Reporte de bug

Número de bug.	BG002
Título	CP003 - Registro fallido al dejar ingresar caracteres especiales al nombre del usuario.
Reportado por	Nevardo Antonio Ospina Zuñiga (QA)
Día del Reporte	25/02/2023
Sistema Operativo / Navegador	Windows/Google
Asignado a:	María Fernanda Gaviria (Developer)
Prioridad	Media
Estado	Abierto

Descripción

Prueba para verificar que el sistema evite el registro de nuevos usuarios con caracteres especiales

Precondiciones

- El usuario no debe de estar creado
- Debe de tener acceso postman

Pasos para la reproducción

1. Abrimos el postman
2. Ingresamos en el postman con la url <https://reqres.in/api/users>
3. Elegimos el método GET

4. Ingresar los datos del nuevo usuario para el registro con caracteres especiales en el nombre.
5. Le hacemos click al botón Send

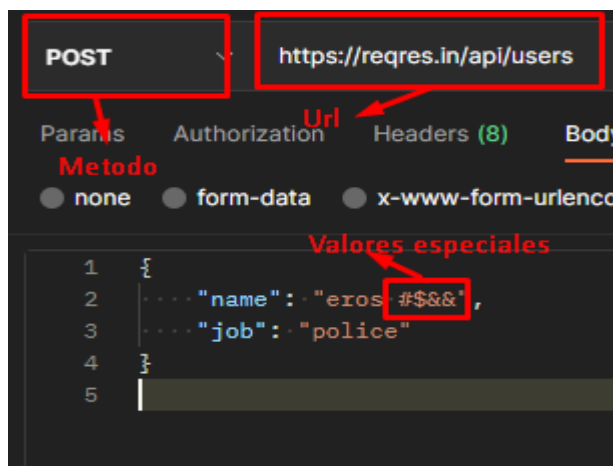
Resultado Esperado

El sistema debe mostrar un mensaje de error indicando que el registro del usuario contienen caracteres especiales.

Impresión de pantalla

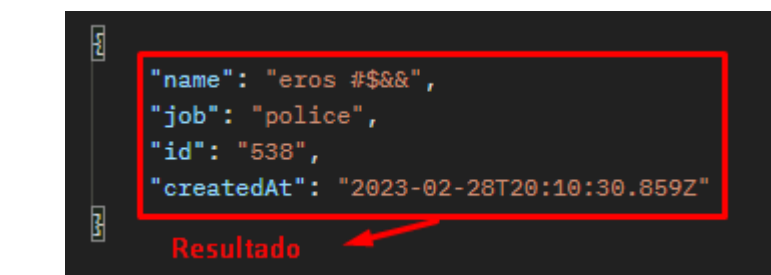
1. Enviando la información

Se Ingresa 300 caracteres para el nombre del usuario.



2. Respuesta

Como se evidencia en la siguiente imagen, el nombre del usuario fue registrado exitosamente con los caracteres especiales



Reporte de bug

Número de bug	BG003
Título	CP007 - Listar usuarios con parámetros no existente
Reportado por	Eros José Adarraga Jimenez
Día del Reporte	21/02/2022
Sistema Operativo / Navegador	Windows
Asignado a:	Jose Manuel Rizas (Developer genérico)
Prioridad	Alta
Estado	Abierto

Descripción

- Prueba para verificar que el sistema evita listar usuarios con un parámetro no existente

Precondiciones

- Debe haber una lista de usuarios
- Debe de tener instalado postman

Pasos para la reproducción

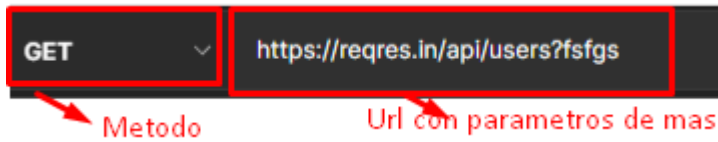
1. Abrimos el postman
2. Ingresamos el en postman la url <https://reqres.in/api/users>
3. Elegimos el método GET
4. Le hacemos click al botón Send

Resultado Esperado

Se espera un mensaje de error indicando que la url no existe

Impresión de pantalla

1. Enviando url con parámetros invalidos



2. Resultado

Status: 200 OK



Reporte de bug

Número de bug.	BG004
Título	CP004 - Registro con límites de caracteres en nombre
Reportado por	Nevardo Antonio Ospina Zuñiga (QA)
Día del Reporte	25/02/2023
Sistema Operativo / Navegador	Windows/Google
Asignado a:	Jorge Luis López (Developer)
Prioridad	Baja
Estado	Abierto

Descripción

Prueba para verificar que el sistema evite el registro de usuarios con un límite de caracteres al digitar el nombre de usuario

Precondiciones

- El usuario no debe de estar creado
- Debe de tener acceso postman

Pasos para la reproducción

1. Abrimos el postman
2. Ingresamos en el postman con la url <https://regres.in/api/users>
3. Elegimos el método GET
4. Ingresar los datos con más de 300 caracteres al registro
5. Le hacemos click al botón Send

Resultado Esperado

Se espera un mensaje de error indicando que el nombre del usuario paso los límites de caracteres.

Impresión de pantalla

1. Enviando la información

Se Ingresa 300 caracteres para el nombre del usuario.

