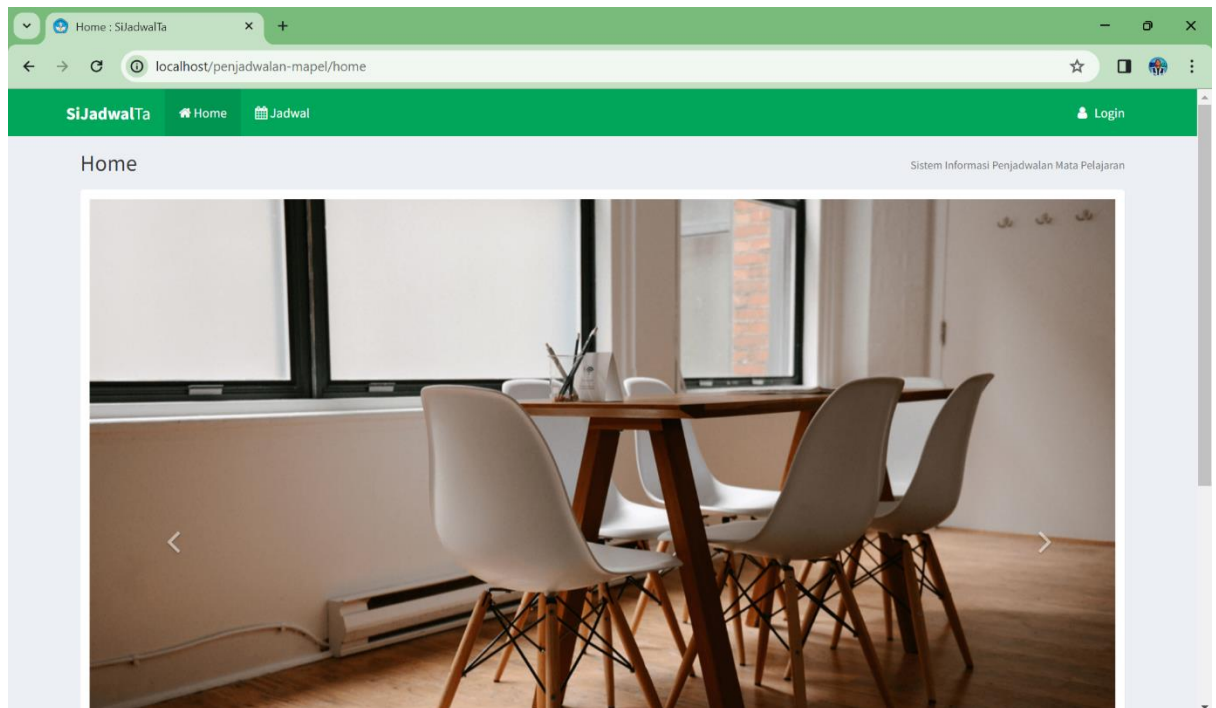
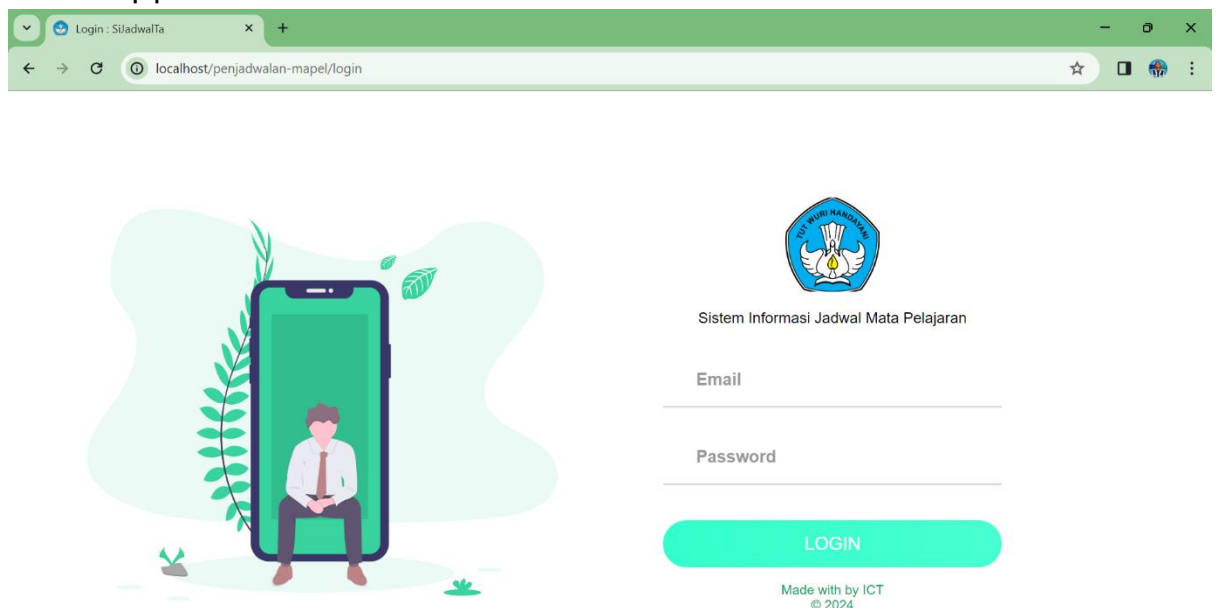


Manual Book – KURIKULUM

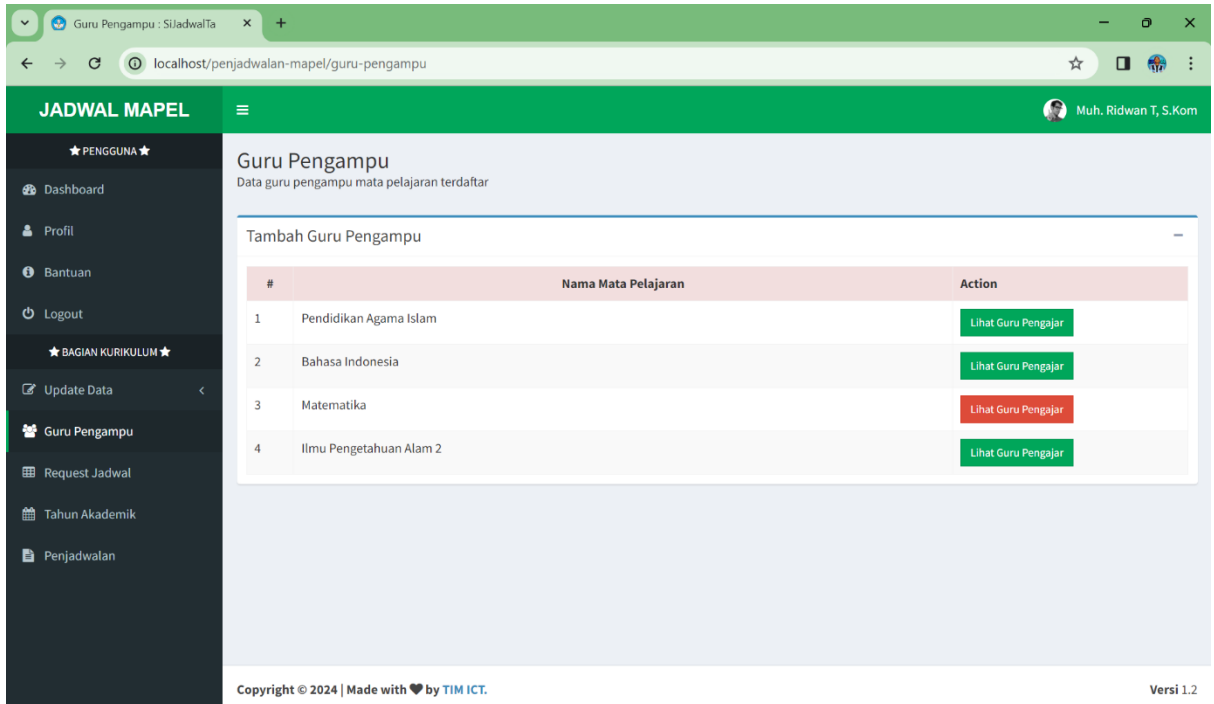
1. Mengakses halaman Sistem Informasi Penjadwalan / SiJadwalTa.



2. Mengakses halaman login SiJadwalTa kemudian memasukkan akun login berupa username dan password yang telah dikirimkan via BOT WhatsApp.



3. Akses menu Guru Pengampu, dan memilih guru sesuai dengan bidang yang diajarkan.

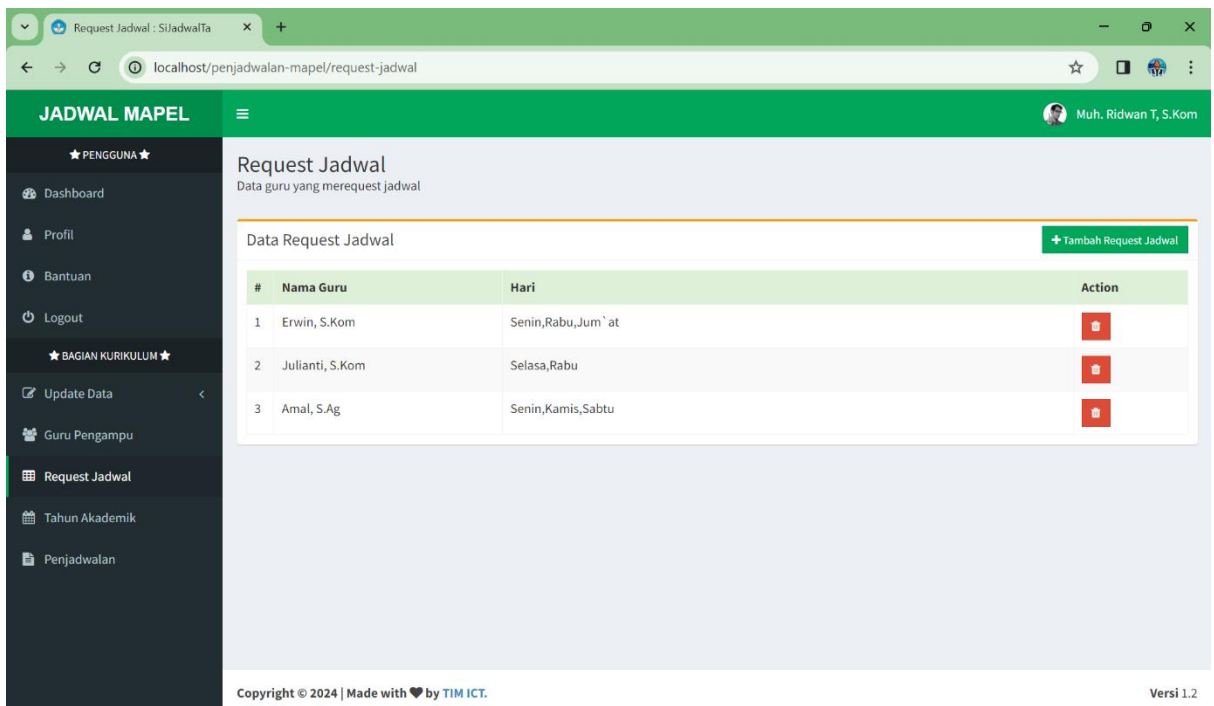


The screenshot shows the 'Guru Pengampu' page. The left sidebar contains a menu with 'Guru Pengampu' highlighted. The main content area has a title 'Guru Pengampu' and a subtitle 'Data guru pengampu mata pelajaran terdaftar'. Below this is a table titled 'Tambah Guru Pengampu' with columns '#', 'Nama Mata Pelajaran', and 'Action'. The table lists four subjects: Pendidikan Agama Islam, Bahasa Indonesia, Matematika, and Ilmu Pengetahuan Alam 2. Each subject has a 'Lihat Guru Pengajar' button.

#	Nama Mata Pelajaran	Action
1	Pendidikan Agama Islam	Lihat Guru Pengajar
2	Bahasa Indonesia	Lihat Guru Pengajar
3	Matematika	Lihat Guru Pengajar
4	Ilmu Pengetahuan Alam 2	Lihat Guru Pengajar

Copyright © 2024 | Made with ❤️ by TIM ICT. Versi 1.2

4. Fitur menu Request Jadwal akan ditambahkan ketika guru menginfokan untuk memilih jadwal yang diinginkan.

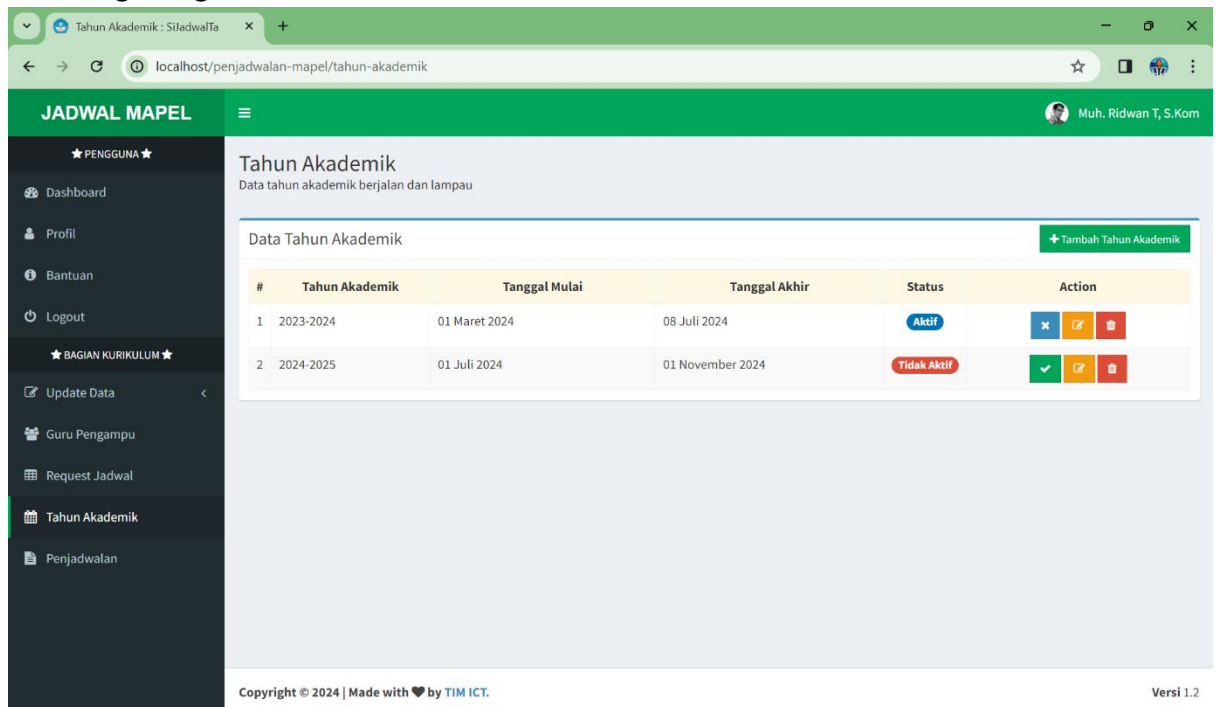


The screenshot shows the 'Request Jadwal' page. The left sidebar contains a menu with 'Request Jadwal' highlighted. The main content area has a title 'Request Jadwal' and a subtitle 'Data guru yang merequest jadwal'. Below this is a table titled 'Data Request Jadwal' with columns '#', 'Nama Guru', 'Hari', and 'Action'. The table lists three requests: Erwin, S.Kom (Senin, Rabu, Jum'at), Julianti, S.Kom (Selasa, Rabu), and Amal, S.Ag (Senin, Kamis, Sabtu). Each request has a delete button.

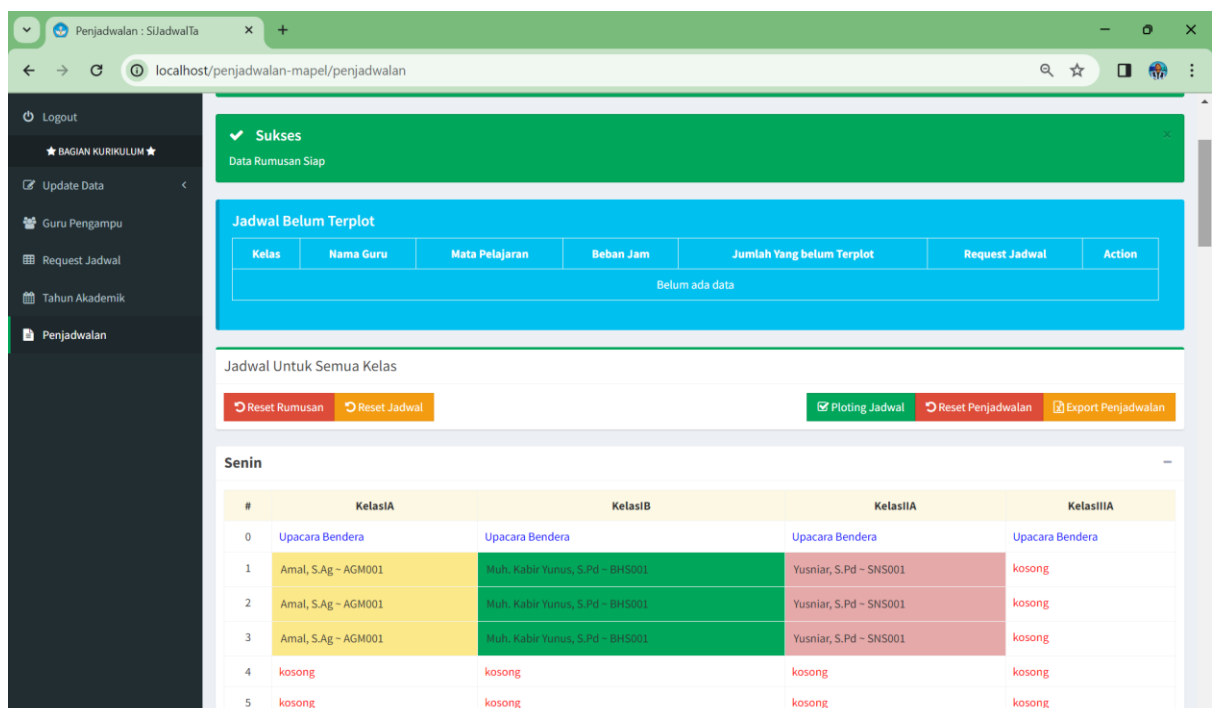
#	Nama Guru	Hari	Action
1	Erwin, S.Kom	Senin, Rabu, Jum'at	
2	Julianti, S.Kom	Selasa, Rabu	
3	Amal, S.Ag	Senin, Kamis, Sabtu	

Copyright © 2024 | Made with ❤️ by TIM ICT. Versi 1.2

5. Kurikulum mengatur Tahun Akademik/Ajaran yang akan berlangsung.



6. Bagian kurikulum mengatur penjadwalan dengan melakukan beberapa step seperti
 - a. Mengklik tombol **Buat Jadwal**
 - b. Mengklik tombol **Masukkan Rumusan**
 - c. Mengklik tombol **Ploting Jadwal** untuk **mengenerate jadwal**



7. Bagian kurikulum juga dapat membuat ulang jadwal sebelum jadwal tersebut FIX dengan menekan **Reset Jadwal**, **Reset Penjadwalan** dan juga **Reset Rumusan**.
8. Jika data telah direset maka akan muncul Tombol **Buat Jadwal** kembali.

JADWAL MAPEL

★ PENGGUNA ★

- Dashboard
- Profil
- Bantuan
- Logout
- ★ BAGIAN KURIKULUM ★
- Update Data
- Guru Pengampu
- Request Jadwal
- Tahun Akademik
- Penjadwalan

Penjadwalan
Proses penjadwalan mata pelajaran

Jadwal Belum Terplot

Kelas	Nama Guru	Mata Pelajaran	Beban Jam	Jumlah Yang belum Terplot	Request Jadwal
KelasIA	Amal, S.Ag	Pendidikan Agama Islam	5	5	Senin,Kamis,Sabtu
KelasIB	Amal, S.Ag	Pendidikan Agama Islam	5	5	Senin,Kamis,Sabtu
KelasIA	Yusniar, S.Pd	Ilmu Pengetahuan Alam 2	5	5	
KelasIA	Muh. Kabir Yunus, S.Pd	Bahasa Indonesia	5	5	
KelasIB	Muh. Kabir Yunus, S.Pd	Bahasa Indonesia	5	5	

Jadwal Untuk Semua Kelas

Buat Jadwal

Copyright © 2024 | Made with ❤ by TIM ICT.

Versi 1.2

9. Terima kasih.