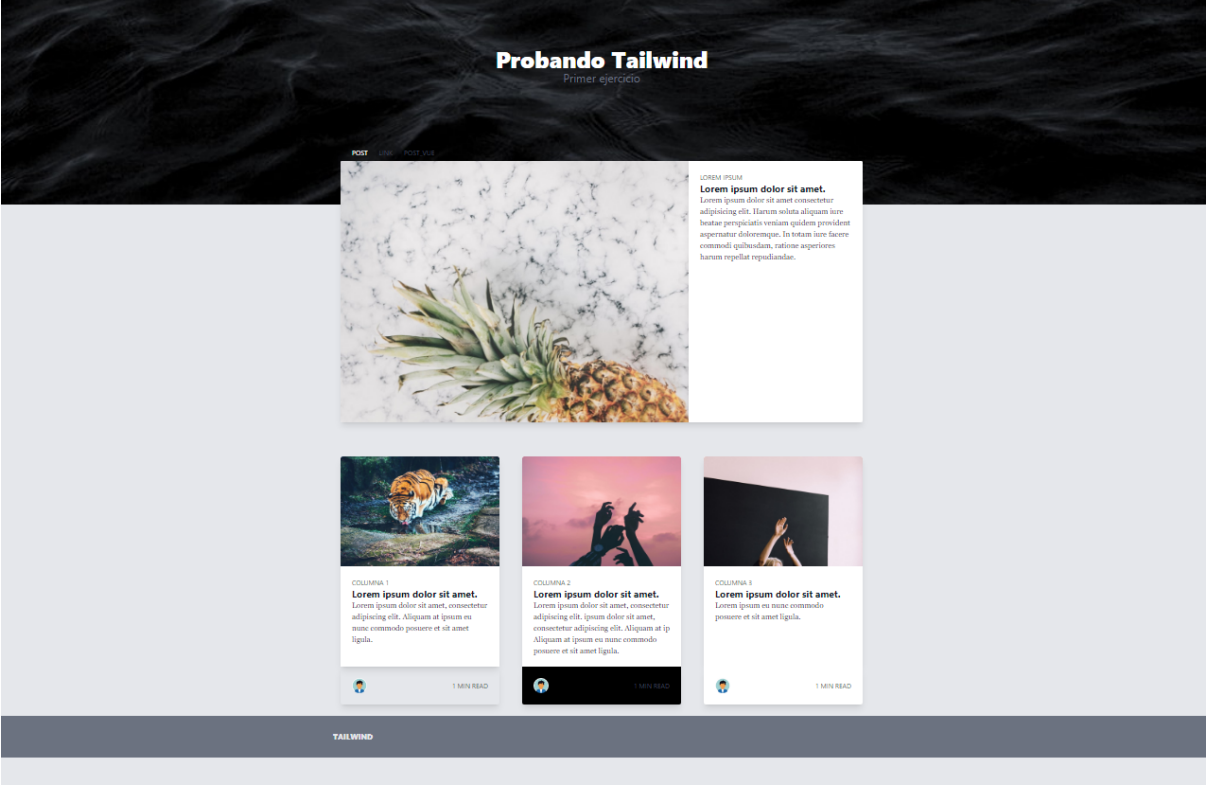



Crea la siguiente web con Tailwind




Ten en cuenta que lo siguiente está metido dentro de un Container:

POSTLINKPOST\_VUE




LOREM IPSUM


**Lorem ipsum dolor sit amet.**  
Lorem ipsum dolor sit amet consectetur adipiscing elit. Harum soluta aliquam iure beatae perspiciatis veniam quidem provident aspernatur doloremque. In totam iure facere commodi quibusdam, ratione asperiores harum repellat repudiandae.



COLUMNNA 1


**Lorem ipsum dolor sit amet.**  
Lorem ipsum dolor sit amet, consectetur adipiscing elit. Aliquam at ipsum eu nunc commodo posuere et sit amet ligula.


1 MIN READ



COLUMNNA 2


**Lorem ipsum dolor sit amet.**  
Lorem ipsum dolor sit amet, consectetur adipiscing elit. ipsum dolor sit amet, consectetur adipiscing elit. Aliquam at ip Aliquam at ipsum eu nunc commodo posuere et sit amet ligula.

1 MIN READ

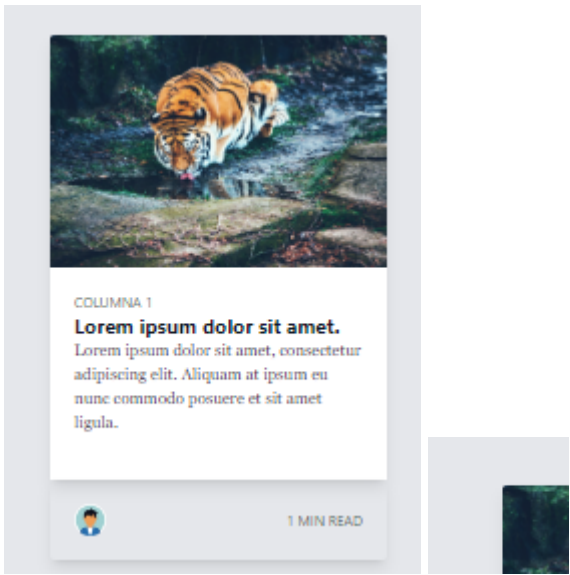


COLUMNNA 3

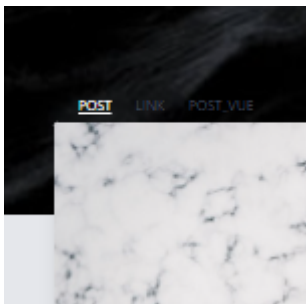
**Lorem ipsum dolor sit amet.**  
Lorem ipsum eu nunc commodo posuere et sit amet ligula.

1 MIN READ

Detalles a tener en cuenta:



Al hacer hover:



Cuando pongamos en tamaño móvil cada bloque con su imagen se pondrá una encima de la otra.

