

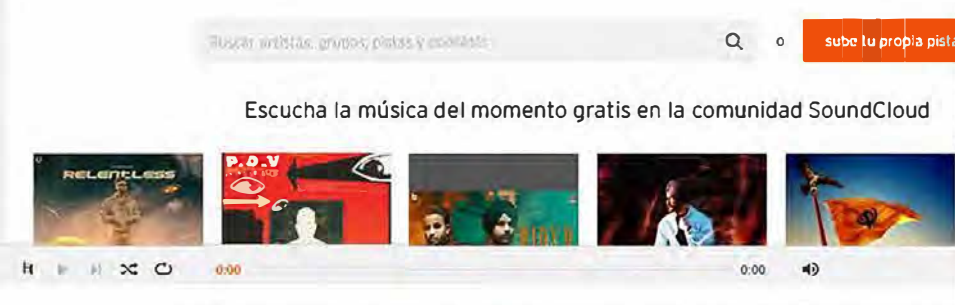
GUÍA RÁPIDA PARA SUBIR TUS AUDIOS EN SOUND CLOUD



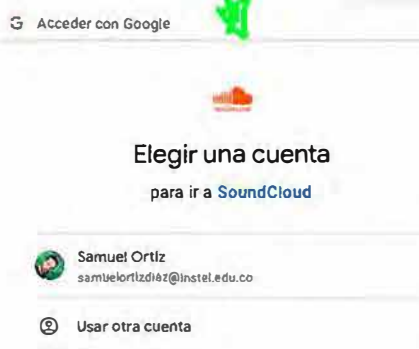
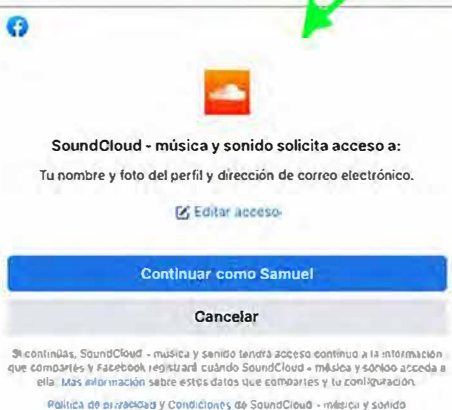
1. Entra a soundcloud.com

2. Si tienes cuenta inicia sesión

3. Si no tienes cuenta, dale clic en Crea tu Cuenta



Al dar clic en **Crea Cuenta, te dan varias opciones para crearla. Puedes usar el acceso mediante **Facebook** o **Google****

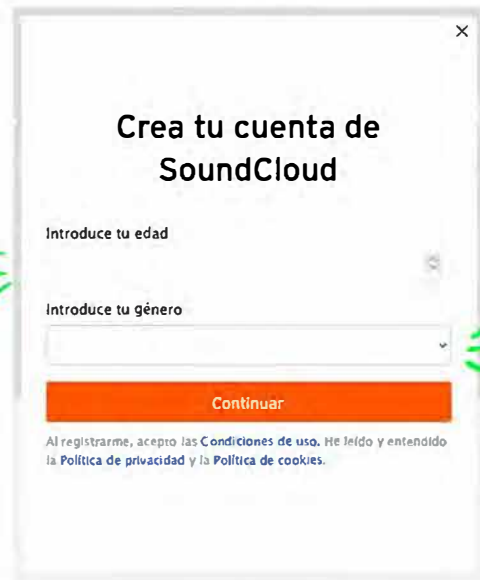


Al hacer clic sobre alguna de esas opciones, tendrás que dar los permisos de acceso y así quedarás registrado(a).

También puedes hacerlo sin necesidad de Facebook o Google, a través del correo electrónico.

GUÍA RÁPIDA PARA SUBIR TUS AUDIOS EN SOUNDCLOUD

En algunos casos puede pedirte alguna información extra para completar tu cuenta de **SoundCloud**



Crea tu cuenta de SoundCloud

Introduce tu edad

Introduce tu género

Continuar

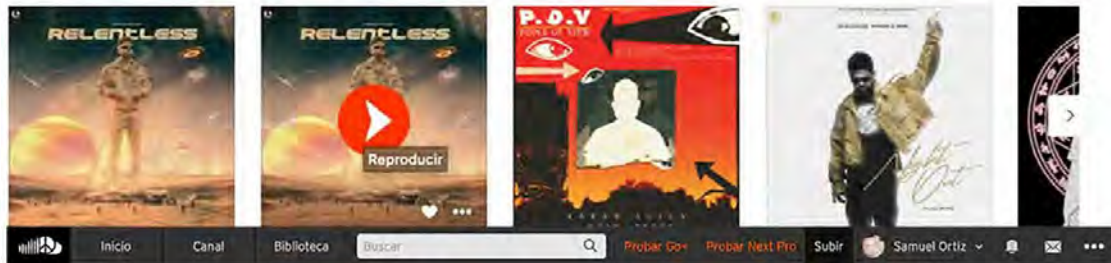
Al registrarme, acepto las [Condiciones de uso](#), he leído y entendido la [Política de privacidad](#) y la [Política de cookies](#).

Una vez creada la cuenta aparecerá el panel general de SoundCloud así



Listas de éxitos: Top 50

Las pistas más reproducidas en SoundCloud esta semana



Párate al móvil



[Legal](#) [Privacidad](#) [Política de Cookies](#)
[Ayuda](#) [Contacto](#) [SoundCloud Ltd.](#)
[Reservados todos los derechos. No se permite la explotación económica ni la transformación de esta obra. Queda permitida la impresión en su totalidad.](#)
[Idioma](#) Español

En este botón de **Subir** podrás empezar a **cargar** tus mp3

0 % de subidas gratis utilizado

[Prueba Next Pro](#) para disfrutar de subidas ilimitadas.

[Probar Next Pro](#)

Arrastra y suelta pistas y álbumes aquí

o selecciona los archivos que quieras subir

☒ Crear una lista cuando hay varios archivos seleccionados

Privacidad: ☐ Público ☒ Privada

SoundCloud te da la opción de privacidad, la opción "Privada" permite escuchar el audio sólo a quienes tengan el link

GUÍA RÁPIDA PARA SUBIR TUS AUDIOS EN SOUNDCLOUD

Utiliza los formatos FLAC, WAV, ALAC o AIFF para una mejor calidad de audio. [Más información sobre HD sin pérdida de información.](#) [Sustituir archivo](#)

mezcla-final.mp3

Listo. Haz clic en Guardar para postear esta pista.

Cuando seleccionas el archivo que deseas cargar mientras se realiza la subida puedes darle algunos datos al archivo: título específico, personalizar el link, etiquetas, entre otros.

Recuerda la opción de Privacidad: Público si quieres que cualquier persona la escuche o Privado, si deseas que sólo las personas con el link lo escuchen

Información básica

Metadatos

Permisos

Avanzado NUEVO



Título *

Mezcla - Final

Enlace *

soundcloud.com/samuel-ortiz-579315191/ mezcla-final

Género

Ninguno

Etiquetas adicionales

Añade etiquetas para describir el género y el carácter de tu pista

Subtítulo 

Añadir un subtítulo a tu publicación (opcional)

140

Privacidad:

☐ Público

☒ Privada

Solo tú y la gente con la que compartas este enlace secreto podréis escuchar esta pista.

☐ Programada

* Campos obligatorios

Cancelar

Guardar

Da clic en Guardar y listo

Al subir los archivos, confirmas que tus pistas cumplen con nuestras [Condiciones de uso](#) y que no estás infringiendo los derechos de terceras personas.

Legal · Privacidad · Política de cookies · Administrador de permisos · SoundCloud Ltd. · Recursos para artistas · Blog · Listas de éxitos ·

Idioma: Español

Arrastra y suelta pistas y álbumes aquí

Sube un archivo

Aparecerá un aviso con los datos de tu audio.




Mezcla - Final

Samuel Ortiz

Privada

La subida ha finalizado.

[Ve a tu pista](#)

 Masterizar pista

Compartir tu nueva pista



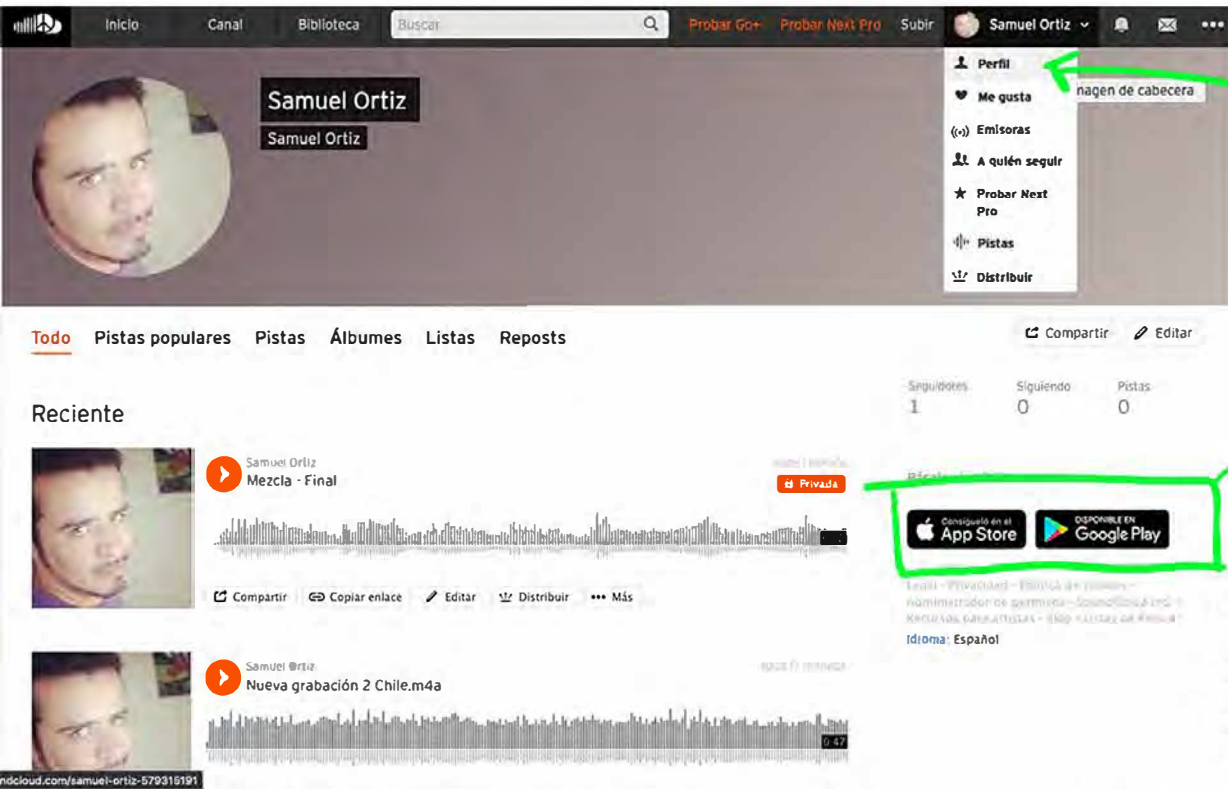
<https://soundcloud.com/samuel-ortiz-579315191/mezcla-final>

☐ Acortar enlace

Entre ellos, el link que podrás copiar y pegar en tus entregas de audio.

Al subir los archivos, confirmas que tus pistas cumplen con nuestras [Condiciones de uso](#) y que no estás infringiendo los derechos de terceras personas.

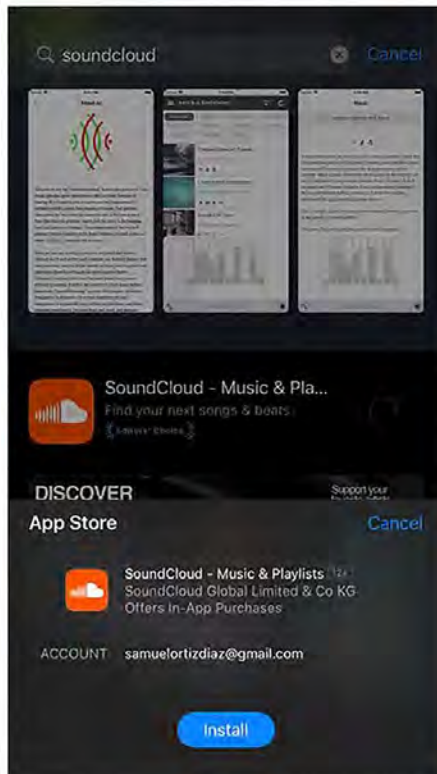
GUÍA RÁPIDA PARA SUBIR TUS AUDIOS EN SOUND CLOUD



Recuerda que haciendo clic en tu Perfil, encontrarás los audios que has cargado en tu cuenta de SoundCloud.

Puedes encontrar a SoundCloud en el AppStore de Apple y en el Google Store

Entra al Store y busca SoundCloud



Descárgala y abre la Aplicación



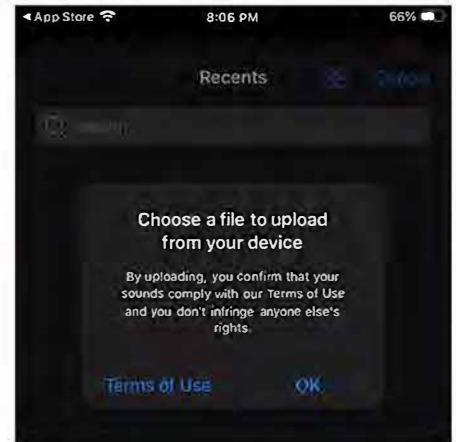
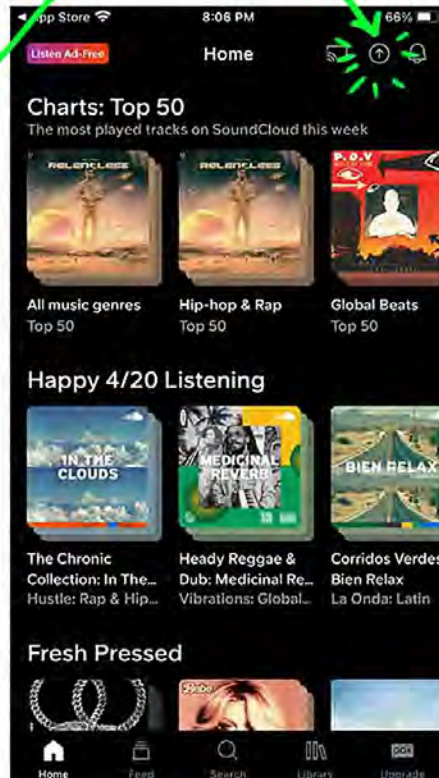
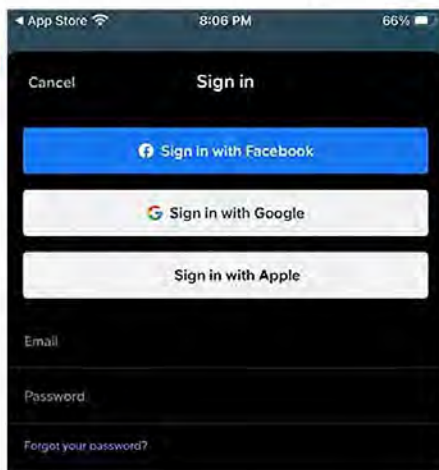
Crea la cuenta o loguéate como te explicamos antes



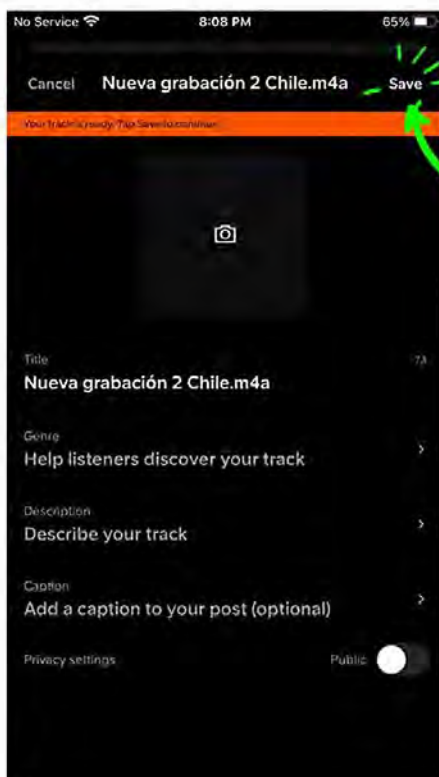
GUÍA RÁPIDA PARA SUBIR TUS AUDIOS EN SOUNDCLOUD

Ingresa con tu cuenta de Facebook, Google o tu correo.

Luego dale al botón de cargar (tiene una flechita arriba)

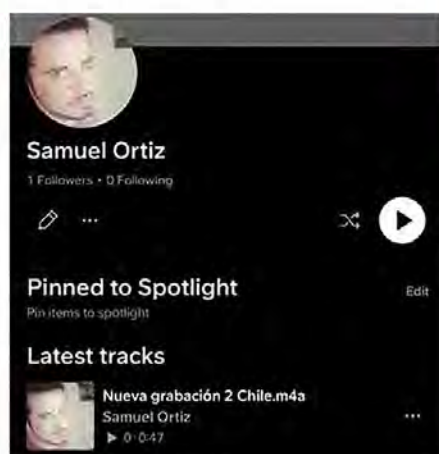


En algunos casos pedirá permisos para acceder a los archivos de tu teléfono. Luego de permitir los permisos, selecciona el archivo de audio que tienes en tu celular y deseas cargar.



Puedes ponerle una foto y cambiar los datos de título, privacidad y otros. Da en Guardar o Save.

Aparecerá la grabación en tu perfil



Finalmente, en las opciones de "Compartir" da clic en Copiar Link, el cual podrás pegar en el campo de las entregas en INSTEL Virtual.

