



PLAN DE VACUNACIÓN COMUNIDAD DE MADRID

19/11/2021.
(Datos cierre día anterior)

Total Dosis Recibidas ¹

10.825.829

♦ARN
(Pfizer, Moderna)

9.283.479

♦AstraZeneca

1.220.900

♦Janssen

321.450

Total Dosis Registradas

10.313.163

1ª DOSIS

5.132.855

2ª DOSIS

4.551.982

3ª DOSIS ²

391.525

JANSSEN

236.801

♦ARN
(Pfizer,
Moderna)
4.436.774

♦AstraZeneca
696.081

♦ARN
(Pfizer,
Moderna)
3.932.700

♦AstraZeneca
619.282

POBLACIÓN DIANA COM. DE MADRID

5,9 M ³

% POB. CON UNA DOSIS

91,6%

% POB. PAUTA COMPLETA

90,0%

POBLACIÓN COM. DE MADRID

6,8 M ⁴

% POB. PAUTA COMPLETA

78,3%

1. La cifra de dosis recibidas se actualiza dos veces por semana.
2. Todas las dosis corresponden a vacunas ARN (Pfizer y Moderna)
3. Dato de población diana de la Comunidad de Madrid incluyendo mayores de 12 años en adelante.
4. Dato de población: INE enero 2020 (6.779.888)



DATOS COVID-19 COMUNIDAD DE MADRID

19/11/2021.
(Datos cierre día anterior)

CASOS POSITIVOS

857

(casos nuevos notificados incorporados)

595

(casos nuevos notificados de las últimas 24h)

922.150

(acumulados)

Pacientes Hospitalizados

337

(ingresados en
el día)

126.972
(acumulados)

Pacientes en UCI

70

(ingresados en
el día)

13.483
(acumulados)

Fallecidos Hospitales

2

(en el día)

18.225

(acumulado)

Datos sanidad mortuoria. Fallecidos*

**5.112. Centros
socio-sanitarios**

18.927. Hospitales

1.429. Domicilios.

31. otros lugares

25.499. (Total)

Atención domiciliaria por Atención primaria

946

(seguimiento
en el día)

979.702
(acumulados)

Altas Hospitalarias

26

(en el día)

112.907
(acumuladas)

Casos positivos de Covid-19

La Comunidad de Madrid consolida diariamente la serie de casos confirmados, asignando a los casos nuevos notificados la fecha en la que se toma la muestra. Se realiza una actualización diaria de la serie de casos que se adjunta.

Fecha Notificación	Total Diario	Total Acumulado	Fecha Notificación	Total Diario	Total Acumulado	Fecha Notificación	Total Diario	Total Acumulado
25/02/2020	2	2	09/04/2020	1111	54855	23/05/2020	168	83208
26/02/2020	6	8	10/04/2020	1009	55864	24/05/2020	109	83317
27/02/2020	5	13	11/04/2020	624	56488	25/05/2020	409	83726
28/02/2020	13	26	12/04/2020	409	56897	26/05/2020	630	84356
29/02/2020	11	37	13/04/2020	1218	58115	27/05/2020	603	84959
01/03/2020	27	64	14/04/2020	1366	59481	28/05/2020	586	85545
02/03/2020	47	111	15/04/2020	1154	60635	29/05/2020	568	86113
03/03/2020	51	162	16/04/2020	1066	61701	30/05/2020	205	86318
04/03/2020	67	229	17/04/2020	1079	62780	31/05/2020	160	86478
05/03/2020	126	355	18/04/2020	612	63392	01/06/2020	465	86943
06/03/2020	212	567	19/04/2020	271	63663	02/06/2020	613	87556
07/03/2020	246	813	20/04/2020	877	64540	03/06/2020	620	88176
08/03/2020	288	1101	21/04/2020	933	65473	04/06/2020	529	88705
09/03/2020	543	1644	22/04/2020	997	66470	05/06/2020	562	89267
10/03/2020	756	2400	23/04/2020	768	67238	06/06/2020	246	89513
11/03/2020	831	3231	24/04/2020	954	68192	07/06/2020	90	89603
12/03/2020	849	4080	25/04/2020	412	68604	08/06/2020	399	90002
13/03/2020	1029	5109	26/04/2020	221	68825	09/06/2020	443	90445
14/03/2020	953	6062	27/04/2020	987	69812	10/06/2020	443	90888
15/03/2020	850	6912	28/04/2020	949	70761	11/06/2020	484	91372
16/03/2020	1316	8228	29/04/2020	902	71663	12/06/2020	550	91922
17/03/2020	2029	10257	30/04/2020	702	72365	13/06/2020	167	92089
18/03/2020	1835	12092	01/05/2020	307	72672	14/06/2020	63	92152
19/03/2020	2141	14233	02/05/2020	201	72873	15/06/2020	452	92604
20/03/2020	2442	16675	03/05/2020	202	73075	16/06/2020	431	93035
21/03/2020	1744	18419	04/05/2020	779	73854	17/06/2020	422	93457
22/03/2020	1570	19989	05/05/2020	788	74642	18/06/2020	490	93947
23/03/2020	2791	22780	06/05/2020	737	75379	19/06/2020	540	94487
24/03/2020	2978	25758	07/05/2020	628	76007	20/06/2020	161	94648
25/03/2020	3105	28863	08/05/2020	633	76640	21/06/2020	95	94743
26/03/2020	3513	32376	09/05/2020	186	76826	22/06/2020	245	94988
27/03/2020	2506	34882	10/05/2020	137	76963	23/06/2020	417	95405
28/03/2020	1089	35971	11/05/2020	671	77634	24/06/2020	439	95844
29/03/2020	908	36879	12/05/2020	625	78259	25/06/2020	413	96257
30/03/2020	2668	39547	13/05/2020	661	78920	26/06/2020	457	96714
31/03/2020	1943	41490	14/05/2020	713	79633	27/06/2020	159	96873
01/04/2020	1916	43406	15/05/2020	422	80055	28/06/2020	75	96948
02/04/2020	1953	45359	16/05/2020	108	80163	29/06/2020	251	97199
03/04/2020	1897	47256	17/05/2020	134	80297	30/06/2020	413	97612
04/04/2020	952	48208	18/05/2020	516	80813	01/07/2020	330	97942
05/04/2020	579	48787	19/05/2020	578	81391	02/07/2020	322	98264
06/04/2020	1756	50543	20/05/2020	632	82023	03/07/2020	406	98670
07/04/2020	1592	52135	21/05/2020	453	82476	04/07/2020	168	98838
08/04/2020	1609	53744	22/05/2020	564	83040	05/07/2020	77	98915

Casos positivos de Covid-19

La Comunidad de Madrid consolida diariamente la serie de casos confirmados, asignando a los casos nuevos notificados la fecha en la que se toma la muestra. Se realiza una actualización diaria de la serie de casos que se adjunta.

Fecha Notificación	Total Diario	Total Acumulado	Fecha Notificación	Total Diario	Total Acumulado	Fecha Notificación	Total Diario	Total Acumulado
06/07/2020	213	99128	19/08/2020	3390	140686	02/10/2020	3791	288081
07/07/2020	370	99498	20/08/2020	3262	143948	03/10/2020	968	289049
08/07/2020	318	99816	21/08/2020	4654	148602	04/10/2020	464	289513
09/07/2020	310	100126	22/08/2020	1330	149932	05/10/2020	2185	291698
10/07/2020	472	100598	23/08/2020	686	150618	06/10/2020	3180	294878
11/07/2020	143	100741	24/08/2020	1472	152090	07/10/2020	2922	297800
12/07/2020	84	100825	25/08/2020	4230	156320	08/10/2020	2799	300599
13/07/2020	250	101075	26/08/2020	3664	159984	09/10/2020	2981	303580
14/07/2020	457	101532	27/08/2020	3537	163521	10/10/2020	649	304229
15/07/2020	387	101919	28/08/2020	4717	168238	11/10/2020	555	304784
16/07/2020	322	102241	29/08/2020	1204	169442	12/10/2020	545	305329
17/07/2020	513	102754	30/08/2020	980	170422	13/10/2020	2688	308017
18/07/2020	162	102916	31/08/2020	1618	172040	14/10/2020	2825	310842
19/07/2020	97	103013	01/09/2020	4231	176271	15/10/2020	2592	313434
20/07/2020	305	103318	02/09/2020	3818	180089	16/10/2020	2794	316228
21/07/2020	494	103812	03/09/2020	3776	183865	17/10/2020	670	316898
22/07/2020	459	104271	04/09/2020	5179	189044	18/10/2020	510	317408
23/07/2020	508	104779	05/09/2020	1675	190719	19/10/2020	2340	319748
24/07/2020	781	105560	06/09/2020	1073	191792	20/10/2020	2639	322387
25/07/2020	267	105827	07/09/2020	1897	193689	21/10/2020	2460	324847
26/07/2020	162	105989	08/09/2020	4937	198626	22/10/2020	2269	327116
27/07/2020	447	106436	09/09/2020	4908	203534	23/10/2020	2472	329588
28/07/2020	849	107285	10/09/2020	4651	208185	24/10/2020	588	330176
29/07/2020	808	108093	11/09/2020	6262	214447	25/10/2020	522	330698
30/07/2020	982	109075	12/09/2020	2065	216512	26/10/2020	2111	332809
31/07/2020	1400	110475	13/09/2020	1461	217973	27/10/2020	2252	335061
01/08/2020	417	110892	14/09/2020	2378	220351	28/10/2020	2030	337091
02/08/2020	240	111132	15/09/2020	6002	226353	29/10/2020	2053	339144
03/08/2020	723	111855	16/09/2020	5534	231887	30/10/2020	2229	341373
04/08/2020	1513	113368	17/09/2020	5372	237259	31/10/2020	544	341917
05/08/2020	1377	114745	18/09/2020	7232	244491	01/11/2020	484	342401
06/08/2020	1535	116280	19/09/2020	1765	246256	02/11/2020	557	342958
07/08/2020	2111	118391	20/09/2020	1093	247349	03/11/2020	2113	345071
08/08/2020	633	119024	21/09/2020	2276	249625	04/11/2020	2051	347122
09/08/2020	398	119422	22/09/2020	5155	254780	05/11/2020	1827	348949
10/08/2020	922	120344	23/09/2020	4727	259507	06/11/2020	2008	350957
11/08/2020	2517	122861	24/09/2020	4389	263896	07/11/2020	552	351509
12/08/2020	2235	125096	25/09/2020	5413	269309	08/11/2020	418	351927
13/08/2020	2494	127590	26/09/2020	1425	270734	09/11/2020	1002	352929
14/08/2020	3356	130946	27/09/2020	904	271638	10/11/2020	1741	354670
15/08/2020	936	131882	28/09/2020	1795	273433	11/11/2020	1654	356324
16/08/2020	536	132418	29/09/2020	4219	277652	12/11/2020	1529	357853
17/08/2020	1311	133729	30/09/2020	3563	281215	13/11/2020	1584	359437
18/08/2020	3567	137296	01/10/2020	3075	284290	14/11/2020	397	359834

Casos positivos de Covid-19

La Comunidad de Madrid consolida diariamente la serie de casos confirmados, asignando a los casos nuevos notificados la fecha en la que se toma la muestra. Se realiza una actualización diaria de la serie de casos que se adjunta.

Fecha Notificación	Total Diario	Total Acumulado	Fecha Notificación	Total Diario	Total Acumulado	Fecha Notificación	Total Diario	Total Acumulado
15/11/2020	327	360161	29/12/2020	4151	409307	11/02/2021	2434	577920
16/11/2020	1241	361402	30/12/2020	4823	414130	12/02/2021	2792	580712
17/11/2020	1375	362777	31/12/2020	1346	415476	13/02/2021	623	581335
18/11/2020	1270	364047	01/01/2021	713	416189	14/02/2021	405	581740
19/11/2020	1090	365137	02/01/2021	1288	417477	15/02/2021	2131	583871
20/11/2020	1218	366355	03/01/2021	1112	418589	16/02/2021	2355	586226
21/11/2020	316	366671	04/01/2021	4696	423285	17/02/2021	2024	588250
22/11/2020	204	366875	05/01/2021	7356	430641	18/02/2021	1857	590107
23/11/2020	1021	367896	06/01/2021	1504	432145	19/02/2021	2005	592112
24/11/2020	1065	368961	07/01/2021	4641	436786	20/02/2021	485	592597
25/11/2020	1049	370010	08/01/2021	6335	443121	21/02/2021	415	593012
26/11/2020	963	370973	09/01/2021	484	443605	22/02/2021	1565	594577
27/11/2020	1139	372112	10/01/2021	523	444128	23/02/2021	1902	596479
28/11/2020	304	372416	11/01/2021	4457	448585	24/02/2021	1602	598081
29/11/2020	179	372595	12/01/2021	4618	453203	25/02/2021	1377	599458
30/11/2020	949	373544	13/01/2021	5529	458732	26/02/2021	1624	601082
01/12/2020	1109	374653	14/01/2021	5824	464556	27/02/2021	506	601588
02/12/2020	1135	375788	15/01/2021	6652	471208	28/02/2021	317	601905
03/12/2020	1001	376789	16/01/2021	1644	472852	01/03/2021	1393	603298
04/12/2020	1034	377823	17/01/2021	1250	474102	02/03/2021	1493	604791
05/12/2020	296	378119	18/01/2021	5831	479933	03/03/2021	1472	606263
06/12/2020	258	378377	19/01/2021	7879	487812	04/03/2021	1328	607591
07/12/2020	366	378743	20/01/2021	6510	494322	05/03/2021	1580	609171
08/12/2020	338	379081	21/01/2021	6063	500385	06/03/2021	408	609579
09/12/2020	1329	380410	22/01/2021	7350	507735	07/03/2021	294	609873
10/12/2020	1529	381939	23/01/2021	1713	509448	08/03/2021	1307	611180
11/12/2020	1842	383781	24/01/2021	1153	510601	09/03/2021	1547	612727
12/12/2020	424	384205	25/01/2021	5667	516268	10/03/2021	1393	614120
13/12/2020	318	384523	26/01/2021	6657	522925	11/03/2021	1325	615445
14/12/2020	1314	385837	27/01/2021	5938	528863	12/03/2021	1654	617099
15/12/2020	1553	387390	28/01/2021	5520	534383	13/03/2021	434	617533
16/12/2020	1589	388979	29/01/2021	6114	540497	14/03/2021	309	617842
17/12/2020	1385	390364	30/01/2021	1374	541871	15/03/2021	1365	619207
18/12/2020	1554	391918	31/01/2021	894	542765	16/03/2021	1643	620850
19/12/2020	454	392372	01/02/2021	4213	546978	17/03/2021	1580	622430
20/12/2020	362	392734	02/02/2021	5087	552065	18/03/2021	1845	624275
21/12/2020	1503	394237	03/02/2021	4366	556431	19/03/2021	451	624726
22/12/2020	1677	395914	04/02/2021	3872	560303	20/03/2021	515	625241
23/12/2020	2844	398758	05/02/2021	4405	564708	21/03/2021	391	625632
24/12/2020	958	399716	06/02/2021	952	565660	22/03/2021	1684	627316
25/12/2020	493	400209	07/02/2021	531	566191	23/03/2021	2080	629396
26/12/2020	872	401081	08/02/2021	2923	569114	24/03/2021	1945	631341
27/12/2020	794	401875	09/02/2021	3464	572578	25/03/2021	1920	633261
28/12/2020	3281	405156	10/02/2021	2908	575486	26/03/2021	2162	635423

Casos positivos de Covid-19

La Comunidad de Madrid consolida diariamente la serie de casos confirmados, asignando a los casos nuevos notificados la fecha en la que se toma la muestra. Se realiza una actualización diaria de la serie de casos que se adjunta.

Fecha Notificación	Total Diario	Total Acumulado	Fecha Notificación	Total Diario	Total Acumulado	Fecha Notificación	Total Diario	Total Acumulado
27/03/2021	666	636089	10/05/2021	1405	712291	23/06/2021	552	743694
28/03/2021	488	636577	11/05/2021	1506	713797	24/06/2021	537	744231
29/03/2021	1870	638447	12/05/2021	1448	715245	25/06/2021	649	744880
30/03/2021	2226	640673	13/05/2021	1270	716515	26/06/2021	217	745097
31/03/2021	2696	643369	14/05/2021	1534	718049	27/06/2021	175	745272
01/04/2021	734	644103	15/05/2021	365	718414	28/06/2021	654	745926
02/04/2021	693	644796	16/05/2021	342	718756	29/06/2021	841	746767
03/04/2021	908	645704	17/05/2021	1266	720022	30/06/2021	884	747651
04/04/2021	684	646388	18/05/2021	1452	721474	01/07/2021	891	748542
05/04/2021	2554	648942	19/05/2021	1245	722719	02/07/2021	1059	749601
06/04/2021	2948	651890	20/05/2021	1145	723864	03/07/2021	440	750041
07/04/2021	2701	654591	21/05/2021	1390	725254	04/07/2021	387	750428
08/04/2021	2444	657035	22/05/2021	328	725582	05/07/2021	1228	751656
09/04/2021	2837	659872	23/05/2021	274	725856	06/07/2021	1843	753499
10/04/2021	707	660579	24/05/2021	1008	726864	07/07/2021	1942	755441
11/04/2021	617	661196	25/05/2021	1170	728034	08/07/2021	2195	757636
12/04/2021	2242	663438	26/05/2021	1033	729067	09/07/2021	2510	760146
13/04/2021	2720	666158	27/05/2021	999	730066	10/07/2021	1127	761273
14/04/2021	2539	668697	28/05/2021	1095	731161	11/07/2021	1051	762324
15/04/2021	2387	671084	29/05/2021	286	731447	12/07/2021	3001	765325
16/04/2021	2813	673897	30/05/2021	249	731696	13/07/2021	3789	769114
17/04/2021	856	674753	31/05/2021	885	732581	14/07/2021	4192	773306
18/04/2021	624	675377	01/06/2021	883	733464	15/07/2021	4136	777442
19/04/2021	2376	677753	02/06/2021	846	734310	16/07/2021	4707	782149
20/04/2021	2762	680515	03/06/2021	743	735053	17/07/2021	1912	784061
21/04/2021	2435	682950	04/06/2021	726	735779	18/07/2021	1589	785650
22/04/2021	2385	685335	05/06/2021	257	736036	19/07/2021	4471	790121
23/04/2021	2777	688112	06/06/2021	132	736168	20/07/2021	5249	795370
24/04/2021	673	688785	07/06/2021	624	736792	21/07/2021	5149	800519
25/04/2021	505	689290	08/06/2021	673	737465	22/07/2021	4849	805368
26/04/2021	2162	691452	09/06/2021	598	738063	23/07/2021	5455	810823
27/04/2021	2523	693975	10/06/2021	475	738538	24/07/2021	1748	812571
28/04/2021	2278	696253	11/06/2021	608	739146	25/07/2021	1330	813901
29/04/2021	2105	698358	12/06/2021	163	739309	26/07/2021	4473	818374
30/04/2021	2361	700719	13/06/2021	123	739432	27/07/2021	5158	823532
01/05/2021	543	701262	14/06/2021	483	739915	28/07/2021	4944	828476
02/05/2021	482	701744	15/06/2021	565	740480	29/07/2021	4491	832967
03/05/2021	556	702300	16/06/2021	456	740936	30/07/2021	4908	837875
04/05/2021	1684	703984	17/06/2021	398	741334	31/07/2021	1306	839181
05/05/2021	2088	706072	18/06/2021	462	741796	01/08/2021	960	840141
06/05/2021	1872	707944	19/06/2021	162	741958	02/08/2021	3350	843491
07/05/2021	2104	710048	20/06/2021	169	742127	03/08/2021	3831	847322
08/05/2021	475	710523	21/06/2021	494	742621	04/08/2021	3355	850677
09/05/2021	363	710886	22/06/2021	521	743142	05/08/2021	2977	853654

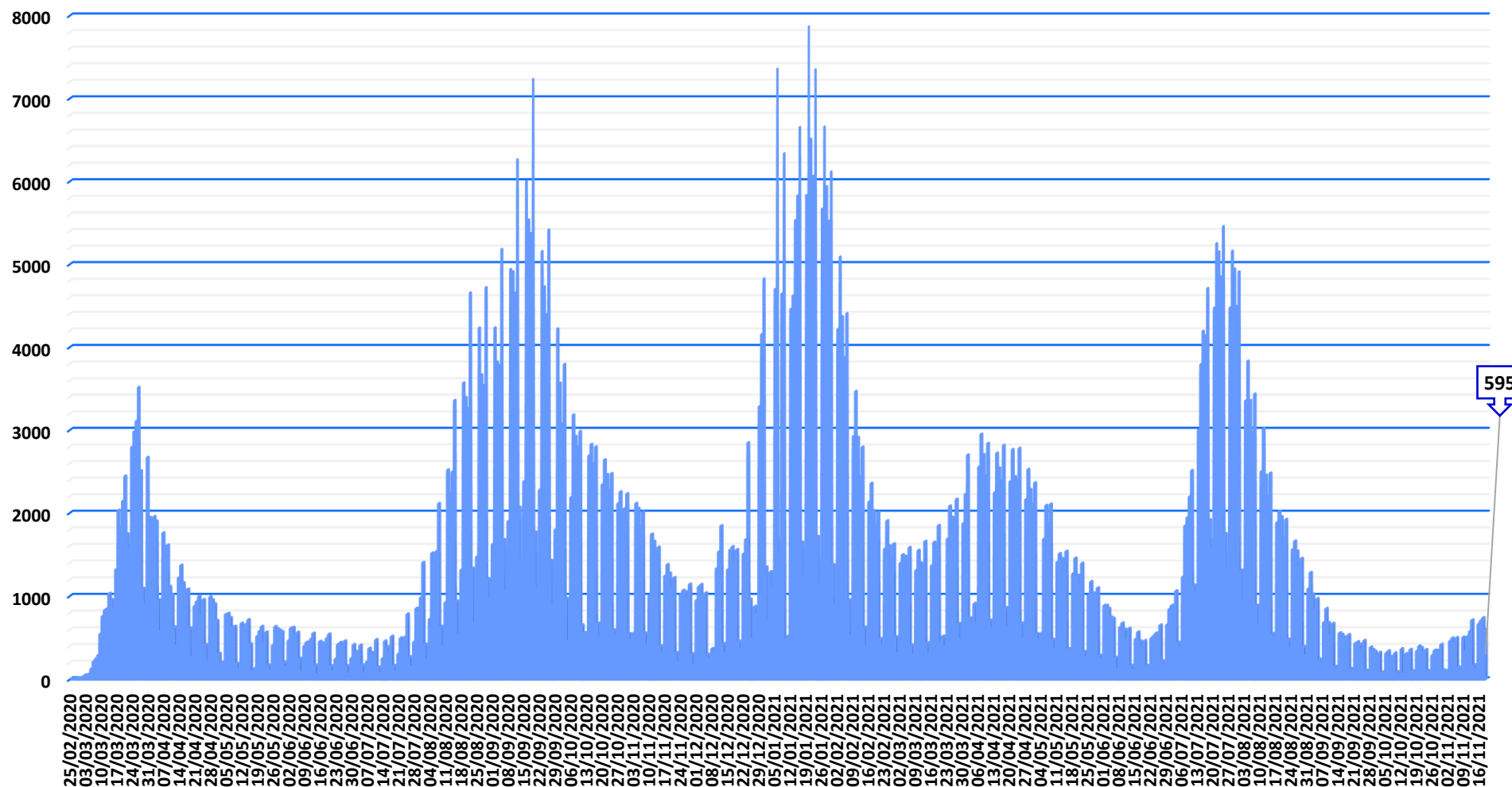
Casos positivos de Covid-19

La Comunidad de Madrid consolida diariamente la serie de casos confirmados, asignando a los casos nuevos notificados la fecha en la que se toma la muestra. Se realiza una actualización diaria de la serie de casos que se adjunta.

Fecha Notificación	Total Diario	Total Acumulado	Fecha Notificación	Total Diario	Total Acumulado	Fecha Notificación	Total Diario	Total Acumulado
06/08/2021	3432	857086	19/09/2021	106	902972	02/11/2021	459	914827
07/08/2021	884	857970	20/09/2021	432	903404	03/11/2021	493	915320
08/08/2021	645	858615	21/09/2021	447	903851	04/11/2021	438	915758
09/08/2021	2498	861113	22/09/2021	418	904269	05/11/2021	497	916255
10/08/2021	3016	864129	23/09/2021	363	904632	06/11/2021	141	916396
11/08/2021	2452	866581	24/09/2021	463	905095	07/11/2021	105	916501
12/08/2021	2201	868782	25/09/2021	104	905199	08/11/2021	504	917005
13/08/2021	2478	871260	26/09/2021	88	905287	09/11/2021	341	917346
14/08/2021	547	871807	27/09/2021	384	905671	10/11/2021	516	917862
15/08/2021	514	872321	28/09/2021	352	906023	11/11/2021	575	918437
16/08/2021	1882	874203	29/09/2021	330	906353	12/11/2021	709	919146
17/08/2021	2017	876220	30/09/2021	288	906641	13/11/2021	170	919316
18/08/2021	1950	878170	01/10/2021	321	906962	14/11/2021	136	919452
19/08/2021	1629	879799	02/10/2021	84	907046	15/11/2021	662	920114
20/08/2021	1918	881717	03/10/2021	70	907116	16/11/2021	704	920818
21/08/2021	477	882194	04/10/2021	313	907429	17/11/2021	737	921555
22/08/2021	381	882575	05/10/2021	339	907768	18/11/2021	595	922150
23/08/2021	1558	884133	06/10/2021	269	908037			
24/08/2021	1658	885791	07/10/2021	271	908308			
25/08/2021	1536	887327	08/10/2021	313	908621			
26/08/2021	1348	888675	09/10/2021	87	908708			
27/08/2021	1449	890124	10/10/2021	57	908765			
28/08/2021	390	890514	11/10/2021	363	909128			
29/08/2021	285	890799	12/10/2021	71	909199			
30/08/2021	1087	891886	13/10/2021	305	909504			
31/08/2021	1279	893165	14/10/2021	308	909812			
01/09/2021	1020	894185	15/10/2021	356	910168			
02/09/2021	844	895029	16/10/2021	98	910266			
03/09/2021	966	895995	17/10/2021	89	910355			
04/09/2021	237	896232	18/10/2021	339	910694			
05/09/2021	210	896442	19/10/2021	397	911091			
06/09/2021	683	897125	20/10/2021	377	911468			
07/09/2021	847	897972	21/10/2021	329	911797			
08/09/2021	676	898648	22/10/2021	353	912150			
09/09/2021	527	899175	23/10/2021	100	912250			
10/09/2021	669	899844	24/10/2021	83	912333			
11/09/2021	151	899995	25/10/2021	288	912621			
12/09/2021	120	900115	26/10/2021	345	912966			
13/09/2021	554	900669	27/10/2021	344	913310			
14/09/2021	535	901204	28/10/2021	324	913634			
15/09/2021	506	901710	29/10/2021	417	914051			
16/09/2021	496	902206	30/10/2021	110	914161			
17/09/2021	534	902740	31/10/2021	95	914256			
18/09/2021	126	902866	01/11/2021	112	914368			



Evolución casos positivos de Covid-19





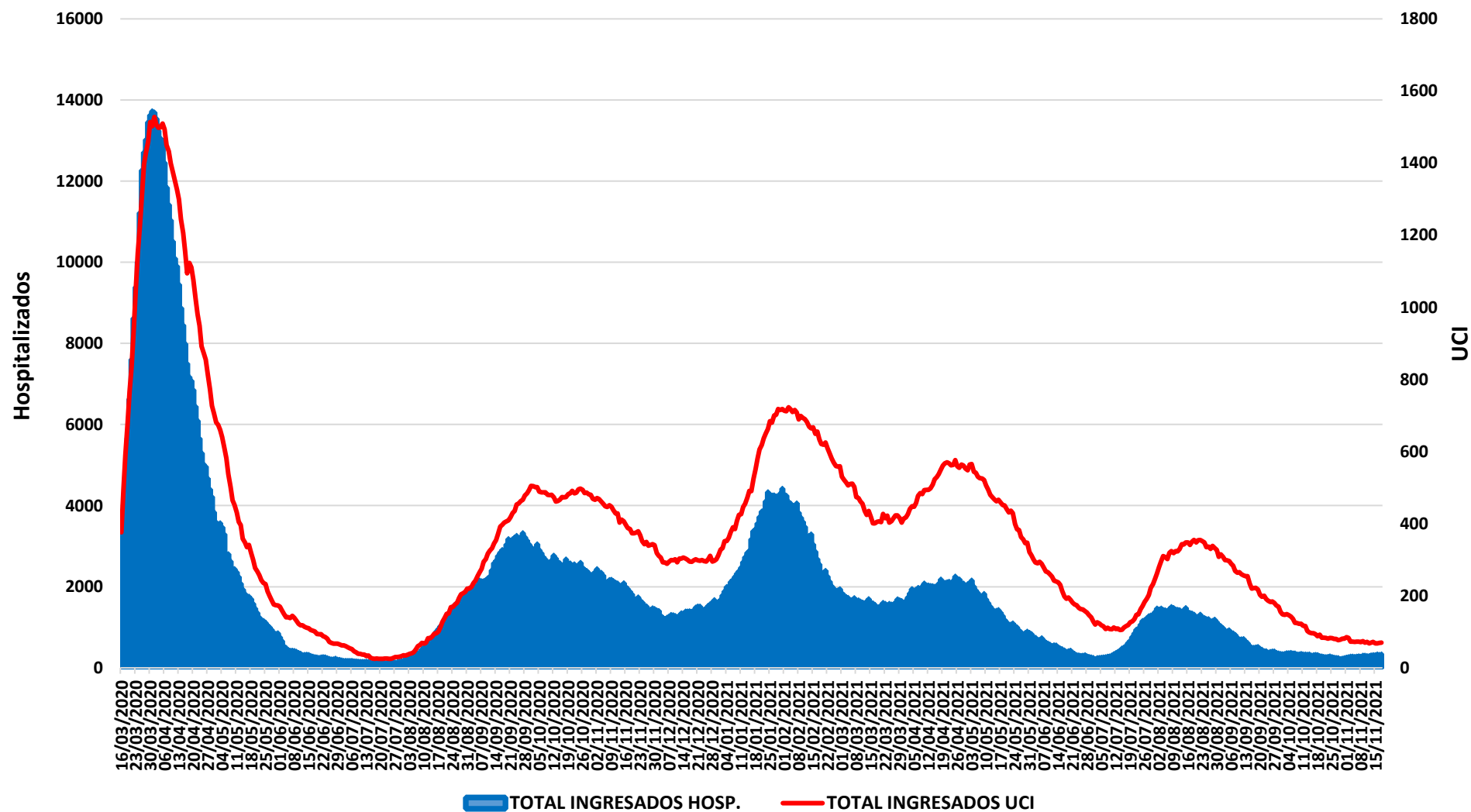
Comunidad
de Madrid

CONSEJERÍA DE SANIDAD



SaludMadrid

Evolución casos hospitalizados y UCI



Fuente: SERMAS y hospitales privados.



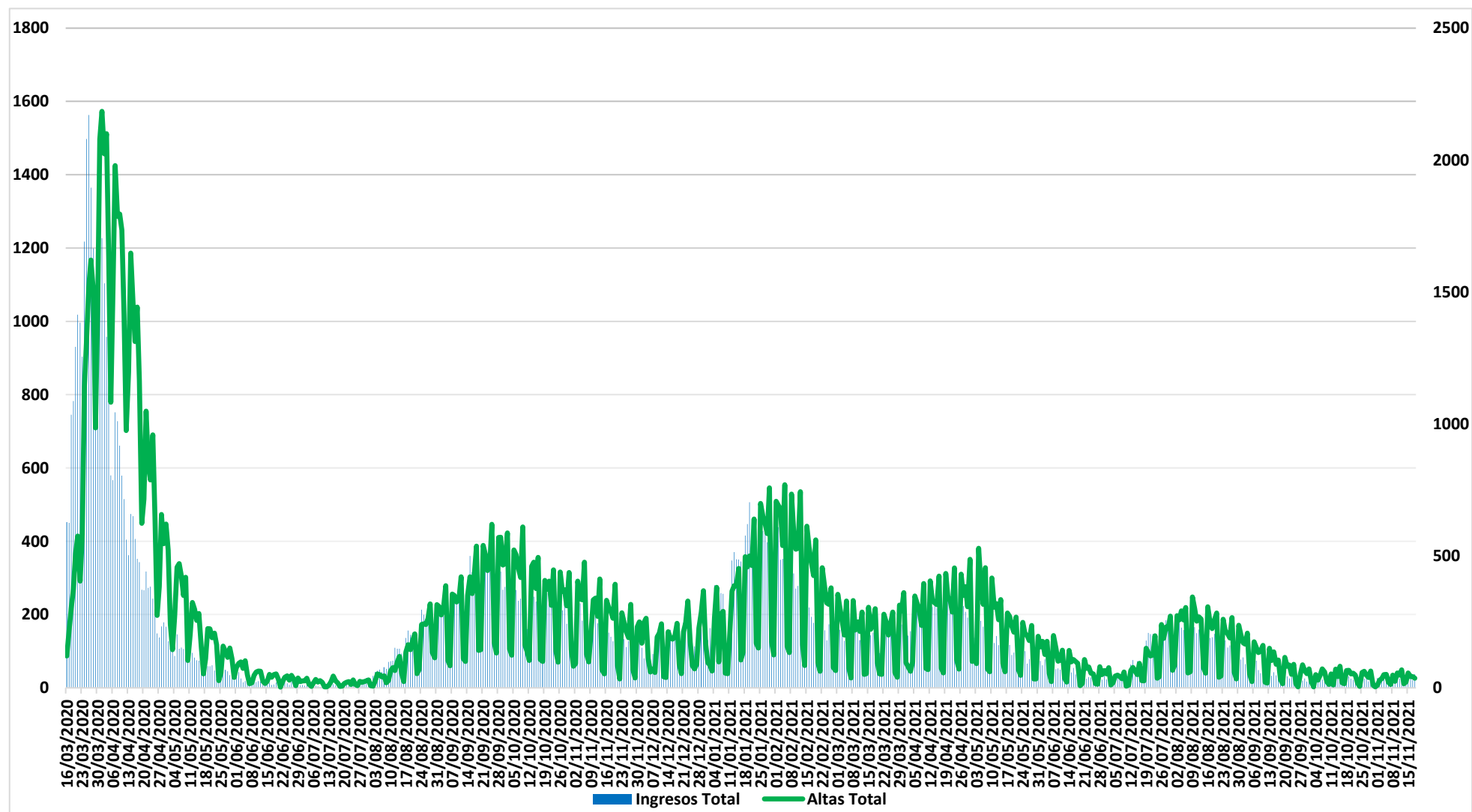
Comunidad
de Madrid

CONSEJERÍA DE SANIDAD



SaludMadrid

Evolución ingresos y altas





Comunidad
de Madrid

CONSEJERÍA DE SANIDAD

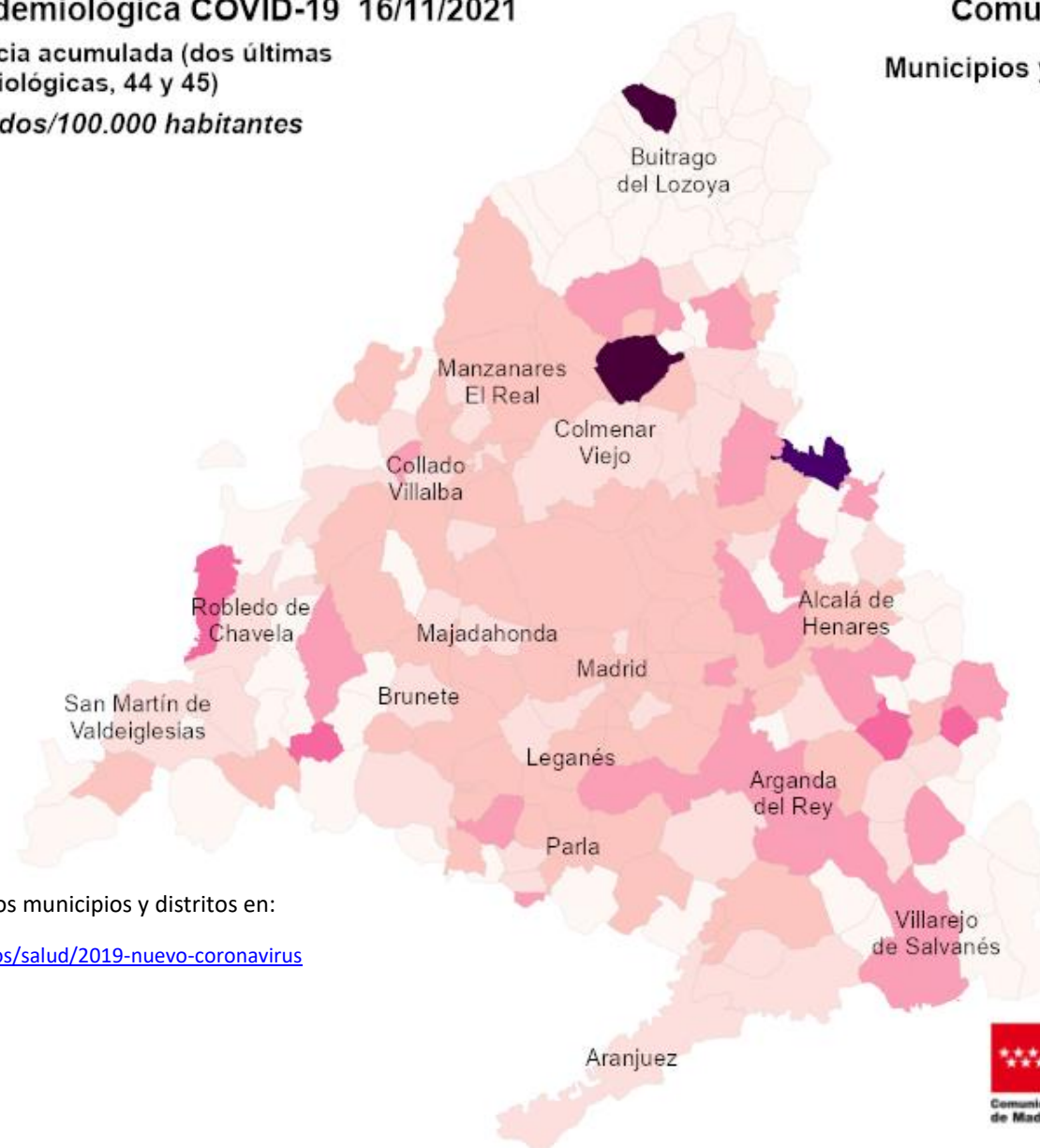



SaludMadrid

Situación epidemiológica COVID-19 16/11/2021

Tasas de incidencia acumulada (dos últimas semanas epidemiológicas, 44 y 45)

Casos confirmados/100.000 habitantes



Consulta toda la información sobre los municipios y distritos en:

<https://www.comunidad.madrid/servicios/salud/2019-nuevo-coronavirus>

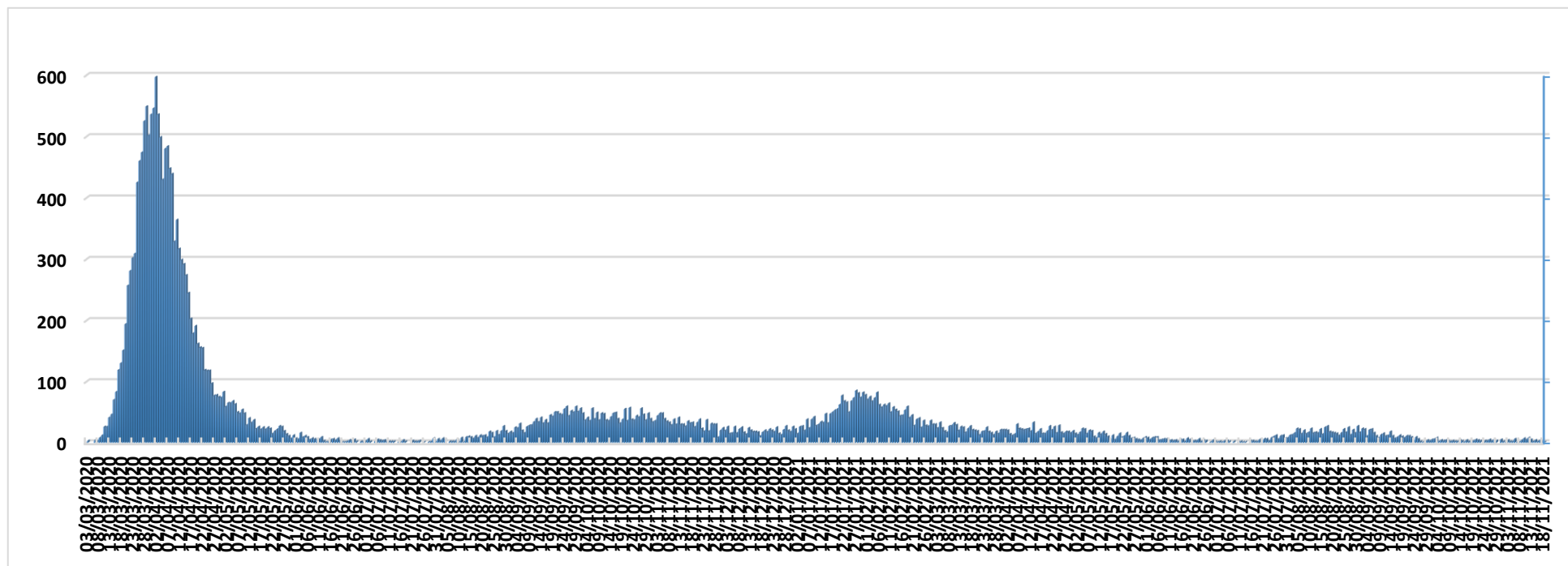
10 Km



Dirección General de Salud Pública
CONSEJERÍA DE SANIDAD




Evolución fallecidos



Datos Sanidad Mortuoria *	
Hospitales	18.927
Domicilios	1.429
Centros sociosanitarios	5.112
Otros lugares	31
Total	25.499

*Fallecidos con sospecha o con confirmación de Covid-19
según certificado de defunción.



Fallecidos según edad y sexo

Edad	Mujeres	Hombres	Total
0-9	2	8	10
10-19	4	2	6
20-29	7	12	19
30-39	25	30	55
40-49	75	160	235
50-59	266	585	851
60-69	628	1.543	2.171
70-79	1.725	3.341	5.066
80-89	4.424	5.278	9.702
90>	4.364	2.734	7.098
Edad no confirmada*	134	152	286
Total general	11.654	13.845	25.499

*Sin fecha de nacimiento en el certificado de defunción

