

# Abar

Font Usage Guide

V1.1

**Depending on the package you download, you'll see some folders:**

**Family:** It's for general usage.

**NoEn:** It's suitable for choosing the desired English companion font.

**Webfonts:** (inside each folder) for use on the website.

**Variable:** There are two axes in the variable version:

- ▶ "Weight" axis changes the weight of the font.
- ▶ "Contrast" axis changes the thickness contrast.

## Discretionary Ligatures

بی پی تی ٹی ٹی بی ٹی سی شی صی ضی → بی پی تی ٹی ٹی بی ٹی سی شی صی ضی  
بر سر صر → بر پر تر ثر نر یر ثر سر شر صر ضر  
بن → بن پن تن ٹن ین ٹن  
للا لڈ لب لٹ لہ لہ لک للا → للا لڈ لب لٹ لہ لہ لک للا

## Proportional and Tabular numbers

Proportional numbers are spaced so that they are suitable for use within the text; But the spacing in Tabular numbers is suitable for subscribing the numbers in column form and the width of the numbers remains constant when the weight changes.

### Tabular

۰ ۱ ۲ ۳ ۴ ۵ ۶ ۷ ۸ ۹  
۹ ۸ ۷ ۶ ۵ ۴ ۳ ۲ ۱ ۰  
۱ ۱ ۱ ۱ ۱ ۱ ۱ ۱ ۱ ۱  
۵ ۵ ۵ ۵ ۵ ۵ ۵ ۵ ۵ ۵

### Proportional

۰ ۱ ۲ ۳ ۴ ۵ ۶ ۷ ۸ ۹  
۹ ۸ ۷ ۶ ۵ ۴ ۳ ۲ ۱ ۰  
۱ ۱ ۱ ۱ ۱ ۱ ۱ ۱ ۱ ۱  
۵ ۵ ۵ ۵ ۵ ۵ ۵ ۵ ۵ ۵

## Number spacing

In Adobe software, set the kerning settings to Metrics for proper number spacing.

۵۷/۲۶۴,۸ → ۵۷/۲۶۴,۸

## Stylistic Sets 07 (Vertical Alignment Nums)

۲۹۵۱۰۶۸ → ۲۹۵۱۰۶۸

## Swash

ک گ گ گ گ → ک گ گ گ گ  
شهرم → شهرم

## Stylistic Sets 02 (Kaf Swash)

ک گ گ گ گ → ک گ گ گ گ

## Stylistic Sets 03 (Reversed Yeh)

ی ی → ی ی  
بی پی تی ٹی ٹی بی ٹی سی شی ضی → بی پی تی ٹی ٹی بی ٹی سی شی ضی  
سی سی صی صی → سی سی صی صی

## Stylistic Sets 04 (Meem)

م م → م م





## Stylistic Sets 05 (Lam\_Alef)

لا → لا

## Stylistic Alternates

ی ی → ی ی  
بی پی تی ٹی ٹی بی ٹی سی شی ضی → بی پی تی ٹی ٹی بی ٹی سی شی ضی  
سی سی صی صی → سی سی صی صی  
لا → لا

## Access to OpenType Features

-  Window > Type & Table > Character > Character Panel Menu > Opentype
-  Window > Type > Opentype > Opentype panel
-  Window > Character > Opentype panel
-  Ctrl+D > Advanced tab > OpenType features



Reza Bakhtiarifard  
@rbakhtiarifard

Bē  in

فونت ایران