

SERVICIO NACIONAL DE APRENDIZAJE SENA

TEMA:

GA6-220501096-AA4-EV02 establecer los componentes frontend de la aplicación web
GA6-220501096-AA4-EV03 - Diseño frontend que cumpla con los requerimientos del proyecto

PRESENTADO POR:

ESNEIDER DE JESUS NAVARRO MENDOZA

INSTRUCTORA:

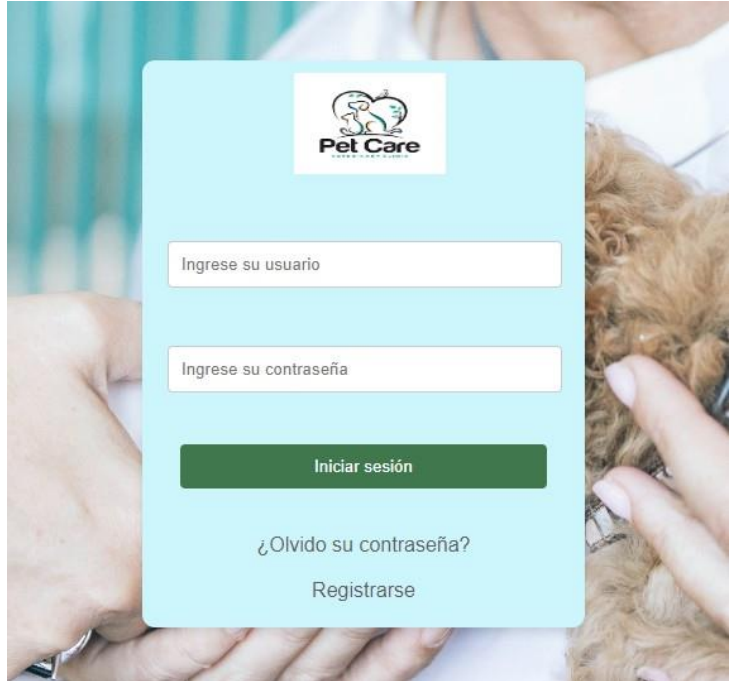
NELLY RODRIGUEZ

2024

CONTEXTUALIZACION DEL PROYECTO

Se prevé implementar un proyecto de software en pocas palabras una aplicación web que permitirá que los usuarios y clientes de la veterinaria petcare vet tenga una mejor manera de interactuar con la clínica y el sistema permitiendo que los clientes puedan tener una forma más fácil de gestionar sus necesidades más allá de ir hacer filas para obtener información o gestionar citas o consultas fechas esto también ayudará a que se conozca más información de la clínica desde el sitio web de la veterinaria

Requerimientos del cliente y Maquetas

Ítems	Descripción del componente	Prototipo o interfaz
1	<p>1. página de inicio de sesión</p> <p>descripción: Estas permite ingresar a la aplicación web mediante sus usuarios</p> <p>Componentes:</p> <ul style="list-style-type: none">estado general de los usuarios registradosalerta si no se ha registrado el usuarios	

2

2 registro de usuarios

Descripción: este permite que los usuarios se registren con cierta información para poder ingresar a la interfaz al registrarse tiene una opción de ingresar al sistema

Componentes:

- formulario de registro a nuevos usuarios
- listado de usuarios existente

FormularioRegistro.html

The image shows a registration form titled 'FormularioRegistro.html' for 'Pet Care'. The form is light blue and features a logo at the top with a heart and a dog. It includes input fields for 'Nombre', 'Contraseña', 'Correo electrónico', and 'Fecha de nacimiento' (with a date picker icon). A green 'Registrarse' button is at the bottom. The form is overlaid on a background image of a person's hands holding a dog.

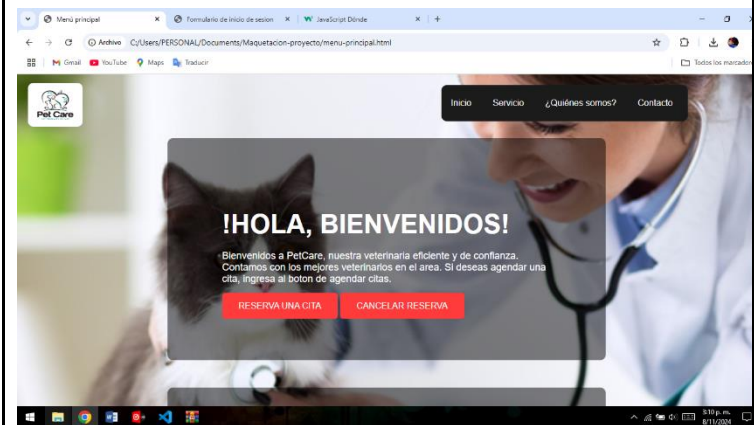
3

2. Menú principal

Descripción: este menú va a permitir que los usuarios puedan consultar más aspectos y funciones relevante de la clínica en la aplicación

Componente:

- contará con un menú desplegable
- opciones la otras consultas



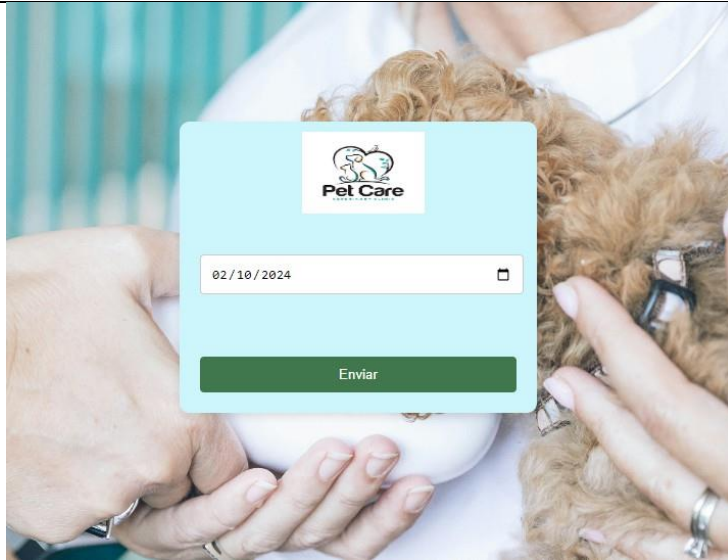
4

3. Fechas disponibles:

Descripción: esta opción permitirá que los usuarios consulten las fechas que la veterinaria tiene disponibles y no disponibles

Componentes:

- Opción para seleccionar fecha y saber si esta disponibles o no



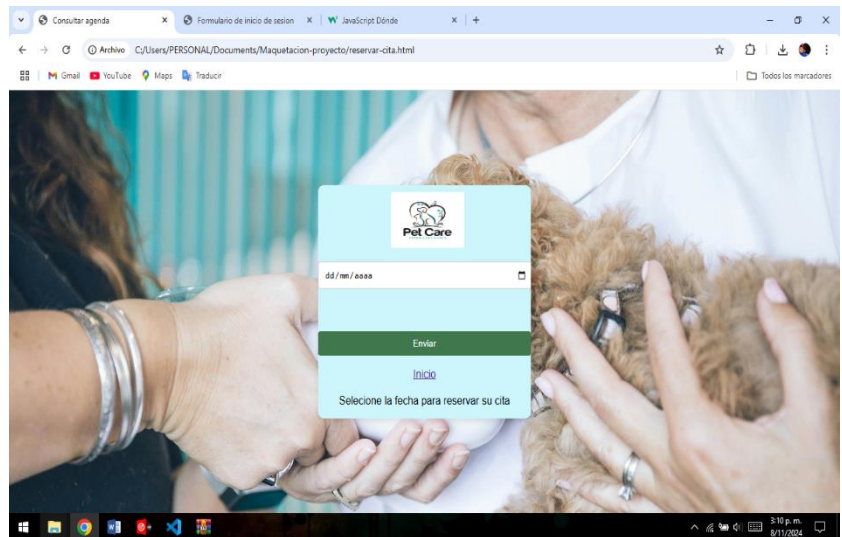
5

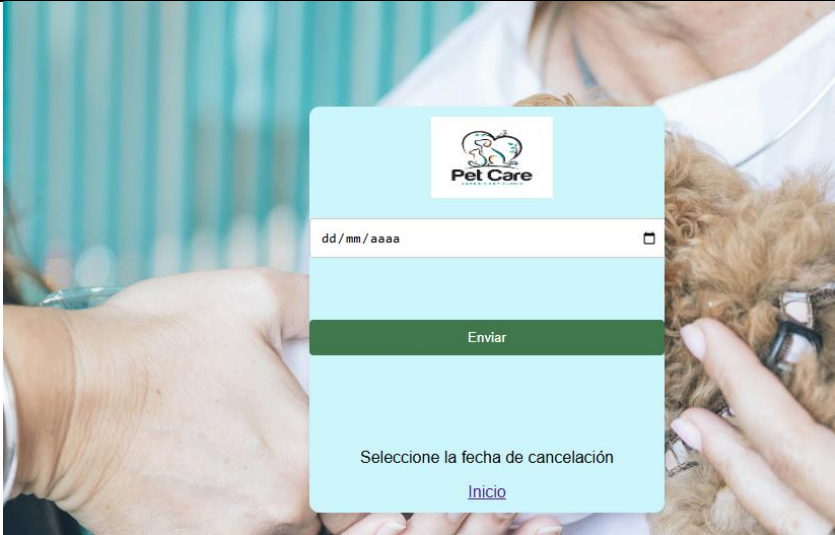

5. RESERVAR-CITA

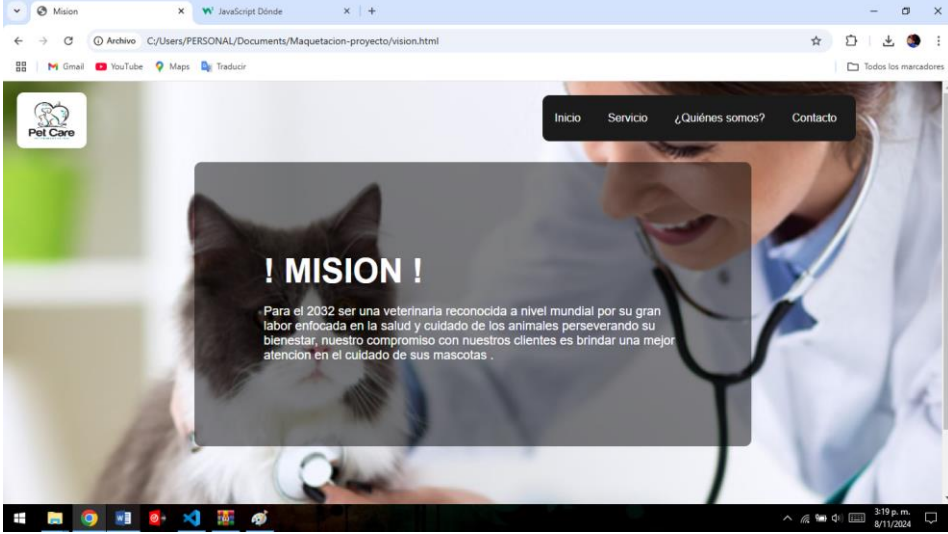
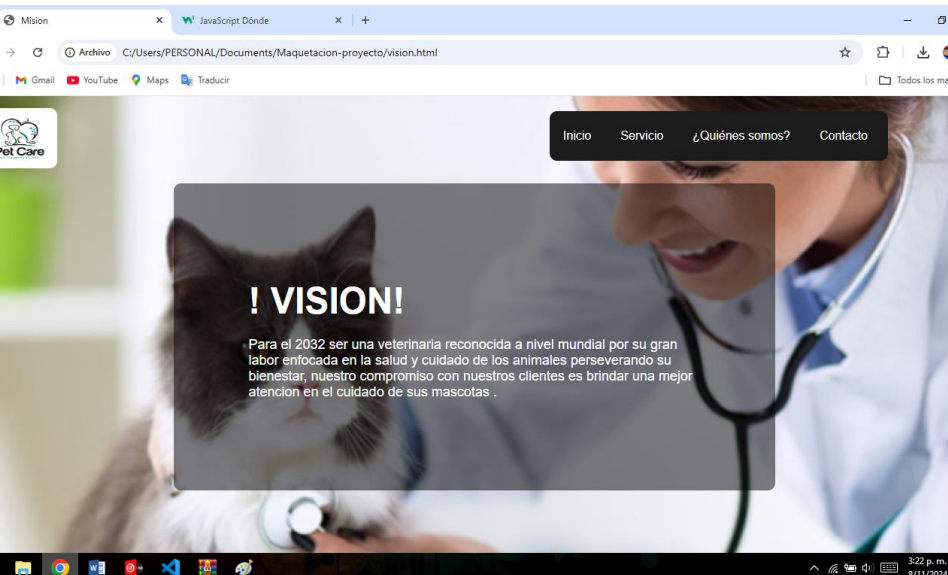
Descripción: El sistema permite al usuario reservar citas en la aplicación

Componente:

- Opción para seleccionar fecha y hacer su reserva



6	<p>6. CANCELAR RESERVA:</p> <p>Descripción: El sistema permite a los usuario cancelar las citas agendadas</p> <p>Componentes:</p> <ul style="list-style-type: none">• Opción que permite seleccionar la fecha que se desea cancelar	
7	<p>7. RECUPERAR CONTRASEÑA:</p> <p>Descripción: El sistema permite restablecer la contraseña siempre que sea necesarios</p> <p>Componentes:</p> <ul style="list-style-type: none">• Opción que permite Actualizar la contraseña basándose en la identificación bajo el nombre registrado en la base de datos de la app	

8	<p>8.MISION:</p> <p>Descripción: El sistema permite conocer la misión y visión de la entidad en mención</p> <p>Componente:</p> <ul style="list-style-type: none">• Opción que detalla la Misión de la entidad	
9	<p>9.VISION:</p> <p>Descripción: El sistema permite conocer la misión y visión de la entidad en mención</p> <p>Componente:</p> <ul style="list-style-type: none">• Opción que detalla la la visión de la entidad	

10	<p>10 TELEFONO:</p> <p>Descripción: EL sistema permite conocer los datos de contacto de la entidad</p> <p>Componente:</p> <ul style="list-style-type: none"> • Opción que detalla los números de contacto disponibles de la entidad 	
11	<p>11. CORREO:</p> <p>Descripción: El sistema permite conocer los correos de la entidad</p> <p>Componente:</p> <ul style="list-style-type: none"> • Opción que detalla el correo de la entidad 	

12	<p>12. DIRECCION:</p> <p>Descripción: El sistema permite conocer la ubicación de la entidad</p> <p>Componente:</p> <ul style="list-style-type: none">• Opción que detalla la ubicación de la entidad	
13	<p>13. CONSULTA DE AGENDA:</p> <p>Descripción: El sistema permite consultar las agendas de la veterinaria</p> <p>Componente:</p> <ul style="list-style-type: none">• Opción que permite seleccionar una fecha <p>Para conocer la información de las agendas disponibles</p>	