

SEGURIDAD

Software seguro y productos de calidad garantizado.

PROTECCIÓN DE RED

Protección de información y control de datos bajo normas estrictas de confidencialidad.

Software G Tech – Compra y vende en un solo click



- Crear la mejor aplicación de tienda en línea de Guatemala y el mundo.
- Aplicar las metodologías ágiles para desarrollar una aplicación rápida y segura para compras en línea.
- Proveer el mejor servicio a nuestros clientes con entregas y productos de calidad.
- Promover la arquitectura servirles, el comercio electrónico y las metodologías ágiles.

Definición En la actualidad existen diversos sitios para compras en línea, tanto a nivel internacional como también sitios locales, sin embargo los de compras nacionales son muy poco conocidos, es por esto que hemos pensando en desarrollar una aplicación denominada GTec, esta será popular, y no se limitará a ser simplemente una tienda con un proveedor específico, sino las personas podrán adquirir sus productos, y otras los ofrecerán en línea, creando entonces, de una manera una interfaz de comercio libre que promueva el producto nacional. Una tienda de productos de venta en línea, para potenciar el mercado nacional.

Proveer equipo de cómputo y suministros, software y productos tecnológicos en general, que satisfagan las necesidades de nuestros clientes, y que sean a un buen precio y a una adecuada calidad abarcando el mercado que nuestros clientes nos recomienden por cumplir con nuestros productos y servicios, a un buen precio y calidad.

SOPORTE TÉCNICO

Software y hardware.

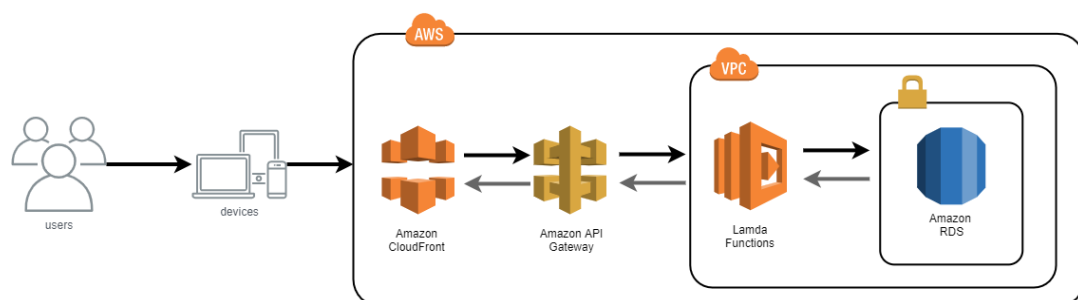
SOPORTE EN LINEA

Soporte a servicios y utilización de dispositivos.

AMAZON CLOUDFRONT

Es una red de entrega de contenido (CDN) ofrecida por Amazon Web Services. Las redes de entrega de contenido proporcionan una red distribuida globalmente de servidores proxy que almacenan en caché el contenido, como videos web u otros medios voluminosos, más localmente para los consumidores, mejorando así la velocidad de acceso para descargar el contenido.

Arquitectura



Requisitos de compra

- Autenticación de usuario.
- Ingreso de datos reales.

SERVICIOS DISPONIBLES

Soporte técnico
Instalación y configuración
Mantenimiento
Soporte técnico de aplicaciones
Soporte de hardware
Certificado de garantía

SOPORTE TÉCNICO

Garantía en los productos y servicios que brindamos,

Solidez financiera,

Servicio y soporte técnico 24/7,
Confianza y respaldo de parte de la empresa.

SOPORTE EN LINEA

Soporte a servicios y dispositivos.

Pantalla inicial



Ingreso

- Logotipo de aplicación.
- Botón para ingreso de pantalla de autenticación.

PANTALLA PRINCIPAL

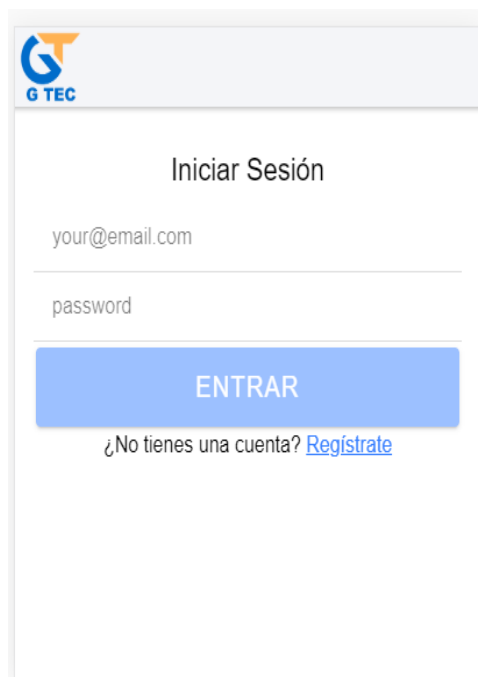
En esta pantalla se aprecia el logotipo de la aplicación.

Puede presionar el botón entrar para acceder rápidamente a la pantalla de autenticación.

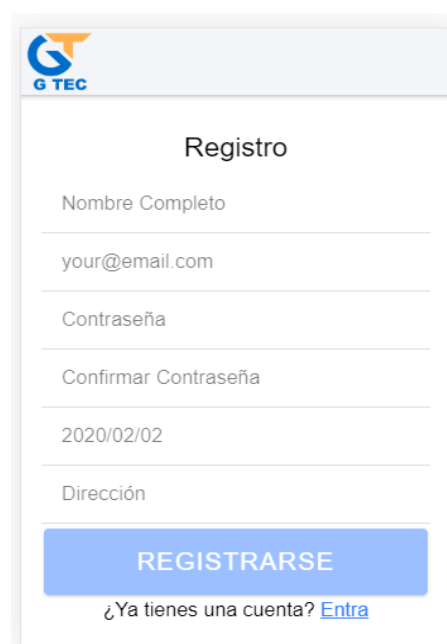
EQUIPO DISPONIBLE

Servidores, Computadoras,
Tablets, Monitores, Equipos de
red, Equipos de sonido,
proyectores, Impresoras, etc.

Inicio de sesión y registro



Mockup of the login form. It features the G TEC logo at the top left. The title 'Iniciar Sesión' is centered. Below it are two input fields: one for email (placeholder 'your@email.com') and one for password (placeholder 'password'). A blue button labeled 'ENTRAR' is positioned below the password field. At the bottom, there is a link that says '¿No tienes una cuenta? [Regístrate](#)'.



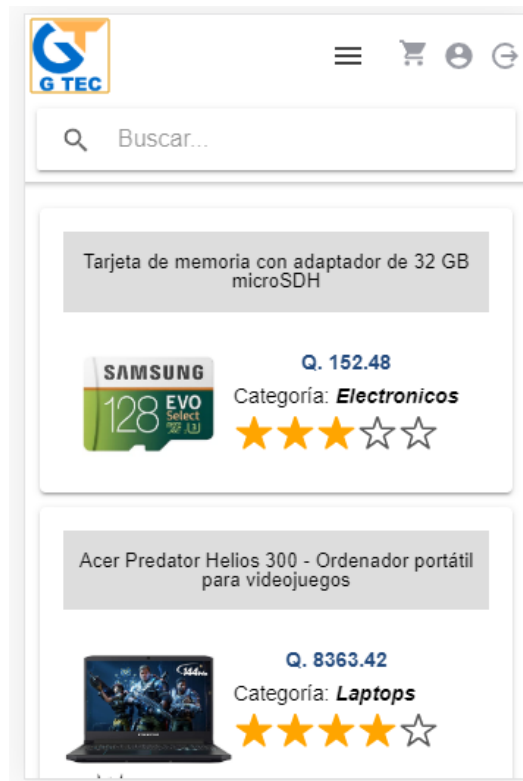
Mockup of the registration form. It features the G TEC logo at the top left. The title 'Registro' is centered. Below it are five input fields: 'Nombre Completo', 'your@email.com', 'Contraseña', 'Confirmar Contraseña', and '2020/02/02'. Below these is a 'Dirección' field. A blue button labeled 'REGISTRARSE' is positioned below the address field. At the bottom, there is a link that says '¿Ya tienes una cuenta? [Entra](#)'.

- Pantalla de autenticación.
- Ingreso de usuario y contraseña.
- ¿No tienes una cuenta? Presiona en el link registrar.

PANTALLA DE AUTENTICACION Y REGISTRO

Si no cuentas con usuario y contraseña puedes registrarte, pulsando el botón registrar, donde será necesario ingresar tus datos completos como nombre, correo electrónico, contraseña y pulsar el botón registrarse, para poder ingresar a la aplicación.

Pantalla principal de productos



- Descripción del producto.
- Imagen del producto.
- Categoría del producto.
- Calificación del producto.

PANTALLA DE PRODUCTOS

Se muestran los botones principales, el envío a carrito, la pantalla de autenticación, y el cierre de sesión.

Se muestra el listado de productos con su nombre descripción, imagen y la posibilidad de calificar el producto.

Detalle del producto

GARANTIA

Se ofrece una ventana de tiempo como garantía sobre cualquier servicio y/o producto, siempre que el cliente cumpla con las condiciones de sostenimiento de garantía.



- Titulo o descripción del producto.

- Imagen del producto

- Precio del producto.

PANTALLA DE DETALLE DEL PRODUCTO

Se muestra el detalle del producto elegido, la imagen el precio y la cantidad solicitada, también tiene la opción de enviar al carrito para comprar.

Carrito de compras



- Listado de productos agregados al carrito

PANTALLA DE CARRITO

Muestra el listado de productos agregados al carrito y un botón para la compra de productos y envío a facturación.

SOPORTE TÉCNICO

Software y hardware

SOPORTE EN LINEA

Soporte a servicios y
dispositivos.

Detalle de factura

detalle-facturacion

codigo	nombre	precio
1	Tarjeta de memoria con adaptador de 32 GB microSDH	152.48
3	Acer Predator Helios 300 - Ordenador portátil para videojuegos	8363.42
	Total	8515.9