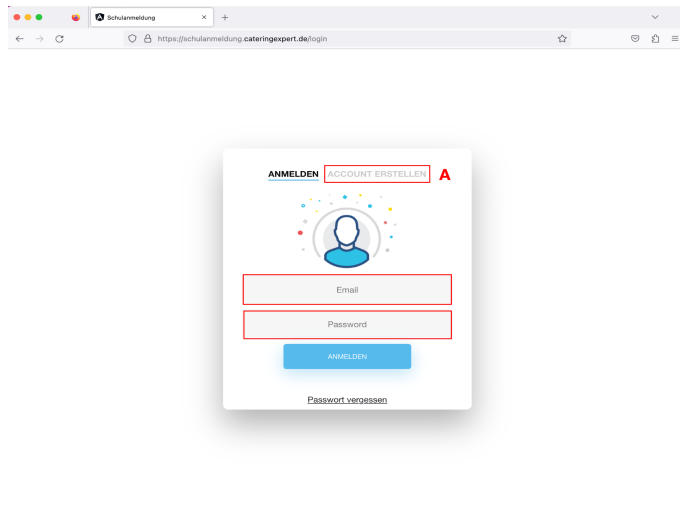


## Übersicht Schulanmeldung Cateringexpert

Im folgenden zeigen wir Ihnen kurz die wichtigsten Schritte und für die zukünftige Online Anmeldung. Die Anmeldung ist von jedem gängigen Browser (Internet Explorer, Chrome, Firefox, etc...), sowie Handy und Tablets

### Login



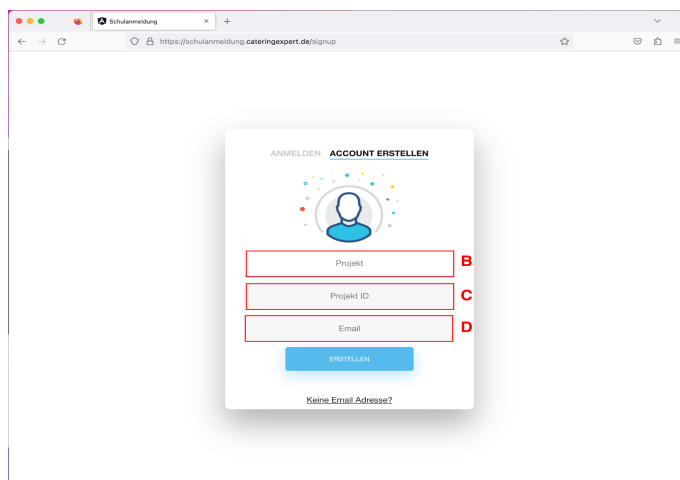
Um auf die Bestellmaske zu gelangen, gehen Sie bitte mit dem Browser Ihrer Wahl (Chrome, Firefox usw.) auf die folgende Webseite:

<https://schulanmeldung.cateringexpert.de>

Anschließend werden Sie aufgefordert, Ihren Benutzernamen und Ihr Passwort einzutragen. Den Benutzernamen und das Passwort erhalten Sie bei der Account Erstellung.. Bitte achten Sie immer auf **Groß- und Kleinschreibung** sowie auf Leerzeichen vor oder nach dem Passwort und Benutzernamen.

**[A]** Sollen Sie noch kein Konto haben klicken Sie bitte auf "Account erstellen"

### Account erstellen



Um Ihren Account zu erstellen klicken Sie dann auf "Erstellen"

### Account Informationen (Username und Benutzername)

Bitte beachten Sie immer Groß und Kleinschreibung sowie Leerzeichen

## Verpflegungsteilnehmer (Essenskind) anmelden

Sobald Sie sich richtig eingeloggt haben werden Sie auf die Anmeldungsseite weitergeleitet.

Die Anmeldung muss **komplett** ausgefüllt werden.

**Essensteilnehmer** : Name des Kindes

**Vertragspartner**: Name des Elternteils (Mutter oder Vater)

**Anschrift Strasse, Plz und Stadt**: Ihre Wohn Anschrift

**Anmeldezeitpunkt**: Ab wann möchten Sie Ihr Kind anmelden?

**Bildung und Teilhabepaket**: Sollten Sie Bildung und Teilhabe erhalten, bitte ankreuzen.

Wichtig: Den Bescheid für Bildung und Teilhabe dann bitte einreichen.

**Kontoinhaber**: Name des Kontoinhaber (Wem gehört das Konto)

**IBAN**: Ihre IBAN (ohne Leerzeichen z.B DE48500105174973539598)

Wichtig: Auch wenn Sie Bildung und Teilhabe erhalten ist diese Eingabe verpflichtend

Um die Anmeldung abzuschließen müssen Sie der Einzug per Lastschrift zustimmen sowie den Allgemeinen Geschäftsbedingungen (AGB). Sie können die AGB einsehen indem Sie auf “hier öffnen” klicken.

Sobald Sie Ihre Anmeldung abgeschlossen haben erhalten Sie eine Anmeldungsbestätigung mit Ihren angegebenen Daten per Email. Bitte überprüfen Sie Ihre Angaben im Anschluss nochmals.

An: meine@email.de

Sie haben sich erfolgreich angemeldet

Anbei finden Sie ein Kopie Ihrer Anmeldung

Sobald der Beginn der Verpflegung vom Caterer bestätigt wird erhalten Sie eine Email.

Sollten Sie Probleme oder Fragen haben, kontaktieren Sie uns bitte

Grüße

Datenschutzverordnung - Einwilligung

Mit Erhalt dieser Email stimme ich zu, dass die von mir mitgeteilten, persönlichen Daten zur Erfüllung der Geschäftsbewicklung von der Firma: Calis Biocatering und verarbeitet werden dürfen. Die Daten verbleiben ausschließlich bei dem vorher genannten Unternehmen, sowie von diesem beauftragten Auftragsverarbeitern. Die Einwilligung kann jederzeit telefonisch, schriftlich per Post oder via Mail widerrufen werden.

Datenschutzinformation

Die Rechtmäßigkeit der Datenverarbeitung beruht auf Ihrer Einwilligung gemäß DSGVO zum Zweck der Kommunikation zu allgemeinen Informationen bzw. Auftragsbearbeitung und Auftragsabwicklung. Die von Ihnen bekannt gegebenen Daten werden bis auf Widerruf gespeichert.

Anmeldung und Einzugsermächtigung zum Mittagessen von Fa. Calis Biocatering

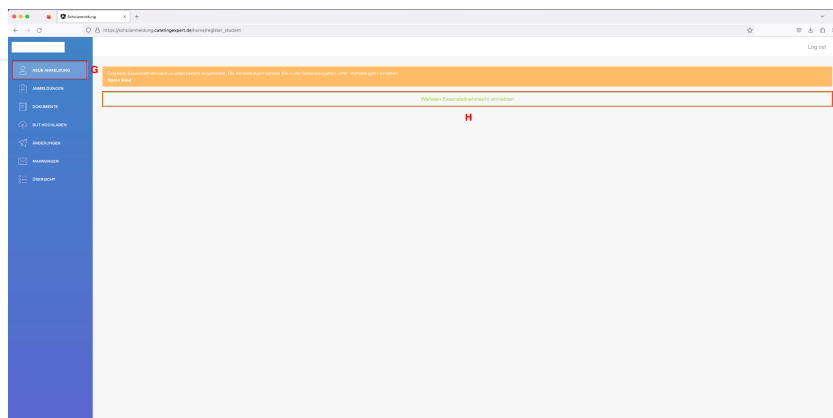
Anmeldedaten:	
Schule	
Verpflegungsteilnehmer/in (Vor und - Zuname)	Name Kind
Vertragspartner/in	Name Mutter / Vater
Anschrift Strasse	Adresse
Plz und Stadt	11111 Meine Stadt
Telefon	0140-404040404
Email	meine@email.de
Bildung und Teilhabe	Nein
Angemeldete Essentage:	Montag Dienstag Freitag
Sonderkost	Vegetarisch
Anmeldung Ganztage:	Nein - Preis pro Mittagessen 4,69€ (Brutto) (Förderstufe)
Wunschbeginn:	Nächst möglicher Termin
Registrierung:	06.03.2023
Anmeldung Bestätigt:	Noch nicht bestätigt
Bankverbindung:	
Kontoinhaber:	Name Kontoinhaber
IBAN	DE85 5019 0000 6500 2120 70

Mit Bestätigung des Vertrages haben Sie der Einzugsermächtigung sowie den Vertragsbedingungen zugestimmt

Sobald der Caterer Ihre Anmeldung bestätigt erhalten Sie eine Email mit Ihrer Bestätigten Anmeldung.

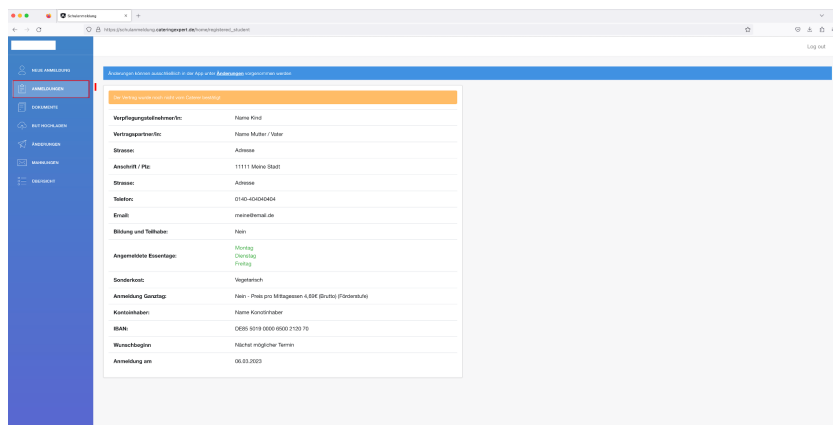
Damit ist Ihre Anmeldung abgeschlossen

## Weiteren Verpflegungsteilnehmer anmelden



Sollten Sie mehr als ein Kind zur Mittagsverpflegung anmelden, muss jedes Kind einzeln angemeldet werden. Gehen Sie dafür rechts auf den Reiter **[G]** "Neue Anmeldung" und anschließend auf den Knopf **[H]** "Weiteren Essensteilnehmer anmelden"

## Übersicht Anmeldungen



Wenn Sie auf den Reiter **[I]** Anmeldungen erhalten Sie eine Übersicht aller Anmeldungen.

## Änderungen und Kündigung

Unter dem Reiter **[J]** können Sie Änderung oder eine Kündigung beantragen.  
Für eine Kündigung aktivieren Sie das Kästchen **[L]** "Kündigen".

- [M]** Wählen Sie den Verpflegungsteilnehmer (Kind) aus
- [N]** Wählen Sie das gewünschte Datum aus zu dem die Änderung / Kündigung erfolgen soll
- [O]** Tragen Sie den Änderungswunsch (z.B Änderung Essensmodul auf 3 Tage) oder den Kündigungsgrund (z.B Schulwechsel)
- [P]** Drücken Sie auf den Knopf "Änderung beantragen" um den Änderungswunsch abzusenden

Bitte beachten Sie: Hierbei handelt es sich nur um eine Anfrage.  
Die endgültige Bestätigung erhalten Sie von dem Catering