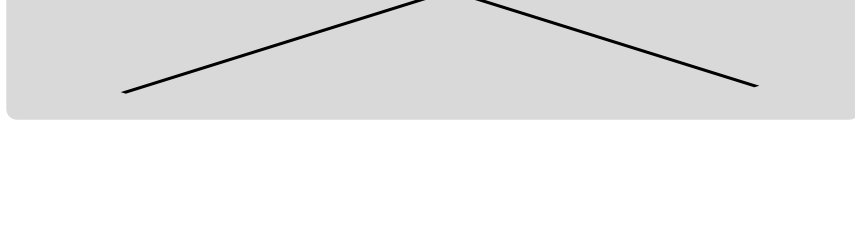


Guia Inteligente no Metrô SP

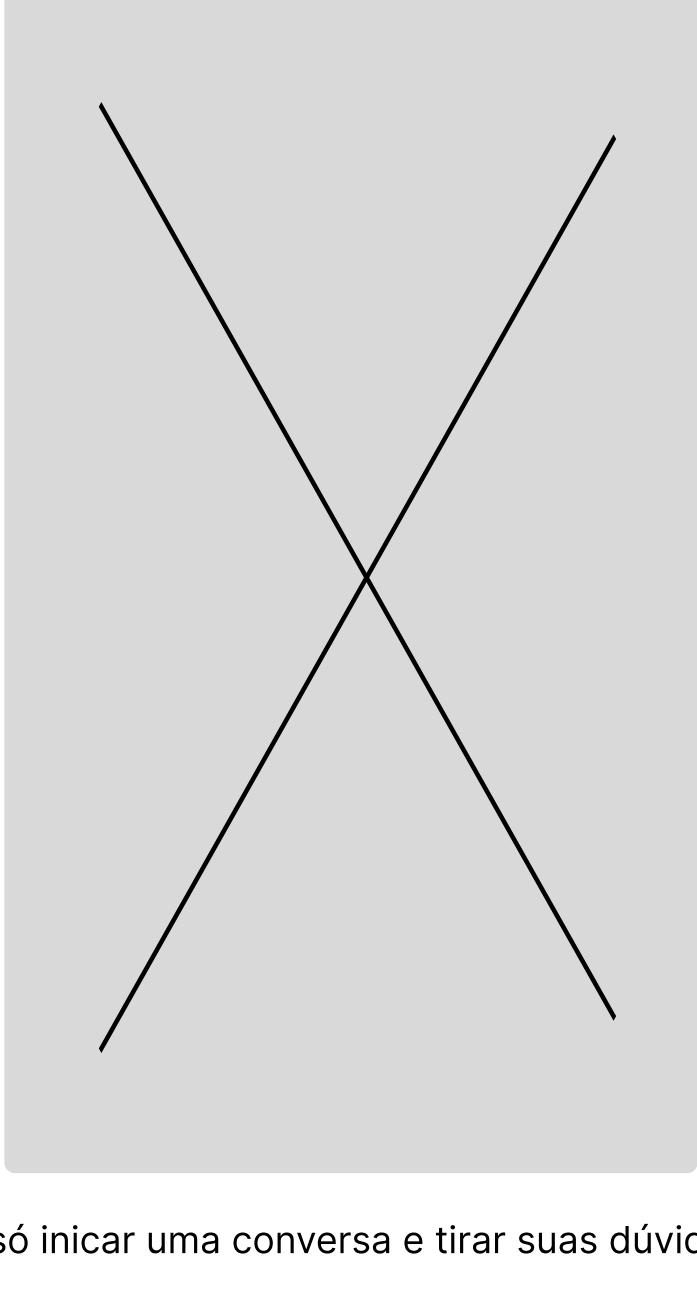
Respostas rápidas e precisas sobre as linhas do metrô de São Paulo, para viagens mais tranquilas.

Comece Agora

Se cadastre para ter acesso ao histórico de conversas



Cecilia será sua assistente



É só iniciar uma conversa e tirar suas dúvidas

Principais Funcionalidades



Detecção de Localização

Escaneie QR Codes nas estações para identificar sua posição exata.



Informações em Tempo Real

Receba atualizações sobre horários, atrasos e status do metrô instantaneamente.



Dicas e Recomendações

Encontre restaurantes, lojas e pontos turísticos próximos à sua estação.

E muitas outras!

Perguntas Frequentes


Como funciona a localização por QRCode?



Como eu inicio uma conversa com a Cecilia?



Preciso instalar algum aplicativo para usar o chatbot?



Quais tipos de informações o chatbot pode fornecer?



É necessário criar uma conta para usar o chatbot?



O chatbot está disponível apenas para a Linha 4 (Amarela)?



Use Agora!

Descubra como a Cecilia pode facilitar suas viagens de metrô.

Iniciar Conversa

Duvidas?

Envie uma email pra: contato.estacaofacil@gmail.com.br

Páginas

- Inicio
- Sobre o Produto
- Funcionalidades
- Perguntas Frequentes - FAQ
- Equipe de Desenvolvedores
- Login
- Cadastro
- Chat

