

Boletín Estadístico Sede La Paz

Universidad Nacional de Colombia Sede La Paz

Última actualización: 04 de octubre de 2020

Contents

Portada	5
Presentación	7
Introducción	9
Misión	9
Visión 2034	9
Historia	9
Ubicación	9
Programa de Admisión Especial - La Paz	9
1 Programas Académicos	11
1.1 Pregrado	11
2 Aspirantes y Admitidos	13
2.1 Aspirantes a pregrado	14
2.2 Admitidos a pregrado	19
3 Estudiantes	29
3.1 Matriculados en pregrado	30
4 Graduados	31
5 Docentes	33
5.1 Docentes de carrera	34
6 Administrativos	41
6.1 Administrativos de carrera	42
7 Investigación, Extensión e Innovación	49
7.1 Investigación	49
7.2 Extensión	49
8 Bienestar	51

8.1	Gestión y fomento socioeconómico	51
-----	--	----

Portada

Comentarios, sugerencias e inquietudes

AAAA AAAA AAAA Cargo: Email: mail@unal.edu.co Teléfono: (1)
3165000 extensión _____

Sistema Estadístico UNAL

El Boletín Estadístico de la Sede La Paz de la Universidad Nacional de Colombia hace parte integral del *sistema estadístico institucional*. Para aquellos interesados en conocer la información estadística general de la Universidad así como de las demás sedes que hacen parte de esta institución, los invitamos a ingresar al sitio web de estadísticas institucionales y a conocer los porqués de este sitio expresados en el siguiente video institucional.

Presentación

Introducción

Misión

Como Universidad de la nación fomenta el acceso con equidad al sistema educativo colombiano, provee la mayor oferta de programas académicos, forma profesionales competentes y socialmente responsables. Contribuye a la elaboración y resignificación del proyecto de nación, estudia y enriquece el patrimonio cultural, natural y ambiental del país. Como tal lo asesora en los órdenes científico, tecnológico, cultural y artístico con autonomía académica e investigativa.

Visión 2034

En el año 2034 somos la principal universidad colombiana, reconocida por su contribución a la Nación, y por su excelencia en los procesos de formación, investigación, e innovación social y tecnológica. Nuestra capacidad de reinventarnos nos ha llevado a tener una organización académica y administrativa novedosa, flexible, eficiente y sostenible, con comunicación transparente y efectiva en su interior, con la Nación y con el mundo, y comprometida con los procesos de transformación social requeridos para alcanzar una sociedad equitativa, incluyente y en paz.

Historia

Ubicación

La Sede La Paz de la Universidad Nacional de Colombia se encuentra ubicada en la Carretera Nacional kilómetro 9 Vía Valledupar - La Paz, Cesar-Colombia.

Programa de Admisión Especial - La Paz

Chapter 1

Programas Académicos

1.1 Pregrado

Chapter 2

Aspirantes y Admitidos

Este capítulo presenta el consolidado de las principales características asociadas a la información estadística oficial de los aspirantes y admitidos a pregrado en la sede La Paz de la Universidad Nacional de Colombia. A continuación, se presenta una breve descripción de las secciones que hacen parte de este capítulo así como la ubicación del sitio web en donde se presentan las definiciones, los estándares y las codificaciones/clasificaciones que hacen parte de la información acá contenida (*metadatos*) y cuya exploración y lectura, sin duda, facilitará el entendimiento de las cifras asociadas a las poblaciones de aspirantes y admitidos en esta sede de la Universidad.

La Sede La Paz en la actualidad no cuenta con programas de postgrado. Por lo anterior, en este capítulo no se dispone información estadística para este nivel de formación.

Secciones

El proceso de formación en pregrado en la Sede La Paz se da a la luz de los lineamientos definidos en el Programa Especial de Admisión

- Aspirantes a pregrado: contiene la información oficial del total de aspirantes a pregrado en la Sede La Paz de la Universidad Nacional de Colombia y que se inscribieron a través del Programa Especial
- Admitidos a pregrado: contiene la información oficial del total de admitidos a pregrado en la Sede La Paz de la Universidad Nacional de Colombia y que se inscribieron a través del Programa Especial

Metadatos

La construcción de las cifras oficiales de aspirantes y admitidos a pregrado en la Sede La Paz, las definiciones que hacen parte de estas así como las codificaciones y clasificaciones aquí empleadas se encuentran contenidas en la sección

Aspirantes y Admitidos del capítulo de *Metadatos* de las cifras oficiales generales que hacen parte de la página de estadísticas de la Universidad Nacional de Colombia. Invitamos a los lectores a explorar y conocer estos metadatos los cuales, además de orientar y facilitar el entendimiento de la información acá expuesta, se encuentran disponibles en el siguiente enlace.

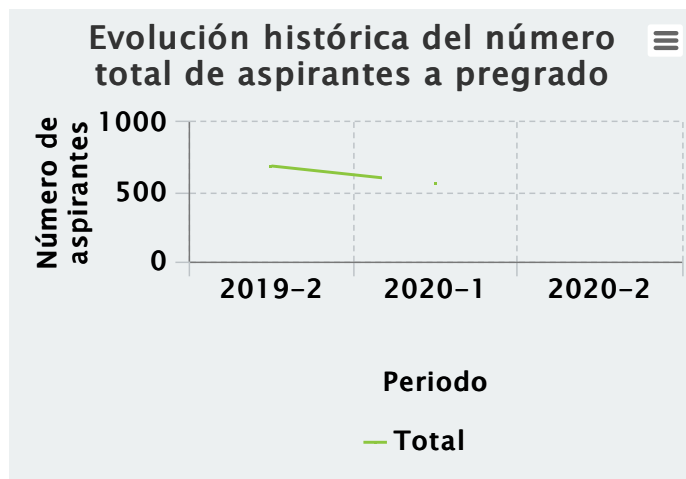
- Metadatos Cifras Oficiales Universidad Nacional de Colombia

2.1 Aspirantes a pregrado

A continuación, se presentan las principales características asociadas a los aspirantes a pregrado de la **Sede La Paz** de la Universidad Nacional de Colombia. En específico, se presenta la evolución histórica de los aspirantes a pregrado desde diferentes perspectivas: general, sexo, grupos de edad, estrato socioeconómico, tasa de absorción y departamentos y municipios de residencia de los mismos. Para cada una de las variables analizadas se presenta la evolución histórica (*serie de tiempo*) así como el comportamiento actual (*estado actual*) derivado de las últimas mediciones disponibles.

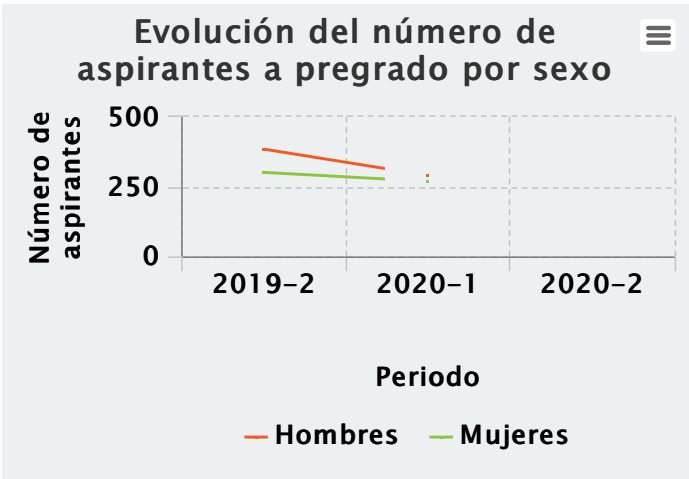
2.1.1 Evolución Histórica

A continuación, la Figura ??, presenta la evolución histórica -desde el periodo 2019-2-, del total de aspirantes a pregrado en la sede.



2.1.2 Información por sexo

A continuación, las figuras ?? y ?? presentan, respectivamente, la evolución histórica y el comportamiento actual del total de aspirantes a pregrado según el sexo biológico.

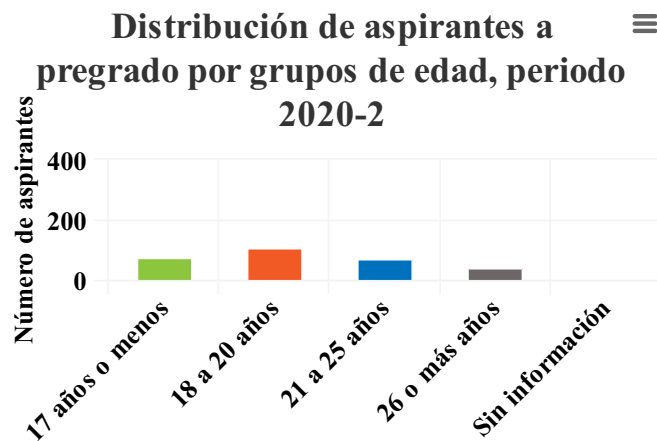


Distribución de aspirantes a pregrado por sexo, periodo 2020-2



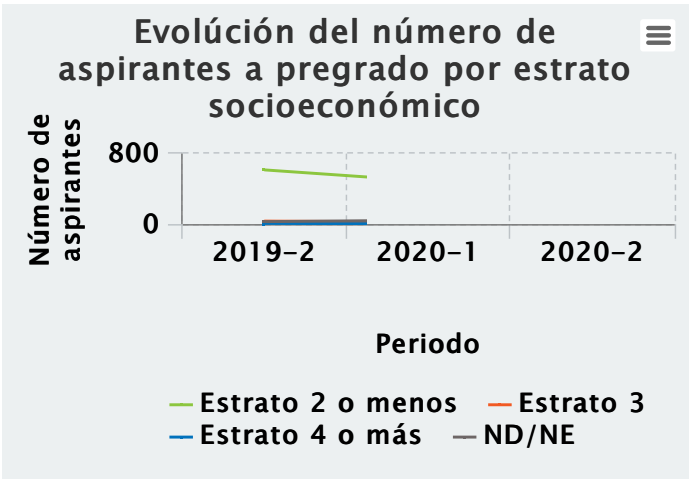
2.1.3 Información por edad

A continuación, las figuras ?? y ?? presentan, respectivamente, la evolución histórica y el comportamiento actual del total de aspirantes a pregrado por grupos de edad.



2.1.4 Información por estrato socioeconómico

A continuación, las figuras ?? y ?? presentan, respectivamente, la evolución histórica y el comportamiento actual del total de aspirantes a pregrado según el estrato socioeconómico de las viviendas en donde estos residen.

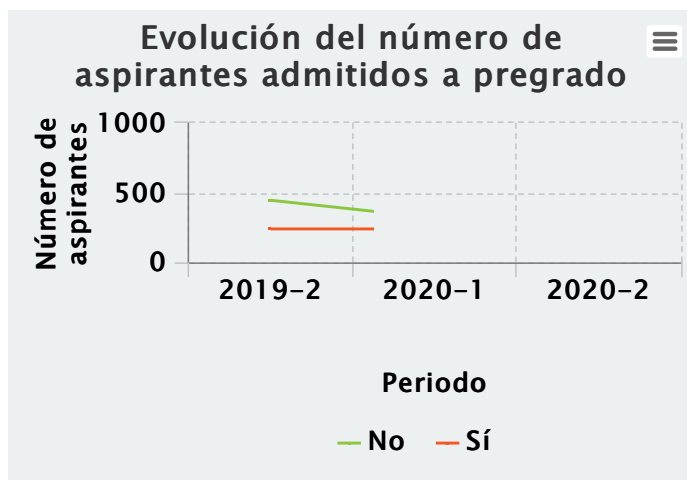


Distribución de aspirantes a pregrado por estrato socioeconómico, periodo 2020-2



2.1.5 Tasa de absorción

A continuación, las figuras ?? y ?? presentan, respectivamente, la evolución histórica y el comportamiento actual del total de aspirantes admitidos a pregrado en la Sede La Paz de la Universidad Nacional de Colombia.



Distribución de aspirantes admitidos a pregrado, periodo 2020-2



● No ● Sí

2.1.6 Tablas cifras agregadas

A continuación se presentan, a través de tablas, los agregados/consolidados históricos del total de aspirantes a pregrado de la Sede La Paz por departamentos y municipios de procedencia.

Los interesados en *imprimir*, *copiar* o *descargar* estas cifras, pueden hacerlo a través de las múltiples opciones que se ofrecen en la parte superior izquierda de cada una de las tablas que se presentan a continuación (Copiar, CSV, Excel, PDF e Imprimir). Así mismo estas tablas, dada su naturaleza web, permiten filtrar los resultados por aquellas variables de interés.

2.1.6.1 Departamentos y municipios de procedencia

A continuación, la tabla 2.1 presenta el acumulado **histórico**, por **años y semestres**, de los aspirantes a pregrado por departamentos y municipios de procedencia en la Sede La Paz.

2.2 Admitidos a pregrado

A continuación, se presentan las principales características asociadas a los admitidos a pregrado de la Sede La Paz de la Universidad Nacional de Colombia. En específico, se presenta la evolución histórica de los admitidos a pregrado desde diferentes perspectivas: general, sexo, grupos de edad, estrato socioeconómico, departamentos y municipios de residencia así como los programas académicos, las facultades y las sedes andinas en las que estos se encuentran ubicados. Para cada una de las variables analizadas se presenta la evolución histórica (*serie de tiempo*) así como el comportamiento actual (*estado actual*) derivado de las últimas mediciones disponibles.











2.2.1 Evolución Histórica

A continuación, la Figura ??, presenta la evolución histórica -desde el periodo 20192-, del total de admitidos a pregrado en la sede.

Copiar
CSV
PDF
Imprimir

Buscar:

Histórico total de aspirantes por departamento y municipio de residencia

Año ▼	Semestre ▼	Departamento ⚙
<input type="text" value="All"/>	<input type="text" value="All"/>	<input type="text" value="All"/>
 2020	2	AMAZONAS
 2020	2	BOGOTÁ, D. C.
 2020	2	CESAR
 2020	2	CESAR
 2020	2	CESAR
 2020	2	CESAR
 2020	2	CESAR
 2020	2	CESAR
 2020	2	CESAR
 2020	2	CESAR

Mostrando registros del 1 al 10 de un total de 104 registros

Anterior

1

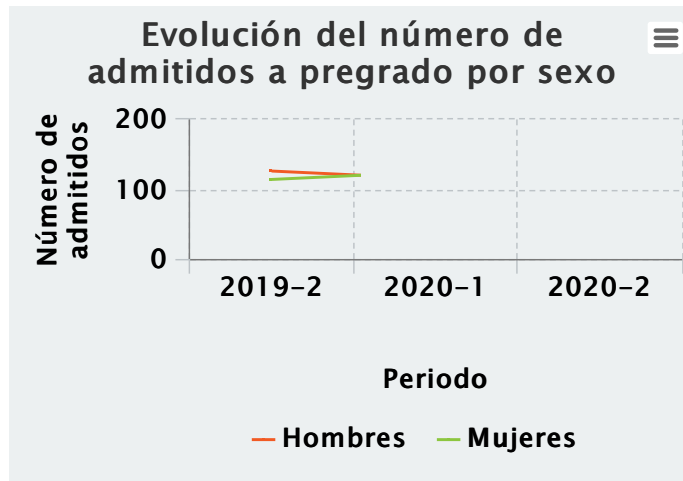
2
3
4
5
...
11
Siguiente

Figure 2.1: Fuente: Dirección Nacional de Planeación y Estadística con base en información de la Dirección Nacional de Admisiones



2.2.2 Información por sexo

A continuación, las figuras ?? y ?? presentan, respectivamente, la evolución histórica y el comportamiento actual del total de admitidos a pregrado según el sexo biológico.

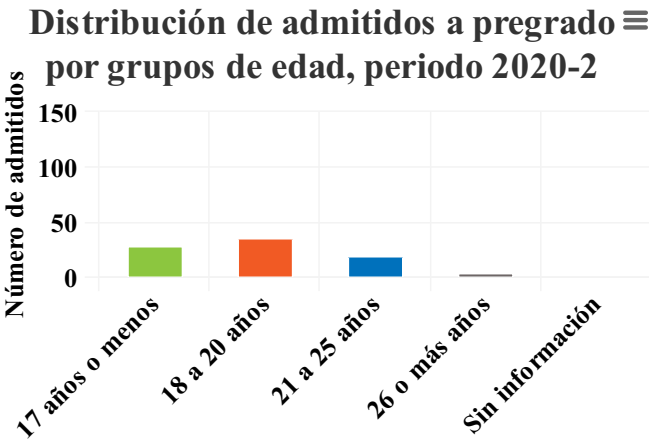


Distribución de admitidos a pregrado por sexo, periodo 2020-2



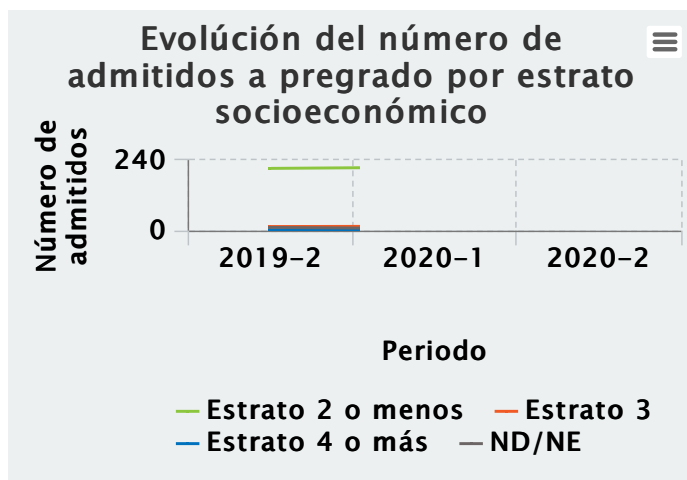
2.2.3 Información por edad

A continuación, las figuras ?? y ?? presentan, respectivamente, la evolución histórica y el comportamiento actual del total de admitidos a pregrado por grupos de edad.



2.2.4 Información por estrato socioeconómico

A continuación, las figuras ?? y ?? presentan, respectivamente, la evolución histórica y el comportamiento actual del total de admitidos a pregrado según el estrato socioeconómico de las viviendas en donde estos residen.



Distribución de admitidos a pregrado por estrato socioeconómico, periodo 2020-2



2.2.5 Tablas cifras agregadas

A continuación se presentan, a través de tablas, los agregados/consolidados históricos del total de admitidos a pregrado de la Sede La Paz por departamentos y municipios de procedencia, así como los programas académicos y las sedes

andinas a las que estos pertenecen.

Los interesados en *imprimir, copiar o descargar* estas cifras, pueden hacerlo a través de las múltiples opciones que se ofrecen en la parte superior izquierda de cada una de las tablas que se presentan a continuación (Copiar, CSV, Excel, PDF e Imprimir). Así mismo estas tablas, dada su naturaleza web, permiten filtrar los resultados por aquellas variables de interés.

2.2.5.1 Departamentos y municipios de procedencia.

A continuación, la tabla ?? presenta el acumulado **histórico**, por **años y semestres**, en la Sede La Paz de los admitidos a pregrado por departamentos y municipios de procedencia.

Copiar










CSV

PDF

Imprimir

Buscar:

Histórico total de admitidos por departamento y municipio de residencia

Año ▼	Semestre ▼	Departamento ⚙
<input type="text" value="All"/>	<input type="text" value="All"/>	<input type="text" value="All"/>
 2020	2	BOGOTÁ, D. C.
 2020	2	CESAR
 2020	2	CESAR
 2020	2	CESAR
 2020	2	CESAR
 2020	2	CESAR
 2020	2	CESAR
 2020	2	CESAR
 2020	2	CESAR
 2020	2	CESAR

Mostrando registros del 1 al 10 de un total de 52 registros

Anterior

2

3

4

5

6

Siguiente

2.2.5.2 Programas académicos de pregrado

A continuación, la tabla 2.2 presenta el acumulado **histórico**, por **años y semestres**, en la Sede La Paz de los admitidos a pregrado por programas académicos y sedes andinas en las que estos se encuentran adscritos.

Copiar	CSV	PDF	Imprimir	Buscar: <input type="text"/>
Histórico total de admitidos a pregrado por sede andina, facultad y programas				
Año ▼	Semestre ▼	Programa ⚙	Total ⚙	
<input type="text" value="All"/>	<input type="text" value="All"/>	<input type="text" value="All"/>	<input type="text" value="All"/>	
2020	2	Biología	40	
2020	2	Estadística	35	
2020	2	Geografía	35	
2020	2	Gestión cultural y comunicativa	40	
2020	2	Ingeniería biológica	40	
2020	2	Ingeniería mecatrónica	40	
2020	1	Biología	40	
2020	1	Estadística	40	
2020	1	Geografía	40	
2020	1	Gestión cultural y comunicativa	40	
Mostrando registros del 1 al 10 de un total de 18 registros				
Anterior <input type="text" value="1"/> 2 Siguiente				

Figure 2.2: Fuente: Dirección Nacional de Planeación y Estadística con base en información de la Dirección Nacional de Admisiones

Chapter 3

Estudiantes

Este capítulo presenta el consolidado de las principales características asociadas a la información estadística oficial de los estudiantes matriculados en pregrado en la sede La Paz de la Universidad Nacional de Colombia. A continuación, se presenta una breve descripción de las secciones que hacen parte de este capítulo así como la ubicación del sitio web en donde se presentan las definiciones, los estándares y las codificaciones/clasificaciones que hacen parte de la información acá contenida (*metadatos*) y cuya exploración y lectura, sin duda, facilitará el entendimiento de las cifras asociadas a las poblaciones de estudiantes matriculados.

La Sede La Paz en la actualidad no cuenta con programas de postgrado. Por lo anterior, en este capítulo no se dispone información estadística para este nivel de formación.

Secciones

El proceso de formación en pregrado en la Sede La Paz se da a la luz de los lineamientos definidos en el Programa Especial de Admisión Teniendo en cuenta lo anterior, en este capítulo se presentan las estadísticas oficiales asociadas a tres poblaciones de estudiantes matriculados en pregrado en la Sede La Paz de la Universidad Nacional de Colombia.

- Matriculados en pregrado: contiene la información oficial del total de estudiantes matriculados en pregrado en la Universidad y que han sido admitidos a través de la Sede La Paz.

Metadatos

La construcción de las cifras oficiales de estudiantes matriculados en pregrado de la Sede La Paz, las definiciones que hacen parte de estas así como las codificaciones y clasificaciones aquí empleadas se encuentran contenidas en la sección **Matriculados** del capítulo de *Metadatos* de las cifras oficiales generales que

hacen parte de la página de estadísticas de la Universidad Nacional de Colombia. Invitamos a los lectores a explorar y conocer estos metadatos los cuales, además de orientar y facilitar el entendimiento de la información acá expuesta, se encuentran disponibles en el siguiente enlace.

- Metadatos Cifras Oficiales Universidad Nacional de Colombia

3.1 Matriculados en pregrado

A continuación, se presenta la información oficial del total de estudiantes matriculados en pregrado en la Universidad y que han sido admitidos a través de la **Sede La Paz**. Incluye los estudiantes de pregrado que se encuentran en las tres etapas de formación: *inicial*, *movilidad* y *final*. En específico, se presenta la evolución histórica de los matriculados en pregrado desde diferentes perspectivas: general, etapa de formación, sedes andinas, sexo, grupos de edad, estrato socioeconómico, departamentos y municipios de residencia y programas académicos en los que estos se encuentran matriculados. Para cada una de las variables analizadas se presenta la evolución histórica (*serie de tiempo*) así como el comportamiento actual (*estado actual*) derivado de las últimas mediciones disponibles.

Chapter 4

Graduados

La **Sede La Paz** de la Universidad Nacional de Colombia, dada la **reciente apertura** para la formación de estudiantes en programas académicos de pregrado (2020-1), **aún no cuenta con estudiantes graduados en este nivel de formación**. Se espera que los primeros graduados de pregrado en esta sede de la Universidad se presenten entre los años 2024 y 2025.

Chapter 5

Docentes

Este capítulo presenta el consolidado de las principales características asociadas a la información estadística oficial de los docentes de carrera adscritos a la Sede La Paz de la Universidad Nacional de Colombia.

A continuación, se presenta una breve descripción de las secciones que hacen parte de este capítulo así como la ubicación del sitio web en donde se presentan las definiciones, los estándares y las codificaciones/clasificaciones que hacen parte de la información acá contenida (*metadatos*) y cuya exploración y lectura facilitará el entendimiento de las cifras asociadas, principalmente, a la población de docentes de carrera en esta sede de la Universidad.

Secciones

- Docentes de carrera: contiene la información oficial del total de docentes de carrera adscritos a la Sede La Paz de la Universidad Nacional de Colombia y que fueron vinculados mediante concurso profesoral abierto y público o por reingreso a la carrera docente.

Metadatos

La construcción de las cifras oficiales de docentes de carrera en la Sede La Paz, las definiciones que hacen parte de esta categoría así como las codificaciones y clasificaciones aquí empleadas se encuentran contenidas en la sección **Docentes** del capítulo de *Metadatos* de las cifras oficiales generales que hacen parte de la página de estadísticas de la Universidad Nacional de Colombia. Invitamos a los lectores a explorar y conocer estos metadatos los cuales, además de orientar y facilitar el entendimiento de la información de docentes de carrera, se encuentran disponibles en el siguiente enlace.

- Metadatos Cifras Oficiales Universidad Nacional de Colombia

5.1 Docentes de carrera

A continuación, se presentan las principales características asociadas a los docentes de carrera de la **Sede La Paz** de la Universidad Nacional de Colombia. En específico, se presenta la evolución histórica de los docentes desde diferentes perspectivas: general, sexo, grupos de edad y máximo nivel de formación. Para cada una de las variables analizadas se presenta la evolución histórica (*serie de tiempo*) así como el comportamiento actual (*estado actual*) derivado de las últimas mediciones disponibles.

Nota: Número de docentes de carrera

El número de docentes de carrera en la Sede La Paz de la Universidad es bajo. Este hecho implica leer con precaución las frecuencias relativas (porcentajes) presentes en algunos de los resultados que se presentan a continuación. Estos, por los bajos tamaños poblacionales existentes, son altamente inestables/volátiles.

5.1.1 Evolución Histórica

A continuación, la Figura ??, presenta la evolución histórica -desde el periodo 2019-1-, del total de docentes de carrera de la **Sede La Paz**.



5.1.2 Información por sexo

A continuación, las figuras 5.1 y ?? presentan, respectivamente, la evolución histórica y el comportamiento actual del total de docentes de carrera de la **Sede La Paz** según el sexo biológico.

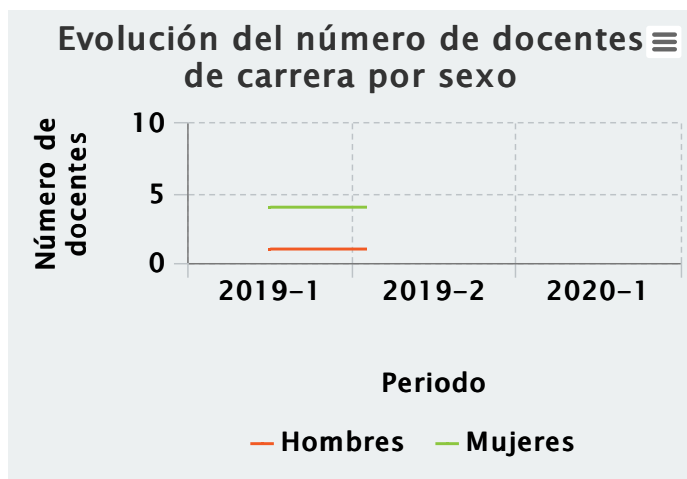


Figure 5.1: Fuente: Dirección Nacional de Planeación y Estadística con base en información de la Dirección Nacional de Talento Humano

Distribución de docentes de carrera por sexo, periodo 2020-1

 Hombres  Mujeres

5.1.3 Información por edad

A continuación, las figuras 5.2 y ?? presentan, respectivamente, la evolución histórica y el comportamiento actual del total de docentes de carrera de la **Sede La Paz** según grupos de edad.

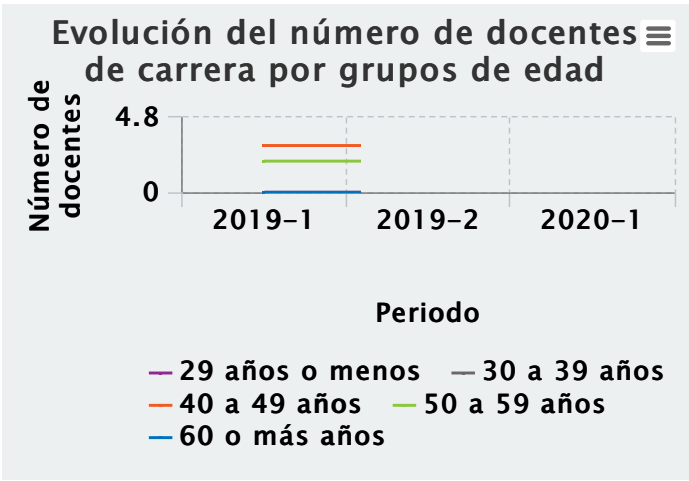
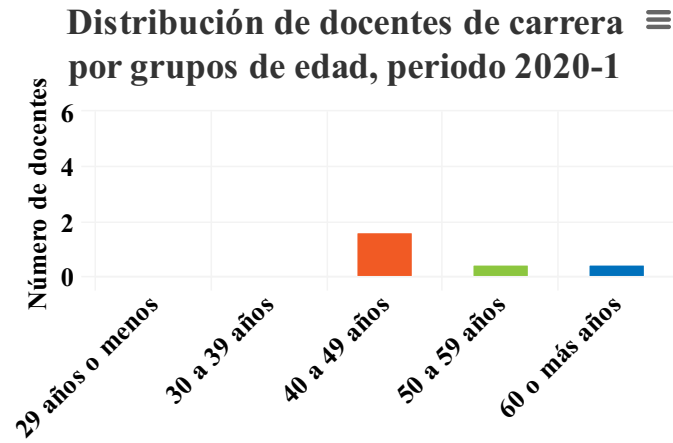


Figure 5.2: Fuente: Dirección Nacional de Planeación y Estadística con base en información de la Dirección Nacional de Talento Humano



5.1.4 Información por máximo nivel de formación

A continuación, las figuras 5.3 y 5.4 presentan, respectivamente, la evolución histórica y el comportamiento actual del total de docentes de carrera de la Sede La Paz según el máximo nivel de formación.

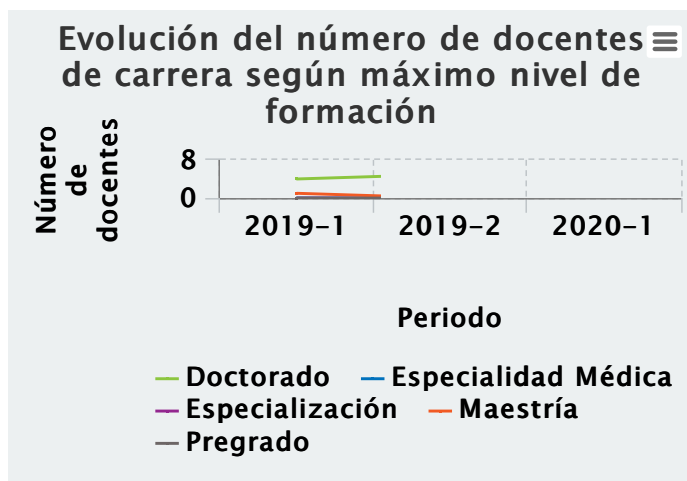


Figure 5.3: Fuente: Dirección Nacional de Planeación y Estadística con base en información de la Dirección Nacional de Talento Humano

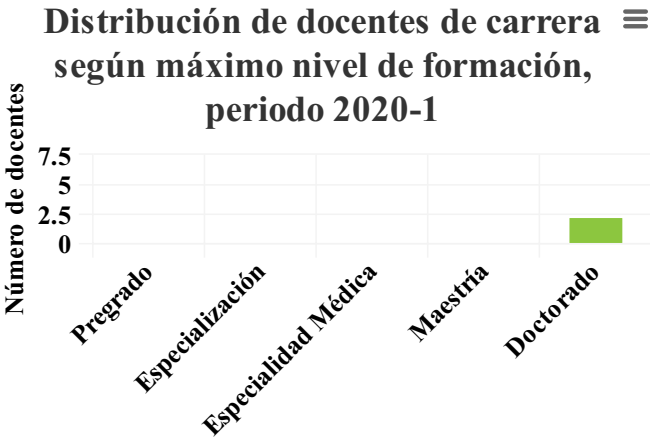


Figure 5.4: Fuente: Dirección Nacional de Planeación y Estadística con base en información de la Dirección Nacional de Talento Humano

Chapter 6

Administrativos

Este capítulo presenta el consolidado de las principales características asociadas a la información estadística oficial de los administrativos de carrera adscritos a la Sede La Paz de la Universidad Nacional de Colombia.

A continuación, se presenta una breve descripción de las secciones que hacen parte de este capítulo así como la ubicación del sitio web en donde se presentan las definiciones, los estándares y las codificaciones/clasificaciones que hacen parte de la información acá contenida (*metadatos*) y cuya exploración y lectura, sin duda, facilitará el entendimiento de las cifras asociadas a la población de administrativos de carrera en esta sede de la Universidad.

Secciones

- Administrativos de carrera: contiene la información oficial del total de funcionarios administrativos de carrera adscritos a la Sede La Paz de la Universidad Nacional de Colombia y que fueron vinculados mediante concurso público.

Metadatos

La construcción de las cifras oficiales de administrativos de carrera en la Sede La Paz, las definiciones que hacen parte de esta categoría así como las codificaciones y clasificaciones aquí empleadas se encuentran contenidas en la sección **Administrativos** del capítulo de *Metadatos* de las cifras oficiales generales que hacen parte de la página de estadísticas de la Universidad Nacional de Colombia. Invitamos a los lectores a explorar y conocer estos metadatos los cuales, además de orientar y facilitar el entendimiento de la información de administrativos de carrera, se encuentran disponibles en el siguiente enlace.

- Metadatos Cifras Oficiales Universidad Nacional de Colombia

6.1 Administrativos de carrera

A continuación, se presentan las principales características asociadas a los administrativos de carrera de la **Sede La Paz** de la Universidad Nacional de Colombia. En específico, se presenta la evolución histórica de los funcionarios administrativos desde diferentes perspectivas: general, sexo, grupos de edad y máximo nivel de formación. Para cada una de las variables analizadas se presenta la evolución histórica (*serie de tiempo*) así como el comportamiento actual (*estado actual*) derivado de las últimas mediciones disponibles.

Nota: Número de administrativos de carrera

El número de administrativos de carrera en la Sede La Paz de la Universidad es bajo. Este hecho implica leer con precaución las frecuencias relativas (porcentajes) presentes en algunos de los resultados que se presentan a continuación. Estos, por los bajos tamaños poblacionales existentes, son altamente inestables/volátiles.

6.1.1 Evolución Histórica

A continuación, la Figura ??, presenta la evolución histórica -desde el periodo 2019-1-, del total de funcionarios administrativos de carrera de la **Sede La Paz**.



6.1.2 Información por sexo

A continuación, las figuras 6.1 y ?? presentan, respectivamente, la evolución histórica y el comportamiento actual del total de funcionarios administrativos de carrera de la **Sede La Paz** según el sexo biológico.



Figure 6.1: Fuente: Dirección Nacional de Planeación y Estadística con base en información de la Dirección Nacional de Talento Humano

Distribución de administrativos de ≡ carrera por sexo, periodo 2020-1



6.1.3 Información por edad

A continuación, las figuras 6.2 y ?? presentan, respectivamente, la evolución histórica y el comportamiento actual del total de funcionarios administrativos de carrera de la **Sede La Paz** según grupos de edad.

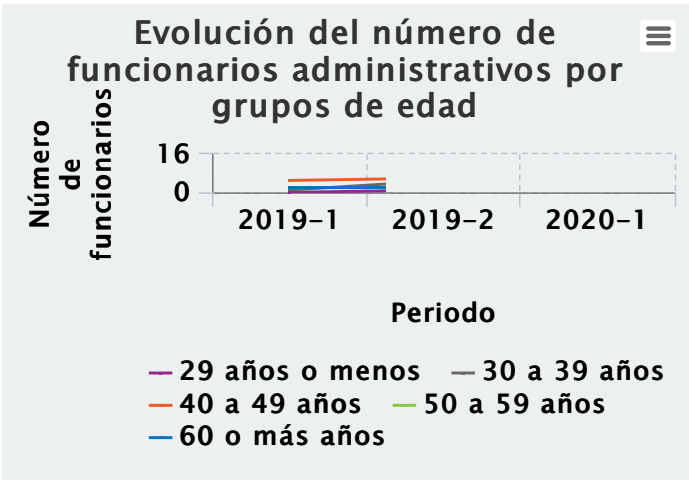
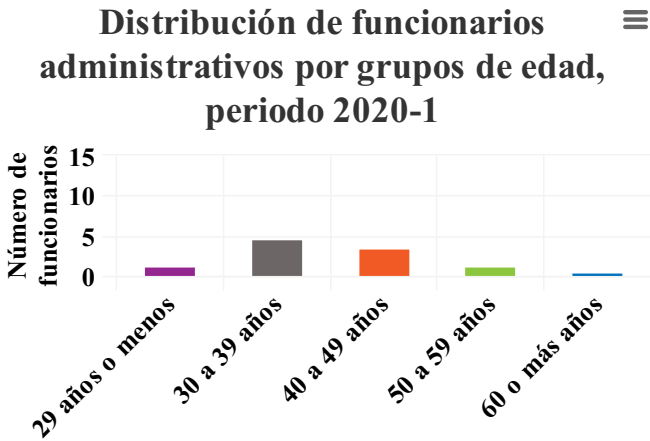


Figure 6.2: Fuente: Dirección Nacional de Planeación y Estadística con base en información de la Dirección Nacional de Talento Humano



6.1.4 Información por máximo nivel de formación

A continuación, las figuras 6.3 y 6.4 presentan, respectivamente, la evolución histórica y el comportamiento actual del total de funcionarios administrativos de carrera de la **Sede La Paz** según el máximo nivel de formación.

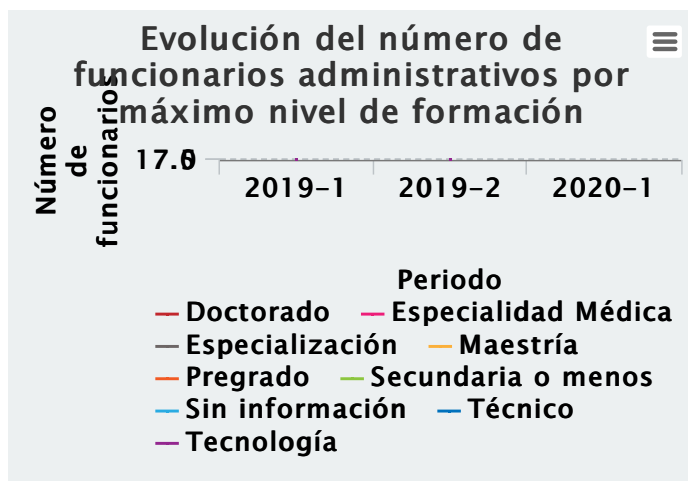


Figure 6.3: Fuente: Dirección Nacional de Planeación y Estadística con base en información de la Dirección Nacional de Talento Humano

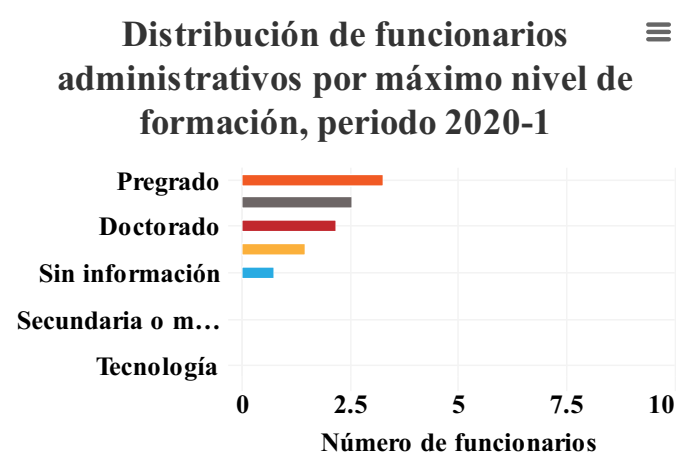


Figure 6.4: Fuente: Dirección Nacional de Planeación y Estadística con base en información de la Dirección Nacional de Talento Humano

Chapter 7

Investigación, Extensión e Innovación

7.1 Investigación

7.2 Extensión

Chapter 8

Bienestar

8.1 Gestión y fomento socioeconómico