

REPORTE DE PRODUCCION

Periodo: Diciembre 2025

CALIFICACIÓN PLANTA: 61.3 pts

Reporte General

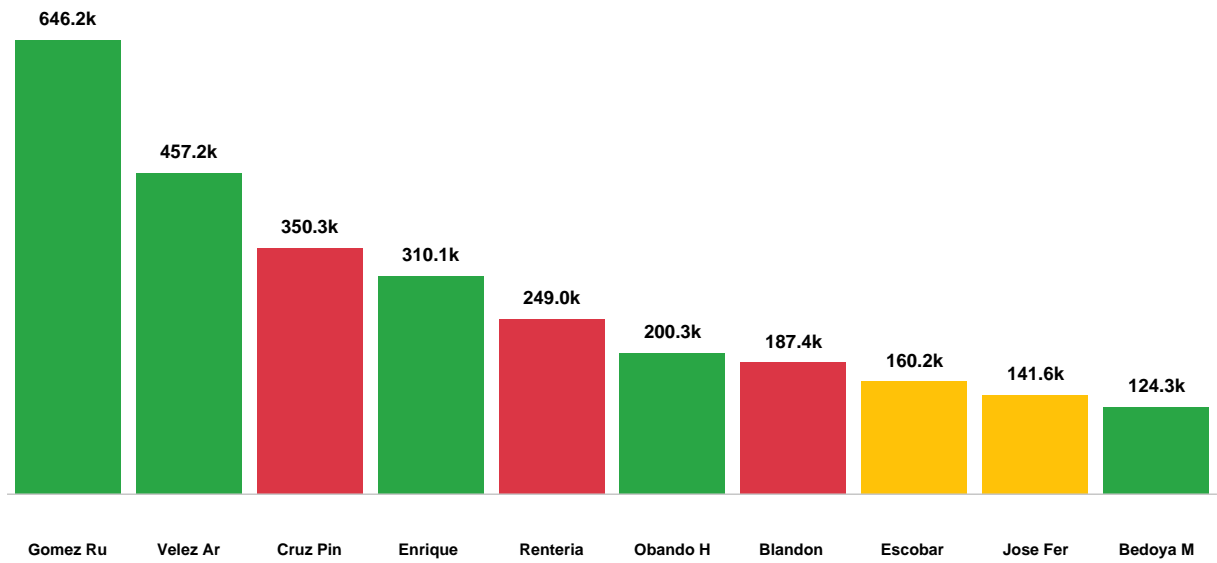
Operario	Maquina	Dias Lab	Meta 100%	Tiros	Horas Prod	Promedio/H	Sem 100%
Bedoya Maria Fernanda	10A Colaminadora Carton	15	150000	124272	107.15	1180.87	83%
Blandon Moreno Jose Lizandro	9 Troqueladora Rollo	17	340000	187371	136.17	1387.76	55%
Cristian Felipe Echavarria	8A Troqueladora de Papel	6	60000	27040	52.70	538.35	45%
Cristian Felipe Echavarria	8B Troqueladora de Papel	1	10000	4000	5.50	727.27	40%
Cruz Pinto Alberto	13A Corrugadora FLTE	3	9000	4050	10.00	398.16	45%
Cruz Pinto Alberto	13b Corrugadora FLTB	16	64000	26820	65.12	346.68	42%
Cruz Pinto Alberto	14 Pegadora de Cajas	9	900000	350302	31.50	13014.05	39%
Enrique Muñoz Hector Hilde	6 SpeedMaster	17	340000	310089	112.01	2623.78	91%
Escobar Cardona John Fredy	5 Sord Z	4	80000	40860	15.08	3185.09	51%
Escobar Cardona John Fredy	7 SpeedMaster	13	260000	160160	68.65	2134.81	62%
Gomez Ruiz William Hernan	2A Guillotina polar132	17	850000	646159	74.22	9179.62	76%
Jose Fernando Ruiz	9 Troqueladora Rollo	10	200000	141598	70.25	2042.60	71%
Moreno Mendez Angel Julio	13A Corrugadora FLTE	2	6000	950	15.53	33.85	16%
Moreno Mendez Angel Julio	13b Corrugadora FLTB	14	56000	43377	90.03	482.06	77%
Motta Talaga Leidy	10B Colaminadora	2	16000	11420	16.59	690.98	71%

Operario	Maquina	Dias Lab	Meta 100%	Tiros	Horas Prod	Promedio/H	Sem 100%
Jhoanna	Carton						
Obando Higuita Jose Luis	4 Sord Z	13	260000	200267	96.87	2042.25	77%
Obando Higuita Jose Luis	5 Sord Z	4	80000	44800	23.70	1935.59	56%
Perdomo Rincon Gustavo Adolfo	5 Sord Z	2	40000	14820	17.50	846.86	37%
Preciado Rivas Johan Alexander	8A Troqueladora de Papel	11	110000	49400	62.50	786.81	45%
Preciado Rivas Johan Alexander	8B Troqueladora de Papel	3	30000	16729	20.75	804.81	56%
Renteria Mejia Nestor Alfonso	2B Guillotina org-Perfecta 107	17	850000	249036	142.37	1761.72	29%
Riascos Castillo Andres Felipe	11 Laminadora BOPP	14	140000	65265	55.58	1387.60	47%
Riascos Castillo Andres Felipe	16 Barnizadora UV	5	50000	31826	22.00	1374.10	64%
Rodriguez Castaño Maria Alejandra	12 Cortadora de Manijas	5	37500	4384	25.04	797.80	12%
Roldan Barona Erik Esteban	8A Troqueladora de Papel	5	50000	39815	38.29	1040.76	80%
Roldan Barona Erik Esteban	8B Troqueladora de Papel	13	130000	83311	84.92	930.33	64%
Sarmiento Rincon Yhan Otoniel	8A Troqueladora de Papel	5	50000	23660	26.54	999.58	47%
Sarmiento Rincon Yhan Otoniel	8B Troqueladora de Papel	7	70000	45491	51.55	884.82	65%
Sarmiento Rincon Yhan Otoniel	8C Estampadora	6	48000	42765	47.26	907.48	89%
Velez Arana Robert De Jesus	1B CONVERTIDORA	17	510000	457202	122.33	3674.36	90%

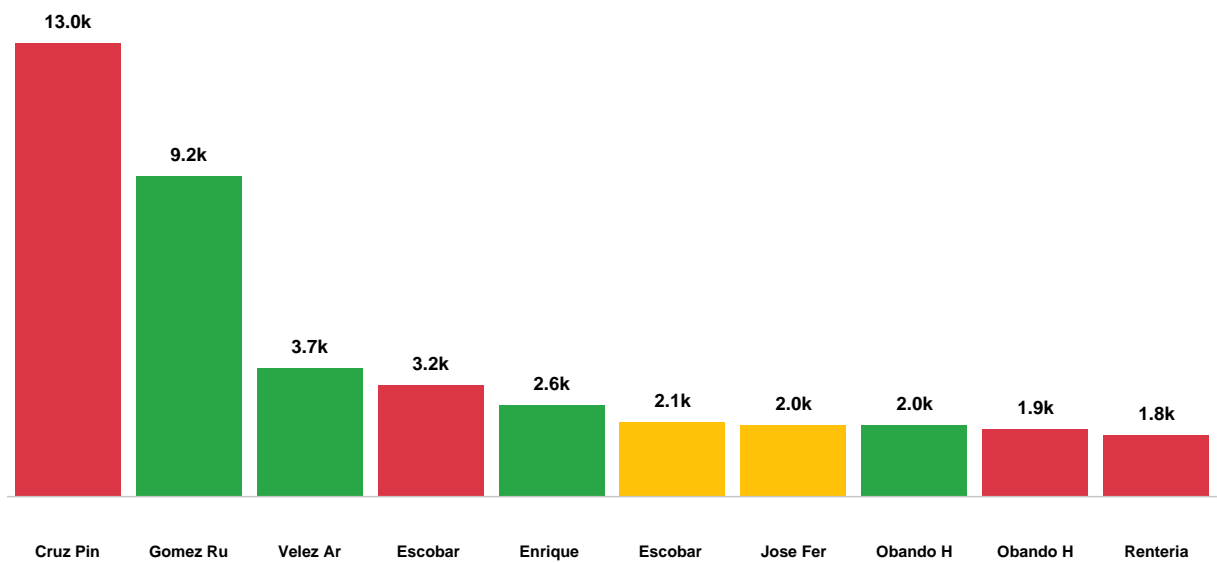
Resumen por Maquina

Maquina	Tiros Totales	Meta 100%	Sem 100%
1B CONVERTIDORA	457202	510000	90%
2A Guillotina polar132	646159	850000	76%
2B Guillotina org- Perfecta 107	249036	850000	29%
4 Sord Z	200267	260000	77%
5 Sord Z	100480	180000	56%
6 SpeedMaster	310089	340000	91%
7 SpeedMaster	160160	260000	62%
8A Troqueladora de Papel	139915	180000	78%
8B Troqueladora de Papel	149531	160000	93%
8C Estampadora	42765	48000	89%
9 Troqueladora Rollo	328969	360000	91%
10A Colaminadora Carton	124272	150000	83%
10B Colaminadora Carton	11420	16000	71%
11 Laminadora BOPP	65265	140000	47%
13A Corrugadora FLTE	5000	12000	42%
13b Corrugadora FLTB	70197	64000	110%
14 Pegadora de Cajas	350302	900000	39%
16 Barnizadora UV	31826	50000	64%
Desconocida	4384	37500	12%

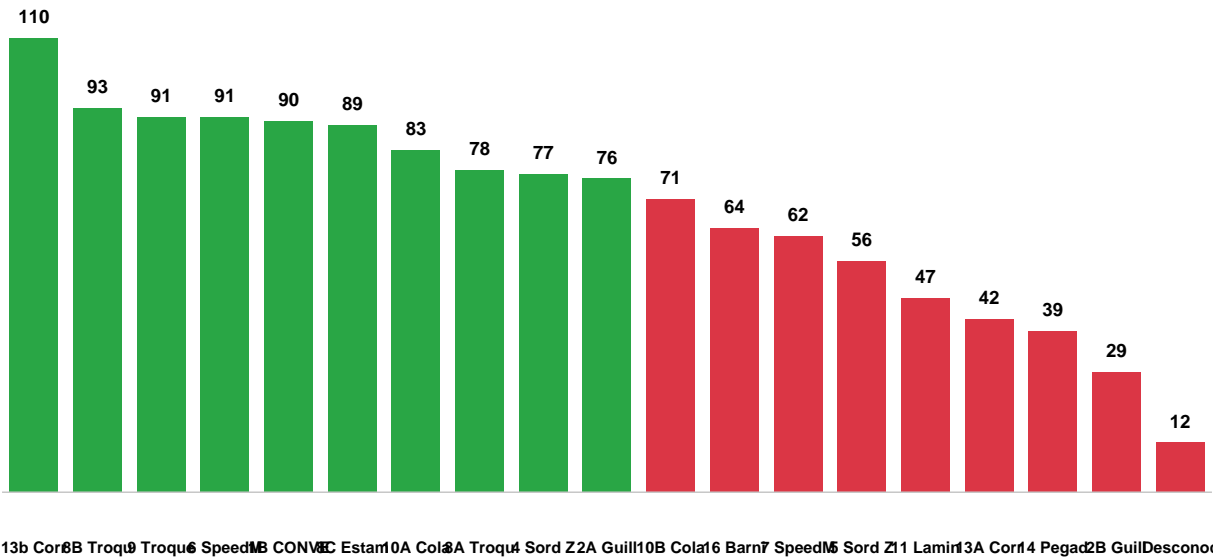
Top Producción (Tiros)



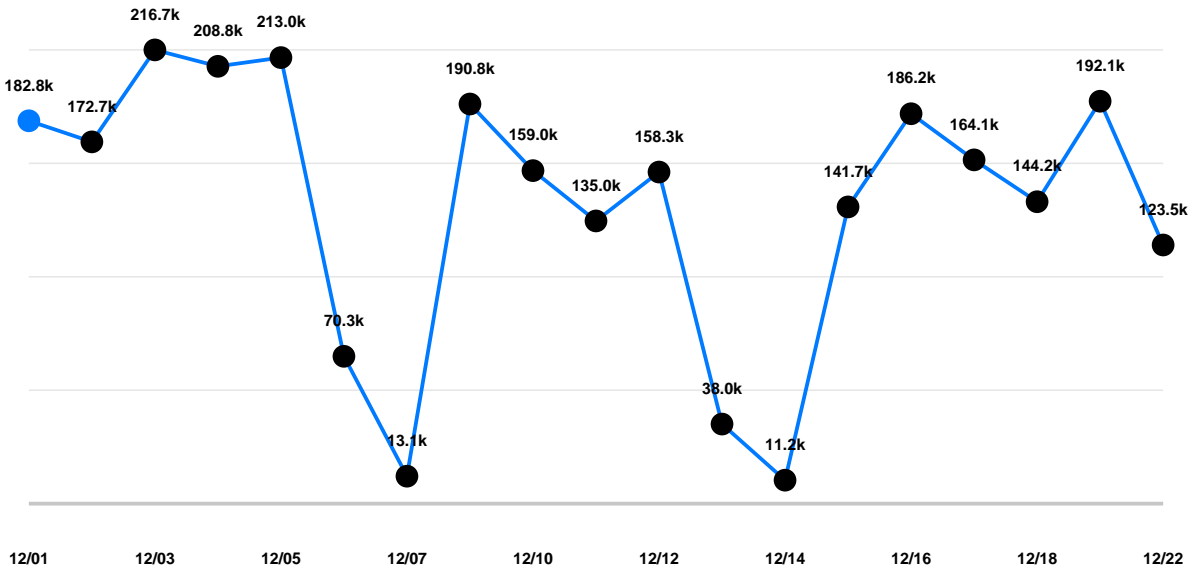
Velocidad Promedio (Tiros/Hora)



Eficiencia por Máquina (%)



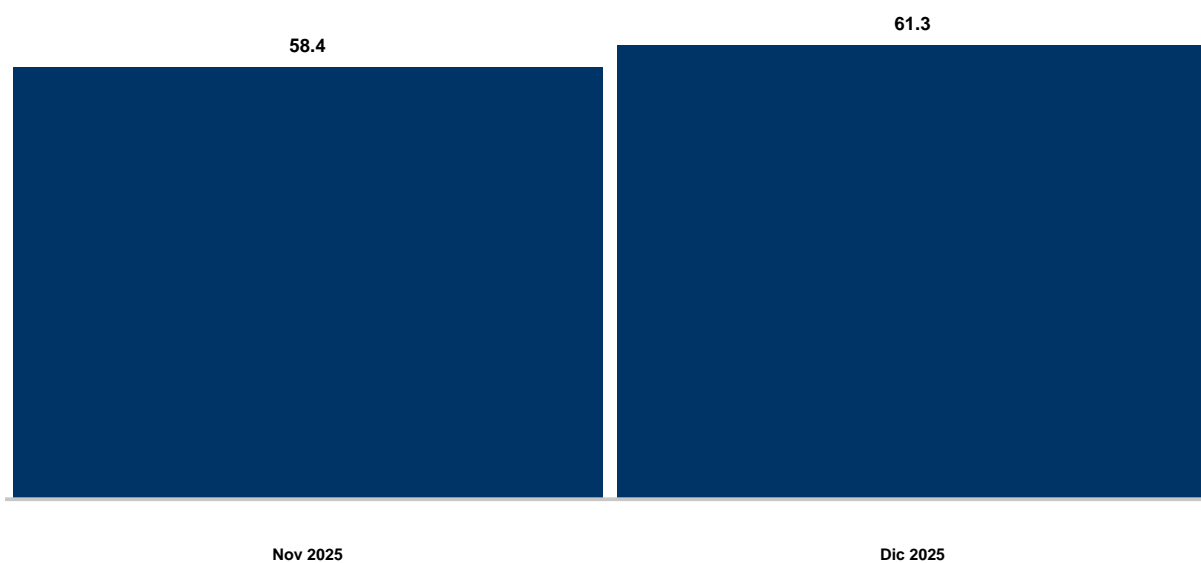
Tendencia Producción Diaria



CALIFICACIÓN POR MÁQUINA

Máquina	Sem 100%	Importancia	Puntos
1B CONVERTIDORA	89.6%	4.76%	4.27
2A Guillotina polar132	76.0%	4.76%	3.62
2B Guillotina org- Perfecta 107	29.3%	4.76%	1.39
4 Sord Z	77.0%	4.76%	3.67
5 Sord Z	55.8%	4.76%	2.66
6 SpeedMaster	91.2%	4.76%	4.34
7 SpeedMaster	61.6%	4.76%	2.93
8A Troqueladora de Papel	77.7%	4.76%	3.70
8B Troqueladora de Papel	93.5%	4.76%	4.45
8C Estampadora	89.1%	4.76%	4.24
9 Troqueladora Rollo	91.4%	4.76%	4.35
10A Colaminadora Carton	82.8%	4.76%	3.94
10B Colaminadora Carton	71.4%	4.76%	3.40
11 Laminadora BOPP	46.6%	4.76%	2.22
13A Corrugadora FLTE	41.7%	4.76%	1.98
13b Corrugadora FLTB	109.7%	4.76%	5.22
14 Pegadora de Cajas	38.9%	4.76%	1.85
16 Barnizadora UV	63.7%	4.76%	3.03
TOTAL PLANTA		100%	61.26

Tendencia Histórica de Calificación



Generado: 12/1/2026, 4:42:17 p. m.