


FECHA : 3 DE ENERO DEL 2023



Bolsa de Valores
Guayaquil



Boletín Bursatil
al cierre / *virtual*

Forjamos
Futuro



MERCADO BURSÁTIL*

POR TIPO DE PAPEL	HOY	%	ACUMULADO DE LA SEMANA	%	ACUMULADO DEL MES	%	ACUMULADO DEL AÑO	%
EN DÓLARES								
RENTA VARIABLE (1)	5,610	0.14%	5,610	0.14%	5,610	0.14%	5,610	0.14%
RENTA FIJA	3,930,955	99.86%	3,930,955	99.86%	3,930,955	99.86%	3,930,955	99.86%
* Corto plazo (2)	3,884,466	98.68%	3,884,466	98.68%	3,884,466	98.68%	3,884,466	98.68%
* Largo plazo (3)	46,489	1.18%	46,489	1.18%	46,489	1.18%	46,489	1.18%
TOTAL NEGOCIADO	3,936,565	100.00%	3,936,565	100.00%	3,936,565	100.00%	3,936,565	100.00%
NUMERO DE TRANSACCIONES	18		18		18		18	
* Renta Variable	1		1		1		1	
* Renta Fija	17		17		17		17	
# ACCIONES NEGOCIADAS (en miles)	0		0		0		0	
NUMERO DE RUEDA (5)	1							

(1) Comprende acciones y cuotas patrimoniales
 (2) Títulos cuyo vencimiento es entre 1 y 364 días

(3) Títulos cuyo vencimiento es mayor a 364 días
 (4) Corresponde al monto negociado en dólares multiplicado para el tipo de cambio promedio del periodo indicado

(5) En días hábiles

INDICES ACCIONARIOS BVG

BVG INDEX		INDICES NACIONALES		IRECU-BVG		IPECU-BVG	
BASE = 30 JUN 2022 = 175.1326				BASE=2 DE ENERO DE 1996 =100			
Cierre Hoy	171.0618	Cierre Hoy		635.1449		257.1227	
Cierre día Anterior	172.0458	Cierre día Anterior		637.4759		258.0663	
Variación Absoluta	-0.98	Variación Absoluta		-2.33		-0.94	
Variación Relativa	-0.57%	Variación Relativa		-0.37%		-0.37%	
Rendimiento acumulado del año	0.64%	Rendimiento acumulado del año		1.62%		-0.03%	
Rendimiento año móvil	3.64%	Rendimiento año móvil		5.27%		3.56%	

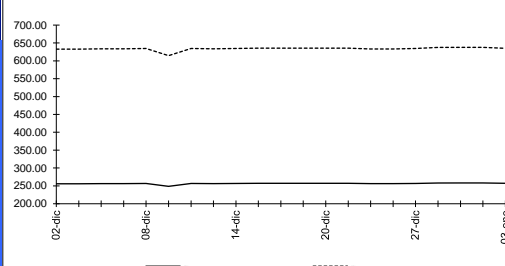
CASAS DE VALORES QUE MAS NEGOCIARON EN EL DIA DE HOY EN VOLUMEN EFECTIVO

CASAS	RANKING	V.EFECTIVO
FUTUROCAPITAL	1	4,413,792
ALBION	2	1,134,095
MERCAPITAL	3	1,062,428
PLUSBURSÁTIL	4	747,711
SILVERCROSS	5	156,356

* Volumen total negociado considerando las dos puntas de las transacciones (compra y venta).

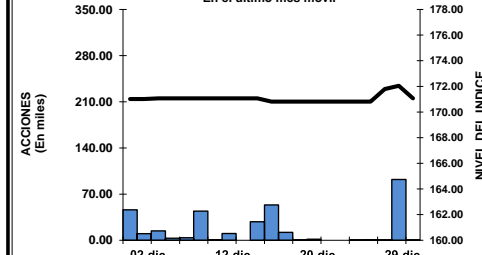
EVOLUCION DEL IRECU-BVG Y DEL IPECU-BVG

En el último mes móvil



EVOLUCION DEL BVG INDEX Y DEL NUMERO DE ACCIONES NEGOCIADAS

En el último mes móvil



CIFRAS MACROECONOMICAS

En Millones de US\$

	Dic-21	Dic-20	Dic-19	Dic-18
RESERVA MONETARIA	7,898	7,196	3,397	2,677
EMISION MONETARIA	84	80	81	84
BASE MONETARIA	8,094	8,620	4,377	4,860
CUASIDINERO	39,830	35,528	31,771	28,406

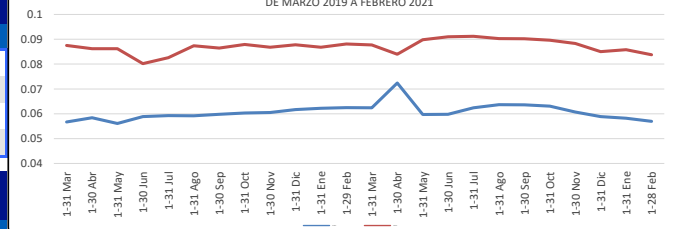
MERCADO MONETARIO

TASAS REFERENCIALES DEL BANCO CENTRAL

TASAS	1-31 Enero	1-31 Diciembre	1-30 Noviembre	1-31 Octubre
Básica	0.20	0.20	0.20	0.20
Pasiva	6.65	6.35	6.26	6.13
Activa	8.54	8.48	8.49	8.35

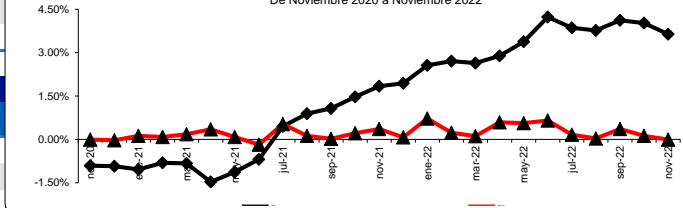
EVOLUCIÓN DE LAS TASAS REFERENCIALES Y MARGEN FINANCIERO

DE MARZO 2019 A FEBRERO 2021



EVOLUCION DE LA INFLACION

De Noviembre 2020 a Noviembre 2022





OPERACIONES CERRADAS

RENTA VARIABLE

COTIZACIONES OFICIALES												
ACCIONES	EMISOR	MAXIMO	MINIMO	APERT.	CIERRE	PROM.	VARIAC.**	#.ACC	V.NOMINAL	V.EFECTIVO	TRN	MERCADO
	CERVECERIA NACIONAL CN	55.00	55.00	55.00	55.00	55.00	-1.77	102	102.00	5,610.00	1	Sec.
* Son aquellas transacciones que cumplen con los montos mínimos para marcar precio los cuales son tomados en cuenta para el cálculo de los diversos indicadores bursátiles.												
** Variación porcentual entre los dos últimos precios de cierre. Entendiéndose como precio de cierre a aquel que refleja la última cotización oficial de una acción.												

OPERACIONES CERRADAS

RENTA FIJA

EMISOR	MON.	PRECIO	INTERES	PLAZO	RENDIM	TEA/TIR	MONTO	V.NOMINAL	V.EFECTIVO	TRN	MERCADO
NOTA DE CREDITO											
SERVICIO DE RENTAS INTERNAS											
\$ 98.0000											
1,624.99											
33,455.06											
47,544.54											
58,340.77											
60,801.26											
39,299.93											
41,279.08											
115,221.69											
124,714.41											
106,730.54											
629,012.27											
629,012.27											
623,721.03											
10											
NOTA DE CREDITO ISD											
SERVICIO DE RENTAS INTERNAS											
\$ 94.0000											
1,095,078.66											
1,095,078.66											
1,029,373.94											
1											
OBLIGACIONES											
LA FABRIL											
\$ 92.9778											
6.7500											
2,487 D											
8.9000											
9.0980											
50,000.00											
50,000.00											
46,488.94											
1											
PAPEL COMERCIAL CERO CUPON											
CARTIMEX											
\$ 97.4025											
120 D											
8.0000											
8.2150											
20,012.00											
20,012.00											
19,492.21											
1											
Prl.											
MINUTOCORP											
\$ 92.3574											
331 D											
9.0000											
9.0310											
5,395.00											
5,395.00											
4,982.68											
1											
Prl.											
25,407.00											
25,407.00											
24,474.89											
2											
CERT. INVERSION DESMATERIALIZADO											
BANCO PICHINCHA											
\$ 100.3346											
6.2500											
153 D											
5.2500											
5.3290											
2,127,430.56											
2,000,000.00											
2,006,692.72											
2											
Sec											
BANCO PICHINCHA											
\$ 100.1017											
7.0500											
224 D											
6.7000											
6.7840											
214,139.17											
200,000.00											
200,203.38											
1											
Sec											
2,341,569.73											
2,200,000.00											
2,206,896.10											
3											
TOTAL RENTA FIJA											
4,141,067.66											
3,999,497.93											
3,930,954.90											
17											
MONTO TOTAL NEGOCIADO											
3,999,599.93											
3,936,564.90											
18											




OFERTAS				RENTA VARIABLE		
EMISOR	MONEDA	PRECIO	# ACC.	V.NOM.UNIT	V.NOMINAL	V.EFFECTIVO
ACCIONES						
BANCO BOLIVARIANO	\$	1.10	4,609	1.00	4,609.00	5,069.90
BRIKAPITAL	\$	770.00	10	1000.00	10,000.00	7,700.00
BRIKAPITAL	\$	839.00	25	1000.00	25,000.00	20,975.00
CERVECERIA NACIONAL CN	\$	55.99	187	1.00	187.00	10,470.13
BANCO GUAYAQUIL	\$	1.10	25,015	1.00	25,015.00	27,516.50
HOLCIM ECUADOR	\$	59.50	194	3.00	582.00	11,543.00
HOLCIM ECUADOR	\$	60.00	160	3.00	480.00	9,600.00
BANCO PICHINCHA	\$	88.00	110	100.00	11,000.00	9,680.00
PRODUBANCO	\$	0.95	20,312	1.00	20,312.00	19,296.40
PRODUBANCO	\$	1.00	35,000	1.00	35,000.00	35,000.00
CORPORACION FAVORITA	\$	2.14	10,000	1.00	10,000.00	21,400.00
CORPORACION FAVORITA	\$	2.14	21,982	1.00	21,982.00	47,041.48
CORPORACION FAVORITA	\$	2.15	30,000	1.00	30,000.00	64,500.00
CORPORACION FAVORITA	\$	2.15	912	1.00	912.00	1,960.80
CORPORACION FAVORITA	\$	2.20	700	1.00	700.00	1,540.00
VALORES DE PARTICIPACION						
FIDEICOMISO HOTEL CIUDAD DEL RIO	\$	3500.00	1	5000.00	5,000.00	3,500.00
FIDEICOMISO HOTEL CIUDAD DEL RIO	\$	3700.00	3	5000.00	15,000.00	11,100.00

OFERTAS				RENTA FIJA		
EMISOR	MONEDA	PRECIO	REND	PLAZO (Días)	V.NOMINAL	V.EFFECTIVO
BONO ACTA 002-2021						
MINISTERIO DE FINANZAS	\$	95.1107	8.8849	1172	235,376.18	223,867.93
BONO ACTA 002-2021 - JUBILADOS						
MINISTERIO DE FINANZAS	\$	93.1830	7.0000	1296	50,887.50	47,418.50
MINISTERIO DE FINANZAS	\$	91.7979	7.6000	1435	53,100.00	48,744.68
MINISTERIO DE FINANZAS	\$	94.1378	7.0000	1576	46,757.50	44,016.48
MINISTERIO DE FINANZAS	\$	90.1632	8.1000	1929	20,100.00	18,122.80
MINISTERIO DE FINANZAS	\$	88.2048	8.1000	2376	33,100.00	29,195.79
MINISTERIO DE FINANZAS	\$	90.8298	8.2000	2649	53,100.00	48,230.62
MINISTERIO DE FINANZAS	\$	88.2674	8.2500	2734	53,100.00	46,869.99
BONO ACTA 002-2022 - JUBILADOS						
MINISTERIO DE FINANZAS	\$	90.4050	7.7000	1422	53,100.00	48,005.06
MINISTERIO DE FINANZAS	\$	87.4491	8.1500	2115	37,760.00	33,020.78
MINISTERIO DE FINANZAS	\$	87.6579	8.1000	2115	53,100.00	46,546.34
NOTA DE CREDITO						
SERVICIO DE RENTAS INTERNAS	\$	99.2000			40,000.00	39,680.00
NOTA DE CREDITO ISD						
SERVICIO DE RENTAS INTERNAS	\$	93.0000			4,510.00	4,194.30
OBLIGACIONES						
INTEROC	\$	98.2900	9.0000	597	43,750.00	43,001.88

DEMANDAS				RENTA VARIABLE		
EMISOR	MONEDA	PRECIO	# ACC.	V.NOM.UNIT	V.NOMINAL	V.EFFECTIVO
ACCIONES						
BOLSA DE VALORES DE GUAYAQUIL	\$	1.00	500	1.00	500.00	500.00
BOLSA DE VALORES DE GUAYAQUIL	\$	0.95	1,052	1.00	1,052.00	999.40
BANCO GUAYAQUIL	\$	1.05	8,212	1.00	8,212.00	8,622.60
BANCO GUAYAQUIL	\$	1.05	300	1.00	300.00	315.00
BANCO GUAYAQUIL	\$	1.04	3,774	1.00	3,774.00	3,924.96
BANCO GUAYAQUIL	\$	1.03	1,918	1.00	1,918.00	1,975.54
BANCO GUAYAQUIL	\$	1.02	5,882	1.00	5,882.00	5,999.64
BANCO GUAYAQUIL	\$	1.00	1,915	1.00	1,915.00	1,915.00
INVERSANCARLOS	\$	2.02	7,426	1.00	7,426.00	15,000.52
PRODUBANCO	\$	0.77	648	1.00	648.00	498.96
PRODUBANCO	\$	0.77	350	1.00	350.00	269.50
PRODUBANCO	\$	0.70	24,225	1.00	24,225.00	16,957.50
CORPORACION FAVORITA	\$	2.14	241	1.00	241.00	515.74
CORPORACION FAVORITA	\$	2.14	450	1.00	450.00	963.00
CORPORACION FAVORITA	\$	2.14	150	1.00	150.00	321.00
CORPORACION FAVORITA	\$	2.14	933	1.00	933.00	1,996.62
VALORES DE PARTICIPACION						
FIDEICOMISO HOTEL CIUDAD DEL RIO	\$	3000.00	2	5000.00	10,000.00	6,000.00
FIDEICOMISO GM HOTEL	\$	3000.00	2	5000.00	10,000.00	6,000.00

DEMANDAS				RENTA FIJA		
EMISOR	MONEDA	PRECIO	REND	PLAZO (Días)	V.NOMINAL	V.EFFECTIVO
HO SE REGISTRAN POSTURAS						





MERCADO BURSÁTIL										
INDICADORES DE MERCADO ACCIONARIO										
Informe Diario # 1										
Emisor	Valor Nominal Unitario	Precio Últimas 52 Semanas Alto Bajo	Último Precio	P/U veces	D/P YIELD %	Valor de Capitalización miles de US\$	P/VL	Presencia Bursátil %	Índice de Rotación (veces)	Actualización de información financiera
Agricultura, Caza, Silvicultura y Pesca										
Meriza S.A.	1.0000	- -	40.0000	-9.47	0.00%	3,397.32	1.05	0.00%	0.00000	dic-21
Rio Congo Forestal C.A.	1.0000	- -	40.0000	-43.79	0.22%	3,960.00	2.39	0.00%	0.00000	dic-21
El Tecal C.A. ELTECA	1.0000	- -	35.0000	-20.98	0.00%	3,465.00	0.93	0.40%	0.00061	dic-21
La Reserva Forestal (Reforest S.A.)	1.0000	32.7300 32.7300	32.7300	-19.47	0.00%	3,240.27	0.97	0.80%	0.00404	dic-21
Cerro Verde Forestal (Bigforest S.A.)	1.0000	- -	33.0000	-20.30	0.00%	3,510.10	0.99	0.00%	0.00000	dic-21
La Campiña Forestal (Strongforest S.A.)	1.0000	- -	31.5000	-19.02	0.00%	3,465.00	1.05	0.40%	0.00027	dic-21
El Refugio Forestal (Homeforest S.A.)	1.0000	- -	25.6800	-15.18	0.00%	3,531.00	0.99	0.00%	0.00000	dic-21
Industrias Manufactureras										
Compañía de Cervezas Nacionales S.A.	1.0000	74.5000 54.0000	55.0000	14.75	6.78%	1,126,975.41	8.14	9.20%	0.00021	dic-21
Continental Tire Andina	1.0000	0.7000 0.7000	0.7000	525.57	5.78%	44,187.98	0.51	0.40%	0.00267	dic-21
Cristalería del Ecuador S.A. Cridesa	1.0000	3.7500 3.7500	3.7500	20.60	0.00%	73,500.00	1.46	0.00%	0.00000	dic-21
Industrias Ales C.A.	1.0000	- -	0.5000	-15.57	0.00%	19,300.00	0.26	0.40%	0.00013	dic-21
Holcim Ecuador S.A.	3.0000	54.0000 44.5000	52.0000	10.90	15.88%	1,065,005.97	3.22	5.60%	0.00008	dic-21
Sociedad Agrícola e Industrial San Carlos S.A.	1.0000	0.6700 0.5500	0.6700	4.67	4.92%	101,706.00	0.39	4.00%	0.00349	dic-21
Comercio al por mayor y al por menor, y restaurantes y hoteles.										
Cepsa S.A.	1.0000	- -	1.0000	-0.35	0.00%	343.32	0.02	0.00%	0.00000	dic-21
Hotel Colón Internacional C.A.	1.0000	0.5800 0.4000	0.5800	-6.11	0.00%	14,215.80	0.44	0.80%	0.00173	dic-21
Corporación Favorita C.A.	1.0000	2.4100 2.0200	2.1400	12.65	2.75%	1,819,000.00	1.16	64.80%	0.00310	dic-21
Establecimientos financieros, Bienes inmuebles y servicios prestados a las empresas.										
Banco Amazonas S.A.	1.0000	- -	1.0000	39.67	0.00%	10,963.64	0.41	0.00%	0.00000	dic-21
Banco Bolivariano S.A.	1.0000	1.0000 0.8000	1.0000	7.96	3.38%	325,000.00	0.80	7.20%	0.00406	dic-21
Recycob	1.0000	- -	0.7000	18.47	0.00%	4,481.77	0.49	0.00%	0.00000	dic-21
Banco de Guayaquil S.A.	1.0000	1.0500 0.7400	1.0000	6.50	6.92%	483,370.00	0.80	27.60%	0.00223	dic-21
Banco del Pichincha C.A.	100.0000	93.0000 75.0000	87.0000	8.34	3.66%	852,600.00	0.63	6.00%	0.00006	dic-21
Banco Solidario S.A.	1.0000	- -	0.2600	7.67	0.00%	83,649.60	0.52	0.00%	0.00000	dic-21
Beverage Brands & Patents Company BBPC S.A.	1.0000	69.9900 57.0000	57.0000	14.34	6.98%	1,167,956.90	10.97	1.60%	0.00005	dic-21
Corp. Des.Mercado Secundario Hipotecas (CTH)	1.0000	- -	2.8968	9.11	0.00%	11,423.07	1.24	0.00%	0.00000	dic-21
Produbanco S.A.	1.0000	0.7500 0.5300	0.6500	5.81	4.65%	266,110.00	0.54	8.00%	0.00035	dic-21
Inversancarlos S.A.	1.0000	2.1500 1.2500	2.1500	8.75	13.53%	118,250.00	1.67	2.00%	0.00034	dic-21

* Precio Teórico

PRECIOS DE CIERRE										
VARIACIONES DE PRECIOS EN LA BVG*						VARIACIONES DE PRECIOS EN LA BVQ*				
EMISORES	VALOR NOMINAL	PRECIO ANTERIOR	ÚLTIMO PRECIO	ÚLTIMA NEGOC.	VARIAC. %	EMISORES	VALOR NOMINAL	PRECIO ANTERIOR	ÚLTIMO PRECIO	ÚLTIMA NEGOC.
CERVECERIA NACIONAL CN	1.00	55.39	55.00	03/01/2023	-1.77%	CORPORACION FAVORITA	1.00	2.15	2.15	30/12/2022
CORPORACION FAVORITA	1.00	2.13	2.14	30/12/2022	0.47%	BANCO GUAYAQUIL	1.00	1.10	1.10	29/12/2022
LA RESERVA FORESTAL	1.00	32.73	32.73	28/12/2022	0.00%	BANCO BOLIVARIANO	1.00	1.00	1.05	29/12/2022
TECAFORTUNA	1.00	3.09	3.16	21/12/2022	2.27%	PRODUBANCO	1.00	0.70	0.79	28/12/2022
BANCO BOLIVARIANO	1.00	1.00	1.00	19/12/2022	0.00%	BANCO SOLIDARIO	1.00	0.95	0.95	21/12/2022
BANCO GUAYAQUIL	1.00	1.00	1.00	15/12/2022	0.00%	BCO.PICHINCHA	100.00	86.00	86.00	15/12/2022
CRIDESA	1.00	3.50	3.75	08/12/2022	7.14%	CONCLINA	1.00	1.00	1.00	14/12/2022
INVERSANCARLOS	1.00	1.75	2.15	06/12/2022	22.86%	BOLSA DE VALORES DE GUAYAQUIL	1.00	1.00	1.03	14/12/2022
BOLSA DE VALORES DE QUITO	1.00	1.75	1.95	23/11/2022	11.43%	HOLCIM ECUADOR S.A.	3.00	53.00	54.00	12/12/2022
BANCO PICHINCHA	100.00	93.00	87.00	16/11/2022	-6.45%	CONCLINA - PREFERIDAS	2.500.00	2.500.00	2.500.00	12/12/2022
SOC.AGR.IND."SAN CARLOS"	1.00	0.55	0.67	11/10/2022	21.82%	CONCLINA - PREFERIDAS	1.00	1.00	1.00	12/12/2022
BRKAPITAL	1.000.00	805.00	775.00	03/10/2022	-3.73%	BRKAPITAL	1.000.00	790.00	770.00	01/12/2022
HOTEL COLON	1.00	0.40	0.58	12/09/2022	45.00%	BOLSA DE VALORES DE QUITO	1.00	1.77	1.85	23/11/2022
LA CUMBRE FORESTAL	1.00	12.64	13.73	07/09/2022	8.62%	CRIDESA	1.00	3.50	3.75	23/11/2022
PRODUBANCO	1.00	0.65	0.65	01/09/2022	0.00%	TECATEAK	1.00	3.97	3.97	18/11/2022
BOLSA DE VALORES GUAYAQUIL	1.00	1.00	1.00	01/09/2022	0.00%	SAN CARLOS	1.00	0.60	0.67	17/11/2022
HOLCIM ECUADOR S.A.	3.00	50.00	52.00	23/08/2022	4.00%	CERVECERIA NACIONAL CN	1.00	55.00	55.00	17/11/2022
TECATEAK	1.00	3.65	3.97	01/07/2022	8.77%	INDUSTRIAS ALES	1.00	0.40	0.40	09/11/2022
BEVERAGE BRAND & PATENTS COMPA	1.00	59.00	57.00	15/06/2022	-3.39%	BEVERAGE BRAND & PATENTS	1.00	53.00	51.00	12/09/2022
SIEMPREVERDE	1.00	1.82	2.05	13/05/2022	12.64%	NATLUK	1.00	7.00	7.00	31/08/2022
RETRATOREC	1.00	3.74	3.70	29/03/2022	-1.07%	TECAFORTUNA	1.00	3.00	3.00	10/05/2022
VALLE GRANDE FORESTAL	1.00	2.82	2.82	22/03/2022	0.00%	CONTINENTAL TIRE ANDINA	1.00	0.75	0.59	16/03/2022
						SUPERDEPORTE	1.00	6.05	6.05	04/02/2022

NOTA: EL MONTO MINIMO PARA MARCAR PRECIO EN LA BVQ ES DE USD\$3.000

NOTA: EL MONTO MINIMO PARA MARCAR PRECIO EN LA BVQ ES DE USD\$3.000

ESTRUCTURA DE NEGOCIACIONES EN RENTA FIJA POR PLAZOS EN LA BVG							
En valor efectivo en miles de dólares							
En días	DIA	DISTRIB. %	ACUMULADO MENSUAL	DISTRIB. %	ACUMULADO DEL AÑO	DISTRIB. %	PROMEDIO DIARIO
1-7	0	0.00%	0	0.00%	0	0.00%	0
8-30	0	0.00%	0	0.00%	0	0.00%	0
31-60	0	0.00%	0	0.00%	0	0.00%	0
61-90	0	0.00%	0	0.00%	0	0.00%	0
91-180	2,026	51.54%	2,026	51.54%	2,026	51.54%	2,026
181-364	205	5.22%	205	5.22%	205	5.22%	205
L/P	46	1.18%	46	1.18%	46	1.18%	46
N/C y PSP	1,653	42.05%	1,653	42.05%	1,653	42.05%	1,653
TOTAL	3,931	100.00%	3,931	100.00%	3,931	100.00%	3,931
N/C: NOTAS DE CRÉDITO							
L/P: LARGO PLAZO							

MONTOS NEGOCIADOS EN VALOR EFECTIVO A NIVEL NACIONAL									
ESTRUCTURA DE NEGOCIACIONES EN RENTA FIJA POR PLAZOS (En valor efectivo en miles de dólares)									
En días	AYER		PARTIC.	ACUMULADO MENSUAL		PARTIC.	ACUMULADO ANUAL		PARTIC.
	DIA	BVG	%	MENSUAL	BVG	%	DEL AÑO	BVG	%
1-7	0	0	0.00%	200	0	100.00%	1,735	2,931	37.18%
8-30	0	0	0.00%	9,258	10,351	47.21%	84,297	208,164	28.82%
31-60	1,994	0	100.00%	83,413	36,460	69.58%	1,182,186	576,534	67.22%
61-90	573	2,388	19.36%	25,096	44,726	35.94%	751,700	801,174	48.41%
91-180	1,980	553	78.16%	210,047	191,601	52.30%	1,582,501	1,765,225	47.27%
181-364	10,480	837	92.60%	268,959	220,335	54.97%	1,952,660	2,042,186	48.88%
L/P	17,001	8,737	66.05%	123,276	262,162	31.98%	715,631	1,122,976	38.92%
N/C y PSP	217	14	93.91%	31,584	42,934	42.38%	258,629	364,001	41.54%
TOTAL	32,245	12,530	72.02%	751,833	808,569	48.18%	6,529,338	6,883,190	48.68%
PSP: Papeles sin Plazo									
NOTA: LOS VALORES MOSTRADOS EN LA ESTRUCTURA DE NEGOCIACION POR PLAZOS A NIVEL NACIONAL (BVG Y BVQ) ESTÁN REGISTRADOS CON UN DIA DE ATRASO									

MONTOS NEGOCIADOS EN VALOR EFECTIVO (En dólares)				
	BVG	BVG	TOTAL NACIONAL	TOTAL DEL DIA DE LA BVG (%)
RENTA VARIABLE	5,610	4,910	10,520	53.33%
RENTA FIJA	3,930,955	1,573,510	5,504,465	71.41%
TOTAL	3,936,565	1,578,420	5,514,985	71.38%




No.	Administradora	Fondo	Invierte en Títulos	Inicio del Fondo	Permanencia mínima (días)	Liquidez en línea	Inver. Min. US\$	Valor Inicial de la Unidad	Valor Diario de la Unidad	Patrimonio 30/11/2022	Participes 30/11/2022	Rend. Mensual	Rend. Acumulado
1	ADMUNIFONDOS	Prevenir	RFCP-RFLP	06-jun-07	2160	3	10.0	\$1	1.63551	6,073,404	7,539	6.28%	6.28%
2	AFP	Master	RFCP	04-feb-04	90	1	500.0	\$1	2.62657	15,814,980	2,216	4.87%	4.99%
	GENESIS	Superior	RFCP-RFLP	29-ago-12	180	1	500.0	\$1	1.81682	8,377,169	434	5.53%	5.68%
		Estrategico	RFCP	28-mar-05	180	1	500.0	\$1	2.75924	43,389,799	4,598	5.03%	5.16%
		Renta Plus	RF	01-nov-09	360	1	500.0	\$1	2.23376	48,301,417	2,144	5.86%	5.88%
		Horizonte	RFMP-RFCP-RV	02-jun-95	36 meses	2	2.4	\$0.04	0.37247	60,395,475	335,097	1.10%	1.11%
3	FIDEVAL	Real	RFCP-RFLP	11-sep-95	1	1	1,000.0	\$0.04	0.44457	57,195,827	399	4.25%	3.51%
		Futuro	RFCP-RFLP	26-dic-13	1 año	1	50.0	100	166.72266	79,034,865	1,405	5.51%	5.47%
		Fixed 90	RFCP-RFLP	06-ago-14	90	15	10,000.0	100	161.56727	37,586,398	408	4.76%	4.82%
		Ideal 180	RFCP-RFLP	05-oct-18	180	3	1,000.0	100	129.77625	41,569,660	614	5.41%	5.52%
		Flexible	RFCP-RFLP	06-jul-16	60	4	1,000.0	100	132.67215	38,537,821	247	4.51%	4.08%
4	FIDUCIA	Centenario Repo	RFLP	31-ene-13	8	2	1.0	100	148.70385	82,230,278	708	4.38%	3.59%
		Oportunidad	RFCP	28-jul-11	30	2	500.0	100	191.86823	28,012,113	2,515	4.27%	4.05%
		Centenario Renta	RFCP-RFLP	22-may-14	90	3	1.0	100	163.65905	87,511,594	2,487	5.31%	4.93%
		Centenario Acumulación	RFCP-RFLP	16-may-14	365	5	1.0	100	186.04948	105,027,111	7,734	6.57%	6.63%
		Productivo	RFCP-RFLP	29-feb-16	180	15	1.0	1,000	1578.84701	65,963,757	1,968	6.00%	5.62%

TASAS DE INTERES BANCARIAS

Fuente: Sistema Transaccional SEB-Bolsa de Valores de Guayaquil
Elaboración: Área de Operaciones - Estadísticas
Copyright ©

Propiedad exclusiva de la **BOLSA DE VALORES DE GUAYAQUIL**, de conformidad con lo dispuesto por la Ley de Propiedad Intelectual, queda prohibida su reproducción parcial o total sin la autorización expresa de la BVG.





MERCADO INTERNACIONAL

COTIZACIONES DE MONEDAS*					
PAIS (MONEDA)	COMPRA	VENTA	PAIS (MONEDA)	COMPRA	VENTA
JAPON (YEN)	130.8901	130.9106	MEXICO (NUEVO PESO)	19.4320	19.4363
INDIA (RUPIAH)	82.8851	82.9187	PERU (NUEVO SOL)	3.8170	3.8180
SUIZA (FRANCO)	0.9383	0.9384	CANADA (DOLAR)	1.3668	1.3668
KOREA (WONG)	1265.8228	1270.8095	CHILE (PESO)	859.9931	862.0690
GRAN BRETAÑA (L. ESTERL.)	1.1960	1.1961	TAIWAN (DOLAR)	30.6980	30.7031
COLOMBIA (PESO)	4761.9048	4828.5852	URUGUAY (PESO)	39.7000	39.7614
ARGENTINA (PESO)	178.4503	178.5714	C.E.E (EURO)	1.0543	1.0544
BRASIL (NUEVO REAL)	5.4161	5.4174			

TASAS INTERNACIONALES

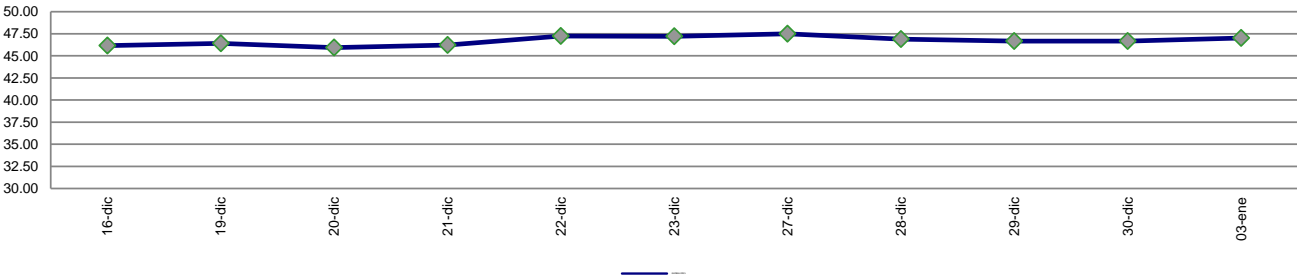
PRIME (%)	7.00				
LIBOR (%)	(30 días)	(60 días)	(90 días)	(180 días)	(360 días)
BBA	4.3916	4.5794	4.7673	5.1389	5.4821

BONOS GLOBALES ECUATORIANOS

BONOS GLOBALES	HOY		AYER		VARIACION HOY / AYER
	COMPRA	VENTA	COMPRA	VENTA	
GLOBAL 2035	45.89	47.01	45.80	46.66	0.75%


La variación porcentual de los bonos globales corresponden a los precios de venta

EVOLUCIÓN DE LOS PRECIOS DE LOS BONOS GLOBALES ECUATORIANOS VENC. 2035
En los últimos 15 días



PRODUCTOS - PRECIOS REFERENCIALES INTERNACIONALES

PETROLEO	IPE BRENT	83.22	ORO	1840.50
	NYMEX WTI	77.85	PLATA	24.16





HECHOS RELEVANTES

1. INSCRIPCIONES EN BOLSAS DE VALORES

1.1 ENVASES DEL LITORAL S.A.

Informamos a Ustedes que hemos recibido la solicitud de inscripción en el Registro de la compañía Bolsa de Valores de Guayaquil S.A. BVG, de la Décimo Novena Emisión de Obligaciones de Largo Plazo de la compañía ENVASES DEL LITORAL S.A. por el monto de hasta USD \$8,000,000.00, amparada con garantía general, fue aprobada por la Superintendencia de Compañías, Valores y Seguros, mediante Resolución No. SCVS-INMV-DNAR-2022-0000965 de fecha 21 de diciembre de 2022.

1.2 BANCO DEL AUSTRO S.A.

Nos referimos a la solicitud de inscripción del proceso de la Primera Emisión de Obligaciones Convertibles en Acciones de la compañía BANCO DEL AUSTRO S.A. por el monto de hasta USD \$20,000,000.00, amparada con garantía general, que fue aprobada por la Superintendencia de Compañías, Valores y Seguros, mediante Resolución No. SCVS-INMV-DNAR-2022-00009027 de 23 de diciembre de 2022. La fecha de negociación de estos valores ha sido fijada para el día martes 3 de enero de 2023.

2. PAPEL COMERCIAL – INTENCIONES DE COLOCACIÓN

2.1 CARTIMEX S.A.

La Bolsa de Valores de Quito, nos ha informado lo siguiente:

"Cartimex S.A., nos ha comunicado lo siguiente:

Por medio de la presente informamos la intención de colocación de una nueva emisión de Papel Comercial de la compañía CARTIMEX S.A. (con características de revolvable) dentro del quinto programa que la compañía mantiene vigente, la cual ha sido debidamente ingresada en el Sistema Integrado del Mercado de Valores de la Superintendencia de Compañías, Valores y Seguros. Se adjunta copia del anexo 103 de la circular de oferta pública que describe saldos vigentes y características de la nueva emisión (con características de revolvable) a realizarse a partir del 03 de enero de 2023.

Anexo 103: Información de nueva emisión de Papel Comercial de la compañía Cartimex S.A., a realizarse a partir del 03 de enero de 2023:

Monto aprobado del Programa de Papel Comercial (V Programa): USD 4,000,000.00

Monto de papel comercial (V Programa) en circulación al 27 de diciembre de 2022: USD 3,383,755.00

Saldo disponible del V Programa al 27 de diciembre de 2022 por revolvable: USD 616,245.00

Intención de colocación por revolvable al 03 de enero 2023: USD 81,147.00

CARACTERÍSTICAS DE LA NUEVA EMISIÓN:

Monto a emitir: USD 81,147.00

Plazo de los valores: Hasta 145 días

Tasa cupón: Cero cupón

La fecha de negociación de estos valores ha sido fijada a partir del día martes 03 de enero de 2023."

Anexo 104: Información de nueva emisión de Papel Comercial de la compañía Cartimex S.A., a realizarse a partir del 03 de enero de 2023:

Monto aprobado del Programa de Papel Comercial (V Programa): USD 4,000,000.00

Monto de papel comercial (V Programa) en circulación al 27 de diciembre de 2022: USD 3,383,755.00

Saldo disponible del V Programa al 27 de diciembre de 2022 por revolvable: USD 616,245.00

Intención de colocación por revolvable al 03 de enero 2023: USD 299,892.00

CARACTERÍSTICAS DE LA NUEVA EMISIÓN:

Monto a emitir: USD 299,892.00

Plazo de los valores: Hasta 145 días

Tasa cupón: Cero cupón

La fecha de negociación de estos valores ha sido fijada a partir del día martes 03 de enero de 2023."

Anexo 105: Información de nueva emisión de Papel Comercial de la compañía Cartimex S.A., a realizarse a partir del 04 de enero de 2023:

Monto aprobado del Programa de Papel Comercial (V Programa): USD 4,000,000.00

Monto de papel comercial (V Programa) en circulación al 27 de diciembre de 2022: USD 3,383,755.00

Saldo disponible del V Programa al 27 de diciembre de 2022 por revolvable: USD 616,245.00

Intención de colocación por revolvable al 04 de enero 2023: USD 5,000.00

CARACTERÍSTICAS DE LA NUEVA EMISIÓN:

Monto a emitir: USD 5,000.00

Plazo de los valores: Hasta 144 días

Tasa cupón: Cero cupón

La fecha de negociación de estos valores ha sido fijada a partir del día miércoles 04 de enero de 2023."

Anexo 106: Información de nueva emisión de Papel Comercial de la compañía Cartimex S.A., a realizarse a partir del 13 de enero de 2023:

Monto aprobado del Programa de Papel Comercial (V Programa): USD 4,000,000.00

Monto de papel comercial (V Programa) en circulación al 27 de diciembre de 2022: USD 3,383,755.00

Saldo disponible del V Programa al 27 de diciembre de 2022 por revolvable: USD 616,245.00

Intención de colocación por revolvable al 13 de enero 2023: USD 33,974.00

CARACTERÍSTICAS DE LA NUEVA EMISIÓN:

Monto a emitir: USD 33,974.00

Plazo de los valores: Hasta 135 días

Tasa cupón: Cero cupón

La fecha de negociación de estos valores ha sido fijada a partir del día viernes 13 de enero de 2023."

Anexo 107: Información de nueva emisión de Papel Comercial de la compañía Cartimex S.A., a realizarse a partir del 16 de enero de 2023:

Monto aprobado del Programa de Papel Comercial (V Programa): USD 4,000,000.00

Monto de papel comercial (V Programa) en circulación al 27 de diciembre de 2022: USD 3,383,755.00

Saldo disponible del V Programa al 27 de diciembre de 2022 por revolvable: USD 616,245.00

Intención de colocación por revolvable al 16 de enero 2023: USD 29,000.00

CARACTERÍSTICAS DE LA NUEVA EMISIÓN:

Monto a emitir: USD 29,000.00

Plazo de los valores: Hasta 132 días

Tasa cupón: Cero cupón

La fecha de negociación de estos valores ha sido fijada a partir del día lunes 16 de enero de 2023."

Anexo 108: Información de nueva emisión de Papel Comercial de la compañía Cartimex S.A., a realizarse a partir del 17 de enero de 2023:

Monto aprobado del Programa de Papel Comercial (V Programa): USD 4,000,000.00

Monto de papel comercial (V Programa) en circulación al 27 de diciembre de 2022: USD 3,383,755.00

Saldo disponible del V Programa al 27 de diciembre de 2022 por revolvable: USD 616,245.00

Intención de colocación por revolvable al 17 de enero 2023: USD 16,455.00


CARACTERÍSTICAS DE LA NUEVA EMISIÓN:

Monto a emitir: USD 16,455.00

Plazo de los valores: Hasta 131 días

Tasa cupón: Cero cupón

La fecha de negociación de estos valores ha sido fijada a partir del día martes 17 de enero de 2023."





Anexo 109: Información de nueva emisión de Papel Comercial de la compañía Cartimex S.A., a realizarse a partir del 20 de enero de 2023:

Monto aprobado del Programa de Papel Comercial (V Programa):USD 4,000,000.00
Monto de papel comercial (V Programa) en circulación al 27 de diciembre de 2022: USD 3,383,755.00
Saldo disponible del V Programa al 27 de diciembre de 2022 por revolvente: USD 616,245.00
Intención de colocación por revolvente al 20 de enero 2023: USD 30,386.00
CARACTERÍSTICAS DE LA NUEVA EMISIÓN:
Monto a emitir: USD 30,386.00
Plazo de los valores: Hasta 128 días
Tasa cupón: Cero cupón
La fecha de negociación de estos valores ha sido fijada a partir del día viernes 20 de enero de 2023."

Anexo 110: Información de nueva emisión de Papel Comercial de la compañía Cartimex S.A., a realizarse a partir del 23 de enero de 2023:

Monto aprobado del Programa de Papel Comercial (V Programa):USD 4,000,000.00
Monto de papel comercial (V Programa) en circulación al 27 de diciembre de 2022:USD 3,383,755.00
Saldo disponible del V Programa al 27 de diciembre de 2022 por revolvente:USD 616,245.00
Intención de colocación por revolvente al 23 de enero 2023:USD 5,691.00
CARACTERÍSTICAS DE LA NUEVA EMISIÓN:
Monto a emitir: USD 5,691.00
Plazo de los valores: Hasta 125 días
Tasa cupón: Cero cupón
La fecha de negociación de estos valores ha sido fijada a partir del día lunes 23 de enero de 2023."

Anexo 111: Información de nueva emisión de Papel Comercial de la compañía Cartimex S.A., a realizarse a partir del 25 de enero de 2023:

Monto aprobado del Programa de Papel Comercial (V Programa):USD 4,000,000.00
Monto de papel comercial (V Programa) en circulación al 27 de diciembre de 2022:USD 3,383,755.00
Saldo disponible del V Programa al 27 de diciembre de 2022 por revolvente:USD 616,245.00
Intención de colocación por revolvente al 25 de enero 2023:USD 16,173.00
CARACTERÍSTICAS DE LA NUEVA EMISIÓN:
Monto a emitir: USD 16,173.00
Plazo de los valores: Hasta 123 días
Tasa cupón: Cero cupón
La fecha de negociación de estos valores ha sido fijada a partir del día miércoles 25 de enero de 2023."

Anexo 112: Información de nueva emisión de Papel Comercial de la compañía Cartimex S.A., a realizarse a partir del 26 de enero de 2023:

Monto aprobado del Programa de Papel Comercial (V Programa):USD 4,000,000.00
Monto de papel comercial (V Programa) en circulación al 27 de diciembre de 2022:USD 3,383,755.00
Saldo disponible del V Programa al 27 de diciembre de 2022 por revolvente:USD 616,245.00
Intención de colocación por revolvente al 26 de enero 2023:USD 33,602.00
CARACTERÍSTICAS DE LA NUEVA EMISIÓN:
Monto a emitir: USD 33,602.00
Plazo de los valores: Hasta 122 días
Tasa cupón: Cero cupón
La fecha de negociación de estos valores ha sido fijada a partir del día jueves 26 de enero de 2023."

Anexo 113: Información de nueva emisión de Papel Comercial de la compañía Cartimex S.A., a realizarse a partir del 30 de enero de 2023:

Monto aprobado del Programa de Papel Comercial (V Programa):USD 4,000,000.00
Monto de papel comercial (V Programa) en circulación al 27 de diciembre de 2022:USD 3,383,755.00
Saldo disponible del V Programa al 27 de diciembre de 2022 por revolvente:USD 616,245.00
Intención de colocación por revolvente al 30 de enero 2023:USD 102,355.00
CARACTERÍSTICAS DE LA NUEVA EMISIÓN:
Monto a emitir: USD 102,355.00
Plazo de los valores: Hasta 118 días
Tasa cupón: Cero cupón
La fecha de negociación de estos valores ha sido fijada a partir del día lunes 30 de enero de 2023."

3. CALIFICACIONES DE RIESGOS

3.1 CALIFICADORA DE RIESGOS PACIFIC CREDIT RATING S.A.

La compañía Calificadora de Riesgos Pacific Credit Rating S.A., con fecha 29 de diciembre de 2022, ha asignado calificaciones de riesgos a los valores que a continuación se detallan:

N° COMITÉ FECHA DE COMITÉ INSTRUMENTO CLASE CALIFICACION MONTO US\$ PLAZO
No.396-2022 29/12/2022 SEGUNDA EMISIÓN DE OBLIGACIONES INDUSTRIAS OMEGA A AA+ 1.000.000,00 1800 días
No.397-2022 29/12/2022 FIDEICOMISO TITULARIZACIÓN "PRIMERA EMISIÓN DE FLUJOS FUTUROS UTE" A AAA 6.000.000,00 1.440 días
No.398-2022 29/12/2022 PRIMERA EMISIÓN DE BONOS SOSTENIBLES PRODUBANCO A AAA 40.000.000,00 1800 días B 10.000.000,00 1800 días
No.399-2022 29/12/2022 SEGUNDA EMISIÓN DE OBLIGACIONES PRONOBIS S.A. D AAA 5.000.000,00 1800 días
No.400-2022 29/12/2022 TERCERA EMISIÓN DE OBLIGACIONES PRONOBIS S.A. F 5.000.000,00 1800 días
No.401-2022 29/12/2022 CUARTA EMISIÓN DE OBLIGACIONES PRONOBIS S.A. G 6.000.000,00 1800 días
No.402-2022 29/12/2022 QUINTA EMISIÓN DE OBLIGACIONES PRONOBIS S.A. H 5.000.000,00 1800 días
No.403-2022 29/12/2022 SEXTA EMISIÓN DE OBLIGACIONES PRONOBIS S.A. J 10.000.000,00 1800 días
No.404-2022 29/12/2022 SEXTA EMISIÓN DE OBLIGACIONES LA UNIVERSAL A AAA 4.000.000,00 1800 días B 4.000.000,00 1800 días C 4.000.000,00 1800 días D 4.000.000,00 1800 días E 4.000.000,00 1800 días
No.405-2022 29/12/2022 QUINTA EMISIÓN DE OBLIGACIONES LA UNIVERSAL G AAA 6.000.000,00 1.800 días H 6.000.000,00 1.800 días
No.406-2022 29/12/2022 CUARTA EMISIÓN DE OBLIGACIONES LA UNIVERSAL E AAA 4.000.000,00 1.800 días F 4.000.000,00 1.800 días
No.407-2022 29/12/2022 SEGUNDA EMISIÓN DE OBLIGACIONES RIO MANSO S.A. D AAA 5.000.000,00 1800 días
No.408-2023 29/12/2022 TERCERA EMISIÓN DE OBLIGACIONES RIO MANSO S.A. F AAA 3.000.000,00 1440 días
No.409-2022 29/12/2022 DECIMA PRIMERA EMISIÓN DE OBLIGACIONES LA FABRIL S.A. B AAA 25.000.000,00 1800 días C 25.000.000,00 2520 días

3.2 CALIFICADORA DE RIESGOS BANKWATCH RATINGS DEL ECUADOR S.A.

Hemos sido informados por la calificador de Riesgos Bankwatch Ratings del Ecuador S.A., sobre lo siguiente:

FIDEICOMISO MERCANTIL VIVIENDA DE INTERÉS SOCIAL Y PÚBLICO BANCO PACÍFICO 3

"En sesión del 27 de diciembre del 2022, el Comité de Calificación de BankWatch Ratings, con base en información cortada al 31 de octubre del 2022, decidió mantener las calificaciones de AAA para la clase A1 y de B- a las clases A2-P y A2-E de los valores VT-PAC 3 emitidos por el Fideicomiso Mercantil Vivienda de Interés Social y Público Banco Pacifico 3."

FIDEICOMISO MERCANTIL CTH 8

"En sesión del 27 de diciembre del 2022, el Comité de Calificación de BankWatch Ratings, con base en información cortada al 31 de octubre del 2022, decidió otorgar la calificación de 'AAA' a la clase A2, y 'AA-' a la clase A3, emitidas por el Fideicomiso Mercantil CTH 8, FIMECTH 8."

FIDEICOMISO MERCANTIL DE VIVIENDA DE INTERÉS SOCIAL Y PÚBLICO BANCO PICHINCHA 5


"En sesión del 27 de diciembre del 2022, el Comité de Calificación de BankWatch Ratings, con base en información cortada al 31 de octubre del 2022, decidió mantener la calificación de AAA a la clase A1 y de B- a las clases A2-P y A2-E, de los valores VT-PCH5 emitidos por el Fideicomiso Mercantil de Vivienda de Interés Social y Público Banco Pichincha 5."

4. INFORMES A LOS INVERSIONISTAS

4.1 FIDEICOMISO MERCANTIL DE VIVIENDA DE INTERÉS SOCIAL Y PÚBLICO BANCO PACÍFICO 3

Copyright ©

Propiedad exclusiva de la **BOLSA DE VALORES DE GUAYAQUIL**, de conformidad con lo dispuesto por la Ley de Propiedad Intelectual, queda prohibida su reproducción parcial o total sin la autorización expresa de la BVG.





Fiduciaria Atlántida Fondos y Fideicomisos, en calidad de Agente de Manejo, nos ha comunicado el Informe de Rendición de Cuentas, correspondiente al periodo del 1 de septiembre al 30 de noviembre de 2022.

4.2 FIDEICOMISO DE TITULARIZACION DE CARTERA NOVACREDIT IV

Fiduciaria Atlántida Fondos y Fideicomisos, en calidad de Agente de Manejo, nos ha comunicado el Informe de Rendición de Cuentas, correspondiente al periodo del 1 de septiembre al 30 de noviembre de 2022.

5. ACTOS SOCIETARIOS

5.1 CORPORACIÓN FAVORITA C.A.

Hemos recibido comunicación suscrita por el Dr. Alfredo Peñaherrera Wright, en calidad de Procurador de Corporación Favorita C.A., mediante la cual nos informa lo siguiente:

"A través de la presente, por ser un hecho relevante y conforme manda la ley, me permito informar a Usted que mediante Resolución No. SCVS-IRQ-DRASD-2022-00009025, emitida por la Superintendencia de Compañías, Valores y Seguros, el 23 de diciembre de 2022 e inscrita en el Registro Mercantil de este cantón el 29 de los mismos mes y año, se aprobó e inscribió el aumento de capital de US \$50'000.000 y la reforma al Estatuto Social de CORPORACIÓN FAVORITA C.A., con lo cual, el nuevo capital social de mi representada asciende a la suma de US \$850'000.00."

6. ASAMBLEAS DE OBLIGACIONISTAS

6.1 COHERVI S.A.

Mediante publicación en el portal web de la Superintendencia de Compañías, Valores y Seguros, se ha comunicado lo siguiente:

"CONVOCATORIA A ASAMBLEA DE OBLIGACIONISTAS DE TENEDORES DE OBLIGACIONES EMITIDAS POR LA COMPAÑÍA COHERVI S.A.

LUGAR: GUAYAQUIL

DIRECCION: AV PEDRO MENENDEZ GILBERT PISO 3 OF 303 EDIFICIO ASTILLERO (VIA ZOOM)

FECHA: 05 DE ENERO 2023

HORA: 12:00

ORDEN DEL DIA

Informar estado de pago Obligaciones de largo plazo del II y III programa de inversión del emisor COHERVI S.A.

GUAYAQUIL 27 de Diciembre 2022 18:03

ZHUNE GAONA MARY ENRIQUETA - GERENTE

VALORACIONES TECNICAS VALORATEC S.A."

7. COMUNICADOS

7.1 MOLSANDO MOLINOS SANTO DOMINGO S.A.

Hemos recibido comunicación suscrita por la Ing. María de Lourdes Pesantes S., en calidad de Jefe Nacional de Gestión de Pagos de la compañía Depósito Centralizado de Compensación y Liquidación de Valores Decevale S.A., mediante la cual nos informa lo siguiente:


"En cumplimiento del artículo 2 de la Resolución No. SCVS-INMV-2021-014, informamos que la compañía Cheval de Semilly Cia. Ltda., mantiene a la fecha valores pendientes de pago como aceptantes de Facturas Comerciales Negociables emitidas por la compañía Molsando Molinos Santo Domingo S.A., según el detalle a continuación:

Aceptante: Cheval de Semilly Cia. Ltda.























Fecha de vencimiento Valor

28/diciembre/2022 USD 103,695.09

VER TODOS LOS HECHOS RELEVANTES



CASAS DE VALORES AUTORIZADAS A OPERAR EN LA BVG

 ASESOVAL CASA DE VALORES S.A. DANIELA FLORES GERENTE GENERAL MIGUEL H. ALCIVAR TORRES DEL NORTE TORRE B / PISO 9 OFICINA 906 TELÉFONO: (593) 2687479 – 2687469 – 2687468 - 2687438 WEB: WWW.ASESOVAL.COM	 Atlántida Casa de Valores ATLANTIDA CASA DE VALORES ACCITLAN S.A. MANFRED DANNIEL HOHENLEITNER RIVAS PRESIDENTE AV. FRANCISCO DE ORELLANA EDIF. WORLD TRADE CENTER, TORRE A PISO 5- OF. 513 TELÉFONO: (02) 6004 670
 ADVFIN S.A. CASA DE VALORES EC. MELANIA GUTIÉRREZ GAVILANES GERENTE GENERAL AVENIDA 9 DE OCTUBRE NO. 100 Y PICHINCHA, EDIFICIO "LA PREVISORA", PISO NO. 25, OFICINA NO. 7. TELÉFONO: (04) 2327892 / FAX: (04) 2327892 WEB: WWW.ADVFINSA.COM	 ALBION CASA DE VALORES S.A. EC. RAUL REYES ESMERALDAS GERENTE GENERAL AV. 9 DE OCTUBRE 100 Y MALECÓN, PISO 21, OFC. 2107 TELÉFONO: (04) 2523823 FAX: (593)04-2523826
 ANALYTICA ANALYTICA SECURITIES C.A. CASA DE VALORES EC. RAMIRO ESTEBAN CRESPO FABARA PRESIDENTE EJECUTIVO AV. 12 DE OCTUBRE 1942 Y CORDERO, EDIF. WORLD TRADE CENTER, PISO 15, OFIC. 1505 TELÉFONO: (02) 382-5240	 CASA REAL CASAREAL REAL CASA DE VALORES DE GUAYAQUIL S.A. ING. CINDY PITA GUERRA GERENTE GENERAL GUAYAQUIL, EDIFICIO DEL PORTAL, C.C. LOS ARCOS, PISO 2 Of. 205, KM 1.5 VÍA SAMBORONDON TELÉFONO: (04) 4619294 (04) 4619284
 FIDUVALOR FIDUVALOR CASA DE VALORES S.A. EDWIN BALAREZO DELGADO PRESIDENTE Quito, Leonardo Tejada S/N vía a Nayón (sector El Ciclista), Edif. FED S, piso 2. (593) (02) 4527270	 FUTURO CASA DE VALORES FUTURO FUTUROCAPITAL S.A. ALEJANDRA CAJAS SANCHEZ PRESIDENTE Quito, Av. 12 de Octubre N24-359 y Baquerizo Moreno, Plaza Corporativa, Torres del Castillo, Edificio o Torre Alianza, Piso 10 (593) (04) 4624089
 Intervalores INTERVALORES CASA DE VALORES S.A. ING. SOLANGE SALINAS VÁSQUEZ GERENTE GENERAL CHILE 329 Y AGUIRRE 4TO PISO TELÉFONO: (04) 2329629 - (04) 2329654	 Kapital One KAPITAL ONE CASA DE VALORES S.A. KAOVALSA EC. ARTURO BEJARANO YCAZA PRESIDENTE EJECUTIVO EDIFICIO SKY BUILDING, PISO 5TO OFICINA 511 - AV. DE LAS AMERICAS 510 TELÉFONO: (04) 3885018 - (04) 3884792
 Más Valores MASVALORES CASA DE VALORES S.A. XAVIER SANTOS LAYEDRA GERENTE GENERAL JUNIN 213 ENTRE PANAMÁ Y PEDRO CARBO TELÉFONO: (04) 2300204 - (04) 2300256 FAX: (04) 2300204	 MERCAPITAL MERCAPITAL CASA DE VALORES S.A. MARÍA DANIELLA CRUZ NAVAS GERENTE GENERAL QUITO, WHYMPER N27-70 Y ORELLANA, EDIFICIO SASSARI PISO 2 OFICINA 2A TELÉFONO: (02) 3932510 - 3932511 - 3932512 - 3932513
 MB GRUPO MerchantValores MERCHANTVALORES CASA DE VALORES S.A. ING. WASHINGTON TOAZA MEZA PRESIDENTE EJECUTIVO AV. COLON E4-112 Y AV. AMAZONAS, EDIF. ARISTA, PISO 3, OFIC. 303 TELÉFONO: (02) 255 4016	 METROVALORES METROVALORES CASA DE VALORES S.A. ULISES ALVEAR CAMACHO PRESIDENTE EJECUTIVO QUITO, AV. REPUBLICA DE EL SALVADOR N34-229 Y MOSCU EDIFICIO SAN SALVADOR PISO 7 TELÉFONO: (02) 2266400
 ORION ORION CASA DE VALORES S.A. LUIS ALBERTO GONZALEZ AGUIRRE GERENTE GENERAL AV. 12 DE OCTUBRE N24-59 Y BAQUERIZO MORENO PLAZA TORRES DEL CASTILLO, TORRE ALIANZA, PISO 10, OFIC. 10-01 TELÉFONO: (02) 2551 353	 PICAAL PICAVAL CASA DE VALORES S.A. MARIA DEL CARMEN ASTUDILLO GERENTE GENERAL EDIFICIO EMPRESARIAL 5, PISO 3, OFICINA 314 CALLE RODRÍGUEZ DE CHAVEZ S/N MZ. 274 TELÉFONO: (04) 2136323 -2908-600 - (02) 2507-186 -(02) 2507-210
 PLUSBURSÁTIL PLUSBURSÁTIL CASA DE VALORES S.A. ING. BERNARDITA GUERRA HERNÁNDEZ GERENTE GENERAL SECTOR PUERTO SANTA ANA, EDIFICIO THE POINT, PISO 14, OFIC. 1409 TELÉFONO: (04) 3883033 - (04) 3883034 - (04) 3883035 FAX: (04) 6026082	 PLUS VALORES PLUSVALORES CASA DE VALORES S.A. FLAVIA KATIUSKA VITERI PADILLA GERENTE GENERAL CALLE JAPÓN 55A Y ALFONSO PEREIRA EDIFICIO ZAIGEN FRENTE AL COLEGIO LA CONDOMINE PISO 7, OFC. 713 TELÉFONO: (02) 3319722 / 3319361
 VectorGlobal WMG VECTORGLOBAL WMG CASA DE VALORES S.A. CESAR AUGUSTO MORALES MOLINA GERENTE GENERAL AV. AMAZONAS N34-33 Y AZUAY, EDIF. TORRE DEL PARQUE, OFIC. 302 TELÉFONO: (02) 2270 899	 SFV SANTA FE CASA DE VALORES S.A. SANTA FEVALORES LCDA DORA LASTRA GUERRERO PRESIDENTE EJECUTIVO JUAN GONZÁLEZ N35-26 Y JUAN PABLO SAENZ, EDIFICIO TORRES VIZCAYA II PISO 3, OFC 3 A-S TELÉFONO: (02) 3814 800 FAX: (02) 2462216 DIRECCIÓN GYE: Juan Tanca Marengo y Joaquín Orrantía. - Edificio 100 Business Plaza - piso 5 - oficina 501
 SILVERCROSS S.A. SILVERCROSS S.A. CASA DE VALORES SCCV LCDO. GERMAN COBOS GERENTE GENERAL URB. KENNEDY NORTE, AV. LUIS ORRANTIA Y JUSTINO CORNEJO, EDIF. ATLAS, P.6, OF.4 TELÉFONO: (04) 2118380 - (04) 2118381	 ECUABURSÁTIL ECUABURSÁTIL CASA DE VALORES S.A. ING. FERNANDO SIMO GERENTE GENERAL PASAJE GUAYAS E3-112 Y AV. AMAZONAS, EDIF. TORRE CENTRE, PISO 11, OFIC. 1104 TELÉFONO: (593) (02) 4528817
 ACTIVA VALORES ACTIVA ASESORIA E INTERMEDIACION DE VALORES, ACTIVALORES CASA DE VALORES S.A. ECON. LILIANA LOAYZA PROAÑO GERENTE GENERAL Bahía Norte Calle: AV. Pública Número: S/N Intersección: AV. De Las Américas Edificio: Condominio: SKY BUILDING, Piso: 11, Oficina: 1111-1112 TELÉFONO: (04) 3884985 - (04) 3884950	 VALUE CASA DE VALORES VALUE S.A. JOSE LUIS NIETO JARRIN GERENTE GENERAL AV. DE LOS SHYRIS N32-40 Y AV. 6 DE DICIEMBRE, EDIF. AVEIRO, PISO 12 OFIC. 1201 TELÉFONO: (02) 3946 010
 SMARTCAPITAL CASA DE VALORES SMARTCAPITAL S.A. ANDRES MARTIN GARCIA PLAZA PRESIDENTE EJECUTIVO Guayaquil, Av. Rodrigo Chávez, Parque Empresarial Colón, piso 3, oficina 303. TELÉFONO: (04) 2136690	 PROBROKERS PROBROKERS S.A. CASA DE VALORES DIEGO FERNANDO LAVALLE NUÑEZ GERENTE GENERAL Quito, Av. 12 de Octubre Luis Cordero N24-562 Edificio World Trade Center Torre A Of 303 TELÉFONO: 0999830489