

INSTALLAZIONE VIRTUALBOX E KALI LINUX

Nome e Cognome: Stefany Chavez

Data:12/12/2025

INTRODUZIONE

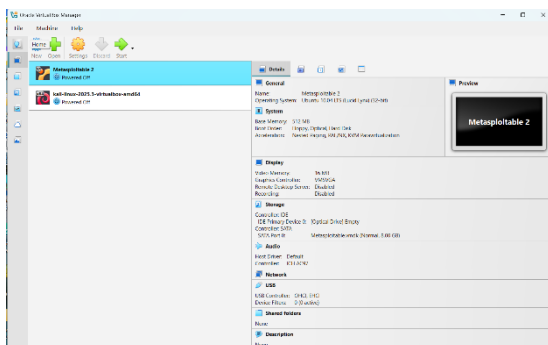
La consegna dell'esercizio richiedeva di configurare una macchina virtuale con sistema operativo Kali Linux, utilizzando un software di virtualizzazione.

Lo scopo dell'attività era quello di prendere confidenza con l'ambiente di lavoro tipico della cybersecurity, comprendendo il funzionamento delle macchine virtuali e l'installazione di un sistema operativo.

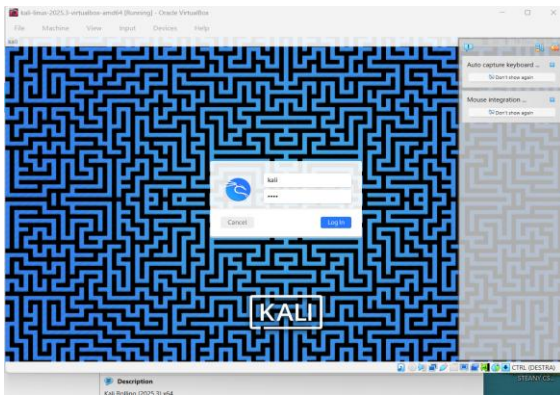
ESECUZIONE

Ho proceduto con l'installazione di VirtualBox e, successivamente, ho installato Kali Linux, importando il sistema operativo all'interno della macchina virtuale.

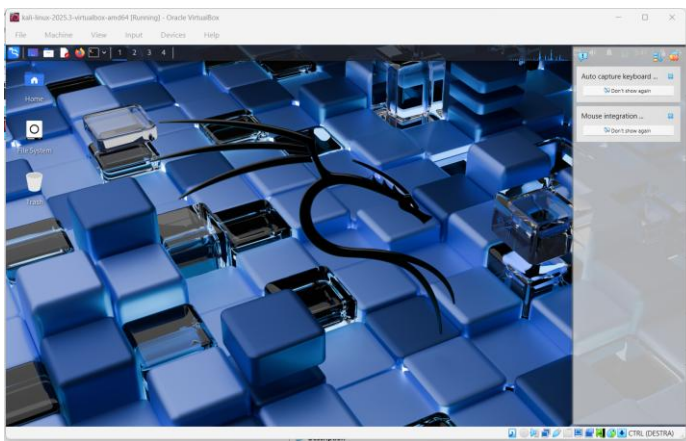
Dopo aver completato l'importazione, ho inserito le credenziali di accesso richieste per l'avvio del sistema.



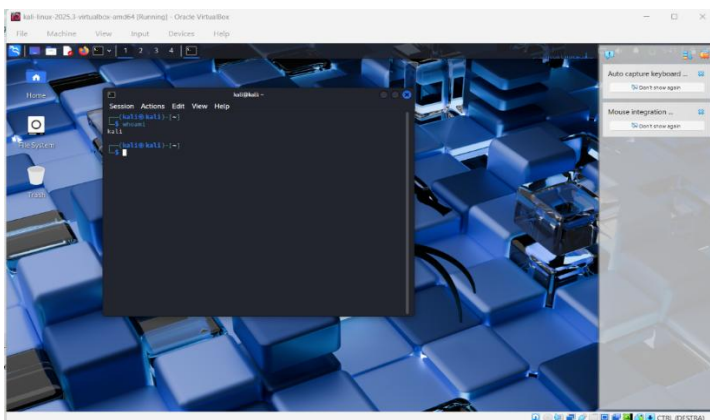
↖ *installazione e configurazione*



↖ *inserimento credenziali Kali*



↖ *Accesso a Kali*



↖ *Accesso a Kali*

CONCLUSIONE: Al termine della procedura, la macchina virtuale risulta correttamente funzionante e pronta per l'utilizzo.