

PLUGIN PUNTOS DE ACTIVIDAD

Es un plugin de grupo.

1. Configuración de los puntos de actividad

Se pueden obtener puntos de actividad por:

- Crear tareas, tests, formularios, preguntas, entradas de blog, páginas, marcadores, ficheros, discusiones en foros. En todos los casos se deben especificar los puntos por acción y los puntos máximos por ese tipo de acción en el grupo (si no son ilimitados).
- Ver tareas, tests, formularios, preguntas, entradas de blog, páginas, marcadores, ficheros, discusiones en foros. En todos los casos se deben especificar los puntos por acción y los puntos máximos por ese tipo de acción en el grupo (si no son ilimitados).
- Responder a tareas, a tests, a formularios o a preguntas. En ambos casos se deben especificar los puntos por acción y los puntos máximos por ese tipo de acción en el grupo (si no son ilimitados). En el caso de respuestas de subgrupo, los puntos se asignan a todos los miembros del subgrupo.
- Responder a discusiones en foros. Se deben especificar los puntos por acción y los puntos máximos por ese tipo de acción en el grupo (si no son ilimitados), en ambos casos tanto del que la realiza como del que la recibe (creador de la discusión). Además, se puede limitar el número máximo de respuestas de un usuario a una discusión.
- Comentar objetos en general. Se deben especificar los puntos por acción y los puntos máximos por ese tipo de acción en el grupo (si no son ilimitados), en ambos casos tanto del que la realiza como del que la recibe (propietario del objeto). Además, se puede limitar el número máximo de comentarios de un usuario a un objeto. En el caso de comentarios a respuestas de subgrupo a tareas o preguntas, los puntos por recibir comentario se asignan a todos los miembros del subgrupo.
- Hacer me gusta en un objeto. Se deben especificar los puntos por acción y los puntos máximos por ese tipo de acción en el grupo (si no son ilimitados), en ambos casos tanto del que la realiza como del que la recibe (propietario del objeto).

En la Figura 1 se muestra una vista parcial del formulario de configuración de los puntos de actividad en un grupo.

Otras decisiones sobre los puntos de actividad:

- Los puntos relativos a posibles acciones dentro de un subgrupo se ven reflejados en el ránking del grupo.

2. Tabla de puntos de actividad

Se muestran los miembros del grupo ordenados por puntos de actividad. Al pinchar sobre un miembro en particular se muestra el detalle de los puntos (valor, motivo, momento de obtención). Los administradores del grupo pueden borrar puntos desde la vista de la tabla (todos los puntos de un usuario) o desde la vista del detalle de los puntos de un usuario (los puntos por una acción determinada).

En las Figuras 2 y 3 se muestra un ejemplo.

3. Otras opciones

- Añadir puntos a un usuario en particular. Es necesario especificar el valor y un motivo (opcional). En la Figura 4 se muestra un ejemplo.
- Exportar/importar rankings de puntos de actividad. Son posibles distintas opciones:
 - Exportar.
 - Exportar e importar.
 - Importar y añadir al actual.
 - Resetear.

En la Figura 5 se muestra un ejemplo.

Configure group activity points

Configure group activity points

Tasks

Points for creating a task

1

☒ Unlimited points for creating tasks

Points for viewing a task

1

☒ Unlimited points for viewing tasks

Tests

Forms

Task Answers

Test Answers

Form Answers

Questions

Answers

Blogs

Pages

Bookmarks

Files

Forums

Forum Posts

Comments

Likes

[Save](#)

Figura 1: Configuración de los puntos de actividad.

Activity points of grupo de prueba de profesor1 group









[Configure group activity points](#)

User (click in the name to see detail)	Points	Action
alumno1	160	Reset
alumno4	50	Reset
alumno3	50	Reset
alumno2	19	Reset

Figura 2: Tabla de puntos de actividad.

alumno2' activity points details

Members

	10 points given for: asignación manual alumno2 a few seconds ago (Delete)
	1 points given for: adding a like to blog de prueba alumno2 2 minutes ago (Delete)
	1 points given for: adding a comment to blog de prueba alumno2 2 minutes ago (Delete)
	1 points given for: viewing the blog post blog de prueba alumno2 3 minutes ago (Delete)
	1 points given for: adding a comment to tarea de prueba con subgrupos alumno2 3 minutes ago (Delete)
	1 points given for: viewing the task tarea de prueba con subgrupos alumno2 3 minutes ago (Delete)
	1 points given for: adding a comment to tarea con notas alumno2 3 minutes ago (Delete)
	1 points given for: viewing the task tarea con notas alumno2 4 minutes ago (Delete)

Subgroups

	1 points given for: receiving a comment in an answer of tarea de prueba con subgrupos grupo de prueba de profesor1 / 1 3 minutes ago (Delete)
	1 points given for: answering the task tarea de prueba con subgrupos grupo de prueba de profesor1 / 1 3 minutes ago (Delete)

Figura 3: Detalles de puntos de actividad.

Add activity points to an user

User name:

Points:

Description:

Figura 4: Añadir puntos de actividad.

Export/import activity points rankings

Export current ranking and reset it

Ranking name:

Export

Export current ranking and import an exported one

Ranking name:

Ranking to be imported:

Export and import

Import ranking adding it up to the current one

Ranking to be imported:

Import and add up

Remove ranking

Ranking to be removed:

Remove ranking

Figura 5: Exportar/importar rankings de puntos de actividad.