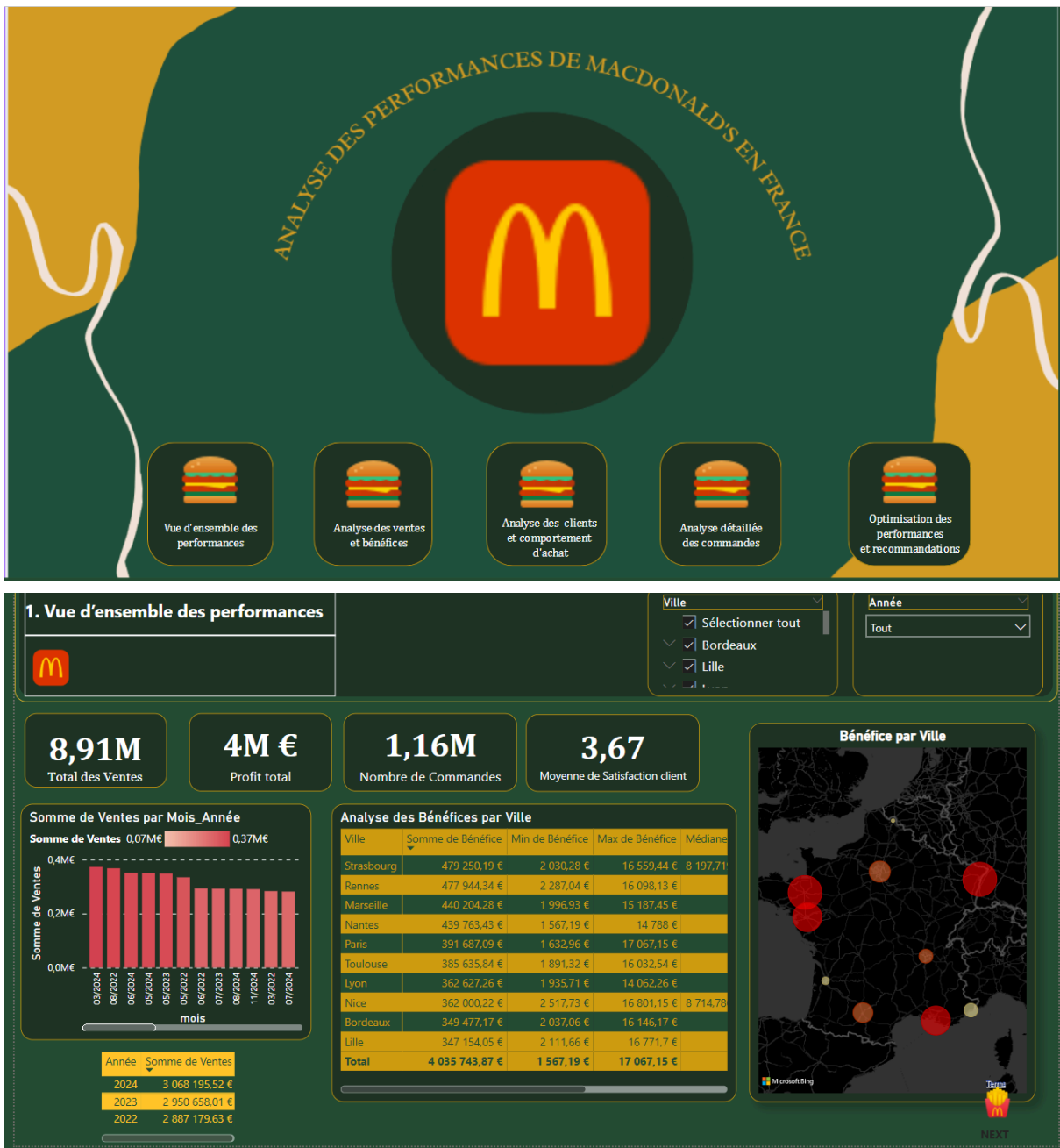


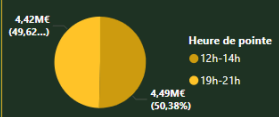
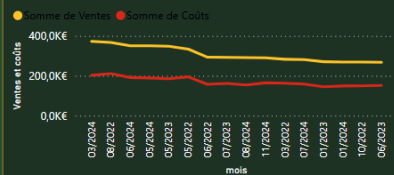
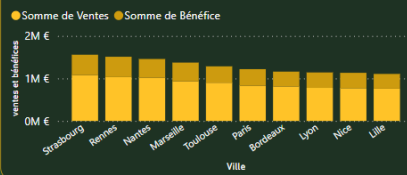
Martinez  
Estelle





- ☒ Sélectionner tout
- ☒ Bordeaux
- ☒ Lille
- ☒ ...

Tout



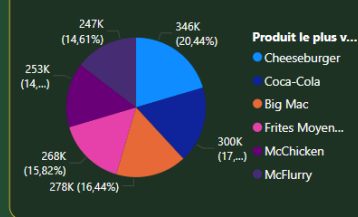
Produit le plus vendu	Nombre de Commandes	Somme de Ventes
Big Mac	84	1 389 193,41 €
Cheeseburger	95	1 604 227,78 €
Coca-Cola	90	1 648 357,12 €
Frites Moyennes	79	1 390 963,56 €
McChicken	79	1 517 289,34 €
<b>Total</b>	<b>500</b>	<b>8 906 033,16 €</b>

Somme de Bénéfice

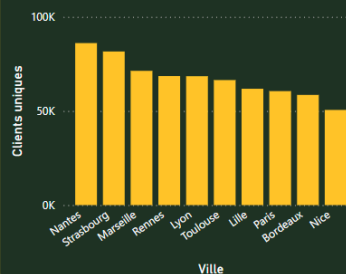
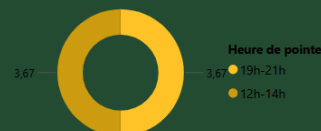
### Ville la plus rentable



Tout



### Total des Clients Uniques



Ville	Somme de Clients uniques	Produit le plus vendu
Bordeaux	3195	Big Mac
Bordeaux	4029	Cheeseburger
Bordeaux	2499	Coca-Cola
Bordeaux	4511	Frites Moyennes
Bordeaux	11300	McChicken
Bordeaux	5974	McFlurry
Lille	8068	Big Mac
Lille	1819	Cheeseburger
Lille	4607	Coca-Cola
Lille	6287	Frites Moyennes
Lille	5839	McChicken
Lille	10547	McFlurry
Lyon	7537	Big Mac
Lyon	4061	Cheeseburger
Lyon	11421	Coca-Cola
Lyon	1988	Frites Moyennes
Lyon	6211	McChicken
Lyon	3236	McFlurry
Marseille	1620	Big Mac
Marseille	2763	Cheeseburger
Total	673902	



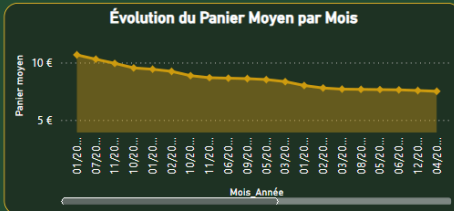
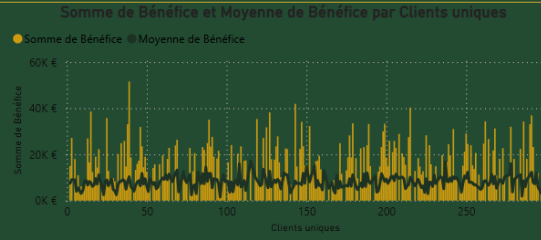
Ville

- ☒ Sélectionner tout
- ☒ Bordeaux
- ☒ Lille

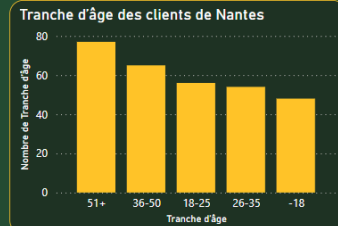
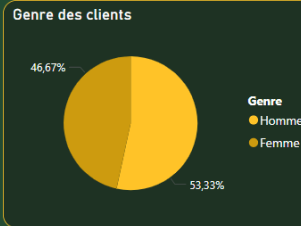
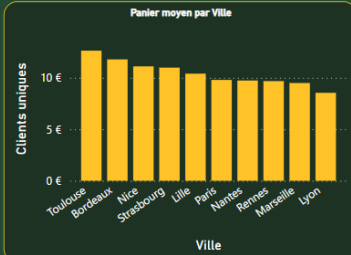
Année

Tout

Ville	Nombre de Produits vendus	montant total des commandes	Panier_Moyen
Toulouse	51	899 199,48 €	8,5596 €
Strasbourg	58	1 078 828,29 €	7,761 €
Rennes	56	1 031 901,62 €	7,7901 €
Paris	48	827 242,5600000001 €	7,3916 €
Nice	40	770 473,77 €	8,4932 €
Nantes	58	1 017 728,79 €	7,3179 €
Marseille	52	932 696,3100000001 €	7,2277 €
Lyon	47	778 022,63 €	6,8016 €
<b>Total</b>	<b>500</b>	<b>8 906 033,16 €</b>	<b>7,684 €</b>



### Ville leader du Panier Moyen



Produit	ID Produit	Catégorie	Coût de production	Prix de vente
Frites Moyennes	4	Accompagnement	1 €	3 €
Coca-Cola	5	Boisson	0,9 €	2,8 €
Big Mac	1	Burger	2,2 €	5,5 €
Cheeseburger	3	Burger	1,2 €	2,5 €
McChicken	2	Burger	2 €	4,9 €
McFlurry	6	Dessert	1,5 €	3,5 €