

Cuadro I | Operaciones de PASE realizadas por BCRA

Pases Pasivos				
Plazo	Tasa	Públicos	Privados	Total
1	70.00%	688,858	1,380,809	2,069,667
Total		688,858	1,380,809	2,069,667

Plazo	Tasa	FCI
1	52.500%	247

Cuadro II | Operaciones y Stock de LELIQ y Notaliq realizadas por BCRA

LELIQ			
Plazo	Operado (\$)	Tasa promedio	Stock
28	-		6,971,790
183	-		13,770
Total	-		6,985,560

Pases Activos			
Tasa	Públicos	Privados	Total
95.00%	0	0	0
	0	0	0

NOTALIQ			
Plazo	Operado (\$)	Spread	Stock
	-		1,112,853
Total	-		1,112,853

Cuadro III | Operaciones en la rueda REPO

	Cantidad	Monto (\$)	Part.
Pases del BCRA	41	793,355	99%
Pases entre terceros	25	4,315	1%
Total Rueda REPO	66	797,670	100%

Cuadro IV | Stock de pases del BCRA*

	Bancos Públicos	Bancos Privados	FCI	Total
Pasivos	690,179	1,383,457	247	2,073,884
Activos	0	0	0	0
Neto	690,179	1,383,457	247	2,073,884

* todos los montos están consignados en millones de pesos.

* el stock incluye intereses.

Gráfico I | Operado rueda REPO

Fuente: BCRA

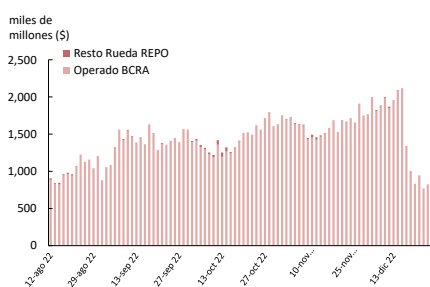
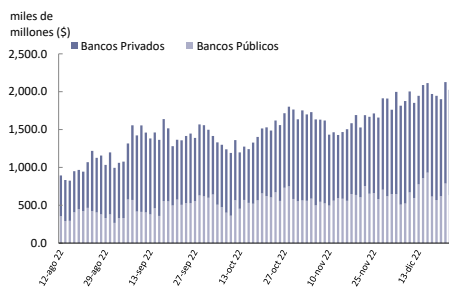


Gráfico II | Evolución del stock de pases pasivos BCRA

Fuente: BCRA



Cuadro V | Perfil de vencimientos de pases pasivos del BCRA

Vto.	Públicos	Privados	FCI	Total
27-dic-22	690,179	1,383,457	247	2,073,884

* todos los montos están consignados en millones de pesos.

Cuadro VI | Perfil de vencimientos de pases activos del BCRA

Vto.	Públicos	Privados	Total
27-dic-22	0	0	0

Cuadro VII | Tasas de referencia de mercado

Tasas	Últ. dato	Dato anterior	Mes anterior	Año anterior
RIX	59.51%	62.12%	69.70%	30.13%
CALL*	68.73%	66.68%	67.37%	30.34%
BADLAR PRI.*	69.69%	69.69%	69.25%	34.19%
TM 20*	66.13%	66.13%	66.56%	34.06%
Tasa Política Monetaria	75.00%	75.00%	75.00%	38.00%

* corresponde a un día hábil anterior.

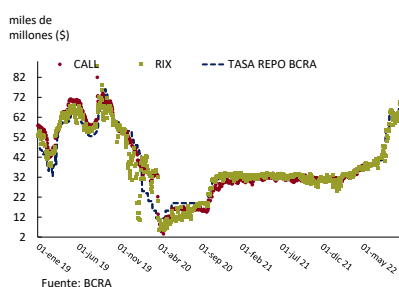
Cuadro VIII | Perfil de vencimientos de LELIQ

Vto.	Públicos	Privados	Total
27-dic-22	165,238	579,903	745,141
29-dic-22	521,953	638,940	1,160,893
3-ene-23	251,226	507,967	759,193
4-ene-23	0	222	222
5-ene-23	573,118	398,259	971,377
10-ene-23	377,259	444,554	821,813
12-ene-23	244,839	472,059	716,898
17-ene-23	247,575	735,909	983,484
19-ene-23	259,512	553,479	812,991
25-ene-23	0	300	300
1-feb-23	0	300	300
7-jun-23	4,250	0	4,250
14-jun-23	0	3,613	3,613
21-jun-23	5,000	85	5,085

Cuadro IX | Perfil de vencimientos de NOTALIQ

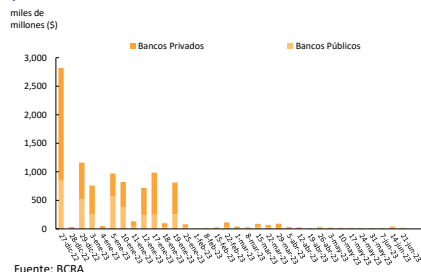
Vto.	Públicos	Privados	Total
28-dic-22	15,750	16,225	31,975
4-ene-23	11,124	36,694	47,818
11-ene-23	38,950	92,950	131,900
18-ene-23	27,300	71,420	98,720
25-ene-23	24,450	54,500	78,950
1-feb-23	300	3,550	3,850
8-feb-23	7,250	10,900	18,150
15-feb-23	8,725	15,850	24,575
22-feb-23	29,550	83,700	113,250
1-mar-23	14,575	25,850	40,425
8-mar-23	18,125	9,800	27,925
15-mar-23	34,025	54,475	88,500
22-mar-23	20,525	46,775	67,300
29-mar-23	13,525	77,430	90,955
5-abr-23	6,025	25,000	31,025
12-abr-23	4,550	21,100	25,650
19-abr-23	9,600	4,550	14,150
26-abr-23	27,600	9,600	37,200
3-may-23	18,550	4,700	23,250
10-may-23	15,600	4,000	19,600
17-may-23	12,350	4,790	17,140
24-may-23	7,150	4,950	12,100
31-may-23	4,300	6,630	10,930
7-jun-23	100	5,350	5,450
14-jun-23	32,100	6,120	38,220
21-jun-23	8,600	5,245	13,845

Gráfico III | Tasas de referencia



Fuente: BCRA

Gráfico IV | Perfil de vencimientos de pases netos, Letras y Notas de BCRA



Fuente: BCRA